


*данная инструкция
носит исключительно
провокационный
характер



забейка
скамейка
на забор,
которая
поможет
вам сесть

забейка* инструкция



*для забейки-однушки,
длиной в 35 см, вам
понадобится только
3 метра бруса 4х2

**брус продается
отрезками по 2-3
метра, а значит,
у вас скорее всего
останется лишний

***можно
закопировать
в строительном
магазине

использовать можно – что угодно.
проще всего купить материалы
в строительном магазине типа
леруа мерлена, но можно поискать
нужное по складам и помойкам.

состав одной
забейки-полторашки

(65^{см})*

материалы*

001. ДЕРЕВО**

- A. брус 5^{см}х5^{см} \ 1 метр
- B. брус 4^{см}х2^{см} \ 6 метров

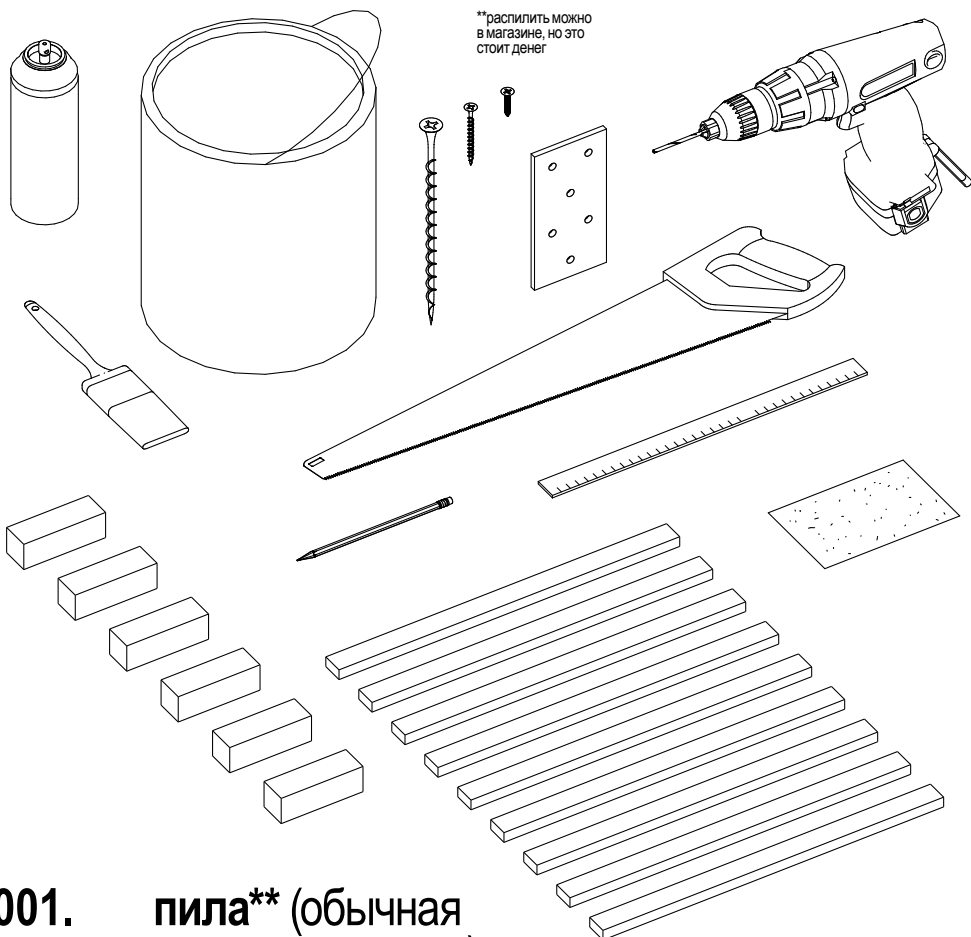
002. САМОРЕЗЫ

- A. длиной 9-12^{см} \ 4 штуки
- B. длиной 3,5^{см} \ 40 штук
- C. длиной 1,5^{см} \ 16 штук

003. ПЕРФОРИРОВАННАЯ КРЕПЕЖНАЯ ПЛАСТИНА (8^{см}х4^{см})

004. КРАСКА

- A. (быстро, но дорого) аэрозольный баллончик
- B. (дешево, но долго) акриловая или
водо-эмульсионная краска*** и кисть



- 001. пила** (обычная или циркулярная)
- 002. шуруповерт + сверло
- 003. наждачная бумага
- 004. линейка + карандаш

*место, где можно пилить и сверлить: улица, балкон, мастерская etc.

ИНСТРУМЕНТЫ + МЕСТО

(мы однажды справились во дворе)

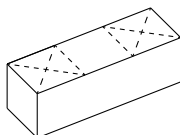
подумайте, вдруг у ваших знакомых есть мастерская или помещение с профессиональным оборудованием и циркулярной пилой, это совсем не обязательно, но очень удобно

1. "буквы П"*

*прежде чем приступать, напилите и отшкурьте брус

отметьте точки
входа саморезов

1

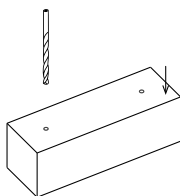


повторите
два раза,
чтобы
получить
две "п"

- 01. 6 рапиленных брусков 5х5х15^{см}
- 02. 4 длинных самореза (9-12^{см})
- 03. 4 перфорированные пластины
- 04. 16 коротких саморезов (1,5^{см})

просверлите
две дырки

2

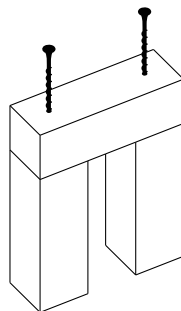
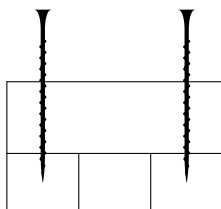


вкрутите два длинных
самореза так, чтобы со
стороны горизонтального
бруска выходил только
самый кончик

приложите к вертикалям,
чтобы понять, в каком
месте саморез войдет
в ножки "п"

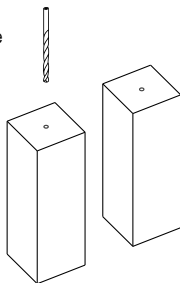
(3^{ий} этап нужен из-за
того, что сверло обычно
входит в горизонталь
под небольшим углом)

3



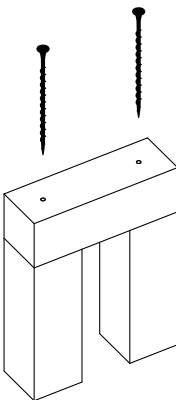
4

просверлите
две дырки
в ножках



вкрутите два
длинных
самореза

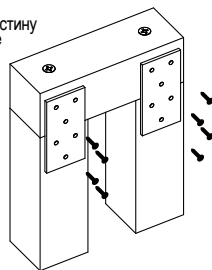
5



прикрутите по две
перфорированные
пластины на букву "п"

(на одну пластину
используйте
4 коротких
самореза)

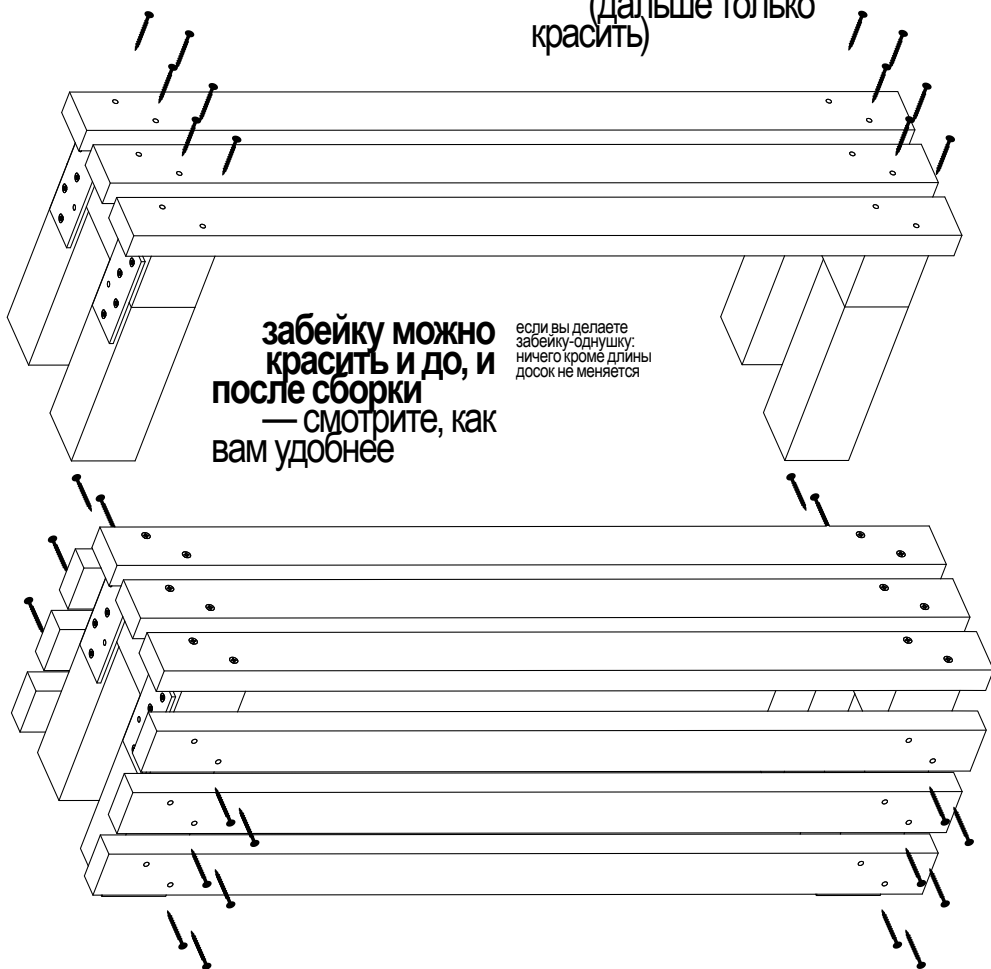
6



2. ребра*

скрепите "буквы л" с помощью бруса 4х2см — по три отрезка сверху и по бокам забейки, на каждое ребро используйте 4 самореза 3,5см

***последний этап**
(далее только красить)



осталось найти забор
(и сесть)

НЕ

001. «забор — третья беда россии»
002. «забор как равновесие сил»
003. «феноменология забора»
004. «забор в россии больше,
чем забор» → и др. тексты

есть заборизация — в ходе которой заборы захватывают города.
есть забороведение — в теле которого заборизация изучается.
есть заборобой — по ходу которого заборы режут пилами.
а есть забейки — символический способ борьбы, к которому
вы можете примкнуть прямо сейчас →*

СИСТЕМНАЯ ТЕОРИЯ



*а заборы все
продолжали
множиться

**забейка может перемещаться
в городе, как ей вздумается.
вернее — как вздумается тем,
кто её встретит

овца среди волков, волк среди заборов, или
**«авантюрист — не тот, с кем случаются приключения,
но тот, кто делает так, чтобы они с ним случились»**

забейка позволяет использовать обстановку
— так, чтобы что-то случилось.
забейка способна создать ситуацию
— ту, в которой не предскажем итог.
забейка находится в моменте**
— и позволяет им насладиться.
забейка не декорация
— и она не участвует в спектакле.

(но обнаруживает его)

каждому забору —
своя забейка
меняйте конструкцию,
материалы и форму.

Забейки

zabeyki


инстаграм
телеграм



главное — КОЛОТИТЕ.




КОНЕЦ
ЗАБОРАМ
(!!!)



КОНЕЦ
ГРАНИЦАМ
(!!!)




ЧТО (???)
ДЕЛАТЬ
(ЗАБЕЙКУ)




ПО(Д)САДИ
ДРУГА
(!!!)




ХОТИТЕ
ПРИСЕСТЬ
(???)




ПРИСЯДЕМ
(???)
(!!!)




ПОКОЛОТИМ
ВМЕСТЕ
(???)




НИКОМУ
И ВСЕМ
(!!!)




РАСПИЛИМ
(???)
(!!!)



ПИЗДИМ
ЗАБОР
(!!!)



ИДИ
ПЕРЕНОСИ
(!!!)



ЛЮБИШЬ
ОТПУСТИ
(!!!)