



Как выглядит лента постов для неавторизованного пользователя (+ header):

[Sign in](#)

Filters

Username:

Start typing  
username here

Tags:

Write one or  
more tags

Date:


From:

(day.month.year)

To:

(day.month.year)



Filter




username  
date, time

Text

#tag1 #tag2 #tag3






username  
date, time

Text

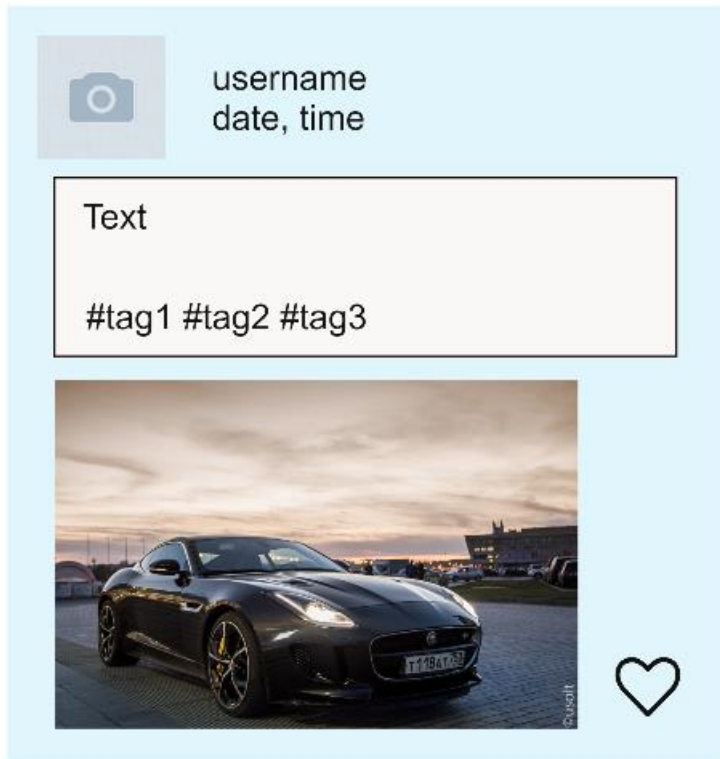
#tag1 #tag2 #tag3





– добавление поста

В ленте видны только 10 постов, есть возможность загрузить еще (самый низ ленты + footer (на всех страницах он остается одинаковым)):



Load more



Как выглядит лента для авторизованного пользователя, с возможностью редактировать и удалять свои посты:

Filters

Username:

Start typing  
username here

Tags:

Write one or  
more tags

Date:

From:

(day.month.year)

To:

(day.month.year)

Filter

Write new post 



username  
date, time

Text

#tag1 #tag2 #tag3



username  
date, time

Text

#tag1 #tag2 #tag3



– редактирование поста



– удаление поста

При удалении выскакивает окошко на эту же страницу с просьбой подтвердить это:

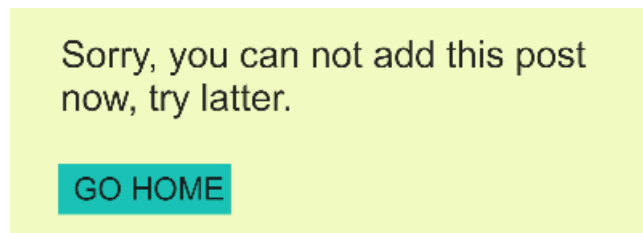


Страница при редактировании или добавления поста (при редактировании текст и теги уже прописаны, они остаются такими же, какие и были в посте). Сюда авторизованный пользователь переходит после нажатия кнопки «добавить пост», после нажатия на значок «добавить пост» или «редактировать пост»:

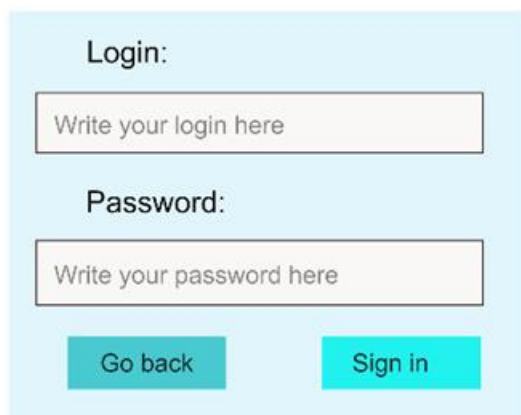
A light blue form for creating a post. At the top left is a small square profile picture of a squirrel, followed by the text "username" and "date, time". Below this is a text input field with the placeholder "Write your post here (no more 280 symbols)". Underneath is another text input field with the placeholder "Write your tags here (no more 20 symbols)". At the bottom left is a small icon of a picture with a person, followed by the text "(Press the icon to add photo)". At the bottom are two blue buttons: "GO BACK" and "OK".

Кнопка «Log out» делает пользователя неавторизованным и переводит его на главный экран (ленту постов)

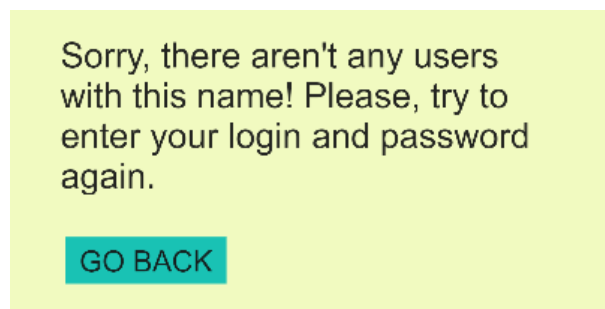
Если добавление или редактирование не удалось осуществить (так же если это попробовал сделать не авторизованный пользователь), высказывает ошибкой (какой вид будет иметь страница с ошибкой, показано ниже):



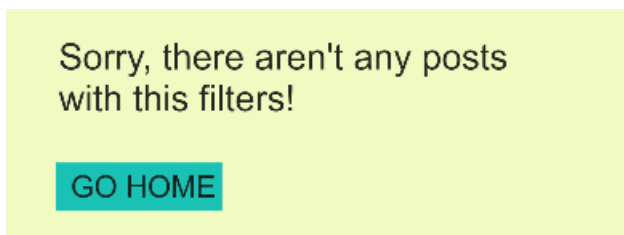
Страница для авторизации (сюда пользователь попадает после нажатия на кнопку «sign in»):

A screenshot of a light blue rectangular box containing a login form. At the top is the label "Login:" in black. Below it is a white text input field with the placeholder text "Write your login here". Below the login field is the label "Password:" in black. Below it is another white text input field with the placeholder text "Write your password here". At the bottom of the box are two teal buttons: "Go back" on the left and "Sign in" on the right, both in white text.

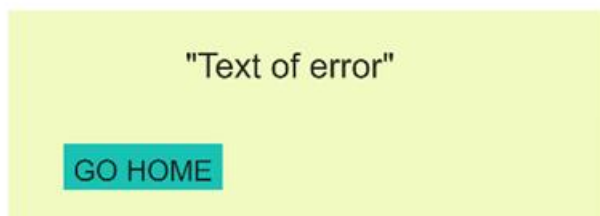
Если введен неправильный логин/пароль или такого пользователя не существует, высказывает ошибка:



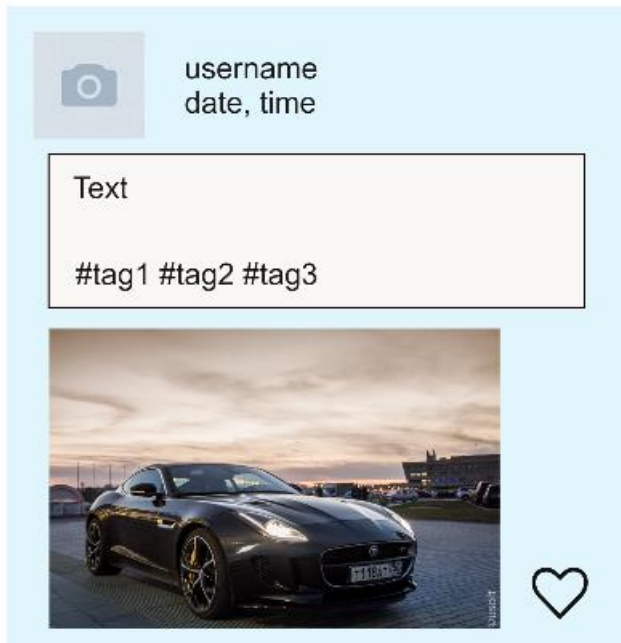
Так же выскакивает сообщение о том, что нет постов с заданными фильтрами, если пользователь их использовал:



Все ошибки имеют такой вид:



Для мобильного устройства все остается так же, только поля фильтров скрыты, footer остается таким же, например:



— нажав на эту кнопку, пользователь увидит список фильтров и сможет найти нужные посты по этим фильтрам

**P.s.** Есть ссылки, но там всё не очень структурированно, тут должно быть понятнее

<https://preview.uxpin.com/1fc908e9090f3c6760f93eddd3b019ea48e7dcb8#/pages//simulate/no-panels?mode=i>

<https://preview.uxpin.com/00c11c30ff588e5b030316c7e3ed4a215482c50e#/pages//simulate/no-panels?mode=i>