



## Вычитка [статьи](#)

Общий комментарий: мне нравится, как оформлена эта статья. В ней соблюдается структура, она отвечает основному запросу “быстро разобраться в инструкции, не тратя лишнее время на попытки разобраться, где находится нужная информация. Особенно хочется похвалить жирное выделение требующихся действий, это ставит нужные акценты и потенциально экономит время читателя.

## Этап 1. Подготовьте ответ #

Чтобы принять участие в тендере, подготовьте документ с товарным составом:

1. Перейдите в раздел [Тендеры](#) → [Активные](#).
2. Скачайте состав тендера: в строке тендера со статусом «Первый этап» в столбце «Состав» нажмите  .
3. Отредактируйте состав документа: укажите количество товара, которое есть на складе, и предлагаемую за него цену.
4. Загрузите документ на портал: в строке тендера в столбце «Ответ» нажмите  → **Выбрать файл**. Выберите файл и нажмите **Отправить**.

Изменение **статусов** на портале может занять до 24 часов. | [лучше добавить пояснение: статусов чего?](#)

## Требования к шапке файла #

- Не удаляйте и не редактируйте содержимое ячеек.
- Не скрывайте, не удаляйте и не добавляйте новые столбцы.
- Не меняйте столбцы местами.

### Правильно:

В десктопной версии иллюстрация занимает не все свободное пространство. Я бы рекомендовала сделать его дефолтную версию чуть больше, чтобы ознакомление

со страницей проходило чуть более комфортно. Актуально и для второй иллюстрации.

	A	B	C	D	E	F	G	H
1	№ тендера:	12	Статус тендера:	Первый этап				
2	Тендер OZON						Поставщик	
3	ID Ozon	Код товара поставщика	ISBN/Артикул	Штрих-код/Серийный номер/EAN	Наименование	Потребность, шт	Количество, шт	Цена с НДС, руб.

Неправильно:

	A	B	C	D	F	G	H
1	№ тендера:		Статус тендера:	Первый этап			
2	Тендер OZON						Поставщик
3	ID Ozon	Код товара поставщика	ISBN/Артикул	Штрих-код/Серийный номер/EAN	Потребность, шт	Цена с НДС, руб.	Количество, шт

✗ Нет номера тендера

✗ Скрыт столбец «Наименование»

✗ Столбцы поменяли местами

## Требования к содержанию #

- Не удаляйте и не меняйте ID Ozon.
- Не добавляйте свои товары.
- Не удаляйте товары. Если не планируете поставлять товар, в строке товара в столбце «Количество» укажите 0.
- Правильно заполняйте цену и количество товаров:
  - не меняйте формат ячеек,
  - не указывайте отрицательные значения,
  - в качестве разделителя используйте запятую.
- Если хотите поставить товар, в его строке в блоке «Поставщик» заполните значения в столбцах «Количество» и «Цена с НДС».

Правильно:



	A	B	C	D	E	F	G	H
1	№ тендера:	12	Статус тендера:	Первый этап				
2	Тендер OZON						Поставщик	
3	ID Ozon	Код товара поставщика	ISBN/Артикул	Штрих-код/Серийный номер/EAN	Наименование	Потребность, шт	Количество, шт	Цена с НДС, руб.
4	123456	AB123	0568C001	4637589205684	Canon 456 МФУ	50	0	10000
5	78910	CD45678	0571B002	6532905725473	Canon i-Sensys принтер лазерный	100	100	4000,5
6	999	D888	671000	5624820575628	Сканер Canon LIDE 300	200	150	3500,5
7								

Неправильно:

✖ Пустое поле		✖ Пустая строка		✖ Разные разделители				
	A	B	C	D	E	F	G	H
1	№ тендера:	12	Статус тендера:	Первый этап				
2	Тендер OZON						Поставщик	
3	ID Ozon	Код товара поставщика	ISBN/Артикул	Штрих-код/Серийный номер/EAN	Наименование	Потребность, шт	Количество, шт	Цена с НДС, руб.
4								
5		CD45678	05718002	6532905725473	Canon i-Sensys принтер лазерный	100	100	4000.5
6	999	D888	671000	5624820575628	Сканер Canon LiDE 300	200	-150	3500.5
7	0000	123456	ABC000	6478920563790	Телевизор Samsung S500	10	10	15000
✖ Товар, которого не было в тендере		✖ Отрицательное значение						

## Этап 2. Измените ответ #

Чтобы посмотреть рекомендуемую цену товара и изменить ответ:

1. Перейдите в раздел **Тендеры → Активные**.
2. Скачайте документ с рекомендуемой ценой: в строке тендера со статусом «Второй этап» в столбце «Состав» нажмите .
3. При желании измените состав документа: уменьшите цену или скорректируйте количество товара.
4. Загрузите на портал исправленный документ или документ без изменений: в строке тендера в столбце «Ответ» нажмите  → **Выбрать файл**. Выберите файл и нажмите **Отправить**.

## Итоги тендера #

По итогам тендера товары, которые не попали в автоматическую закупку, попадают на ручную модерацию к менеджеру Ozon.

Если вы выиграете, менеджер оповестит вас, а статус тендера сменится на «Выигран». Количество выигранных артикулов и штук товара отображается в разделе **Тендеры → Активные** в столбцах «Количество SKU» и «Количество штук».