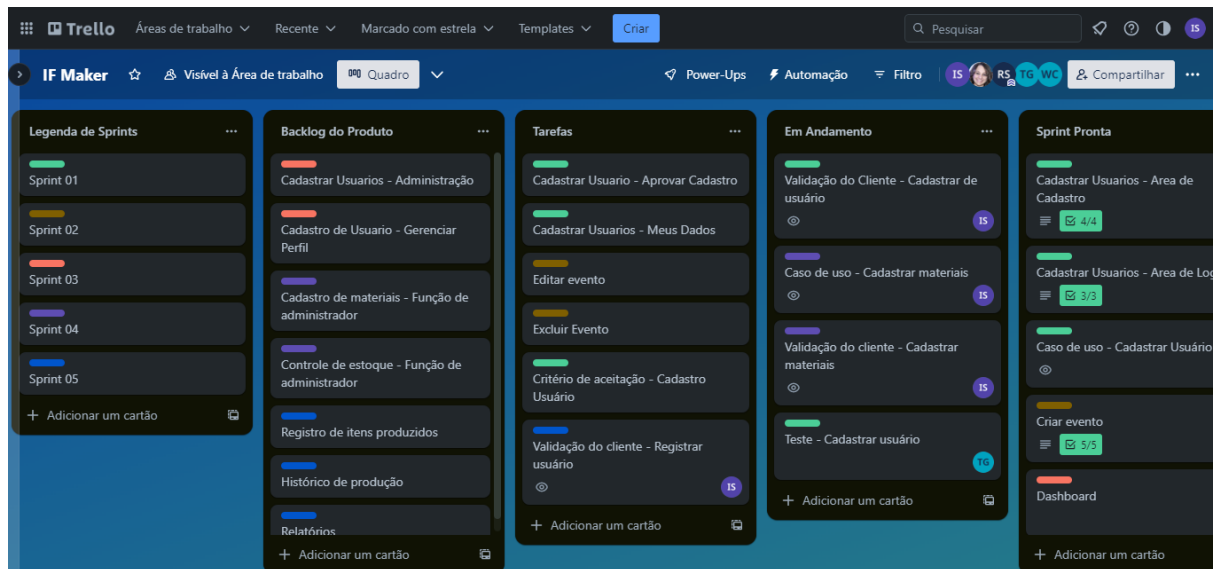
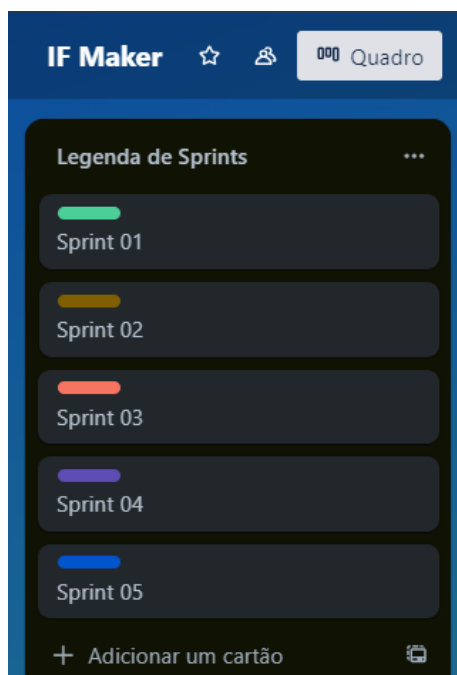


O Trello é a ferramenta que possibilita ao time o gerenciamento de projetos e monitoramento de tarefas. Contendo Quadro, Listas e Cartões totalmente personalizados. O Quadro dá uma visão geral do projeto, as Listas mostram o passo a passo das atividades (início, desenvolvimento e conclusão) e os Cartões são as tarefas a serem realizadas por cada componente do projeto.

A Fábrica Techwave escolheu a ferramenta Trello para o gerenciamento das atividades desenvolvidas pela equipe. Foi montado o quadro IF Maker:



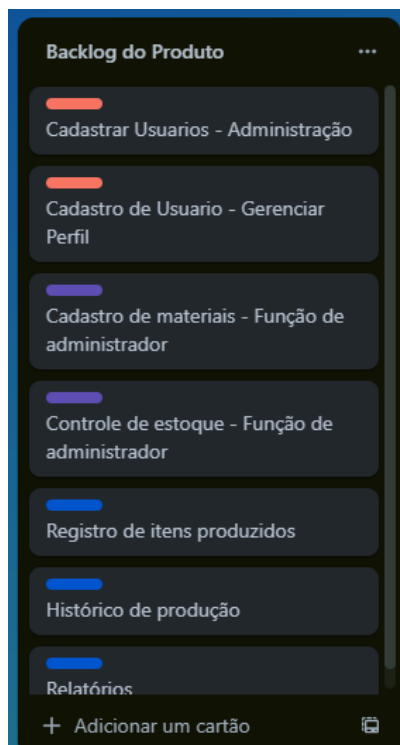
As atividades foram divididas em seis Listas: Legenda de Sprints, Backlog do produto, Tarefas, Em andamento e Sprint Pronta.



Na Lista de Legenda de Sprints estão seis prints que foram criados a partir da primeira reunião com o dono do produto. Que são essas:

- **Cadastro do usuário:** Permite que o usuário se cadastre no sistema
- **Login do usuário:** Permite que o usuário entre no sistema
- **Cadastro de materiais:** permitir que o usuário do sistema cadastre novos materiais que estão disponíveis no espaço maker.
- **Cadastro de eventos:** permitir que o usuário do sistema cadastre os eventos que serão realizados no espaço maker.

- **Controle de estoque:** permite que o sistema controle o estoque de materiais no espaço maker.
- **Relatórios:** permitir que o usuário do sistema visualize relatórios sobre o uso do espaço maker.

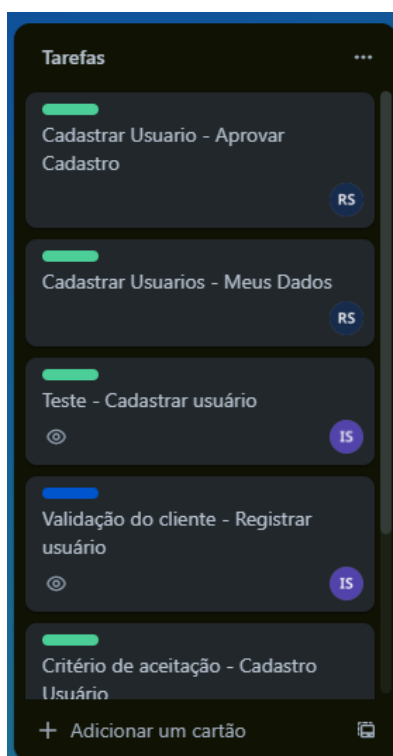


Na Lista BackLog do Produto são detalhadas cada tarefa que serão realizada em cada Sprint

ex.: Sprint 1: **Cadastro do Usuário**

Tarefas: - Caso de uso

- Validação do cliente
- Área de cadastro
- Área de login
- Meus Dados
- Critérios de aceitação
- Aprovar cadastro
- Testar

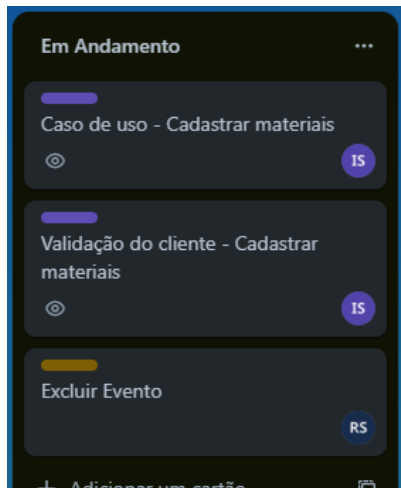


Na Lista Tarefas são distribuídas a cada integrante da fábrica suas atividades.

ex.: Sprint 1: **Cadastro do Usuário**

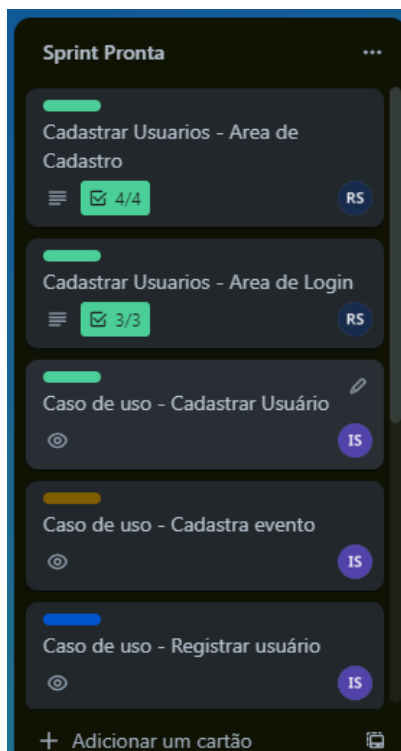
Tarefas: - Aprovar Cadastro (Robson)

- Meus dados (Robson)
- Teste (Izabel)
- Caso de uso (Izabel)



Na Lista Em Andamento são exibidos as atividades que estão sendo desenvolvidas por cada integrante da fábrica.

Os membros da equipe escolhem da lista de “Tarefas” as atividades que irão realizar e arrastam para a lista “Em Andamento”.



Após a sprint ser concluída, todas as tarefas serem realizadas, ela vai para a Lista de Sprint Pronto, nesta lista se encontram todas as tarefas que foram encerradas.

Observação: Devido a desistência de alguns integrantes da fábrica, não foi possível concluir todas as Sprints.que foram citadas na Lista de “Legenda das Sprints”