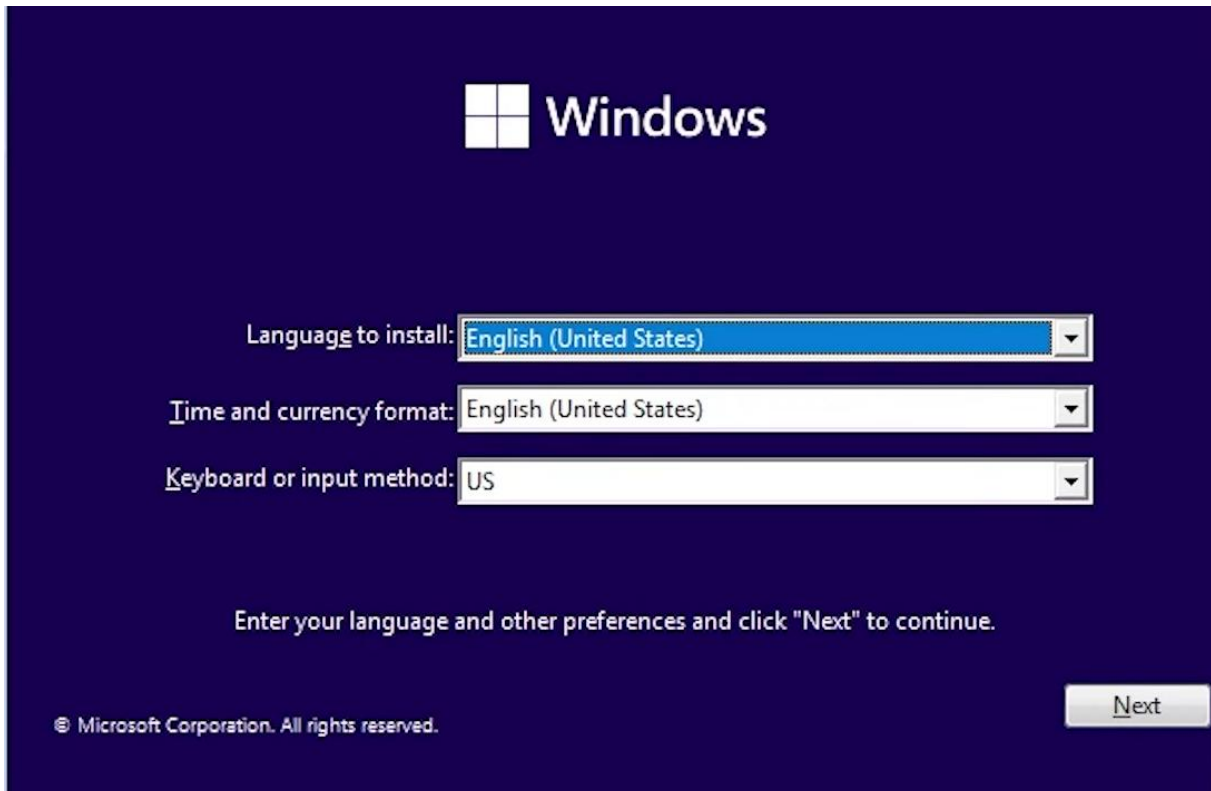


Installasjon (tanking) av PC

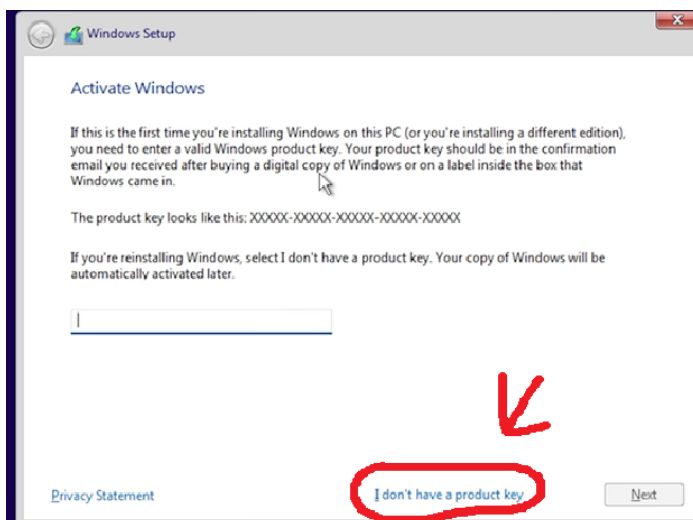
Installasjonen av PC-en ble utført ved hjelp av en **Windows ISO-fil** og en **USB-minnepinne** som oppstartmedium.

Fremgangsmåte:

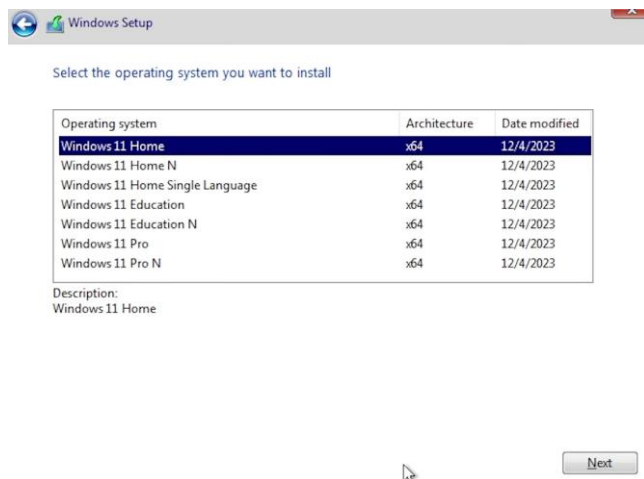
En Windows ISO-fil ble lagt over på en USB-minnepinne, som deretter ble brukt til å boote PC-en.



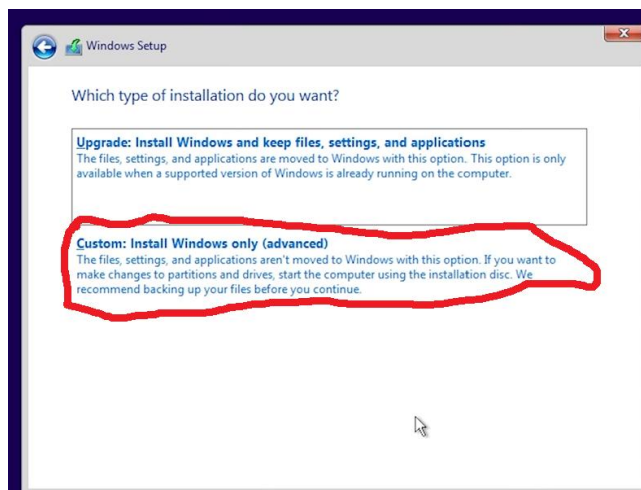
Under oppstart av installasjonen ble riktig **tastatuoppsett** valgt, og det ble trykket på **Next** for å fortsette.



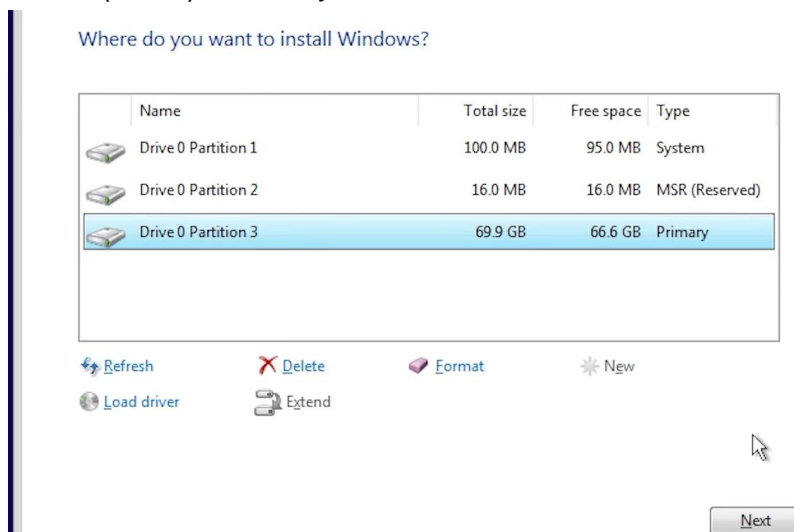
Ved forespørsel om produktnøkkel ble alternativet **“I don’t have a product key”** valgt.



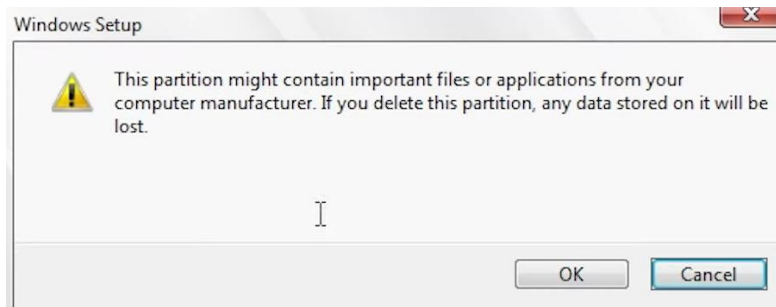
Bare trykk på next for å gå videre.



Installasjonstypen **“Custom: Install Windows only (advanced)”** ble valgt for å utføre en ren (clean) installasjon av Windows.



Slett alle eksisterende partisjonene og gå videre. Etter sletting av partisjonene ble **Next** valgt for å fortsette installasjonen



Når bekreftelsesmeldingen om sletting av data dukket opp, ble **OK** valgt. Dette medførte at all eksisterende data på partisjonen ble permanent slettet.

Installing Windows

Status

- ✓ Copying Windows files
- Getting files ready for installation (0%)**
- Installing features
- Installing updates
- Finishing up

Installasjonen ble deretter fullført automatisk.

Etter ferdigstilt installasjon ble Windows konfigurert på nytt med nødvendige innstillinger.

Installasjon av OBS(Open Broadcaster Software)

Innloggingsinformasjon og systeminformasjon

Brukerkonto:

- **Brukernavn:** PrSt
- **Passord:** IMKuben1337!

Sikkerhetsspørsmål:

1. **What was your first pet's name?**

Svar: Kuben

2. **What's the name of the city where you were born?**

Svar: Kuben

3. **What was your childhood nickname?**

Svar: Kuben

3. Nettverkskonfigurasjon (Statisk IP)

PC-en ble konfigurert med statisk IP-adresse.

- **IP-adresse:** 192.168.1.50
- **Subnet mask:** 255.255.255.0
- **Default gateway:** 192.168.1.45
- **Preferred DNS:** 8.8.8.8
- **Alternative DNS:** 8.8.4.4