

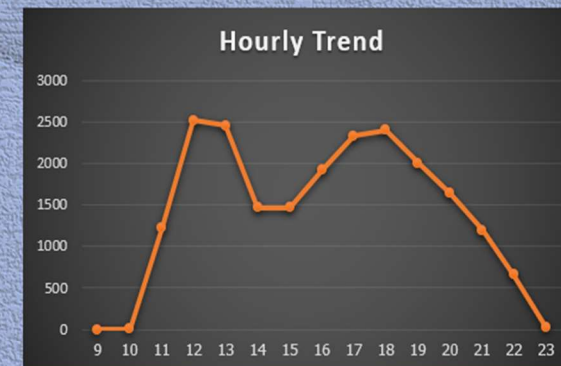
# Pizza Sales

order\_date

2015 2016

ปี.บ. ปี.ค. ส.ค. ก.ย. ต.ค. พ.ย. ธ.ค. ม.ค.

เลือก



Total Revenue

**\$817,860.05**

Total Orders

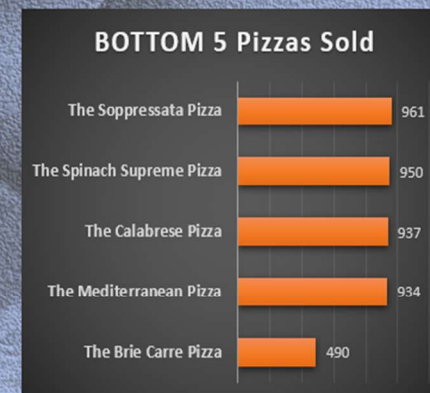
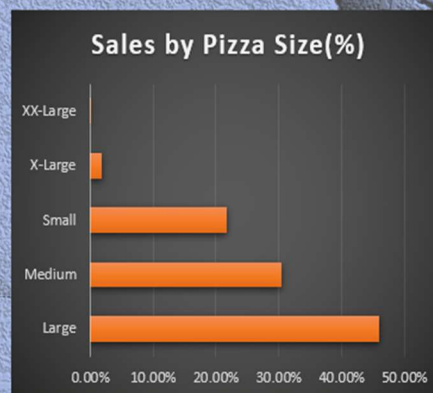
**21,350**

Total Sold  
(Piece)

**49,574**

Avg Order Value

**\$38.31**



### ข้อมูลจากการวิเคราะห์ยอดขายพิซซ่าใน 1 ปี

1. ยอดขายรวมตลอดทั้งปี \$817,860.05
2. ยอดสั่งซื้อทั้งหมด 21,350 ออร์เดอร์
3. จำนวนพิซซ่า ที่ขายทั้งหมด 49,574 ชิ้น
4. ราคาเฉลี่ยต่อออร์เดอร์ \$38.31
5. ยอดคำสั่งซื้อจะสูงที่สุดในช่วงสุดสัปดาห์ วันพฤหัสบดี ศุกร์ และ เสาร์
6. ช่วงเวลาที่มียอดสั่งซื้อสูงคือช่วง 12.00 – 13.00 น. และช่วงเย็นประมาณ 18.00 – 19.00 น.
7. ขนาดพิซซ่าที่ขายดีที่สุดคือ Large ส่วนขนาด XX – Large ขายได้น้อยมาก
8. พิซซ่าที่ขายดีที่สุดคือ The Classic Deluxe Pizza
9. พิซซ่าที่ยอดขายต่ำสุดคือ The Brie Carre Pizza