



Manual do Usuário: Chave dos Sonhos

Última Atualização: quinta-feira, 17 de janeiro de 2019

Conteúdo

Acessando o Sistema	2
Entendendo as Telas.....	2

Acessando o Sistema

Para iniciar o programa Chave dos Sonhos basta seguirmos uma das opções abaixo:



Clicando no ícone presente na área de trabalho(1) ou procurando o mesmo no menu Iniciar/ Programas(2).

Entendendo as Telas

Inicialmente temos a tela para cadastro dos empreendimentos envolvidos no sorteio:

ChaveDosSonhos v1.1.0.0 v1.1.0.0

 **PRAIA GRANDE**

PREFEITURA DE PRAIA GRANDE

1. Cadastro do Sorteio

Ordem	Nome do Empreendimento
1	CONJUNTO RESIDENCIAL VITORIA
2	CHACARA VILA ANTARTICA
3	CHACARA SITIO DO CAMPO II
4	CHACARA SITIO DO CAMPO I A
5	CHACARA SITIO DO CAMPO I B
6	CHACARA SITIO DO CAMPO I C
7	CONJ. HAB. JD. IMPERADOR III
8	CONJ. HAB. JD. IMPERADOR IV

Atualizar empreendimentos

Avançar >>

Para facilitar os procedimentos todos os empreendimentos foram previamente cadastrados.

Ordem	Nome do Empreendimento
1	CONJUNTO RESIDENCIAL VITORIA
2	CHACARA VILA ANTARTICA
3	CHACARA SITIO DO CAMPO II
4	CHACARA SITIO DO CAMPO I A
5	CHACARA SITIO DO CAMPO I B
6	CHACARA SITIO DO CAMPO I C
7	CONJ. HAB. JD. IMPERADOR III
8	CONJ. HAB. JD. IMPERADOR IV


Atualizar empreendimentos

Avançar >>

Para realizar o cadastro basta clicar no botão "Atualizar empreendimentos"

Feito isso temos o aviso:

ChaveDosSonhos v1.1.0.0 v1.1.0.0

 **PRAIA GRANDE**

PREFEITURA DE PRAIA GRANDE
1. Cadastro do Sorteio

PREFEITURA DE PRAIA GRANDE

Ordem	Nome do Empreendimento
1	CONJUNTO RESIDENCIAL VITORIA
2	CHACARA VILA ANTARTICA
3	CHACARA SITIO DO CAMPO II
4	CHACARA SITIO DO CAMPO I A
5	CHACARA SITIO DO CAMPO I B
6	CHACARA SITIO DO CAMPO I C
7	CONJ. HAB. JD. IMPERADOR III
8	CONJ. HAB. JD. IMPERADOR IV

AVISO

Empreendimentos atualizados!

OK

Atualizar empreendimentos

Avançar >>


E passamos para o próximo passo clicando no botão "Avançar"(1):

1	CONJUNTO RESIDENCIAL VITORIA
2	CHACARA VILA ANTARTICA
3	CHACARA SITIO DO CAMPO II
4	CHACARA SITIO DO CAMPO I A
5	CHACARA SITIO DO CAMPO I B
6	CHACARA SITIO DO CAMPO I C
7	CONJ. HAB. JD. IMPERADOR III
8	CONJ. HAB. JD. IMPERADOR IV

1 Avancar >>


Agora precisamos inserir os candidatos ao sorteio:

ChaveDosSonhos v1.1.0.0 v1.1.0.0

 **PRAIA GRANDE**

PREFEITURA DE PRAIA GRANDE
2. Importação dos Candidatos

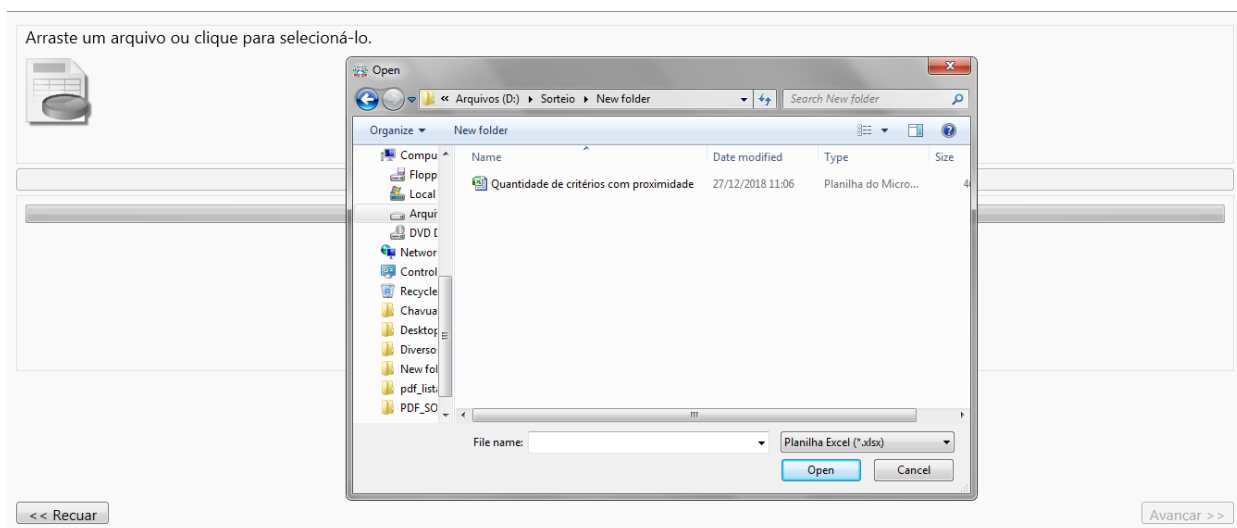
Arraste um arquivo ou clique para selecioná-lo.



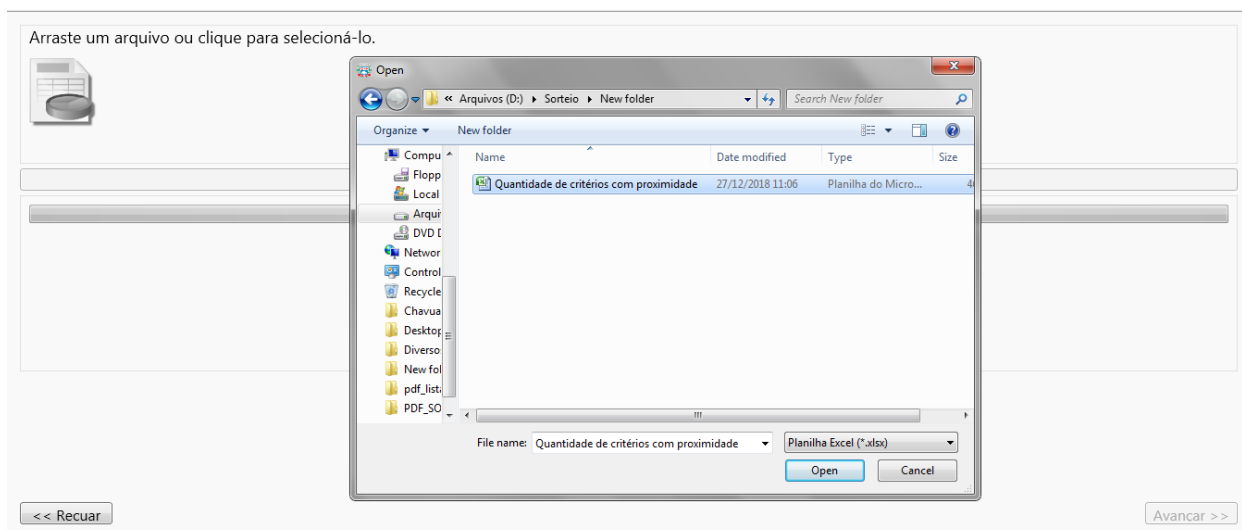
Importar Lista de Candidatos

<< Recuar Avancar >>

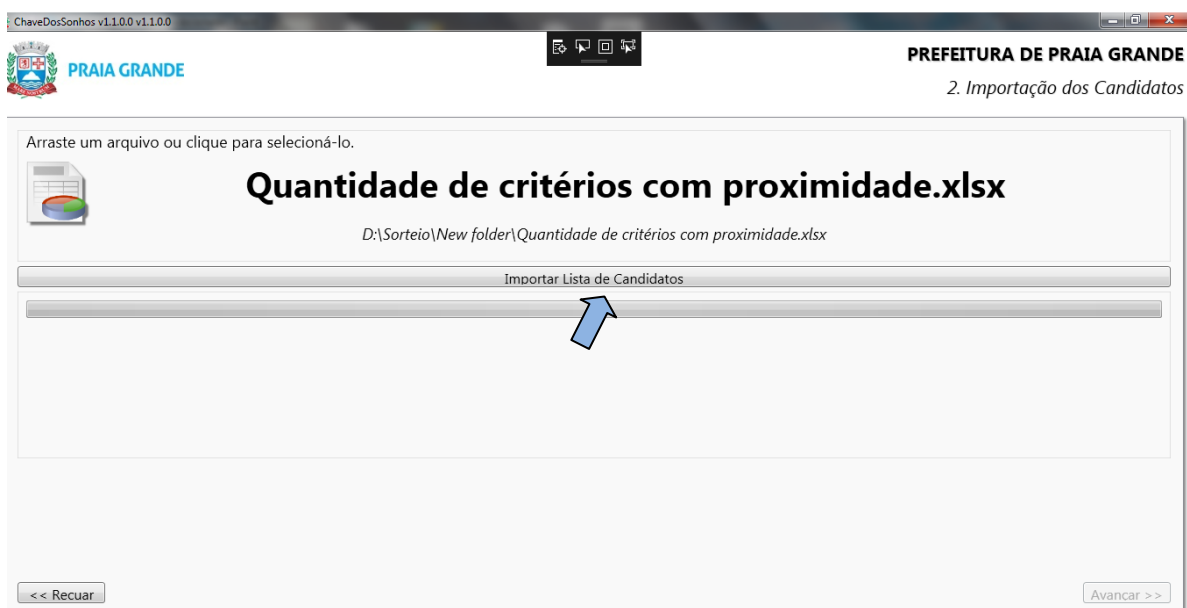
Clicando no ícone (A) a seguinte janela para seleção da planilha Excel se apresenta:



O arquivo deve ser confirmado:



E temos alteração na cor do ícone e o botão "Importar Lista de Candidatos" ativo:




A seguir clicando no botão "Importar Lista de Candidatos" a importação começa:



PREFEITURA DE PRAIA GRANDE

2. Importação dos Candidatos

Arraste um arquivo ou clique para selecioná-lo.

 **Quantidade de critérios com proximidade.xlsx**

D:\Sorteio\New folder\Quantidade de critérios com proximidade.xlsx


Importar Lista de Candidatos

Gerando lista 53 de 180.

<< Recuar Avancar >>

E concluímos:

Arraste um arquivo ou clique para selecioná-lo.

 **Quantidade de critérios com proximidade.xlsx**

D:\Sorteio\New folder\Quantidade de critérios com proximidade.xlsx

Importar Lista de Candidatos

5504 candidatos importados.

<< Recuar Avancar >>

No caso a planilha exemplo possui um total de 5504 candidatos.

O próximo passo refere-se a quantidade de vagas relativas as unidade habitacionais e as mesmas apresentam-se inicialmente zeradas porém essas vagas já foram previamente cadastradas no sistema bastando para atualizá-las clicar no botão "**Atualizar quantidade de vagas**" como indica a seta:



3. Definição da quantidade de vagas

Ordem de Sorteio	Nome da Lista	Vagas
1	CONJUNTO RESIDENCIAL VITORIA - Geral I - 4 a 6 critérios - Deficientes	0
2	CHACARA VILA ANTARTICA - Geral I - 4 a 6 critérios - Deficientes	0
3	CHACARA SITIO DO CAMPO II - Geral I - 4 a 6 critérios - Deficientes	0
4	CHACARA SITIO DO CAMPO I A - Geral I - 4 a 6 critérios - Deficientes	0
5	CHACARA SITIO DO CAMPO I B - Geral I - 4 a 6 critérios - Deficientes	0
6	CHACARA SITIO DO CAMPO I C - Geral I - 4 a 6 critérios - Deficientes	0
7	CONJ. HAB. JD. IMPERADOR III - Geral I - 4 a 6 critérios - Deficientes	0
8	CONJ. HAB. JD. IMPERADOR IV - Geral I - 4 a 6 critérios - Deficientes	0
9	CONJ. HAB. JD. IMPERADOR V - Geral I - 4 a 6 critérios - Deficientes	0

Atualizar quantidades de vagas

<< Recuar Avançar >>

Feito isso o sistema exibe o seguinte aviso:

Ordem de Sorteio	Nome da Lista	Vagas
1	CONJUNTO RESIDENCIAL VITORIA - Geral I - 4 a 6 critérios - Deficientes	0
2	CHACARA VILA ANTARTICA - Geral I - 4 a 6 critérios - Deficientes	0
3	CHACARA SITIO DO CAMPO II - Geral I - 4 a 6 critérios - Deficientes	0
4	CHACARA SITIO DO CAMPO I A - Geral I - 4 a 6 critérios - Deficientes	0
5	CHACARA SITIO DO CAMPO I B - Geral I - 4 a 6 critérios - Deficientes	0
6	CHACARA SITIO DO CAMPO I C - Geral I - 4 a 6 critérios - Deficientes	0
7	CONJ. HAB. JD. IMPERADOR III - Geral I - 4 a 6 critérios - Deficientes	0
8	CONJ. HAB. JD. IMPERADOR IV - Geral I - 4 a 6 critérios - Deficientes	0
9	CONJ. HAB. JD. IMPERADOR V - Geral I - 4 a 6 critérios - Deficientes	0

Atualizar quantidades de vagas

<< Recuar Avançar >>

Confirmando a opção a tela seguinte nos mostra o quadro de vagas atualizado e pronto para ser sorteado. Clicando no botão "**Avançar**" seguimos para a próxima etapa:

Ordem de Sorteio	Nome da Lista	Vagas
1	CONJUNTO RESIDENCIAL VITORIA - Geral I - 4 a 6 critérios - Deficientes	7
2	CHACARA VILA ANTARTICA - Geral I - 4 a 6 critérios - Deficientes	1
3	CHACARA SITIO DO CAMPO II - Geral I - 4 a 6 critérios - Deficientes	1
4	CHACARA SITIO DO CAMPO I A - Geral I - 4 a 6 critérios - Deficientes	1
5	CHACARA SITIO DO CAMPO I B - Geral I - 4 a 6 critérios - Deficientes	1
6	CHACARA SITIO DO CAMPO I C - Geral I - 4 a 6 critérios - Deficientes	2
7	CONJ. HAB. JD. IMPERADOR III - Geral I - 4 a 6 critérios - Deficientes	5
8	CONJ. HAB. JD. IMPERADOR IV - Geral I - 4 a 6 critérios - Deficientes	5
9	CONJ. HAB. JD. IMPERADOR V - Geral I - 4 a 6 critérios - Deficientes	6

Titulares: 642 Suplentes: 1284 Total: 1926

<< Recuar Avançar >>

Sistema pronto para realizar o sorteio. Para ser iniciado basta clicar no botão **"Sortear Próxima Lista"** (conforme indica a seta)

A interface do sistema de sorteio é dividida em duas seções principais. À esquerda, há uma lista de sorteio com 10 itens, cada um com uma descrição detalhada. À direita, há uma seção para a 'Lista Atual' e uma seção para a 'Próxima Lista'. O botão 'Sortear Próxima Lista!' está destacado por uma seta azul.

Listas de Sorteio

- 01 - CONJUNTO RESIDENCIAL VITORIA - Geral I - 4 a 6 critérios - Deficiente
- 02 - CHACARA VILA ANTARTICA - Geral I - 4 a 6 critérios - Deficiente
- 03 - CHACARA SITIO DO CAMPO II - Geral I - 4 a 6 critérios - Deficiente
- 04 - CHACARA SITIO DO CAMPO I A - Geral I - 4 a 6 critérios - Deficiente
- 05 - CHACARA SITIO DO CAMPO I B - Geral I - 4 a 6 critérios - Deficiente
- 06 - CHACARA SITIO DO CAMPO I C - Geral I - 4 a 6 critérios - Deficiente
- 07 - CONJ. HAB. JD. IMPERADOR III - Geral I - 4 a 6 critérios - Deficiente
- 08 - CONJ. HAB. JD. IMPERADOR IV - Geral I - 4 a 6 critérios - Deficiente
- 09 - CONJ. HAB. JD. IMPERADOR V - Geral I - 4 a 6 critérios - Deficiente
- 10 - CONJ. HAB. JD. IMPERADOR VI - Geral I - 4 a 6 critérios - Deficiente

Salvar Todas as Listas

<< Recuar

Lista Atual:

Utilizar semente de sorteio personalizada?

Semente de sorteio:

Semente de Sorteio Remanescente:

Sortear Próxima Lista!

Próxima Lista: 7 vagas.

CONJUNTO RESIDENCIAL VITORIA - Geral I - 4 a 6 critérios - Deficientes

Avançar >>

Primeira lista sorteada. Basta repetir o mesmo procedimento até a última lista.

A interface do sistema de sorteio é dividida em duas seções principais. À esquerda, há uma lista de sorteio com 10 itens, cada um com uma descrição detalhada. À direita, há uma seção para a 'Lista Atual' e uma seção para a 'Próxima Lista'. O botão 'Sortear Próxima Lista!' está destacado por uma seta azul.

Listas de Sorteio

- ✓ 01 - CONJUNTO RESIDENCIAL VITORIA - Geral I - 4 a 6 critérios - Deficiente
- 02 - CHACARA VILA ANTARTICA - Geral I - 4 a 6 critérios - Deficiente
- 03 - CHACARA SITIO DO CAMPO II - Geral I - 4 a 6 critérios - Deficiente
- 04 - CHACARA SITIO DO CAMPO I A - Geral I - 4 a 6 critérios - Deficiente
- 05 - CHACARA SITIO DO CAMPO I B - Geral I - 4 a 6 critérios - Deficiente
- 06 - CHACARA SITIO DO CAMPO I C - Geral I - 4 a 6 critérios - Deficiente
- 07 - CONJ. HAB. JD. IMPERADOR III - Geral I - 4 a 6 critérios - Deficiente
- 08 - CONJ. HAB. JD. IMPERADOR IV - Geral I - 4 a 6 critérios - Deficiente
- 09 - CONJ. HAB. JD. IMPERADOR V - Geral I - 4 a 6 critérios - Deficiente
- 10 - CONJ. HAB. JD. IMPERADOR VI - Geral I - 4 a 6 critérios - Deficiente

Salvar Todas as Listas

<< Recuar

Lista Atual: 7 vagas.

CONJUNTO RESIDENCIAL VITORIA - Geral I - 4 a 6 critérios - Deficientes

Sorteio da lista finalizado!

001 - 30	48 - CRISTINA
002 - 27	- OLIVEIRA
003 -	29 - PAULA
004 - 26	0 - ROSANGELA
005 -	0 - ROSANGELA

Utilizar semente de sorteio personalizada?

Semente de sorteio:

Semente de Sorteio Remanescente:

Sortear Próxima Lista!

Próxima Lista: 1 vagas.

CHACARA VILA ANTARTICA - Geral I - 4 a 6 critérios - Deficientes

Avançar >>

Desta forma como temos no nosso exemplo 180 listas o final do sorteio ocorre quando atingimos este número. A partir daí o botão **"Sortear Próxima Lista"** fica desabilitado não sendo possível realizar mais nenhum sorteio

Com o final do sorteio o botão "**Salvar Todas as Listas**" é habilitado e todas as 180 listas são salvas no formato PDF

Assim está finalizado o sorteio. Mas não é o fim. "Ao clicar em **Exportar Listas**" (como indica a seta) salvamos em uma pasta todas as listas geradas pelo sorteio

Início da exportação:



Concluída a exportação:



Diretório contendo as planilhas:

Name	Date modified	Type	Size
CANDIDATO	16/01/2019 12:05	Arquivo de Valore...	386 KB
CANDIDATO_LISTA	16/01/2019 12:07	Arquivo de Valore...	2.854 KB
LISTA	16/01/2019 12:05	Arquivo de Valore...	19 KB

Além da exportação podemos excluir todo o sorteio deixando o sistema pronto para ser utilizado novamente utilizando o botão **"Excluir dados e fazer novo sorteio"**:



Aviso para a confirmação da exclusão:



Cofirmando a exclusão:



Com os dados excluídos retorna-se a tela inicial.

 1. Cadastro do Sorteio

PREFEITURA DE PRAIA GRANDE

Ordem	Nome do Empreendimento
1	CONJUNTO RESIDENCIAL VITORIA
2	CHACARA VILA ANTARTICA
3	CHACARA SITIO DO CAMPO II
4	CHACARA SITIO DO CAMPO I A
5	CHACARA SITIO DO CAMPO I B
6	CHACARA SITIO DO CAMPO I C
7	CONJ. HAB. JD. IMPERADOR III
8	CONJ. HAB. JD. IMPERADOR IV

Avançar >>

Fim

Obs.

Para repetir o sorteio e garantir a confiabilidade o sistema possui um mecanismo que utiliza as "sementes" geradas no sorteio:

Listas de Sorteio

01 - CONJUNTO RESIDENCIAL VITORIA - Geral I - 4 a 6 critérios - Deficiente
 02 - CHACARA VILA ANTARTICA - Geral I - 4 a 6 critérios - Deficiente
 03 - CHACARA SITIO DO CAMPO II - Geral I - 4 a 6 critérios - Deficiente
 04 - CHACARA SITIO DO CAMPO I A - Geral I - 4 a 6 critérios - Deficiente
 05 - CHACARA SITIO DO CAMPO I B - Geral I - 4 a 6 critérios - Deficiente
 06 - CHACARA SITIO DO CAMPO I C - Geral I - 4 a 6 critérios - Deficiente
 07 - CONJ. HAB. JD. IMPERADOR III - Geral I - 4 a 6 critérios - Deficiente
 08 - CONJ. HAB. JD. IMPERADOR IV - Geral I - 4 a 6 critérios - Deficiente
 09 - CONJ. HAB. JD. IMPERADOR V - Geral I - 4 a 6 critérios - Deficiente
 10 - CONJ. HAB. JD. IMPERADOR VI - Geral I - 4 a 6 critérios - Deficiente

Salvar Todas as Listas << Recuar Avançar >>

Lista Atual:

☐ Utilizar semente de sorteio personalizada?

Semente de sorteio: Semente de Sorteio Remanescente:

Sortear Próxima Lista!

Próxima Lista: 7 vagas.
 CONJUNTO RESIDENCIAL VITORIA - Geral I - 4 a 6 critérios - Deficientes

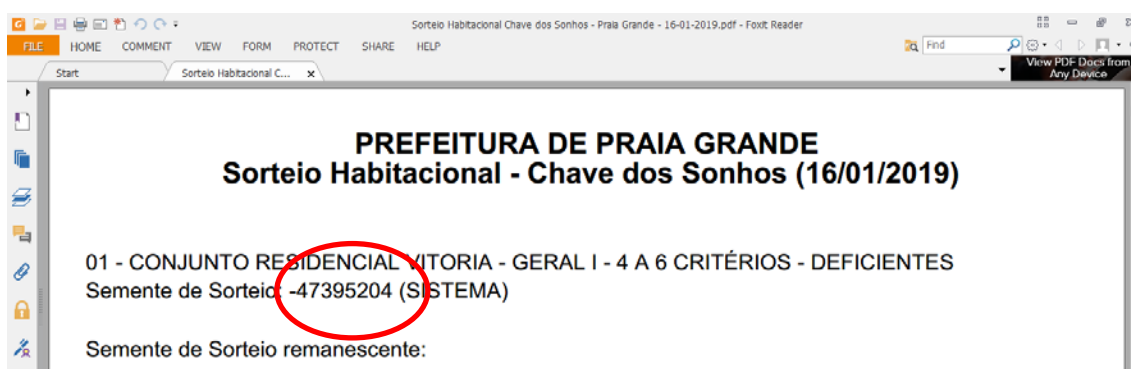
Detalhe:

☐ Utilizar semente de sorteio personalizada?

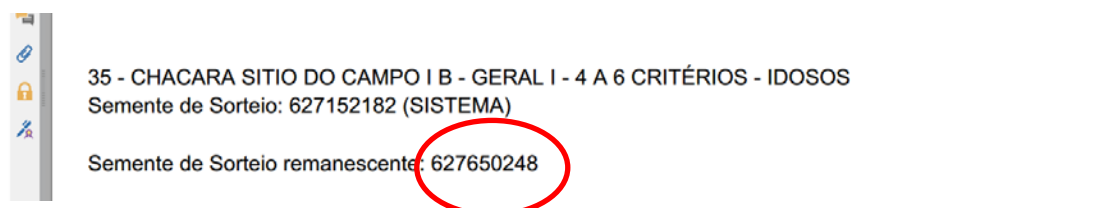
Semente de sorteio: Semente de Sorteio Remanescente:

Sortear Próxima Lista!

Eis a semente:



E a remanescente:



Ao iniciar um novo sorteio as sementes (e a remanescente quando houver deve ser colocada nos campos correspondentes gerando o sorteio idêntico ao primeiro).