

# Analyse des Tableaux de Bord SafetyGraph - Profil HSE Manager

Tableau d'Analyse Détaillée par Capture

Nom Fichier	Module/Section	Profil Utilisateur	Navigation & Widgets	Fonctionnalités Métiers Clés	Valeur/Différentiel
Slide 1.1.png	Dashboard Principal Executive	HSE Manager Executive	Menu latéral (Profil, Config, Secteur SCIAN), Notifications temps réel, Actions immédiates, Carte KPI "Excellence Mondiale"	Triple intégration (SafetyGraph×BBS×ISO 45001), Position mondiale Top 1%, ROI 420%, Innovation IA 97.3%	Vision stratégique unifiée avec alertes proactives et benchmarks mondiaux
Slide 1.2.png	Centre d'Export & Actions Stratégiques	HSE Manager	Trois zones fonctionnelles (Standards, Multi-Sites, Stratégiques), Notifications persistantes	Exports PDF/Excel/JSON, Rapports consolidés, Prédictions IA, Alerte Board, Planificateur audit	Hub d'actions centralisées avec exports en temps réel et intelligence prédictive
Slide 1.3.png	Monitoring Incidents + ROI Financier	Analyste HSE/Manager	Tableau incidents détaillé, Analyse ROI par composante, Scatter plot investissement/économies	Suivi incidents temps réel, BBS Score, Temps résolution, ROI détaillé par projet, Visualisation payback	Double vision opérationnelle/financière pour justification investissements
Slide 1.4.png	Dashboard Principal (variante)	HSE Manager Executive	Identique à Slide 1.1.png	Identique à Slide 1.1.png	Cohérence inter-utilisateur
Slide 1.5.png	ROI Analysis Approfondie	CFO/Directeur HSE	Breakdown détaillé 7 composantes, Graphique scatter interactif	ROI par projet (261% à 342%), Visualisation investissement vs économies, Période de payback	Justification financière précise des investissements avec ROI excepté

Nom Fichier	Module/Section	Profil Utilisateur	Navigation & Widgets	Fonctionnalités Métiers Clés	Valeur/Différentiel
Slide 1.6.png	Évolution ROI Timeline	Directeur HSE/Executive	Graphique linéaire évolution trimestrielle	Croissance ROI 130% à 420% en 2024, Performance executive cumulative	Démonstration progression exceptionnelle le temps
Slide 1.7.png	Analytics Prédictifs Executive	Data Analyst HSE	Onglets (Tendances, Prédictions, Deep Dive, Benchmarks), Tableau prédictions 6 mois	Prédictions IA HSE Score (90.1 à 92.9), Confiance 83-94%, ROI prédit, Incidents évités	Intelligence artificielle prédictive pour proactif
Slide 1.8.png	Export & Actions (répétition)	HSE Manager	Identique à Slide 1.2.png	Identique à Slide 1.2.png	Cohérence fonctionnelle
Slide 1.9.png	Tendances Performance Multi-Axes	Analyste Performance	Graphique multi-courbes 12 mois, Évolution 3 KPIs principaux	Tendances HSE Score, BBS Score, ISO Compliance (82% à 97%), Évolution incidents	Analyse tendances complète avec amélioration visible
Slide 1.10.png	ROI Timeline + Actions Export	Manager HSE	Combinaison graphique évolution + actions rapides	Double vue : évolution ROI + capacités export	Interface optimisée suivi performance actions
Slide 1.11.png	Actions Export Simplifiées	Utilisateur Opérationnel	Interface épurée actions export	Focus sur exports et actions stratégiques	Simplification interface pour utilisateurs
Slide 1.12.png	Analyse Incidents Enrichie	Safety Analyst	Graphique multi-courbes incidents, 5 indicateurs	Incidents déclarés vs évités, Near Miss, Prédictions IA, Actions préventives	Intelligence sur prévention avec corrélation prédictions/réalisés
Slide 1.13.png	Incidents Analysis (étendue)	Safety Manager	Vue élargie graphique incidents	Analyse détaillée tendances incidents sur 12 mois	Vision complète évolution sécurité amélioration visuelle
Slide 1.14.png	ROI Détaillé + Timeline	Financial Analyst HSE	Combinaison analyse détaillée + évolution temporelle	ROI par composante + évolution trimestrielle	Double perspective détail + évolution optimisation coûts

Nom Fichier	Module/Section	Profil Utilisateur	Navigation & Widgets	Fonctionnalités Métiers Clés	Valeur/Différentiel
Slide 1.15.png	Performance Triple Intégration Radar	Directeur HSE	Graphique radar 8 dimensions, 3 courbes comparatives	Comparaison Performance vs Objectifs 2025 vs Concurrence, 8 KPIs	Benchmarking stratégique avec positionnement concurrentiel
Slide 1.16.png	Évolution Incidents Détaillée	Safety Analyst	Graphique 5 courbes sur 12 mois	Corrélation incidents/actions préventives, efficacité prédictions IA	Preuve efficacité approche prédictive SafetyGraph
Slide 1.17.png	Tableau Incidents Opérationnel	Opérateur Sécurité	Liste incidents avec statuts, sites, gravité	Suivi détaillé par incident, BBS Score, Actions coaching, Temps résolution	Gestion opérationnelle incidents avec dashboard intégré
Slide 1.18.png	Matrice Corrélations + Goulots	Analyste Data HSE	Heatmap corrélations + alertes goulots	Corrélations facteurs HSE, Identification goulots automatique	Intelligence analytique pour optimisation systémique
Slide 1.19.png	Métriques Temps Réel + Triple Excellence	HSE Manager	KPIs temps réel + Cartes excellence	8 KPIs temps réel, Triple certification (SafetyGraph×BBS×ISO), Uptime 99.97%	Monitoring temps réel avec excellence opérationnelle
Slide 1.20.png	Incidents + ROI Combinés	Manager Opérationnel	Double vue incidents + ROI	Gestion incidents + justification financière	Vision complète opérationnel + économique
Slide 1.21.png	Triple Excellence Détaillée	Directeur HSE	3 cartes colorées par domaine	Performance détaillée SafetyGraph Analytics, BBS, ISO 45001	Démonstration triple référence internationale
Slide 1.22.png	Incidents Analysis (focus)	Safety Analyst	Graphique incidents seul	Focus analyse incidents sur 12 mois	Spécialisation analyse sécurité
Slide 1.23.png	ROI Analysis (focus)	Financial Controller	Analysis ROI seule	Focus performance financière HSE	Spécialisation justification économique
Slide 1.24.png	Notifications + Dashboard Principal	HSE Manager	Notifications persistantes + dashboard	Alertes temps réel + vision stratégique	Réactivité opérationnelle + pilotage stratégique
Slide 1.25.png	Performance vs Objectifs + Actions Rapides	Directeur HSE	Tableau comparatif + boutons actions	Performance vs objectifs 2025, Actions one-click	Pilotage par objectifs avec actions immédiates
Slide 1.26.png	Actions Rapides + Analytics	Manager HSE	Boutons actions + début analytics	12 actions rapides + analytics avancés	Efficacité opérationnelle + intelligence analytique

<b>Nom Fichier</b>	<b>Module/Section</b>	<b>Profil Utilisateur</b>	<b>Navigation &amp; Widgets</b>	<b>Fonctionnalités Métiers Clés</b>	<b>Valeur/Différentiel</b>
<b>Slide 1.27.png</b>	Dashboard Multi-Sites Temps Réel	Responsable Multi-Sites	Statut sites + radar performance	Monitoring 4 sites temps réel, Performance radar	Pilotage multi-sites centralisé temps réel
<b>Slide 1.28.png</b>	Alertes Executive + KPIs Stratégiques	Executive HSE	Alertes colorées + KPIs stratégiques + métriques temps réel	3 niveaux alertes, 6 KPIs stratégiques, 8 métriques temps réel	Pilotage executive alertes priorisées
<b>Slide 1.29.png</b>	Interface Adaptative Industries	Directeur HSE Industries	Interface multi-sectorielle + orchestrateur	Plateforme multi-sectorielle, Orchestrateur + Oracle HSE, 7 modules spécialisés	Adaptabilité sectorielle avec orchestration avancée
<b>Slide 2.1.png</b>	Incidents + Analyse Comportementale	Safety Coordinator	Graphique évolution incidents + tableau BBS, Onglets spécialisés (Incidents+BBS, Équipes+Coaching, Performance BBS, Conformité ISO)	Corrélation incidents/facteurs BBS, Analyse comportementale intégrée, Coaching programmé	Approche scientifique incidents avec focus comportemental
<b>Slide 2.2.png</b>	Operations Dashboard Temps Réel	Safety Coordinator	KPIs opérationnels temps réel, Métriques BBS détaillées, Alertes intelligentes	7 incidents actifs, 94.3% conformité ISO, 12/15 équipes actives, Score BBS 85.2%, Alertes BBS intelligentes	Pilotage opérationnel terrain avec BBS temps réel
<b>Slide 2.3.png</b>	Résumé Performance BBS-ISO Intégré	Safety Coordinator	Résumé performance global, Actions prioritaires, Timeline audit	Performance BBS globale, Conformité ISO 45001, Actions prioritaires coaching/audit	Synthèse intégrée ISO pour coordonner terrain
<b>Slide 2.4.png</b>	Saisie Incident + Analyse BBS	Safety Coordinator	Formulaire incident intégré, Analyse comportementale BBS, Boutons actions rapides	Déclaration incident avec facteur comportemental, Analyse BBS intégrée, Actions correctives	Intégration incident/comportement pour prévention
<b>Slide 2.5.png</b>	Radar ISO-BBS + Plan d'Actions	Safety Coordinator	Graphique radar conformité, Plan	Conformité ISO 45001 par chapitre, Plan d'actions	Vision radar conformité avec actions prioritaires

Nom Fichier	Module/Section	Profil Utilisateur	Navigation & Widgets	Fonctionnalités Métiers Clés	Valeur/Différentiel
			d'actions ISO-BBS détaillé	intégré BBS-ISO, Leadership visibility	
Slide 2.6.png	Timeline BBS Opérationnelle	Safety Coordinator	Timeline détaillée activités BBS 24h, Résumé performance globale	Actions BBS horodatées, Impact performance (+2.3%, +1.8%), Statuts temps réel	Suivi opérationnel avec impacts mesurés
Slide 2.7.png	Timeline + Actions Rapides BBS-ISO	Safety Coordinator	Timeline opérationnelle + zone actions rapides BBS-ISO	Activités programmées, Actions one-click BBS-ISO, Alertes programmées	Interface unifiée timeline/actions réactivité
Slide 2.8.png	Performance BBS Détaillée	Safety Coordinator	Graphique camembert comportements, KPIs coaching détaillés	88.7% comportements sûrs, 78% coaching positif, 22% correctif, 87% efficacité	Analyse fine performance BBS ratios coaching
Slide 2.9.png	Alertes BBS + Timeline Actions	Safety Coordinator	Alertes intelligentes colorées, Timeline opérationnelle, Actions rapides	4 niveaux alertes BBS, Timeline programmée, Actions BBS-ISO rapides	Système alertes intelligent avec programmées
Slide 2.10.png	Plan Actions ISO + Échéances	Safety Coordinator	Plan d'actions ISO détaillé, Échéances audit, Statuts préparation	Actions correctives par chapitre ISO, Préparation audit Ch.8-10, Leadership excellence	Gestion proactive conformité ISO échéancier
Slide 2.11.png	Timeline Opérationnelle Enrichie	Safety Coordinator	Timeline 24h enrichie, Statuts détaillés, Actions programmées	Activités BBS programmées, Impacts mesurés, Statuts temps réel avancés	Timeline opérationnelle avec enrichissement données
Slide 2.12.png	Conformité ISO Chapitre par Chapitre	Safety Coordinator	Tableau conformité détaillé, Intégration BBS par chapitre	Ch.5 Leadership 96.7%, Ch.9 Performance 95.2%, Intégration BBS par chapitre	Vision détaillée conformité avec intégration BBS
Slide 2.13.png	Gestion Équipes + Coaching BBS	Safety Coordinator	Tableau équipes détaillé, Coaching	12/15 équipes actives, Score BBS par équipe, Sessions	Management équipes avec coaching BBS

Nom Fichier	Module/Section	Profil Utilisateur	Navigation & Widgets	Fonctionnalités Métiers Clés	Valeur/Différentiel
			sessions, Participation BBS	coaching programmées	intégré
Slide 2.14.png	Module Observation BBS Mobile	Safety Coordinator Mobile	Interface mobile observation comportementale	Saisie observation terrain, Feedback immédiat, Équipe/Zone/Comportement	Interface terrain pour observation
Slide 2.15.png	Interface Safety Coordinator Principale	Safety Coordinator	Interface adaptative multi-sectorielle, Mode opérationnel terrain	Dashboard opérationnel Safety Coordinator, BBS-ISO 45001 intégré, Orchestration terrain	Interface principale coordinateur avec orchestration terrain
Slide 2.16.png	Performance BBS par Équipe	Safety Coordinator	Tableau détaillé performance équipes, Coaching ciblé	Équipes Alpha, Beta, Gamma, Delta, Echo avec scores BBS individuels	Pilotage performance par équipe avec coaching personnalisé
Slide 2.17.png	Module Mobile Observation BBS	Safety Coordinator Mobile	Application mobile complète observation BBS	Interface mobile terrain, Saisie comportements, Enregistrement observations	Application mobile terrain pour observations comportements
Slide 3.1.png	Performance BBS Équipe - Temps Réel	Supervisor Terrain	Tableau détaillé membres équipe, Graphique performance BBS, Alertes BBS-ISO	Performance individuelle par membre, Score BBS par équipe, Actions coaching ciblées, Alertes terrain prioritaires	Management performance avec coaching personnalisé terrain
Slide 3.2.png	Supervisor Terrain Dashboard	Supervisor Terrain	KPIs terrain temps réel, Alertes terrain prioritaires, Actions rapides, Équipe status	Mon Équipe 8/10, Score BBS 75.8%, Actions terrain 6 actives, ISO Responsabilisation 91.8%, Psychological Safety 4.1/5	Pilotage terrain focus sécurité psychologique engagement équipe
Slide 3.3.png	Conformité ISO 45001 Terrain	Supervisor Terrain	Scores conformité par chapitre, Evidence terrain, Tableaux détaillés	Ch.5.4 Responsabilisation 91.8%, Ch.7 Communication 89.3%, Evidence terrain documentée	Conformité ISO avec preuves opérationnelles
Slide 3.4.png	Performance BBS Terrain	Supervisor Terrain	KPIs BBS terrain, Évolution équipe 7	Observations terrain 12/15, Feedback immédiat 94%,	Coaching BBS terrain avec évolution mesurable équipe

Nom Fichier	Module/Section	Profil Utilisateur	Navigation & Widgets	Fonctionnalités Métiers Clés	Valeur/Différentiel
			jours, Top performers	Coaching efficace 87%, Progression BBS équipe	
Slide 3.5.png	Gestion Équipe Terrain	Supervisor Terrain	Planning terrain, Actions recommandées, Status équipe temps réel	Présents 8/10, Équipes actives, Actions coaching par membre, Planification terrain optimisée	Management terrain avec recommandations IA personnalisées
Slide 3.6.png	Interface Supervisor Principale	Supervisor Terrain	Interface adaptative terrain, Dashboard multi-modules, Orchestration équipe	Supervisor Terrain Dashboard avec orchestration multi-sectorielle, Actions terrain intégrées	Interface principale superviseur avec orchestration terrain avancée
Slide 3.7.png	Dashboard Complet Supervisor	Supervisor Terrain	Vision complète équipe, Performance terrain, Alertes prioritaires, Actions terrain	Interface unifiée terrain avec tous modules Supervisor, Coordination équipe optimisée	Dashboard terrain pour supervision proximité

## Synthèse de la Couverture Globale SafetyGraph

### Profils Utilisateur Analysés

#### Section 1 : HSE Manager Executive (Slides 1.1 à 1.29)

- Vision stratégique et pilotage executive
- Analyse ROI et justification financière
- Intelligence prédictive et benchmarking
- Multi-sites et performance globale

#### Section 2 : Safety Coordinator Opérationnel (Slides 2.1 à 2.17)

- Coordination terrain et opérations quotidiennes
- Intégration BBS-ISO 45001 opérationnelle
- Gestion équipes et coaching comportemental

- Interface mobile pour observations terrain

### **Section 3 : Supervisor Terrain (Slides 3.1 à 3.7)**

- Management de proximité et leadership terrain
- Coaching personnalisé par membre d'équipe
- Sécurité psychologique et engagement équipe
- Performance BBS terrain avec évolution mesurable

### **Types de Modules Identifiés**

#### **Modules Opérationnels Executive (HSE Manager) :**

- Monitoring incidents temps réel avec BBS Score
- Gestion des notifications et alertes priorisées
- Suivi multi-sites avec statuts temps réel
- Actions rapides one-click pour réactivité

#### **Modules Opérationnels Terrain (Safety Coordinator) :**

- Coordination équipes avec coaching BBS intégré
- Timeline opérationnelle 24h avec actions programmées
- Interface mobile observations comportementales
- Alertes intelligentes BBS temps réel

#### **Modules Management Proximité (Supervisor Terrain) :**

- Performance individuelle par membre d'équipe
- Coaching personnalisé avec recommandations IA
- Sécurité psychologique et engagement équipe (4.1/5)
- Planning terrain optimisé avec actions ciblées

#### **Modules Analytiques Avancés :**

- Prédictions IA avec niveaux de confiance 83-94%
- Matrices de corrélation et identification automatique des goulots
- Analyses tendanciennes sur 12 mois avec benchmarks
- Deep dive analytics avec drill-down
- Performance BBS par équipe avec coaching ciblé



### **Modules Stratégiques (Executive) :**

- ROI détaillé par composante (261% à 420%)
- Benchmarking concurrentiel avec positionnement mondial
- Tableau de bord executive avec KPIs stratégiques
- Performance vs objectifs 2025

### **Modules Conformité Intégrée (Safety Coordinator) :**

- Conformité ISO 45001 chapitre par chapitre
- Intégration BBS-ISO opérationnelle
- Plans d'actions avec échéancier audit
- Radar conformité temps réel

### **Modules Analytiques Avancés :**

- Prédictions IA avec niveaux de confiance 83-94%
- Matrices de corrélation et identification automatique des goulots
- Analyses tendanciennes sur 12 mois avec benchmarks
- Deep dive analytics avec drill-down

### **Modules Stratégiques :**

- ROI détaillé par composante (261% à 420%)
- Benchmarking concurrentiel avec positionnement mondial
- Tableau de bord executive avec KPIs stratégiques
- Performance vs objectifs 2025

### **Modules Export & Intégration :**

- Exports enrichis PDF/Excel/JSON
- Synchronisation ERP temps réel
- Rapports multi-sites consolidés
- Interface adaptative multi-sectorielle

### **Diversité UX/UI**

#### **Interface Adaptive Multi-Niveau :**

- Navigation contextuelle par profil utilisateur (Executive/Opérationnel/Terrain)

- Mode Executive avec vision stratégique (Slides 1.x)
- Mode Safety Coordinator avec focus terrain (Slides 2.x)
- Mode Supervisor avec management proximité (Slides 3.x)
- Interface multi-sectorielle (Industries) avec orchestrateur IA

#### **Interfaces Spécialisées :**

- **Executive Dashboard** : KPIs stratégiques, ROI, benchmarking mondial
- **Operations Dashboard** : Timeline 24h, alertes terrain, coaching équipes
- **Supervisor Dashboard** : Performance individuelle, sécurité psychologique, coaching personnalisé
- **Mobile Interface** : Observations BBS, saisie incidents, feedback immédiat
- **Analytics Interface** : Prédictions IA, matrices corrélation, deep dive

#### **Visualisations Avancées :**

- Graphiques radar pour benchmarking (Executive)
- Heatmaps de corrélation (Analytics)
- Scatter plots ROI investissement/économies (Financial)
- Timeline opérationnelle avec statuts temps réel (Operations)
- Graphiques camembert performance BBS (Coaching)

#### **Codes Couleurs Intuitifs :**

- Rouge (Critique/Urgent)
- Orange (Attention/Priorité)
- Vert (Succès/Optimal)
- Bleu (Information/Routine)
- Violet (Excellence/Leadership)

### **Puissance Métier**

#### **Intelligence Artificielle Intégrée :**

- Prédictions incidents avec 97.3% de précision
- Recommandations automatiques d'actions préventives
- Pattern recognition pour optimisation continue
- Orchestrateur IA + Oracle HSE
- Alertes BBS intelligentes avec priorisation automatique

## **Triple Excellence Démontrée :**

- **SafetyGraph Analytics** : Culture SST 80.8%, ROI Plateforme 4.2M\$
- **Behavioral Safety (BBS)** : Score 88.7%, Leadership Visibility 18h/semaine, Coaching 78% positif/22% correctif
- **ISO 45001 Compliance** : Leadership 96.7%, Performance 95.2%, Audit readiness 98.1%

## **Coaching Comportemental Scientifique :**

- 88.7% comportements sûrs observés
- Efficacité coaching 87% avec ratio optimal 78% positif/22% correctif
- Management par équipe avec coaching personnalisé (Alpha: 92.1%, Beta: 78.3%, etc.)
- Interface mobile native pour observations terrain

## **ROI Exceptionnel Prouvé :**

- Évolution 130% à 420% en 2024
- Breakdown détaillé par 7 composantes
- Période de payback 8 à 16 mois selon projets
- Position mondiale Top 1% (+14 positions)

## **Coordination Opérationnelle Avancée :**

- Timeline 24h avec impacts mesurables (+2.3%, +1.8%)
- 12/15 équipes actives avec suivi individualisé
- Actions programmées avec statuts temps réel
- Intégration BBS-ISO 45001 opérationnelle

## **Management de Proximité Scientifique :**

- Performance individuelle 8/10 équipe avec coaching personnalisé
- Sécurité psychologique mesurée 4.1/5 (excellence)
- Recommandations IA par membre d'équipe
- Leadership terrain avec engagement mesurable et actions ciblées

## **Scénarios Adressés**

**Pilotage Executive (HSE Manager)** : Vision stratégique unifiée avec KPIs temps réel, benchmarks concurrentiels et ROI démontré pour justification investissements

### **Coordination Opérationnelle (Safety Coordinator) :**

Coordination terrain quotidienne avec coaching BBS intégré, conformité ISO temps réel, et gestion équipes personnalisée

**Management Proximité (Supervisor Terrain) :** Leadership de proximité avec coaching personnalisé par membre, sécurité psychologique, et performance BBS mesurable par équipe

### **Management Opérationnel :**

Suivi incidents, coaching BBS intégré, actions correctives avec temps de résolution optimisé

**Interface Mobile Terrain :** Observations comportementales temps réel, feedback immédiat, saisie incidents avec analyse BBS intégrée

**Analyse Prédictive :** Prévention proactive avec IA, identification goulots automatique, recommandations d'amélioration continue

**Conformité Réglementaire :** Triple référentiel SafetyGraph×BBS×ISO 45001 avec audit readiness 98.1% et documentation 100%

**Multi-Sites & Industries :** Orchestration centralisée avec adaptabilité sectorielle et synchronisation temps réel


---

## **Récapitulatif Complet de l'Analyse**


### **Périmètre Analysé :**

- 53 captures d'écran analysées en détail
- 3 profils utilisateur distincts couverts
- 29 interfaces Executive (HSE Manager - Slides 1.1 à 1.29)
- 17 interfaces Opérationnelles (Safety Coordinator - Slides 2.1 à 2.17)
- 7 interfaces Terrain (Supervisor - Slides 3.1 à 3.7)

### **Parcours Utilisateur Démontrés :**

 **Executive Journey (HSE Manager) :** Vision Stratégique → ROI Analysis → Prédictions IA → Benchmarking → Actions Stratégiques

 **Operational Journey (Safety Coordinator) :** Coordination Terrain → Coaching BBS → Conformité ISO → Observations Mobile → Actions Immédiates

 **Supervisor Journey (Supervisor Terrain) :** Management Proximité → Coaching Personnalisé → Performance Équipe → Sécurité Psychologique → Leadership Terrain

## Synergies Inter-Niveaux :

- Performance Terrain → Coordination Opérationnelle → Intelligence Executive
  - Stratégie Executive → Actions Opérationnelles → Coaching Terrain
  - IA Centralisée → Optimisation Tri-Level → Excellence Cascade
- 

## Conclusion : Architecture Tri-Level Révolutionnaire

SafetyGraph révèle une **architecture tri-level sophistiquée** qui s'adapte aux besoins spécifiques de chaque niveau organisationnel :

### Niveau Executive (HSE Manager) :

- **Vision Stratégique** : ROI 420%, position mondiale Top 1%, benchmarking concurrentiel
- **Intelligence Prédictive** : IA 97.3% précision, prédictions 6 mois, optimisation continue
- **Pilotage Multi-Sites** : Synchronisation temps réel, performance globale, exports enrichis

### Niveau Opérationnel (Safety Coordinator) :

- **Coordination Terrain** : Timeline 24h, équipes actives 12/15, coaching personnalisé
- **BBS Intégré** : 88.7% comportements sûrs, coaching 78% positif/22% correctif
- **Mobile Ready** : Observations terrain, feedback immédiat, interface adaptée

### Niveau Terrain (Supervisor) :

- **Management Proximité** : Performance individuelle 8/10 équipe, Score BBS 75.8%
- **Coaching Personnalisé** : Recommandations IA par membre, Actions terrain ciblées
- **Sécurité Psychologique** : 4.1/5, Leadership terrain avec engagement mesurable

## Intégration Verticale Tri-Level :


Cette architecture tri-level crée une synergie exceptionnelle en cascade :

- Les insights Executive → coordination opérationnelle → actions terrain
- Les données terrain → intelligence opérationnelle → décisions stratégiques
- L'IA centralisée optimise les **trois niveaux simultanément** avec personnalisation contextuelle

## Différenciation Concurrentielle :

 **Triple Excellence Démontrée :**

- **Technique** : IA prédictive 97.3%, uptime 99.97%, mobile native, tri-level adaptatif
- **Métier** : BBS-ISO 45001 intégré, coaching scientifique, sécurité psychologique, prévention proactive
- **Économique** : ROI 420%, payback 8-16 mois, position mondiale Top 1%, engagement équipe 4.1/5

 **Orchestration Intelligente Tri-Level** : SafetyGraph ne se contente pas de collecter des données, elle orchestre l'excellence HSE en cascade depuis la vision stratégique jusqu'au management de proximité, créant un écosystème d'amélioration continue à tous les niveaux organisationnels.

Cette analyse de **53 captures d'écran** démontre que SafetyGraph représente une **révolution dans le pilotage HSE tri-level**, transformant la fonction HSE en avantage concurrentiel mesurable du boardroom au terrain.