



Internet Project Plan

.....

Universeel1

Microsoft Office User

Yassine Tourich, Vishaal
Sanichar, Renato Gomes
i2d2

Opdracht 1 Analyse, beeldvorming en planning

- 1 Wat voor kleuren wilt u op uw website.
- 2 Hoeveel pagina's wilt u op uw website.
- 3 Wat mogen klanten doen op de website.
- 4 Zijn er website die u heel mooi vindt en een soortgelijke website wilt.
- 5 Voor wat wilt u een website, wat voor soort bedrijf.

Must-have

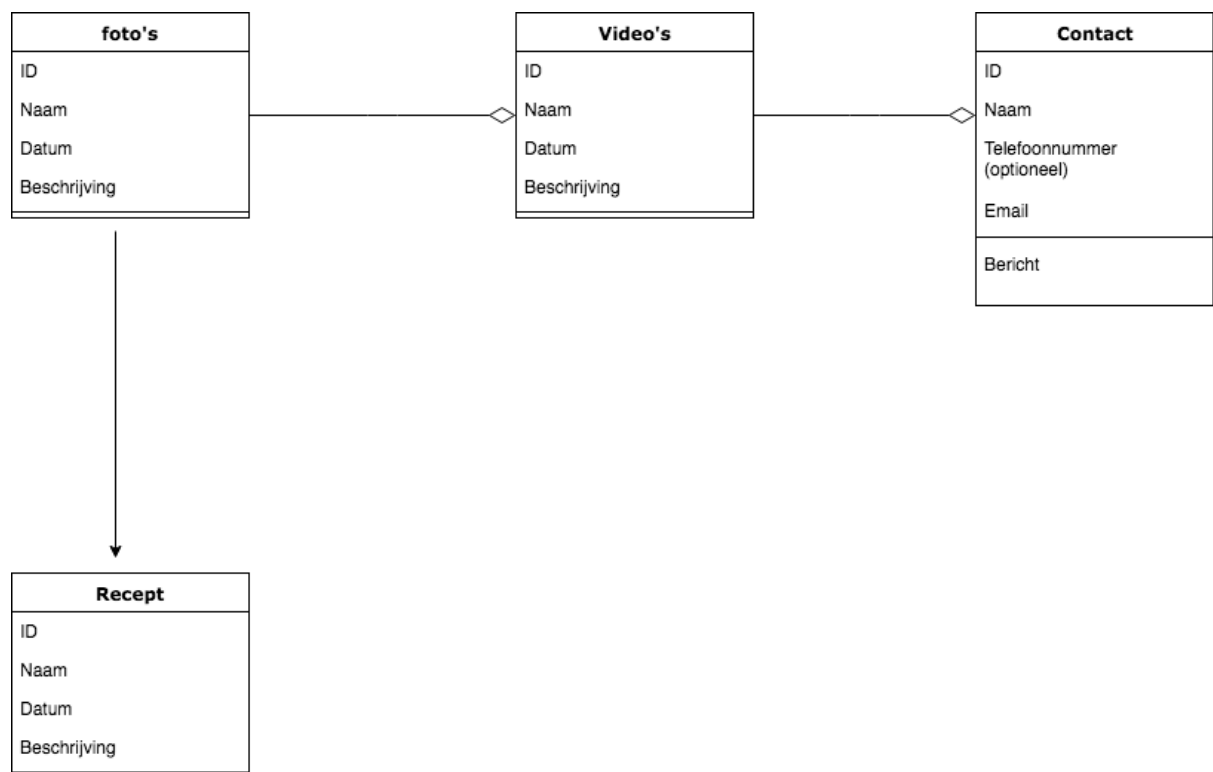
- Een website voor mensen die hun recepten willen laten zien
- Een website waar men recepten kunnen uploaden
- Bezoekers kunnen kiezen tussen verschillende gerechten.
- Website moet helder zijn voor bezoekers.
- Bezoekers wilt een korte informatie krijgen over de website op de homepage

Should-have

- De klant wilt mooie foto's op de website

mijn planning:

	Opdrachten	Verantwoordelijke Groepsleden	Tijd	WK 1	WK 2	WK 3	WK 4	WK 5	WK 6
	IPP								
1	Planning maken	Renato	2 lesuren						
2	Analyse beeldvorming	Yassine, Vishaal & Renato	2 lesuren	X					
3	Doel en doelgroep	Vishaal	2 lesuren	X					
4	Functioneel ontwerp	Renato	2 lesuren	X					
5	Offerte maken	Vishaal, yassine	2 lesuren	X					
6	Grafisch ontwerp	Yassine	3 lesuren	X					
	Web Applicatie								
7	Verschillende gerechten zoeken	Renato	1 week	X					
8	Database ontwerp maken	Renato	1 week	X					
9	Homepage maken	Yassine	2 weken		X	X			
10	Contactpagina	Yassine	2 week				X	X	
11	5 subpagina layout	vishaal	4 weken		X	X	X	X	
12	Responsive maken	Yassine	2 weken					X	X
13	Upload pagina	Vishaal	2 weken					X	X
14	Database	Vishaal, Renato, Yassine	3 weken		X	X	X		
15	Recepten toevoegen Aan de subpagina's	Renato	1 week						X



Hoofdstuk 2

Opdracht 2 Doel en doelgroep

Doel:

Wat zijn de favoriete sites van de bezoeker? | Kooksites

Bezoekt de klant weleens de website? Ja

Is de bezoeker al bekend met het bedrijf of de producten en diensten? | Ja, de klant is al ermee bekend

Wat wilt u met uw website bereiken? | Dat mensen inspiratie gaan zoeken voor hun eigen gerechten

Hebben de bezoekers al ervaring met internet? | Je hebt geen ervaring nodig om een website op te zoeken.

Doelgroep:

Tot welke leeftijdscategorie behoort de bezoeker? | Geen leeftijdslimiet verplicht

Wat voor soort computer heeft hij? En welke browser gebruikt hij? | Het maakt niet uit wat voor browser je gebruikt.

Beheersen ze bepaalde talen of juist niet? | Dat kan mogelijk zijn maar hoeft niet.

Wat voor soort internetverbinding heeft de bezoeker? | Dat maakt niet uit als het internetverbinding het maar doet.

Hoofdstuk 3

Opdracht 3 Inhoud en website

Doelgroep:

Het website is gericht voor mensen die houden van koken

Homepage: hier komt alle basisinformatie over de website

Gerechten: hier kunnen mensen hun soorten gerechten bekijken en toevoegen.

Hier onder word er ook subpagina's toevoeged!

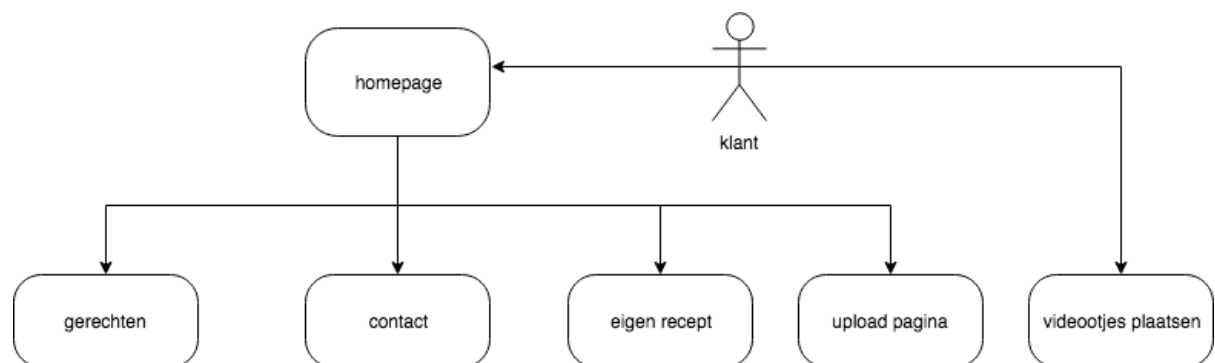
1. Voorgerechten
2. Hoofdgerechten
3. Nagerechten
4. Basistechnieken
5. Specials van onze leden

Contact: Hier kunnen mensen ons contacteren over de website!

Hoofdstuk 4

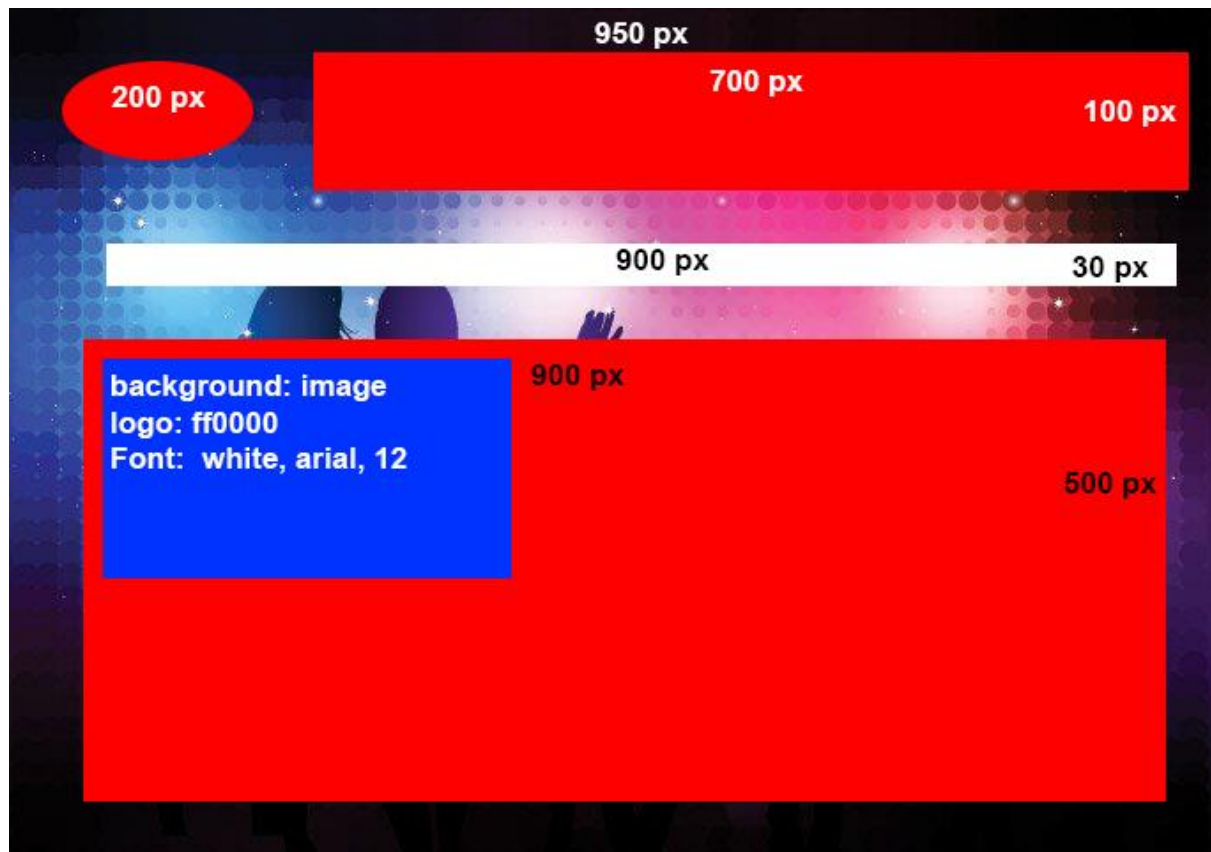
Opdracht 4 Functioneel ontwerp

Database Ontwerp



Hoofdstuk 5

Opdracht 5 Grafisch ontwerp



Hoofdstuk 6

Opdracht 6 Technisch ontwerp

Ik ga dit site met HTML5, CSS3 en PHP7 ontwikkelen

Html5 ga ik gebruiken voor de inhoud en voor de tekst van de site.

CSS ga ik gebruiken voor de opmaak van de site.

PHP ga ik gebruiken om recepten toevoegen

Hoofdstuk 7

Opdracht 7 Onderhoud

De onderhoud wordt door de developers en beheerders van de klant besproken tenzij er iets anders wordt aangegeven.

Promotie

Je kan je website promoten door:

1. Op je visitekaartje je website in te vermelden en het achter te laten waar het kan bijvoorbeeld een bedrijf.
2. Je kan je website promoten om op anderen sites te zetten de kosten zijn natuurlijk wel voor de klant.
3. Je kan jouw website promoten door een goede SEO toe te voegen om hoger in Google te komen.
4. Je kan jouw website promoten door actief te zijn op sociale media. En de juiste doelgroep te bereiken. En advertenties plaatsen van jou product of diensten.
5. Promoot je website om het tegen je huidige netwerk te zeggen dat je een website hebt denk aan familie leden, kennissen, vrienden. Mond op mond reclame.
6. Tevreden klanten jouw website gratis laten promoten.
7. Hou je website goed bij dus Up-to-date. Want bezoekers blijven terug komen naar jouw website.