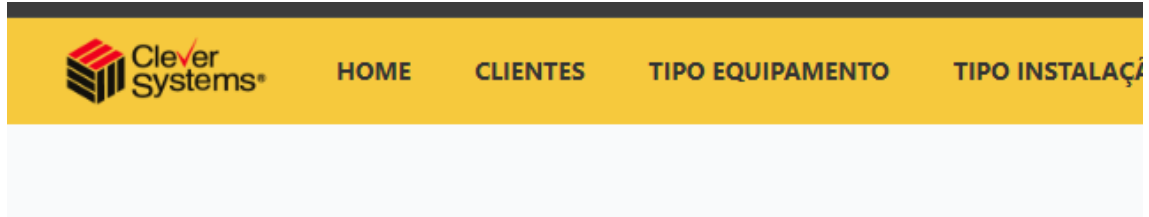


Gerais

1. OnEnter enviar formulário
2. Telas despadronizadas na inserção (com modal e na própria tela)
3. Telas despadronizadas na exibição (datagrid ou combos)
4. Corrigir a barra de navegação



Padronizar a barra fixando no topo.

5. Marcar todos os campos que são obrigatórios nas telas de inserir e editar.

Tipo Instalação

1. Está permitindo a criação de conteúdos vazios. Incluir validação



- 2.

Tipo Equipamento

1. Mudar o inserir para modal

Formulário de inserção para Tipo de Equipamento. O campo de texto contém "Tipo de Equipamento" e o botão "INSERIR" está visível.

2. Erro na inserção de conteúdo

Formulário de inserção para Mini totem de botões. O campo de texto contém "Mini totem de botões" e o botão "INSERIR" está visível. Há uma mensagem de erro vermelha: "Somente letras e números".

Não permitiu inserir o "Mini totem de botões"


3. Mudar atualizar para modal

Formulário de atualização para Tipo de Equipamento. O campo de texto contém "adsdasdasdsa" e o botão "ATUALIZAR" está visível.

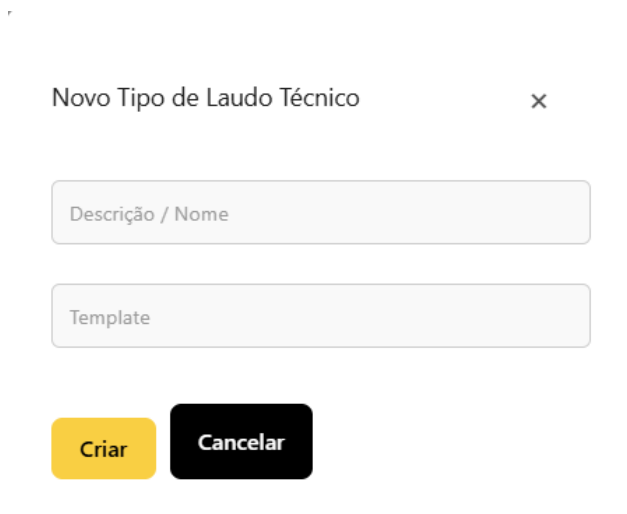
- 4.

Tipo de Laudo

1. Está permitindo a criação de conteúdos vazios. Incluir validação



2. O template é um modelo de documento no editor html. Não é um campo texto apenas.



A screenshot of a web form titled "Novo Tipo de Laudo Técnico" with a close button (X) in the top right corner. The form contains two text input fields: the first is labeled "Descrição / Nome" and the second is labeled "Template". At the bottom of the form, there are two buttons: a yellow button labeled "Criar" and a black button labeled "Cancelar".

SEDE



1. Em Sede ou o CEP é obrigatório ou o LAT/LON é obrigatório.
2. Botão fechar está acima do botão inserir



3. O excluir sede está apagando o item errado se aplicamos filtro

	Nome	Status
	Real	ATIVO
	Teste1	ATIVO
	teste 2	ATIVO

teste

	Nome	Status
	Teste1	ATIVO
	teste 2	ATIVO

Excluí o Teste 1 e apagou o Real.

Cientes

1. Mesmo problema do de SEDE, ao filtrar está apagando o item errado.

Equipamentos

- 1. Não é possível saber quais são os campos obrigatório. Ao enviar ele não diz quais não estão preenchidos corretamente. Corrigir a validação.

Novo Equipamento

NOME

T1

IPV4

192.168.1.1

SÉRIE

Número de série

IPV6

::1

TIPO DE EQUIPAMENTO

Selecione o tipo

ANYDESK

123 456 789

MODELO

Modelo do equipamento

DW

01/01/2023

MAC

AA:BB:CC:DD:EE:FF

SEDE

Selecione a sede

☐ ALUGADO

CRIAR EQUIPAMENTO

- 2. No campo SEDE do formulário de inserção/atualização deve ser colocado no formato “NOME CLIENTE – SEDE”. Eu não sei de qual cliente estou escolhendo a sede.

SEDE

Selecione a sede

- 3. O campo DW é um texto e não uma data

DW

01/01/2023

- 4. Não está salvando o nome do equipamento

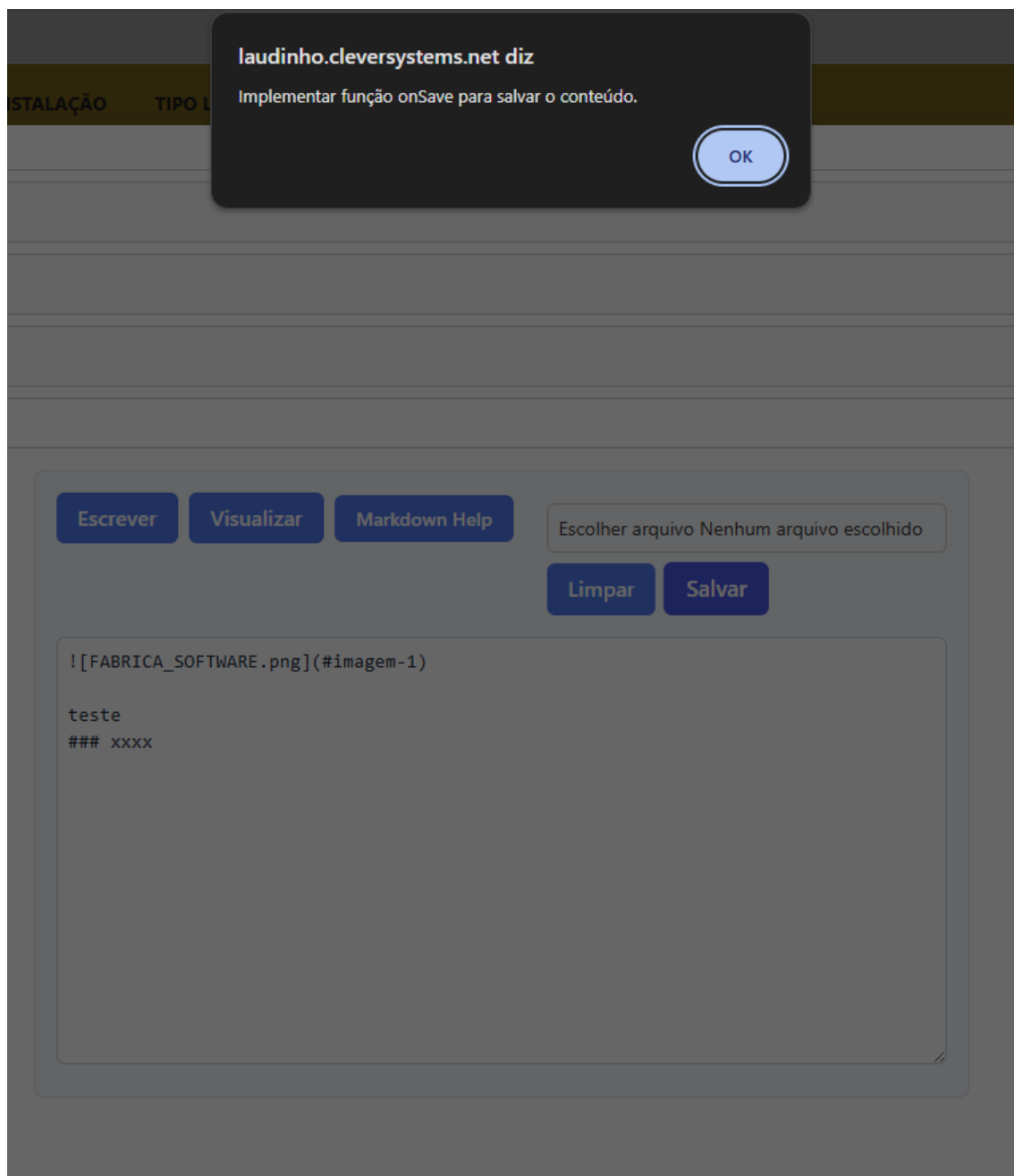
Nome	Série	Tipo	Alugado	Sede	Ações
		Totem 15 pol	Sim	Teste de Sede	<div><div>DETALHES</div><div>EDITAR</div><div>EXCLUIR</div></div>

5. Corrigir a tela de detalhes colocando todas as informações no mesmo layout de posição dos campos do modal de inserir

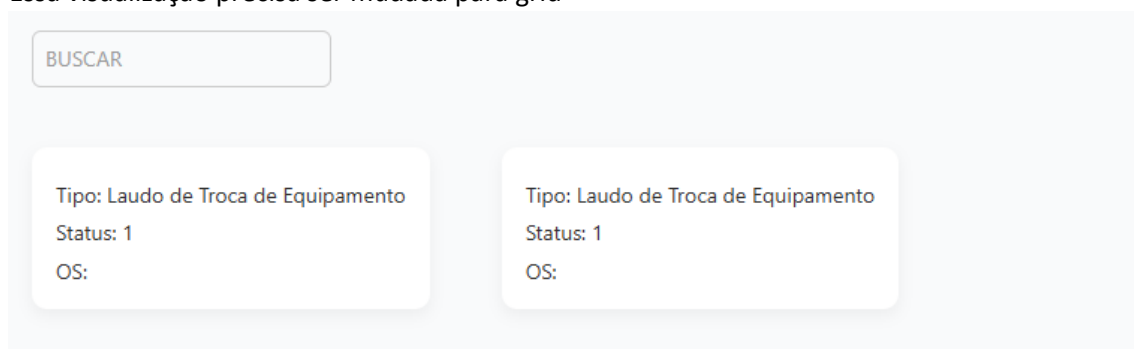
Detalhes do Equipamento						✕	
MODELO	MAC	IPV4	IPV6	ANYDESK	DW		
				aaaaa		

Laudos

1. A busca não está funcionando.
2. O campo OS Clickup é obrigatório
3. O campo descrição é obrigatório
4. Status na criação deve ser sempre em andamento.
5. Aparentemente tem algum erro na tela abaixo pela mensagem.



6. O template do Laudo precisa carregar.
7. Essa visualização precisa ser mudada para grid



8. Temos que ter a opção de ver o laudo.
9. Temos que ter a opção de mudar o status do laudo.
10. Depois do laudo finalizado não pode ser possível realizar alterações.
11. Ajustar o layout da confirmação de laudo

