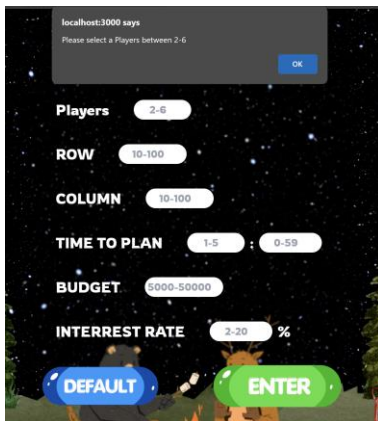
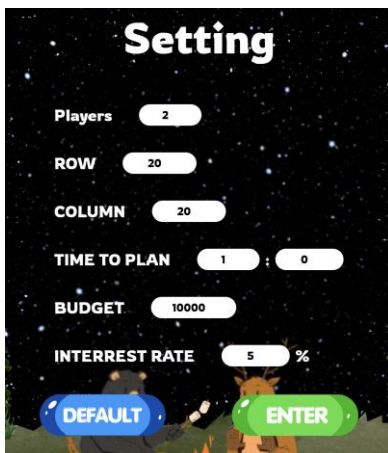


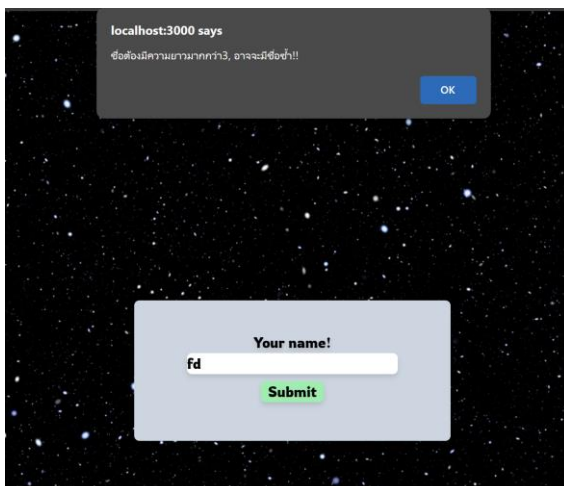
1. Setting สามารถกด Set เองก็ได้ ถ้าไม่ใส่หรือใส่ผิดจะมีข้อความขึ้นมาบอก.



2. สามารถกด DEFAULT เพื่อให้เกมจะเอาการตั้งค่าเบื้องต้นมาให้



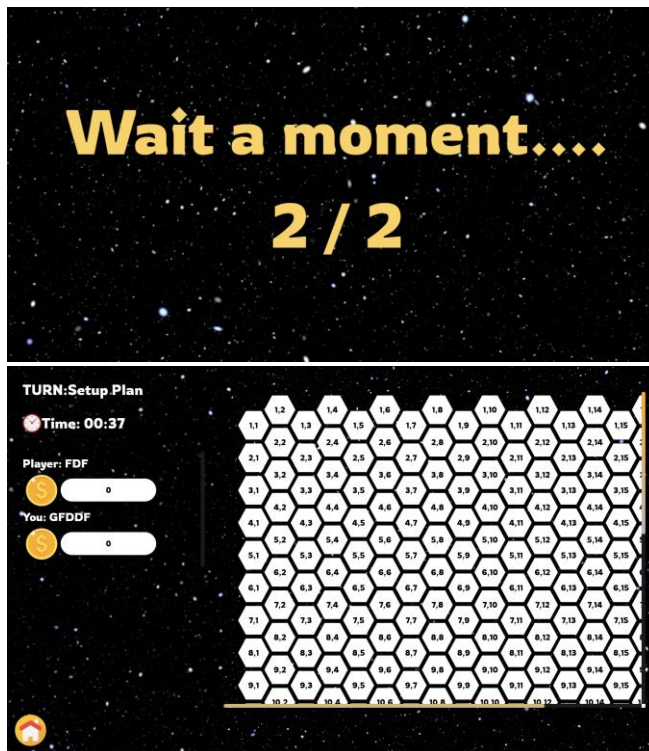
3. เมื่อกด START แล้วจะมีช่องให้ใส่ชื่อ ไม่สามารถใส่ชื่อน้อยกว่า 3 หรือ ใส่ชื่อซ้ำกันได้



4. เมื่อกด Submit แล้ว จะเข้าสู่หน้า Wait a moment เพื่อรอผู้เล่นให้ครบ



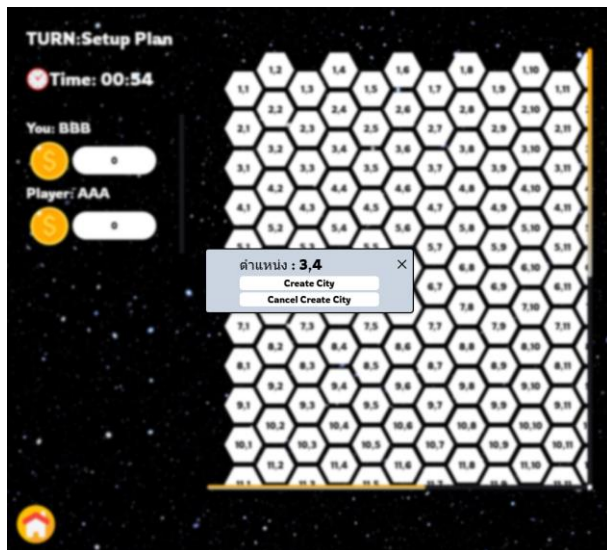
5. เมื่อผู้เล่นครบแล้วจะรอ 5 วินาทีเพื่อเข้าสู่เกม



6. เมื่อเข้าสู่เกมแล้ว จะเป็น TURN: Setup Plan

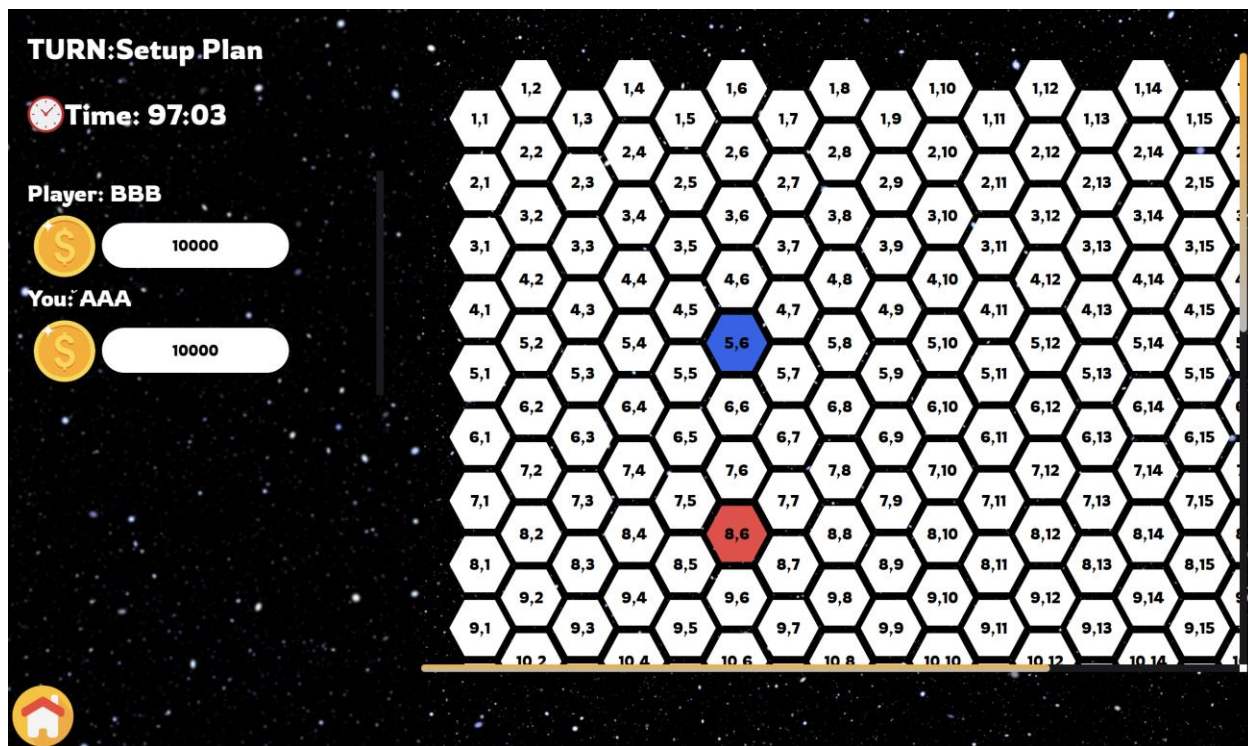
ซึ่งผู้เล่นสามารถก่อสร้าง City ได้ แต่สามารถก่อสร้างได้ทีละตัวเดียว

ถ้าผู้เล่นจะย้าย City ให้ผู้เล่นยกเลิกสร้าง City อันที่มีอยู่ก่อนแล้วค่อยสร้าง City ใหม่

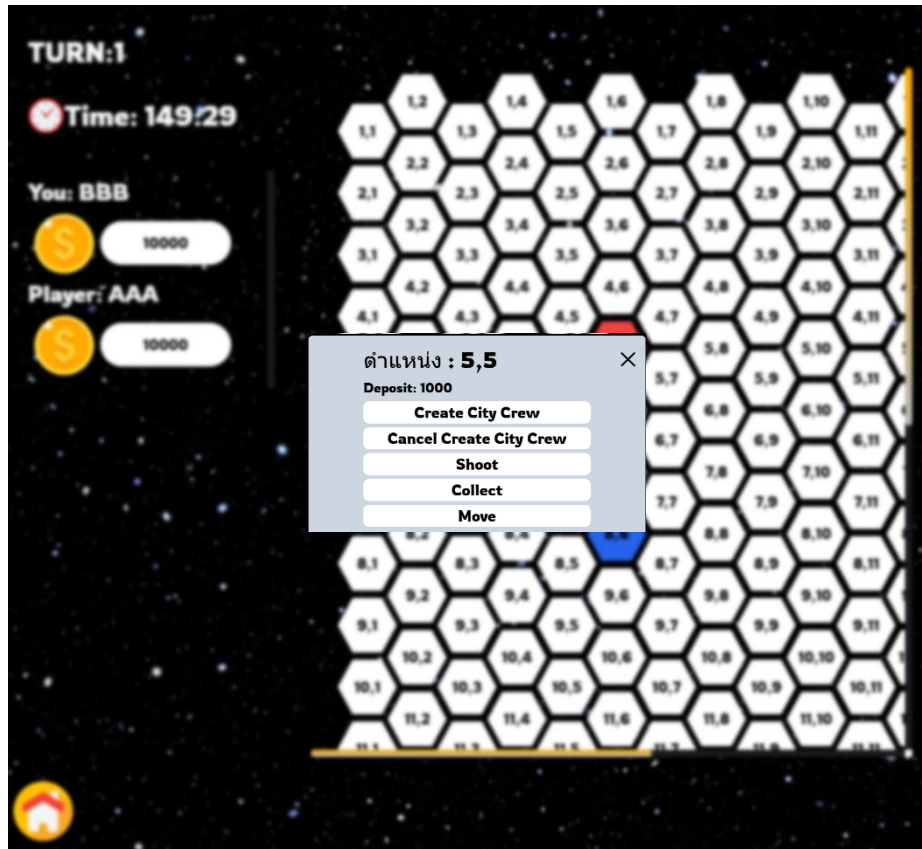


7. เมื่อสร้าง City แล้วเงินผู้เล่นจะมีจำนวนตาม Setting ที่ตั้งไว้

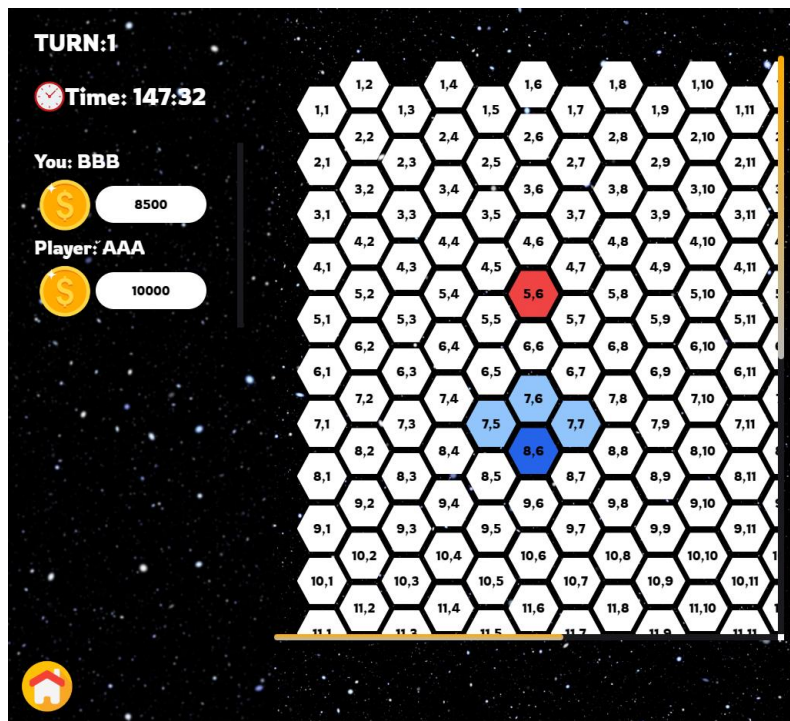
แล้ว City ของผู้เล่นจะเป็นสีน้ำเงิน ส่วนของศัตรูจะเป็นสีแดงไม่ว่า จะเป็นศัตรูคนไหนก็ตาม



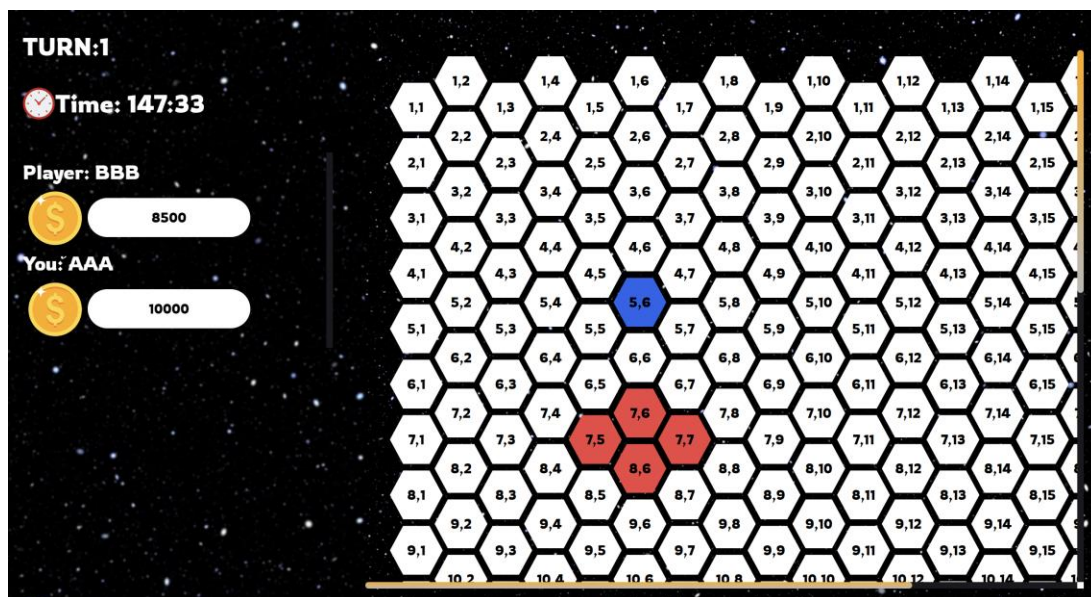
8. เมื่อจบ TURN: Setup Plan แล้วผู้เล่นสามารถดู Deposit ณ ตำแหน่งนั้นได้
สร้าง City Crew, ยกเลิกสร้าง City Crew ได้
แล้วยังสามารถ Shoot, Collect, Move ได้(ยังไม่ได้ทำ)



9. เมื่อสร้าง City Crew แล้ว City Crew ที่เราเห็นจะเป็นสีอ่อนกว่า City



แต่ที่ศัตรูเห็นก็เป็นสีแดงเหมือนเดิม



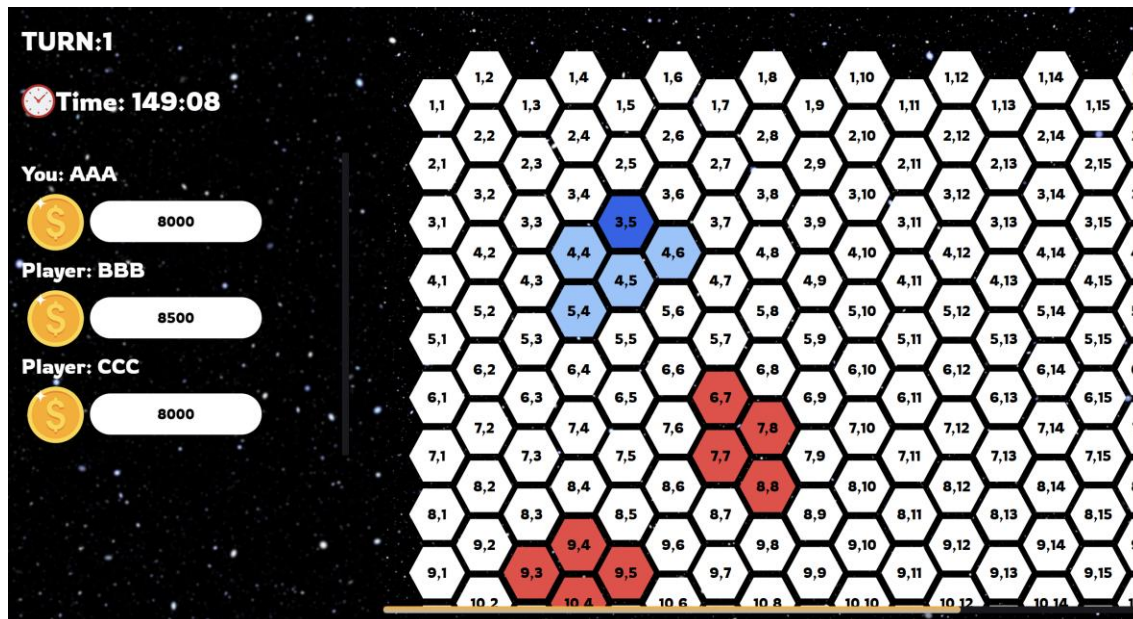
10. เมื่อผู้เล่นเหลือคนเดียว จะ win ทันที



11. ถ้ามีผู้เล่นมากกว่า 2 คน และบางพื้นที่มีคนสร้างไว้แล้ว

ถ้ามีผู้เล่นออกพื้นที่นั้นจะไม่มีเจ้าของทันที

(ก่อนออก)



(หลังออก)

