



2017

SIGH – Hospital Divina Providência Manual do Utilizador



Universidade Católica de Angola

Índice

Módulo de Ambulatório	3
Iniciar Sessão.....	4
Consultas Externas	5
Actualizar Tabelas auxiliares.....	5
Triagem.....	6

Manual de Utilizador



Módulo de Ambulatório

Guia

- ✚ Classificação Internacional de Doenças versão 10
- ✚ Consultas Externas
- ✚ Atendimento de Consultas
- ✚ Atendimento de Reconsultas
- ✚ Atendimento de Diagnósticos
- ✚ Gestão de Produtos
- ✚ Gestão de Locais de Armazenamento
- ✚ Fornecimentos
- ✚ Movimentos
- ✚ Dispensas
- ✚ Consulta Ao Stock Solicitação de Serviços
- ✚ Solicitação de Serviços

Iniciar Sessão

O SIGH-HDP é uma aplicação web. Para iniciar sessão, é necessário conectar-se à rede e acessar o seu endereço a partir de um navegador (de preferência Google Chrome ou Mozilla Firefox por questões de desempenho). Logo aparecerá a tela de login. Insira o nome de utilizador e a palavra-passe e clique no botão Entrar.


 Sistema Integrado de Gestão Hospitalar


Iniciar Sessão






Copyright © Universidade Católica de Angola. 2016 Todos Direitos Reservados.

 Sistema Integrado de Gestão Hospitalar

 Root Root | Home | Terminar sessão
Ultimo Login: 29-08-2017 - 20:28:25

 Página Inicial

Hospital

Admissões

Ambulatório

Diagnósticos

Farmácia

Finanças

Internamento

Gerais


Morgue

Recursos Humanos

Superintendência

Segurança

Página Inicial

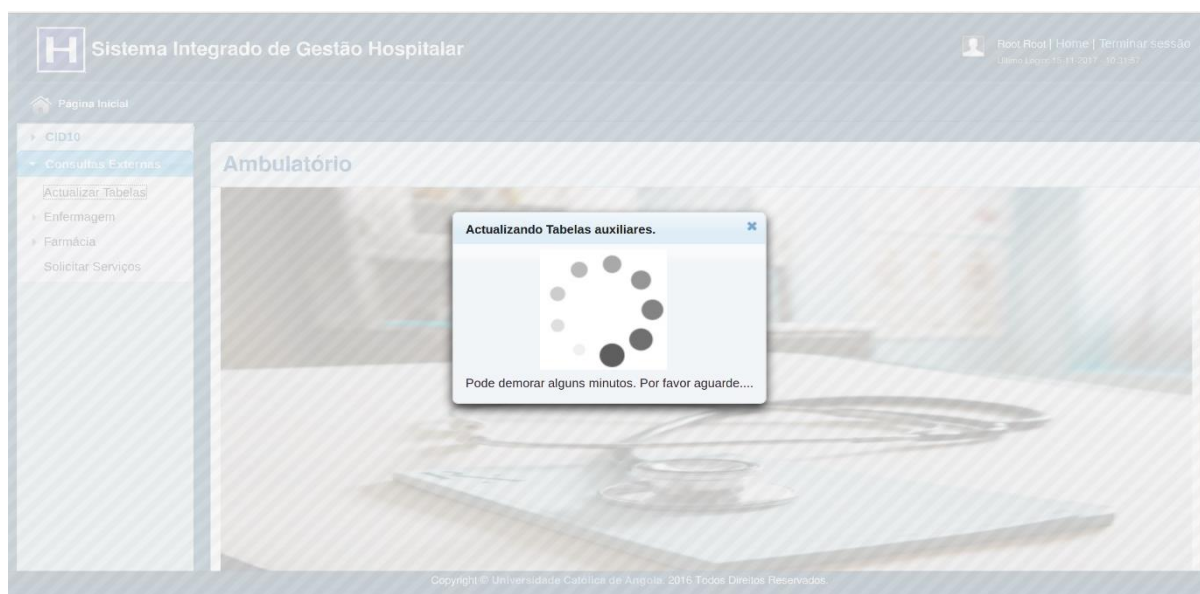


Copyright © Universidade Católica de Angola. 2016 Todos Direitos Reservados.

Consultas Externas

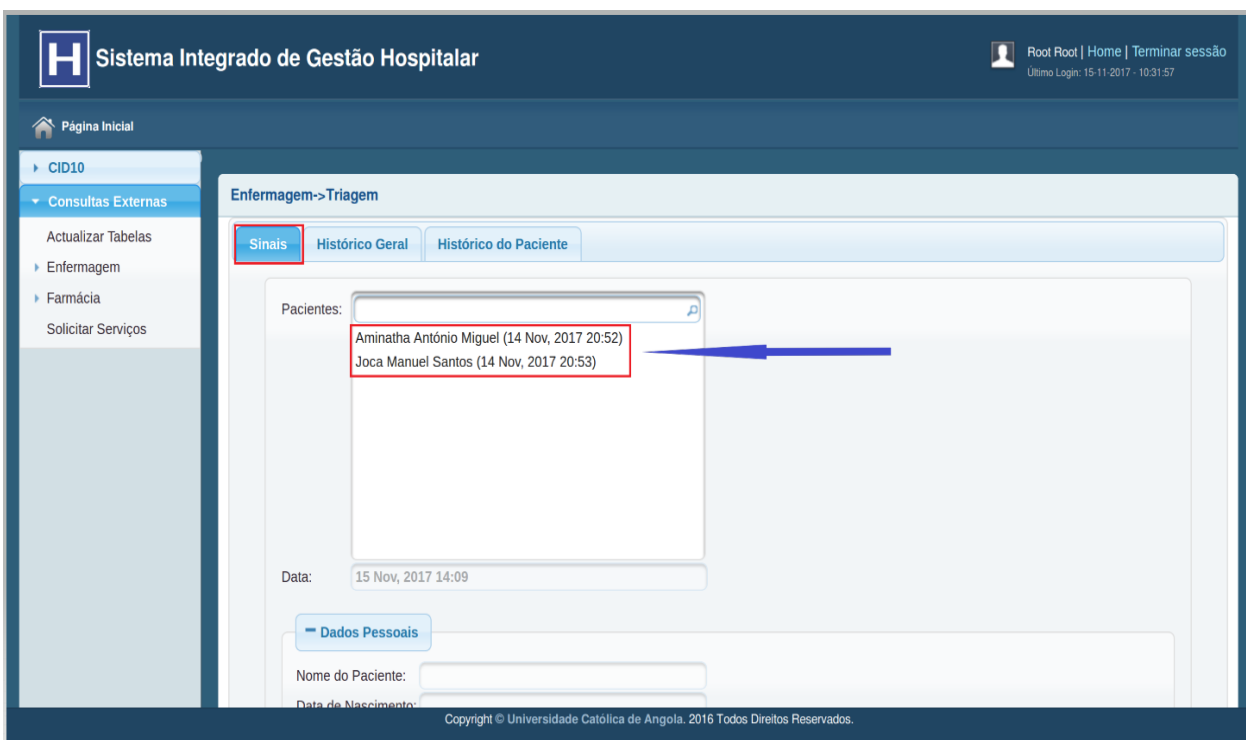
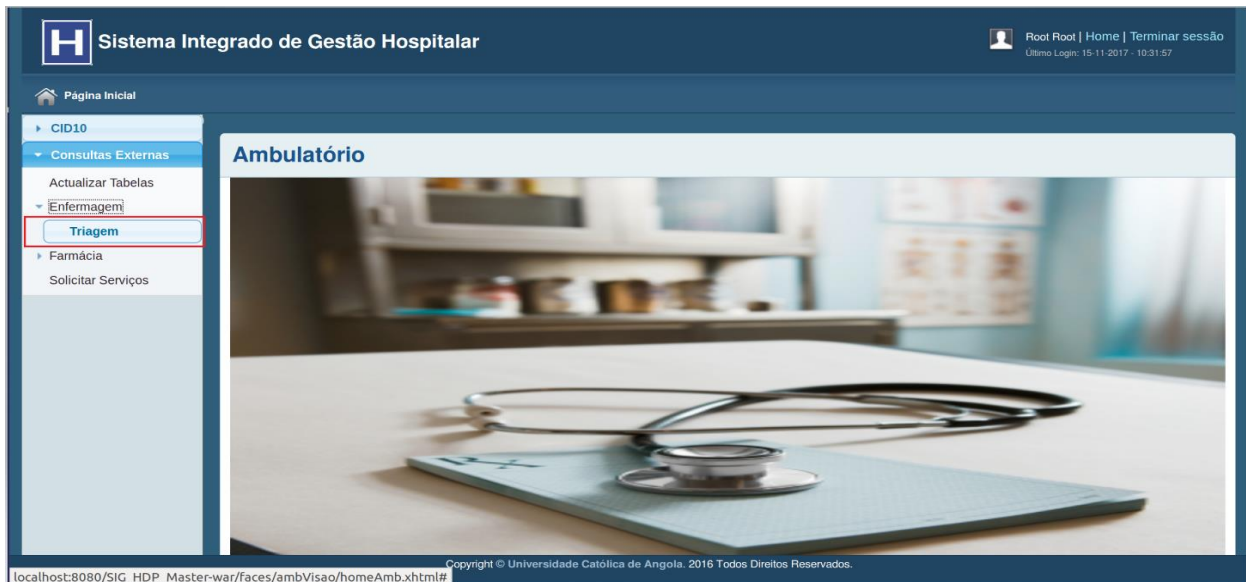
Actualizar Tabelas auxiliares


- (1) Seleccione a opção **Ambulatório** dentro do Submenu **Hospital** na barra lateral
- (2) Seleccione a opção **Consultas Externas**;
- (3) Para actualizar os dados auxiliares, clicar no item de menu **Actualizar Tabelas**.




Triagem

- (1) Seleccione a opção **Ambulatório** dentro do Submenu **Hospital** na barra lateral
- (2) Seleccione a opção **Consultas Externas**;
- (3) Seleccione a opção **Enfermagem**;
- (4) Seleccione a opção **Triagem**.




Sistema Integrado de Gestão Hospitalar


 Root Root | Home | Terminar sessão
 Último Login: 15-11-2017 - 14:13:30

Actualizar tabelas
 > Enfermagem
 > Farmácia
 Solicitar Serviços

Sinais Histórico Geral Histórico do Paciente

Pacientes:

Aminatha António Miguel (14 Nov, 2017 20:52)
 Joca Manuel Santos (14 Nov, 2017 20:53)

Data: 15 Nov, 2017 14:13


Dados Pessoais

Nome do Paciente: Joca Manuel Santos
 Data de Nascimento: 22/09/2017 00:00:00

Sinais Vitais

Temperatura (°C):
 Pulso (cpm):

Copyright © Universidade Católica de Angola. 2016 Todos Direitos Reservados.


Sistema Integrado de Gestão Hospitalar


 Root Root | Home | Terminar sessão
 Último Login: 15-11-2017 - 10:31:57

Sinais Vitais

Temperatura (°C):
 TA Sistólica (mmHg):
 Frequencia Cardíaca (bpm):
 Sente Dor? ☒ Não ☐ Sim

Pulso (cpm):
 TA Diastólica (mmHg):
 Frequencia Respiratória (rpm):
 Sinais/Sintomas: sinais

Classificação da dor:
 Peso (kg):
 Glicémia (mg/dL):

Local da dor:
 Altura (m):

Outros

Estado do Paciente:
 Observações:

Copyright © Universidade Católica de Angola. 2016 Todos Direitos Reservados.

Os rectângulos avermelhados seguidos de setas lilases servem para ilustrar as caixas de opções únicas ou de selecção única, ou seja, nela contém os dados auxiliares referentes as tabelas auxiliares carregadas no item de menu “Actualizar Tabelas”.

Sinais Vitais

Temperatura (°C):

38.00

Pulso (cpm):

60.00

TA Sistólica (mmHg):

----- Seleccione -----

TA Diastólica (mmHg):

----- Seleccione -----

Frequencia Cardíaca (bpm):

----- Seleccione -----

Frequencia Respiratória (rpm):

----- Seleccione -----

Sente Dor?

120 mmHg

139 mmHg

140 mmHg

159 mmHg

160 mmHg

180 mmHg

Sinais/Sintomas:

sinais

Classificação da dor:

----- Seleccione -----

Local da dor:

Peso (kg):

Altura (m):

Glicêmia (mg/dL):

Copyright © Universidade Católica de Angola. 2016 Todos Direitos Reservados.

Sinais Vitais

Temperatura (°C):

38.00

Pulso (cpm):

60.00

TA Sistólica (mmHg):

120 mmHg

TA Diastólica (mmHg):

----- Seleccione -----

Frequencia Cardíaca (bpm):

----- Seleccione -----

Frequencia Respiratória (rpm):

----- Seleccione -----

Sente Dor?

☒ Não
☐ Sim

Sinais/Sintomas:

80 mmHg

89 mmHg

90 mmHg

99 mmHg

100 mmHg

110 mmHg

Classificação da dor:

----- Seleccione -----

Local da dor:

Peso (kg):

Altura (m):

Glicêmia (mg/dL):

Copyright © Universidade Católica de Angola. 2016 Todos Direitos Reservados.

Sinais Vitais

Temperatura (°C):

38.00

Pulso (cpm):

60.00

TA Sistólica (mmHg):

120 mmHg

TA Diastólica (mmHg):

80 mmHg

Frequencia Cardíaca (bpm):

----- Seleccione -----

Frequencia Respiratória (rpm):

----- Seleccione -----

Sente Dor?

----- Seleccione -----

50 bpm

60 bpm

70 bpm

80 bpm

100 bpm

120 bpm

140 bpm

Sinais/Sintomas:

sinais

Classificação da dor:

----- Seleccione -----

Local da dor:

Peso (kg):

Altura (m):

Glicêmia (mg/dL):

Copyright © Universidade Católica de Angola. 2016 Todos Direitos Reservados.

Sinais Vitais

Temperatura (°C):

38.00

Pulso (cpm):

60.00

TA Sistólica (mmHg):

120 mmHg

TA Diastólica (mmHg):

80 mmHg

Frequencia Cardíaca (bpm):

70 bpm

Frequencia Respiratória (rpm):

Selecione

Sente Dor?

☒ Não
☐ Sim

Sinais/Sintomas:

Selecione
10 rpm
12 rpm
18 rpm
20 rpm
26 rpm
28 rpm
30 rpm

Classificação da dor:

Selecione

Local da dor:

Peso (kg):

Altura (m):

Glicêmia (mg/dL):

Copyright © Universidade Católica de Angola. 2016 Todos Direitos Reservados.

Sinais Vitais

Temperatura (°C):

Selecione

Pulso (cpm):

Selecione

TA Sistólica (mmHg):

Selecione

TA Diastólica (mmHg):

Selecione

Frequencia Cardíaca (bpm):

Selecione

Frequencia Respiratória (rpm):

Selecione

Sente Dor?

☒ Não
☐ Sim

Sinais/Sintomas:

sinais

Classificação da dor:

Selecione

Local da dor:

Peso (kg):

Altura (m):

Glicêmia (mg/dL):

Outros

Estado do Paciente:

Selecione

Observações:

Copyright © Universidade Católica de Angola. 2016 Todos Direitos Reservados.

No rectângulo avermelhado número, temos duas opções “Não” e “Sim”, por padrão ele vem pré-seleccionado “Não” que desativa os rectângulos 2 e 3, caso o Paciente tenha sentido dores escolhemos a opção “Sim”, que activará os rectângulos 2 e 3 respectivamente permitindo assim preencher e escolher os dados disponíveis.

Sinais Vitais

Temperatura (°C): 38.00 Pulso (cpm): 60.00

TA Sistólica (mmHg): ----- Selecione ----- TA Diastólica (mmHg): 80 mmHg

Frequencia Cardíaca (bpm): Sem dor Frequencia Respiratória (rpm): 20 rpm

Sente Dor? 2 Intensa Sinais/Sintomas: sinais

Classificação da dor: 1 ----- Selecione ----- Local da dor:

Peso (kg): Altura (m):

Glicêmia (mg/dL):

Copyright © Universidade Católica de Angola. 2016 Todos Direitos Reservados.

Sente Dor? ☐ Não ☒ Sim Sinais/Sintomas: sinais

Classificação da dor: Intensa Local da dor: Cabeça

Peso (kg): 35.00 Altura (m): 1.47

Glicêmia (mg/dL): 60

Outros

Estado do Paciente: 1 ----- Selecione ----- Observações:

2 Urgente

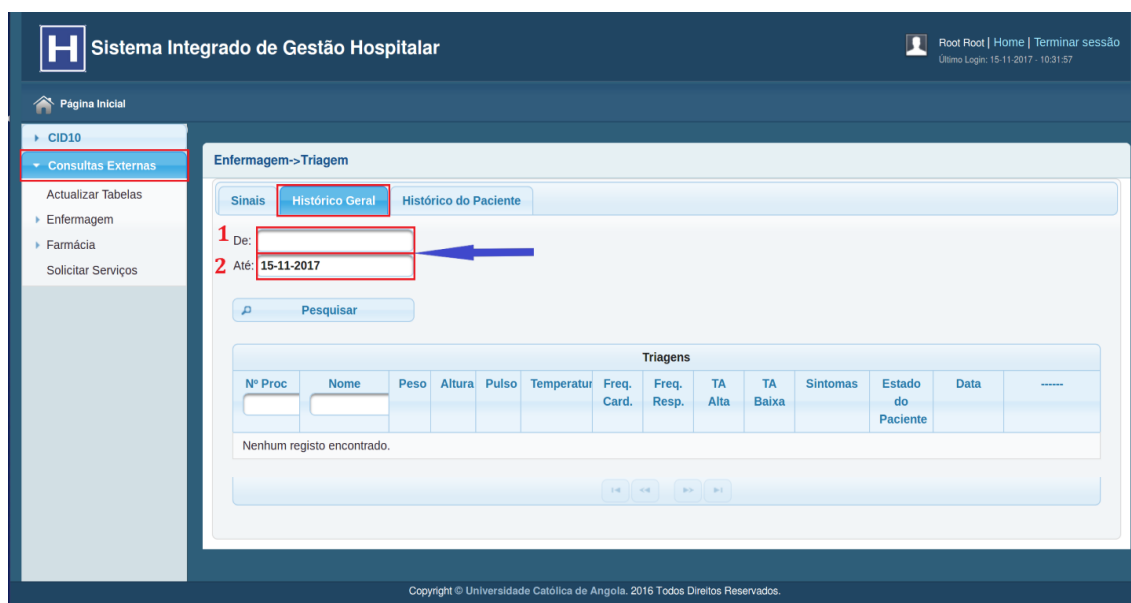
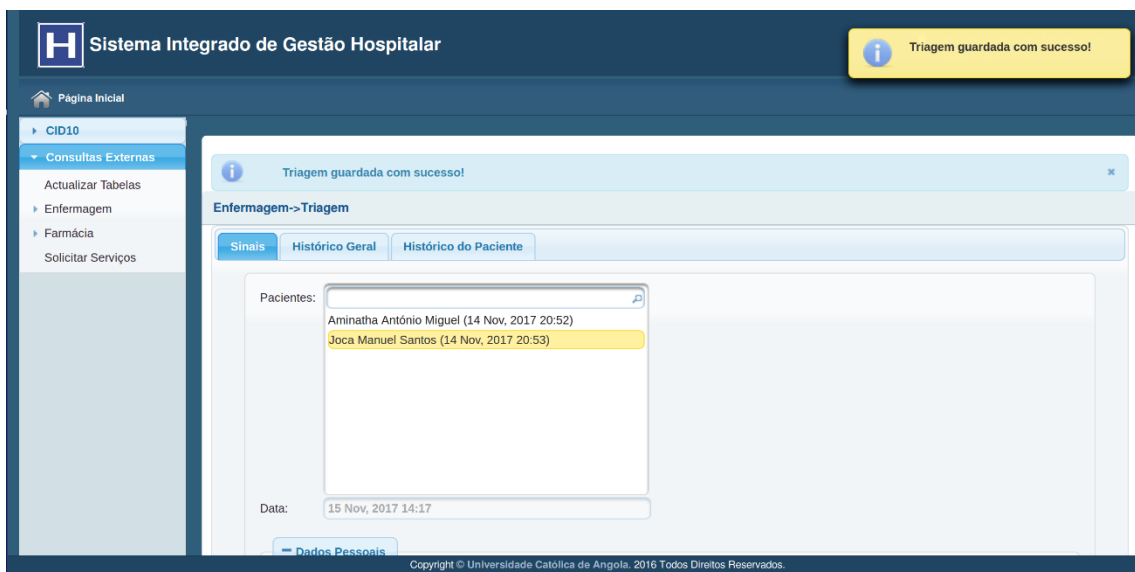
Emergente

Copyright © Universidade Católica de Angola. 2016 Todos Direitos Reservados.

Após a inserção dos dados, clicamos no botão guardar para que os dados sejam salvos.

Guarda Cancela

Copyright © Universidade Católica de Angola. 2016 Todos Direitos Reservados.



Na figura acima, a área circundada por rectângulos vermelhos, são campos que recebem datas, ou seja, a data em que foi feita a Triagem tem que estar entre estas duas datas¹. Caso queiramos fazer uma pesquisa, teremos de seguir a seguinte ordem:

- (1) Introduzir a primeira data;
- (2) Introduzir a segunda data;
- (3) A seguir clicar o botão “Pesquisar”.

¹ Significa que a data em que foi feita a Triagem tem que estar num intervalo de datas, isto é, a data da Triagem tem que ser maior a primeira data e inferior a segunda data.

Caso queiramos ver o Histórico do Paciente, teremos de seguir a seguinte ordem:

- (1) Introduzir o número do Paciente;
- (2) A seguir clicar o botão “Visualizar”.

Sistema Integrado de Gestão Hospitalar

Root Root | Home | Terminar sessão
Último Login: 15-11-2017 - 10:31:57

Página Inicial

- CID10
- Consultas Externas
- Atualizar Tabelas
- Enfermagem
- Farmácia
- Solicitar Serviços

Enfermagem->Triagem

Sinais Histórico Geral **Histórico do Paciente**

1 Número de Processo:

2

Triagens													
Nº Proc	Nome	Peso	Altura	Pulso	Temperatur	Freq. Card.	Freq. Resp.	TA Alta	TA Baixa	Sintomas	Estado do Paciente	Data	-----

Opções

Copyright © Universidade Católica de Angola. 2016 Todos Direitos Reservados.

Enfermagem->Triagem

Sinais Histórico Geral **Histórico do Paciente**

1 Número de Processo:

2

Enfermagem->Triagem

Sinais Histórico Geral **Histórico do Paciente**

1 Número de Processo:

2

Triagens													
Nº Proc	Nome	Peso	Altura	Pulso	Temperatur	Freq. Card.	Freq. Resp.	TA Alta	TA Baixa	Sintomas	Estado do Paciente	Data	-----
P1	Aminatha António Miguel	40.0	1.55	70.0	38.0	70 bpm	20 rpm	139 mmHg	90 mmHg	Dor de cabeça. Dor de estômago.	Urgente	15/11/2017 09:15:00	Opções

Copyright © Universidade Católica de Angola. 2016 Todos Direitos Reservados.