

---

## **MASTER 1 MIAGE**

---

# **Projet**

## **Notice d'utilisation du site LinkedIn2CV**

**Réalisé par :**

- YEKENE Sofiane
- GNINASSOU Elisabeth
- MENDES Manny
- GOUDIL Manel
- NGUYEN Lan

**Encadré par :**

LE ROCH Adrien

*Année Universitaire 2025-2026*

<b>Guide d'utilisation</b>	<b>3</b>
1.1 Introduction	3
1.2 Présentation du site	3
1.3 Première découverte du site	4
1.3.1 Page d'accueil (Homepage)	4
1.3.2 Page de Connexion (Login)	5
1.3.3 Page d'Inscription (Register)	6
1.3.4 Page de création (Génération du CV)	7
1. Importer ses données LinkedIn automatiquement	8
2. Saisir ou modifier les informations manuellement	8
3. Réorganiser les éléments avec le Drag & Drop	9
4. Prévisualiser le CV en temps réel	9
5. Changer le modèle du CV	9
6. Télécharger le CV généré	10
7. Accéder aux options supplémentaires via la barre de navigation	10
1.3.5 Page à propos (About)	11
1.3.4 Page Contact	12
1.4 Conclusion	13

# Guide d'utilisation

## 1.1 Introduction

Lors de sa première utilisation, un utilisateur peut avoir besoin d'être guidé dans la découverte de l'application.

Cette notice a pour objectif de présenter le fonctionnement général du site LinkedIn2CV, d'en expliquer les différentes pages et d'accompagner l'utilisateur dans la création rapide et intuitive de son CV professionnel.

À travers ce document, nous décrivons la logique du site, son organisation, et les étapes nécessaires pour exploiter toutes ses fonctionnalités.

## 1.2 Présentation du site

LinkedIn2CV est une application web permettant de transformer automatiquement un profil LinkedIn en un CV professionnel, clair, élégant et personnalisé.

Elle est destinée aux étudiants, professionnels, demandeurs d'emploi, recruteurs et toute personne souhaitant obtenir rapidement un CV formaté.

L'objectif principal de la plateforme est de :

- faire gagner du temps aux utilisateurs,
- éviter le travail manuel fastidieux,
- offrir des modèles modernes et professionnels,
- simplifier la génération de CV en quelques clics.

Dans la suite, nous présentons chacune des pages du site.

## 1.3 Première découverte du site

### 1.3.1 Page d'accueil (Homepage)

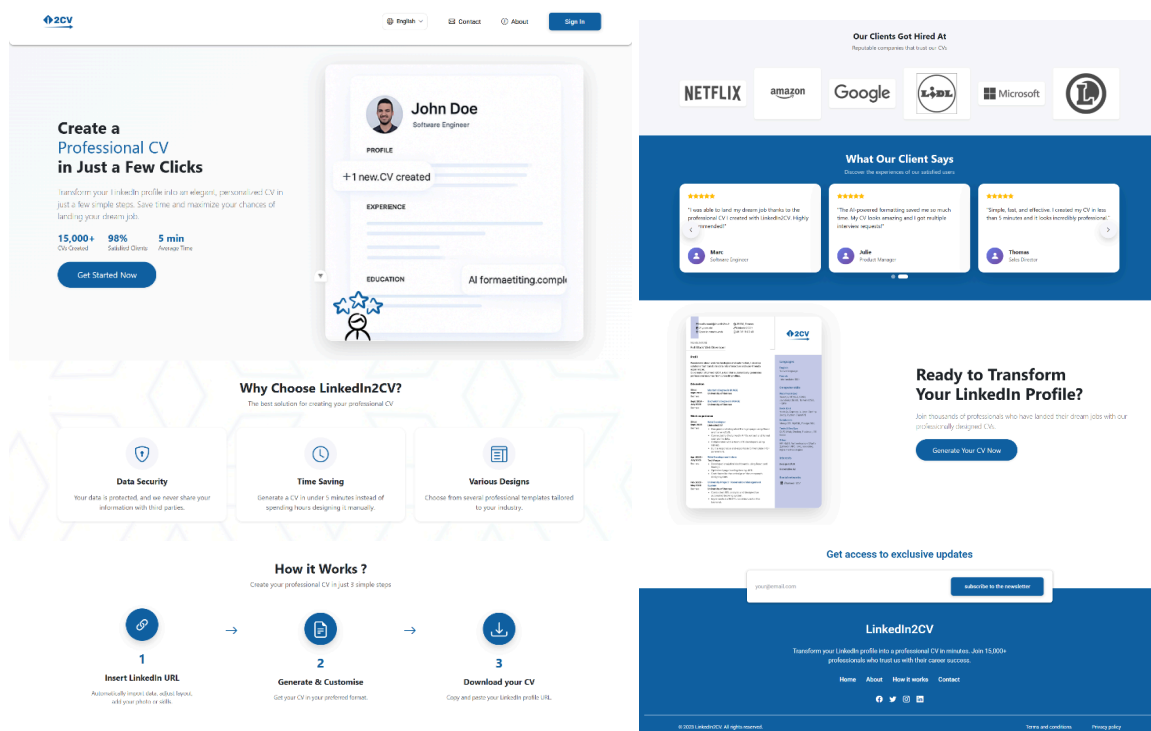
À l'ouverture du site, l'utilisateur arrive sur la page d'accueil.

Cette page présente brièvement le service, un aperçu de CV généré, ainsi qu'un bouton permettant de commencer la création du CV.

Depuis cette interface, l'utilisateur peut :

- accéder à la page de connexion (via le bouton *Get Started*, *Generate your CV Now* ou *Sign In*),
- consulter les pages *About* et *Contact* via la barre de navigation,
- changer la langue du site.

Il suffit de cliquer sur l'une des options affichées pour poursuivre la navigation.





### 1.3.3 Page d'Inscription (Register)

La page d'inscription permet à un nouvel utilisateur de créer un compte afin d'accéder au site.

Elle contient plusieurs champs à remplir :

- nom et prénom,
- adresse e-mail,
- mot de passe et confirmation du mot de passe.

L'utilisateur peut :

- créer un compte via le bouton Sign up,
- s'inscrire rapidement via Google,
- retourner à la page de connexion via le lien *Already have an account?* ou *Return*,
- ou utiliser la barre de navigation pour accéder aux autres pages du site.

Une fois l'inscription validée, l'utilisateur est redirigé vers la page de création de CV

The screenshot displays the registration interface of the LinkedIn2CV website. At the top, a navigation bar includes the site's logo, a language dropdown set to 'English', links for 'Contact' and 'About', and a 'Sign In' button. The central 'Create account' section offers a quick sign-in via Google and a standard registration form with fields for 'First name', 'Last name', 'Email', 'Password', and 'Confirm Password', each with a 'Show' toggle for visibility. A 'Sign up' button is positioned below these fields. A link for 'Already have an account? Sign in' is located at the bottom of this section. Below the registration area, a 'Get access to exclusive updates' banner features a text input field with the placeholder 'your@email.com' and a 'subscribe to the newsletter' button. The footer section, set against a dark blue background, contains the 'LinkedIn2CV' logo, the tagline 'Transform your LinkedIn profile into a professional CV in minutes. Join 15,000+ professionals who trust us with their career success.', navigation links for 'Home', 'About', 'How it works', and 'Contact', social media icons for Facebook, Twitter, Instagram, and LinkedIn, and a copyright notice '© 2023 LinkedIn2CV. All rights reserved.' alongside links for 'Terms and conditions' and 'Privacy policy'.

### 1.3.4 Page de création (Génération du CV)

La page *Creation* est la page la plus importante du site.

Elle permet à l'utilisateur de créer, modifier, organiser et visualiser son CV en temps réel.

The screenshot displays the LinkedIn2CV creation interface. At the top, there's a navigation bar with the logo, a language selector (English), a URL input field, and buttons for 'Generate' and 'Download'. The main workspace is divided into two panels. The left panel, titled 'Your name', includes input fields for contact information and a list of expandable sections for CV content. The right panel features three small preview thumbnails and a large, partially filled preview area for the CV layout.

Get access to exclusive updates

your@email.com

subscribe to the newsletter

LinkedIn2CV

Transform your LinkedIn profile into a professional CV in minutes. Join 15,000+ professionals who trust us with their career success.

[Home](#) [About](#) [How it works](#) [Contact](#)



© 2023 LinkedIn2CV. All rights reserved.

[Terms and conditions](#)

[Privacy policy](#)

Sur cette page, l'utilisateur peut :

1. Importer ses données LinkedIn automatiquement

En entrant son lien dans le champ "Enter your LinkedIn profile URL", puis en cliquant sur Generate, le site récupère et remplit automatiquement les informations du CV.

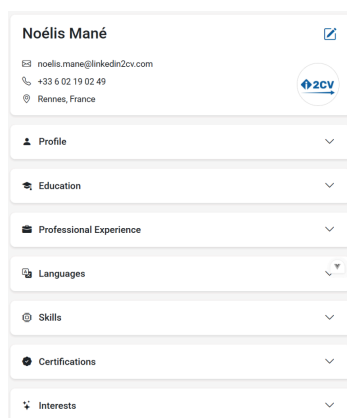
La prévisualisation du CV s'actualise immédiatement dans le panneau de droite.

A form with a text input field containing the placeholder text "Enter your LinkedIn profile URL" and a blue button labeled "Generate" to its right.

2. Saisir ou modifier les informations manuellement

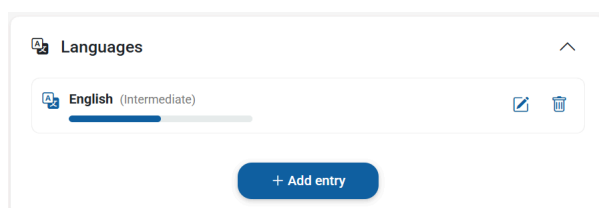
Toutes les sections peuvent être complétées ou modifiées :

- Informations personnelles
- Profil
- Éducation
- Expérience professionnelle
- Compétences
- Langues
- Réseaux sociaux
- Centres d'intérêt

A vertical CV preview for Noélis Mané. It includes contact information (email, phone, location), a LinkedIn icon, and a list of sections: Profile, Education, Professional Experience, Languages, Skills, Certifications, and Interests, each with a dropdown arrow.

Chaque section s'ouvre individuellement, et l'utilisateur peut :

- ajouter une entrée,
- éditer une entrée existante,
- supprimer une entrée.

A view of the "Languages" section in edit mode. It shows a list with one entry: "English (Intermediate)" with a progress bar. There are edit and delete icons for this entry, and a "+ Add entry" button at the bottom.



### 3. Réorganiser les éléments avec le Drag & Drop

Les différentes entrées (éducation, expérience, compétences, etc.) peuvent être déplacées librement pour modifier l'ordre d'affichage dans le CV final.


### 4. Prévisualiser le CV en temps réel

La partie droite de la page affiche en continu un aperçu du CV.



### 5. Changer le modèle du CV

Trois modèles de CV sont disponibles. Il suffit de cliquer sur l'un des modèles pour que l'aperçu à droite se mette automatiquement à jour.



## 6. Télécharger le CV généré

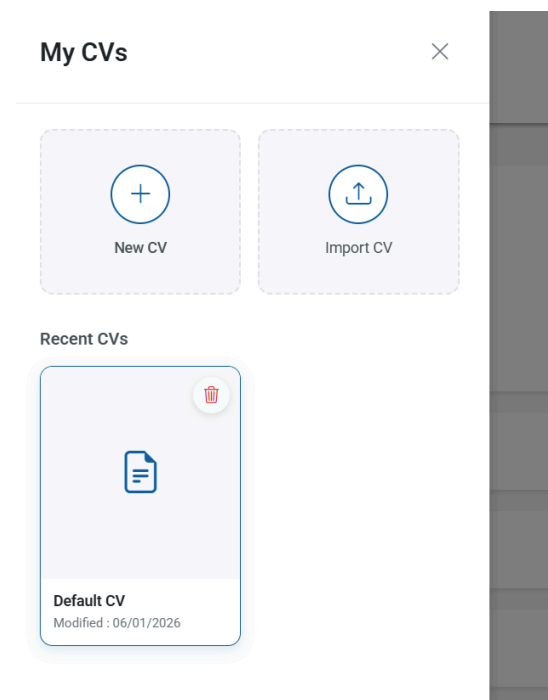
Une fois satisfait du résultat, l'utilisateur peut télécharger son CV d'un simple clic via le bouton Download.



## 7. Accéder aux options supplémentaires via la barre de navigation

Un icône représentant 9 points ouvre un petit menu permettant :

- de créer un nouveau CV,
- d'importer un CV existant,
- de consulter les CV déjà générés.



### 1.3.5 Page à propos (About)

La page *About* présente brièvement l'objectif du site LinkedIn2CV ainsi que l'équipe ayant travaillé sur le projet.

Elle permet à l'utilisateur de comprendre :

- la mission du site (génération de CV rapide et professionnelle),
- les motivations du projet,
- les informations générales concernant le fonctionnement ou l'origine du service.

Cette page n'exige aucune action particulière de l'utilisateur : elle a uniquement un rôle informatif.

**About LinkedIn2CV**

LinkedIn2CV was born from a simple idea: transforming your LinkedIn profile into a professional and elegant CV - instantly.

Our goal is to help students, professionals, and job seekers present their experience with clarity, style, and impact.

**Our mission**

At LinkedIn2CV, we believe that your career story deserves to be seen - beautifully.

We make the process of creating a CV effortless, fast, and tailored to your LinkedIn data.

No more endless formatting or design headaches - just one click and your CV is ready to share with the world.

**Our story**

LinkedIn2CV was created by six passionate developers united by a single goal: to make modern, professional resumes accessible to everyone.

Combining design, technology, and practicality, we built a tool that lets users showcase their career story clearly and confidently, in just a few clicks.

**Got any questions?**

Whether you have feedback, partnership ideas, or need help with your CV. Our team is here to help!

**What we stand for**

- Simplicity**  
Creating your CV should be as easy as clicking a button.
- Design excellence**  
Every CV is crafted to impress recruiters at first glance.
- Innovation**  
We merge data, design, and automation for smarter tools.
- Collaboration**  
Built with teamwork, for people who work better together.

**Join the LinkedIn2CV Journey**

We're continuously improving LinkedIn2CV to help you stand out in your career.

Try it today, share your feedback, and help us shape the future of digital CV creation.

**Get access to exclusive updates**

your@email.com [subscribe to the newsletter](#)

**LinkedIn2CV**

Transform your LinkedIn profile into a professional CV in minutes. Join 15,000+ professionals who trust us with their career success.

[Home](#) [About](#) [How it works](#) [Contact](#)

[f](#) [t](#) [i](#) [m](#)

© 2023 LinkedIn2CV. All rights reserved. [Terms and conditions](#) [Privacy policy](#)

### 1.3.4 Page Contact

La page Contact permet à l'utilisateur d'entrer facilement en communication avec l'équipe du site.

Elle contient :

- un formulaire simple : nom, prénom, adresse e-mail, numéro de téléphone, message,
- un bouton d'envoi.

Cette page peut être utilisée pour :

- demander de l'aide,
- signaler un problème,
- proposer une amélioration.

Après avoir rempli les champs requis, l'utilisateur clique sur Send message : cela ouvre automatiquement sa messagerie électronique par défaut (Gmail, Outlook, etc.) avec :

- le destinataire déjà renseigné,
- le contenu du message qu'il vient d'écrire.

Il ne lui reste plus qu'à cliquer sur Envoyer dans sa messagerie.

LinkedIn2CV

English Contact About Sign In

### Contact us

Any question or remarks? Just write us a message!

**Contact information**  
Fill up the form and our team will get back to you within 24 hours  
☎ +33 7 56 89 24 31  
✉ contact@linkedin2cv.com  
f t i in

**First name\***  
e.g. Noëlla

**Last name\***  
e.g. Mané

**Email\***  
e.g. noella.mane@linkedin2cv.com

**Phone**  
e.g. +33 6 02 19 02 49

**Message\***  
Write your message here

Send message

Get access to exclusive updates

your@email.com subscribe to the newsletter

### LinkedIn2CV

Transform your LinkedIn profile into a professional CV in minutes. Join 15,000+ professionals who trust us with their career success.

Home About How it works Contact

f t i in

© 2023 LinkedIn2CV. All rights reserved. Terms and conditions Privacy policy

## 1.4 Conclusion

Les différentes pages du site - de l'accueil à la page de création - ont été conçues pour offrir une navigation simple, fluide et accessible à tous.

La *Creation Page*, cœur de l'application, permet de personnaliser entièrement son CV, de réorganiser les informations librement, de visualiser le résultat en temps réel et de télécharger un document final propre et professionnel.

LinkedIn2CV a pour ambition de simplifier la création de CV tout en garantissant rapidité, fiabilité et confort d'utilisation.