

Protótipo

1. Tela de Criar Empréstimo



Assinatura

Link de acesso 1Link de acesso 2Link de acesso 3Link de acesso 4



Entrar

O que você procura?

Criar Empréstimo

Dados do Contribuinte

CPF

000.000.000-00

Detalhes do Empréstimo

Valor (R\$)

0,00

Nº Parcelas

Ex: 12

Solicitar Empréstimo

Texto destinado a exibição de informações relacionadas à licença de uso.

2. Tela de Buscar Empréstimos



Assinatura

Link de acesso 1Link de acesso 2Link de acesso 3Link de acesso 4



Entrar

O que você procura?

Buscar Empréstimos

CPF


000.000.000-00

Buscar

Informe um CPF e clique em Buscar para ver seus empréstimos.

Texto destinado a exibição de informações relacionadas à licença de uso.

3. Tela de Simular Empréstimo




Assinatura


Link de acesso 1


Link de acesso 2


Link de acesso 3

Link de acesso 4









Entrar

O que você procura?

Tela Anterior

Tela Anterior2

Tela Anterior3

Tela Anterior4

Tela Atual

Simular Empréstimo

Dados da Simulação

CPF

000.000.000-00

Valor Total (R\$)

0,00


Nº Parcelas

Ex: 12

Simular Empréstimo

Texto destinado a exibição de informações relacionadas à licença de uso.

4. Tela de Simular Margem Consignável




Assinatura


Link de acesso 1


Link de acesso 2


Link de acesso 3

Link de acesso 4









Entrar

O que você procura?

Tela Anterior

Tela Anterior2

Tela Anterior3

Tela Anterior4

Tela Atual

Simular Margem Consignável

CPF

111.111.111-11

Buscar

Informe um CPF e clique em Buscar para ver sua margem disponível.

Texto destinado a exibição de informações relacionadas à licença de uso.