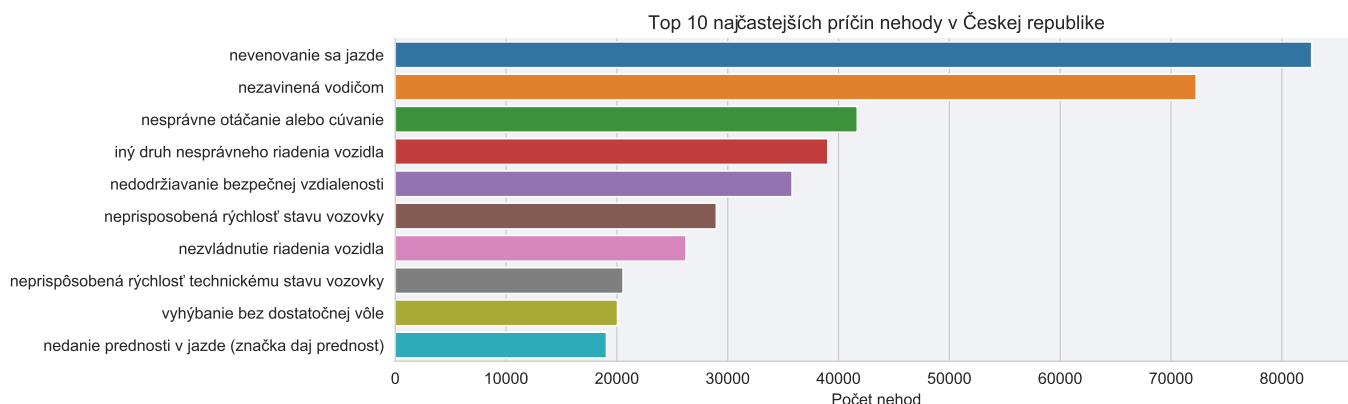
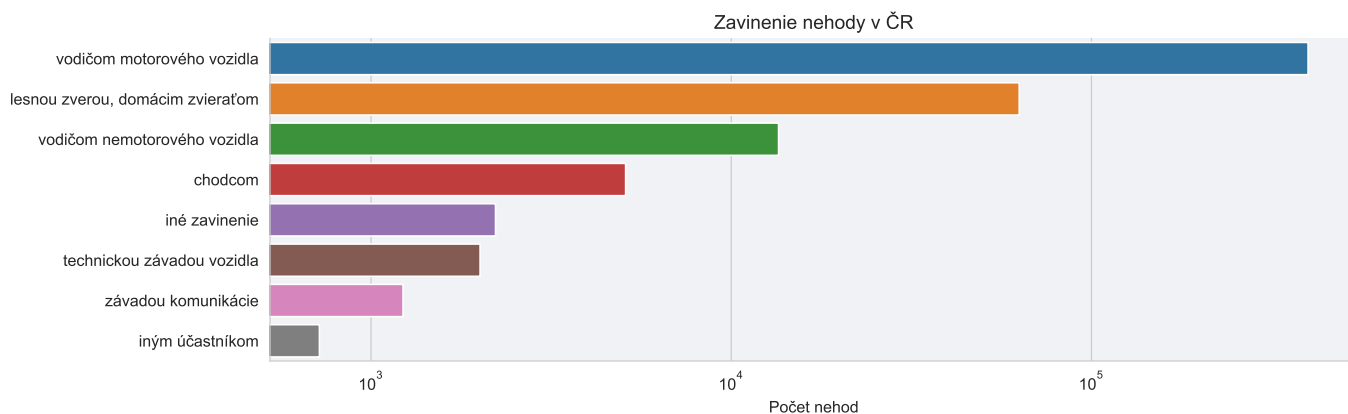


# Najčastejšie príčiny nehody v Českej republike

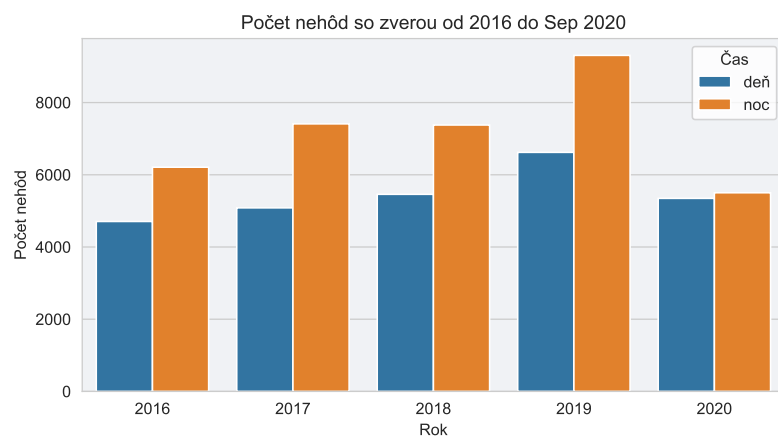
Z nasledujúceho grafu môžeme vidieť, že 82695 nehôd je spôsobených nepozornosťou vodiča. Ako druhé v poradí sú príčiny nehody, ktoré neboli zavinené vodičom tých je 72277. V nasledujúcich grafoch je vidieť že koľko z toho sú zavinené nehody lesnou zverou prípadne domácimi zvieratami.



Graf nám ukazuje ako veľmi môže byť príroda nevyspytateľná keby sa nad tým zamyslíme nemuseli by sme čakať že zrážky zapríčinené zvieratami by mohli byť tak časté, ale sú dokonca častejšie zapríčinené ako chodcami a dokonca častejšie ako nemotorovými vozidlami.



Na nasledujúcom grafe je vidieť ako za posledné roky stúpajú v Českej republike počty nehôd zapríčinené lesnou zverou. Najväčší skok môžeme vidieť z roku 2018 na 2019.



Z nasledujúcej tabuľky si vieme vypočítať, že počas roka 2019 bolo o 24% viac nehôd spôsobených zvieratami ako v roku 2018 čo je celkom veľký nárast.

Rok	Čas	Počet nehôd
2016	deň	4707
2017	deň	5084
2018	deň	5459
2019	deň	6621
2020	deň	5347
2016	noc	6210
2017	noc	7410
2018	noc	7378
2019	noc	9307
2020	noc	5502