

MANUAL DE CREACIÓN DE FORMATO APA


Universidad Politécnica del estado de Morelos






¿QUÉ ES EL FORMATO APA Y POR QUÉ ES IMPORTANTE?


El formato APA (American Psychological Association) es un conjunto de reglas utilizadas en la escritura académica para estructurar trabajos, citar fuentes y evitar el plagio. Su propósito es garantizar la claridad, uniformidad y credibilidad en los documentos de investigación.






CÓMO CITAR PASO A PASO EN APA 7^a EDICIÓN


 Regla de oro: Toda información tomada de otra fuente (libros, artículos, páginas web, etc.) debe ser citada correctamente para evitar el plagio.



CITAS DENTRO DEL TEXTO:

- Cita de un autor: (Pérez, 2020).
- Cita de dos autores: (Gómez & Ramírez, 2019).
- Cita de tres o más autores: (López et al., 2021).
- Cita con número de página (para citas textuales): (Fernández, 2018, p. 25).

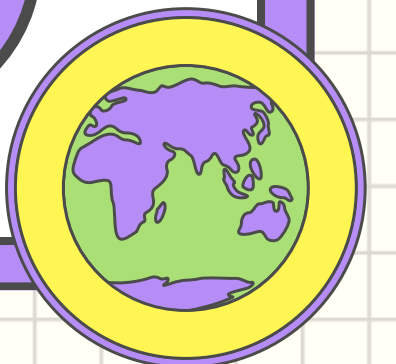




EJEMPLO:

Texto original: Según López (2021), el uso del formato APA es fundamental para la redacción académica.

Texto con cita parentética: El formato APA es esencial en la redacción universitaria (López, 2021).





REFERENCIAS EN LA BIBLIOGRAFÍA

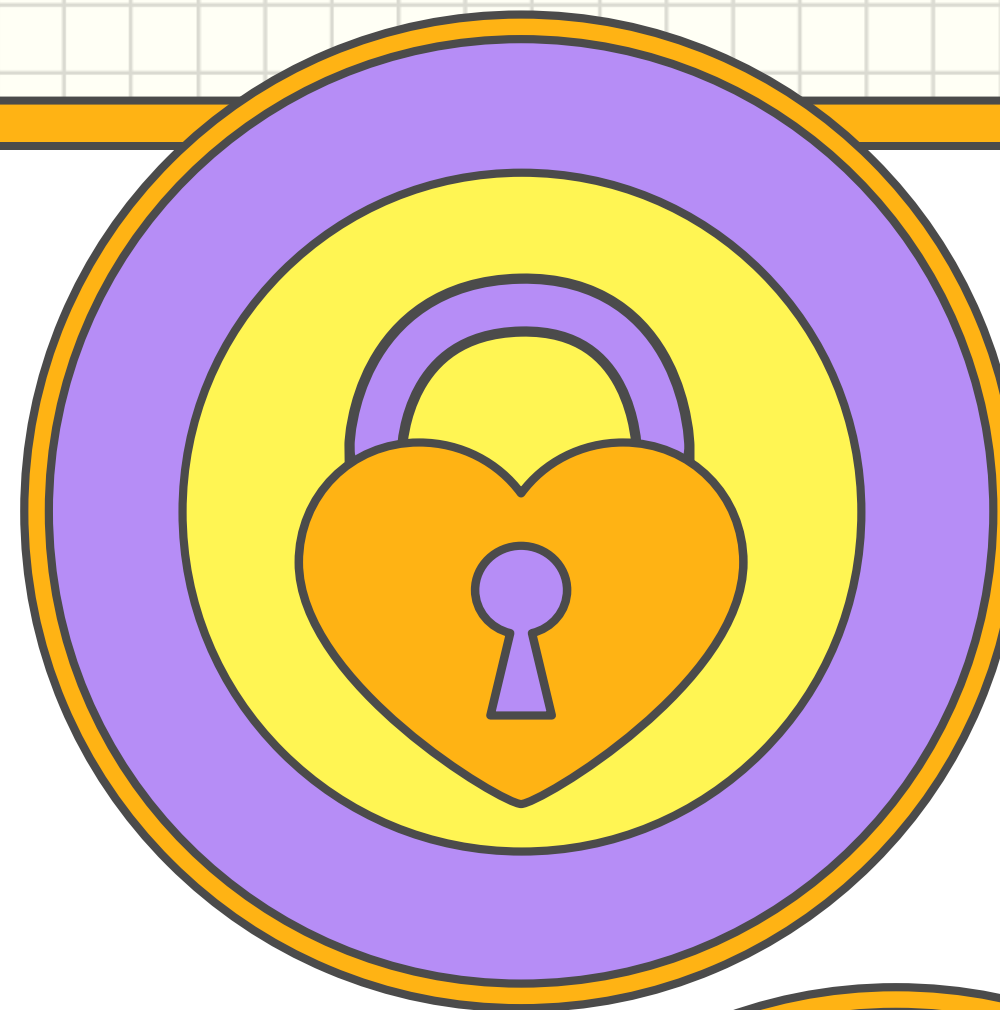


Libros:

Apellido, A. A. (Año). *Título del libro en cursiva*. Editorial.

Ejemplo:

Martínez, J. (2022). El arte de escribir en APA. Editorial Académica.





Artículos científicos:

Apellido, A. A., & Apellido, B. B. (Año). Título del artículo. Nombre de la revista en cursiva, volumen(número), páginas. <https://doi.org/xxxxx>

Ejemplo:

Gómez, P., & Sánchez, R. (2021). Estrategias para mejorar la escritura académica. *Revista de Educación*, 45(2), 34-50. <https://doi.org/10.1234/rev.2021>




Páginas web:

Apellido, A. A. (Año). Título del artículo o página. Nombre del sitio web. URL

Ejemplo:

González, M. (2023). Cómo citar en APA sin morir en el intento. Blog Universitario. <https://www.bloguniversitario.com/apa>



⚠ **ERRORES COMUNES Y CÓMO EVITARLOS**

✗ Error: No citar las fuentes correctamente → ✓ Solución:
Siempre incluir el apellido y el año.

✗ Error: Copiar y pegar sin reformular → ✓ Solución:
Parafrasear la información y citar la fuente.

✗ Error: Olvidar el sangrado francés en las referencias → ✓
Solución: Ajustar en el procesador de texto.