

Анализ дел о дезертирстве и самовольном оставлении части в РФ

Аналитический Центр Кирилла Парубца
11 августа 2025 г., Франция

Для издания «THE INSIDER»



THE INSIDER

Суммарно	3
Динамика	4
Распределение приговоров по военным округам	5
Распределение по статьям УК РФ	6
Общее число дезертиров	7
Приговоры	8

За время полномасштабной войны в Украине суды России осудили, как минимум, **18,5 тыс.** человек за дезертирство и самовольное оставление места службы.

Суммарно

С февраля **2023** года Судебный департамент при ВС РФ убрал из открытого доступа детализированную статистику по преступлениям против военной службы (**гл. 33 УК РФ**), куда, в том числе, входят статьи УК РФ о дезертирстве и самовольном оставлении места службы (**ст. 337, 338, 339 УК РФ**).

Суддеп РФ, в частности, сослался на приказы ФСБ и Минобороны о секретности.

Вероятнее всего, истинная причина кроется в нежелании властей признавать реальный масштаб дезертирства в армии РФ, ведь Путин утверждает что “Вся Россия является единым, сплоченным народным фронтом” (<https://www.kommersant.ru/doc/7870563>)

Аналитический центр, возглавляемый Кириллом Парубцом, постарался заполнить “пробелы” в данных судебного департамента при ВС РФ и подсчитал количество приговоров по **ст. 337** и **ст. 338 УК РФ**.

Так, за **3,5 года** (с 1 марта 2022 по 30 июля 2025), гарнизонными военными судами в России было вынесен, как минимум, **18 341** приговор, фигурантами этих дел стали **18 470** человек. Цифра учитывает данные более **100** гарнизонных судов.

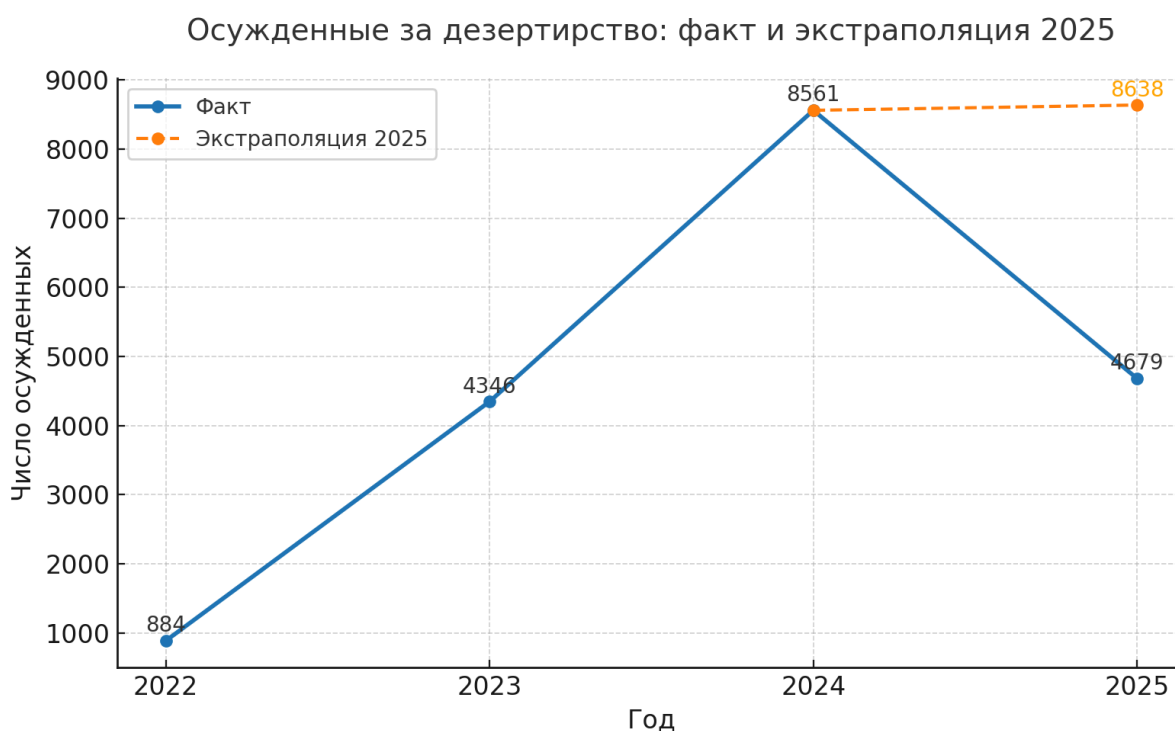
Причем, эти подсчеты не учитывают суды на оккупированных территориях (ввиду отсутствия данных по ним), поэтому есть все основания предполагать, что число осужденных превышает **20 тысяч**.

Динамика

За **10 месяцев 2022 года** число осужденных было относительно небольшим - всего **884** человека.

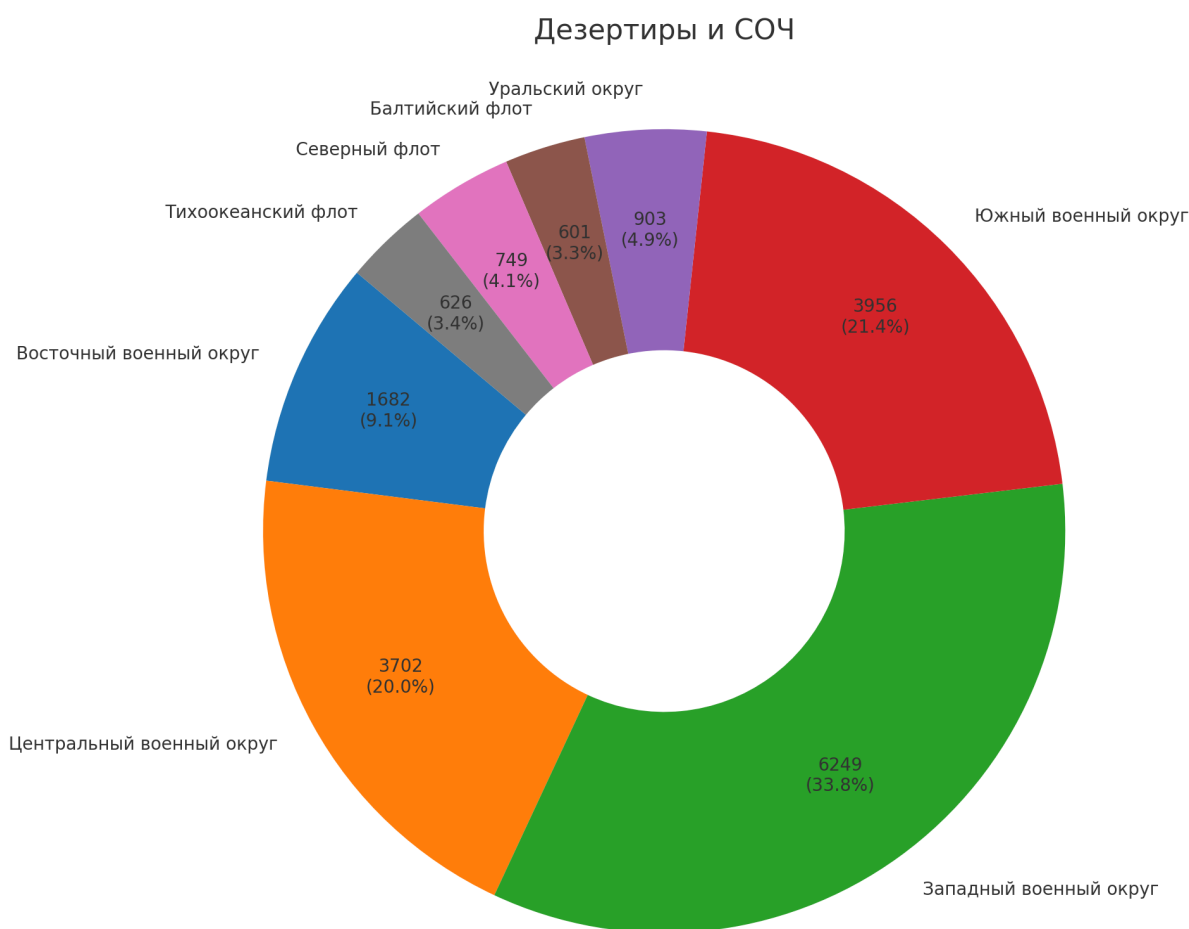
В **2023** было осуждено **4346** человек, что в **5 раз** больше чем было годом ранее, а в **2024** году цифра еще удвоилась - был осужден **8561** человек.

За **7 месяцев 2025 года** пока осуждено **4679** человек и стало заметно что темпы несколько снизились, но нужно учитывать, что многие приговоры сейчас выносятся гарнизонными судами на оккупированных территориях (таких судов, как минимум **4**), данные по которым отсутствуют в открытом доступе.



Распределение приговоров по военным округам

Исследование показало что приговоры наибольшему числу фигурантов вынесены судами **Западного военного округа** (33.8% от общего числа), на втором месте - суды **Южного военного округа** (21.4% от общего числа)



Абсолютными “рекордсменами” стали Наро-Фоминский и Курский Гарнизонные суды - в них было осуждено **583** и **556** человек соответственно.

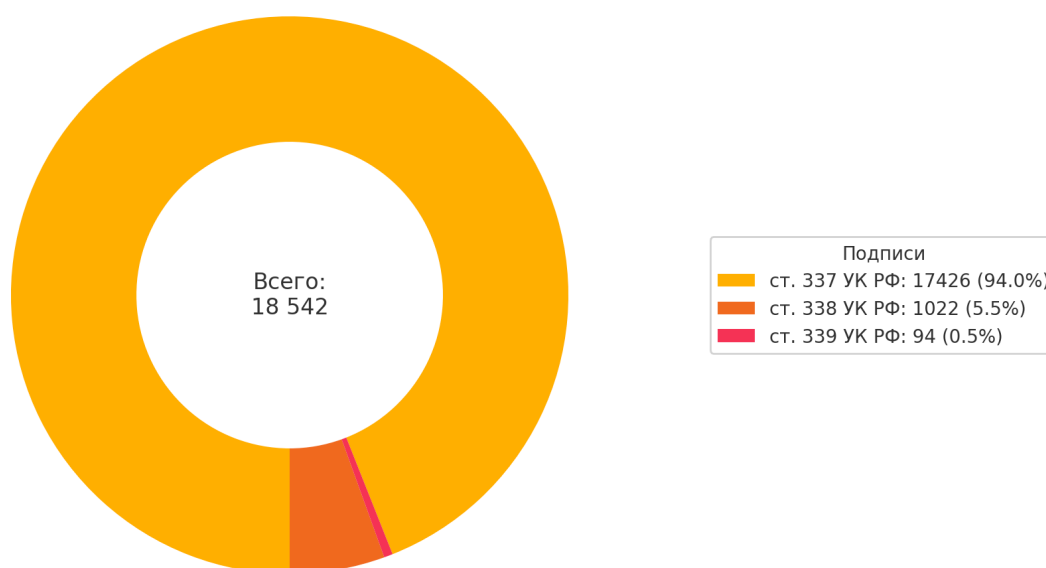
Суд	Приговоров	Фигурантов в них
Наро-Фоминский гарнизонный суд	577	583
Курский гарнизонный суд	556	556
Оренбургский гарнизонный суд	479	481
Калининградский гарнизонный суд	458	459
Реутовский гарнизонный суд	441	443

Распределение по статьям УК РФ

Подавляющее число фигурантов осуждены по статье **337 УК РФ** “Самовольное оставление части” - около **17,5 тыс.** человек, около **1 тыс.** человек осуждено по статье **338 УК РФ** “Дезертирство”. Кроме того, около **94** человек осуждены по статье **339 УК РФ** “Уклонение от военной службы путем симуляции болезни”

Вероятнее всего, это связано с тем, что санкции статьи 337 УК РФ подразумевают, в качестве альтернативы реальному сроку - условное наказание, что позволяет вернуть осужденного обратно в ряды вооруженных сил. Кроме того, осужденные по статье 337 УК РФ **не** попадают в статистику безвозвратных потерь (в отличие от осужденных по ст. 338 УК РФ)

Статьи УК РФ



Общее число дезертиров

Следует еще раз отметить, что в настоящем исследовании учитываются только те фигуранты, чьи дела дошли до суда и по которым вынесены приговоры.

Как говорилось ранее, мы предполагаем, что с учетом оккупированных территорий это около **20 тысяч человек**.

Важно понимать, что большинство дел **не доходят до суда**, и тому есть ряд причин:

- Часть случаев разбирается на уровне воинских частей: командиры предпочитают “решать вопрос на местах” — запугиванием и наказаниями по уставу.
- Иногда дезертирство оформляют как “неисполнение приказа” (ст. 332 УК РФ), из-за чего статистика искажается.
- На оккупированных территориях следственные действия часто не проводятся
- В статистике отсутствуют случаи, когда дезертир был объявлен в розыск, но так и не был найден

Обобщив данные настоящего исследования, а также данные о числе лиц разыскиваемых за дезертирство

(<https://meduza.io/news/2025/05/20/vazhnye-istorii-pochti-50-tysyach-rossiyskih-voennyh-byli-v-rozyske-za-dezertirstvo-i-samovolnoe-ostavlenie-chasti>) и данные утечек, мы пришли к выводу что, в среднем,

уголовное дело заводят на 1 дезертира из 3 и поэтому, мы предполагаем что общее число дезертиров достигает **60,000** человек, что составляет почти **10%** от общего размера группировки российских сил в зоне боевых действий

(<https://hromadske.ua/ru/voyna/246821-na-territorii-ukrainy-nahoditsya-695-tysyach-voennyh-rf-zelenskiy-rasskazal-o-situatsii-v-sumskoy-i-dnepropetrovskoy-oblastyah>)

Так, согласно данным проекта “Хочу Жить”, в конце прошлого года число дезертиров оценивалось в **30 тысяч**

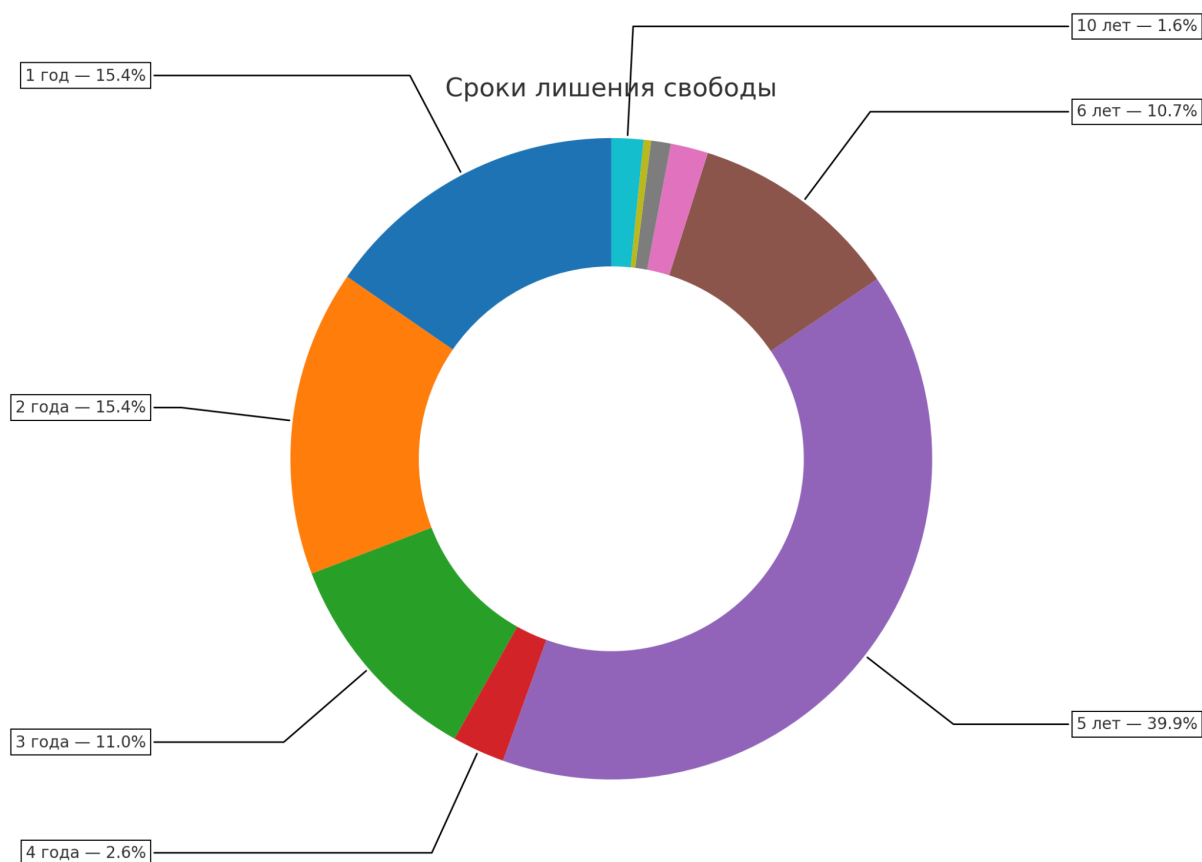
(https://t.me/hochu_zhyt/2921?single), при этом число приговоров в судах на тот момент составляло около **10 тысяч**.

Выводы из текстов приговоров

Из **18341** судебных дел удалось найти тексты **4742** приговоров (около **26%** от общего количества)

Изучив тексты приговоров удалось прийти к следующим выводам:

- В **361** случае (8%) наказание было связано с ограничением по военной службе, а не с лишением свободы
- В **1407** случаях (30%) наказание, связанное с лишением свободы было **условным**, что позволило вернуть военнослужащего обратно на фронт
- Самое “мягкое” наказание - **3 месяца** ограничения по военной службе (таких приговоров **13**)
- Самое суровое наказание - **13 лет** колонии строгого режима (Масюк Григорий Александрович, по ч. 3 ст. 338 УК РФ)
- Средний срок наказания, связанного с лишением свободы - **4 года**



Все исходные цифры

3-й округ

Приговоров за март 2022 - июль 2025: **2**

Фигурантов в этих делах: **2**

Приговоры:

Год	Дел	Фигурантов
2022	0	0
2023	1	1
2024	1	1
2025	0	0

Восточный военный округ

Приговоров за март 2022 - июль 2025: **1674**

Фигурантов в этих делах: **1682**

Приговоры:

Год	Дел	Фигурантов
2022	76	78
2023	356	360
2024	778	779
2025	464	465

Центральный военный округ

Приговоров за март 2022 - июль 2025: **3687**

Фигурантов в этих делах: **3702**

Год	Дел	Фигурантов
2022	189	189
2023	1106	1108

2024	1739	1747
2025	653	658

Западный военный округ

Приговоров за март 2022 - июль 2025: **6199**

Фигурантов в этих делах: **6249**

Год	Дел	Фигурантов
2022	261	263
2023	1361	1374
2024	2899	2915
2025	1678	1697

Южный военный округ

Приговоров за март 2022 - июль 2025: **3913**

Фигурантов в этих делах: **3956**

Год	Дел	Фигурантов
2022	184	185
2023	773	775
2024	1807	1822
2025	1149	1174

Уральский Округ

Приговоров за март 2022 - июль 2025: **898**

Фигурантов в этих делах: **903**

Год	Дел	Фигурантов
2022	82	82
2023	300	302
2024	394	396
2025	122	123

Балтийский Флот

Приговоров за март 2022 - июль 2025: **600**

Фигурантов в этих делах: **601**

Год	Дел	Фигурантов
2022	24	24
2023	130	130
2024	273	273
2025	173	174

Северный флот

Приговоров за март 2022 - июль 2025: **744**

Фигурантов в этих делах: **749**

Год	Дел	Фигурантов
2022	25	25
2023	138	139
2024	360	363
2025	221	222

Тихоокеанский флот

Приговоров за март 2022 - июль 2025: **624**

Фигурантов в этих делах: **626**

Год	Дел	Фигурантов
2022	38	38
2023	156	157
2024	265	265
2025	165	166