

Administración Psicología



Manual de instalación del software

Versión 1.0

Requisitos:

- **Memoria RAM:** 1 GB.
- **Almacenamiento:** 100 MB de espacio libre en memoria.
- **Sistema Operativo:** Android 8.0 (Oreo) o superior.
- **Conexión a internet:** Necesaria obligatoriamente para el funcionamiento de la aplicación.
- **Compatibilidad con Orientación:** La aplicación solo es compatible con la orientación vertical.
- **Actualizaciones Continuas:** Se planea un ciclo de actualizaciones regulares para abordar problemas, mejorar el rendimiento y agregar nuevas características según sea necesario.
- **Permisos de la Aplicación:** La aplicación solicita y utiliza algunos permisos necesarios, como acceso a la red y permisos para acceder a fotos, videos, música y audio del dispositivo.

Prerrequisitos:

Antes de descargar el APK (paquete de instalación) deberás verificar si tu dispositivo tiene permisos para instalar aplicaciones de “Fuentes desconocidas”, por lo regular esta opción se encuentra dentro de Ajustes → Seguridad → Fuentes desconocidas. Puede cambiar la forma de acceder a esta opción dependiendo de la capa de personalización de las diferentes marcas de dispositivos móviles.



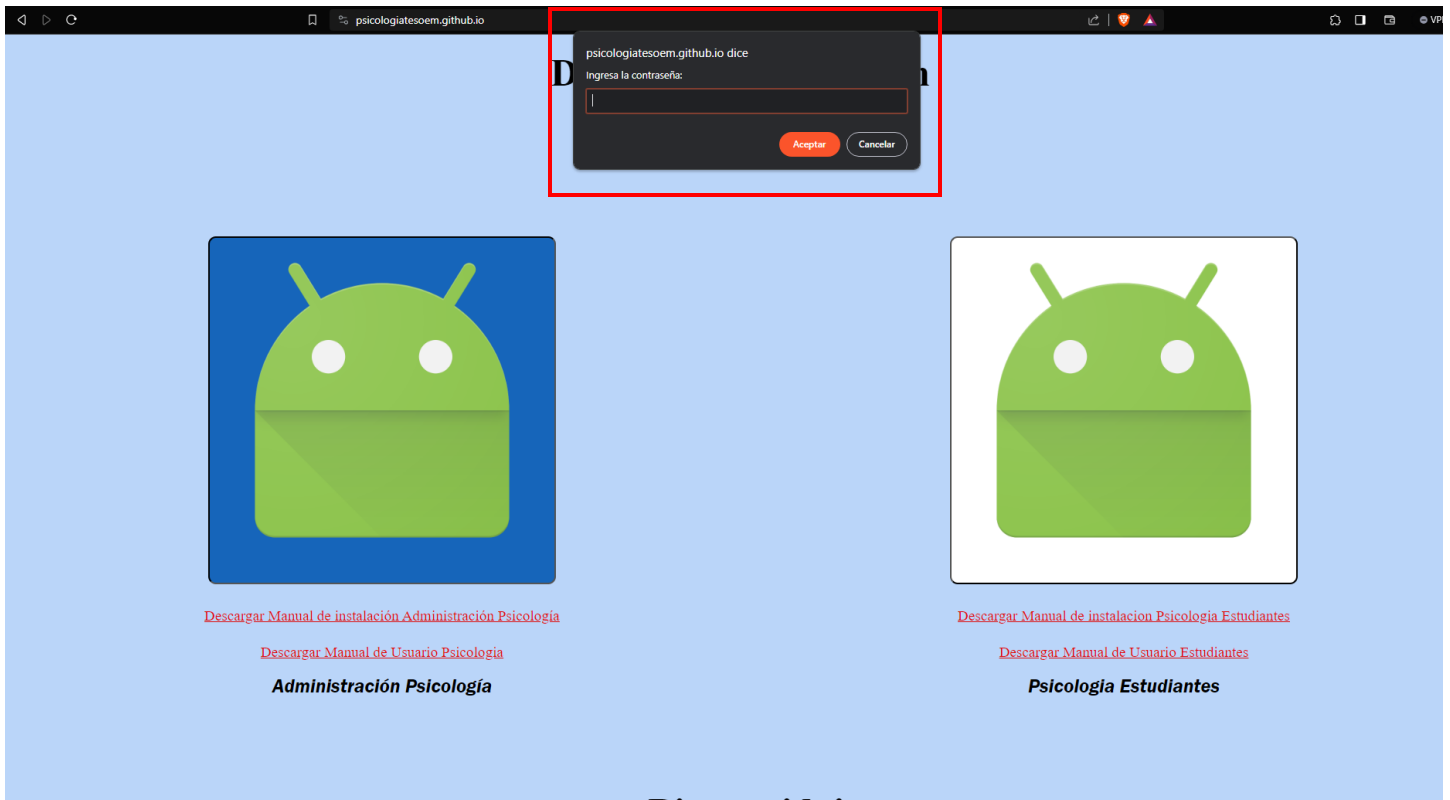
Descarga:

Accede al siguiente enlace <https://psicologiatesoem.github.io/> o haciendo uso del código QR para descargar la aplicación.

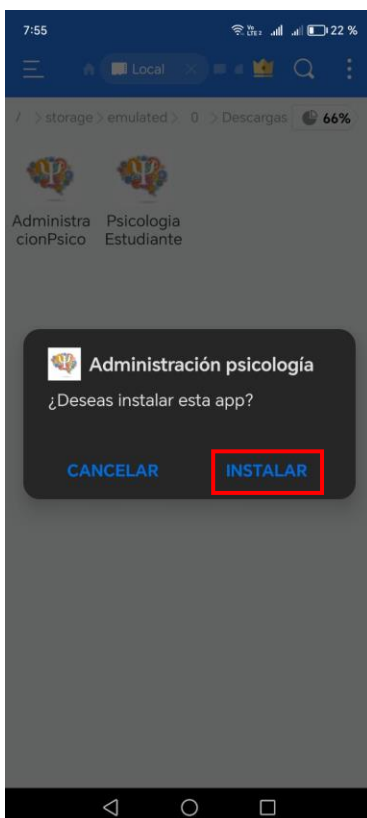


Selecciona la imagen de la aplicación “Administración Psicología”, automáticamente se desplegará una ventana emergente donde se tendrá que poner la contraseña “AdministradorTESOEM2023”, para poder proceder con la descarga, al ingresar la contraseña correcta el archivo APK de la aplicación se descargará automáticamente.





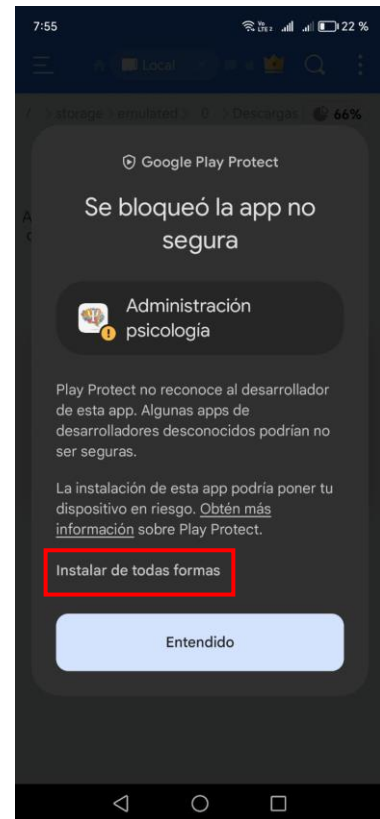
Instalación:



Busca el archivo del APK descargado, selecciónalo y presiona “instalar” para comenzar con la instalación.

Si por algún motivo aparece algún mensaje de Google Play Protect no te preocupes, se muestra porque es una aplicación que no está dentro de la Play Store.

Solo tenemos que seleccionar “Mas detalles” y después “instalar de todas formas” para continuar con la instalación.



Una vez instalada, la app aparecerá dentro de nuestro menú de aplicaciones, selecciónala y podrás comenzar a usarla.

