

## Formação de Talentos 2018

### Requisitos:

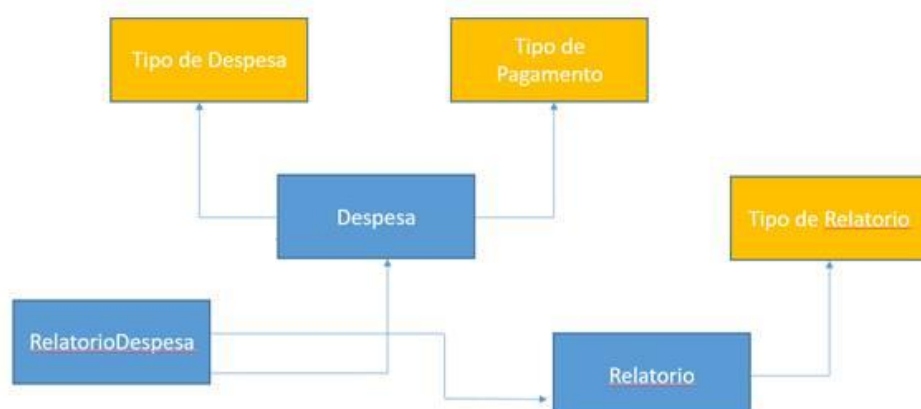
- Framework 4.5.2
- SQL Server 2014

### Entrega: 26/02;

### Informações necessárias:

- Web Api, precisa-se estar documentada conforme está na solução;
- Caso necessário criar novas entidades de banco, enviar documentação explicando a execução;
- Mandar o fonte no e-mail: [fmendes@viceri.com.br](mailto:fmendes@viceri.com.br)
  - Mandar URL de onde está o fonte, para que possamos fazer o download
  - Somente será aceito o código compilando, sem erros;
  - No e-mail, colocar o nome de todos os integrantes do grupo;
  - Assunto do e-mail: [Formação de Talentos] – Turma 2018 – [“Nome do Grupo”]
- Lembrem-se da apresentação em PPT. Vocês terão 30 minutos de apresentação na Viceri
  - Vocês irão vim vender um produto
  - Mostrem possíveis evoluções do produto
  - E quanto mais ideias, e possíveis implementações das mesmas, será um diferencial.

### Requisitos do sistema:



1- Criar o CRUD (Inserir, Alterar, Deletar e Selecionar) para a entidade de Tipo de Despesa; Somente FrontEnd, pois o Backend já está pronto. Utilizar as rotas da API

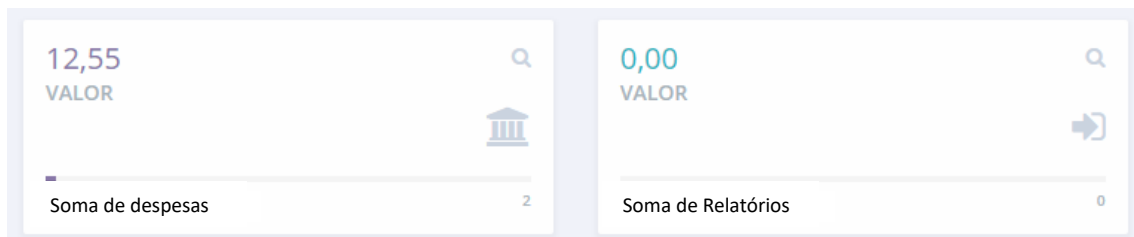
TipoDespesa			Show/Hide	List Operations	Expand Operations
DELETE	/api/TipoDespesa/{id}	Método que exclui um tipo de despesa....			
GET	/api/TipoDespesa/{id}	Método que obtem um tipo de despesa....			
PUT	/api/TipoDespesa/{id}	Método que altera um tipo de despesa....			
GET	/api/TipoDespesa	Método que obtem uma lista de tipo de despesa....			
POST	/api/TipoDespesa	Método que insere um novo tipo de despesa			

2 – Criar o CRUD (Inserir, Alterar, Deletar e Selecionar) para a entidade de Despesa; tanto como Backend e Frontend

3- Criar o CRUD (Inserir, Alterar, Deletar e Selecionar) para a entidade de Relatório; tanto como Backend e Frontend

4 – Criar o “Desvincular” da despesa com o relatório. Pois o “Vincular” despesa ao relatório já existe; tanto como Backend e Frontend

5- Criar um dashboard com as seguintes informações:

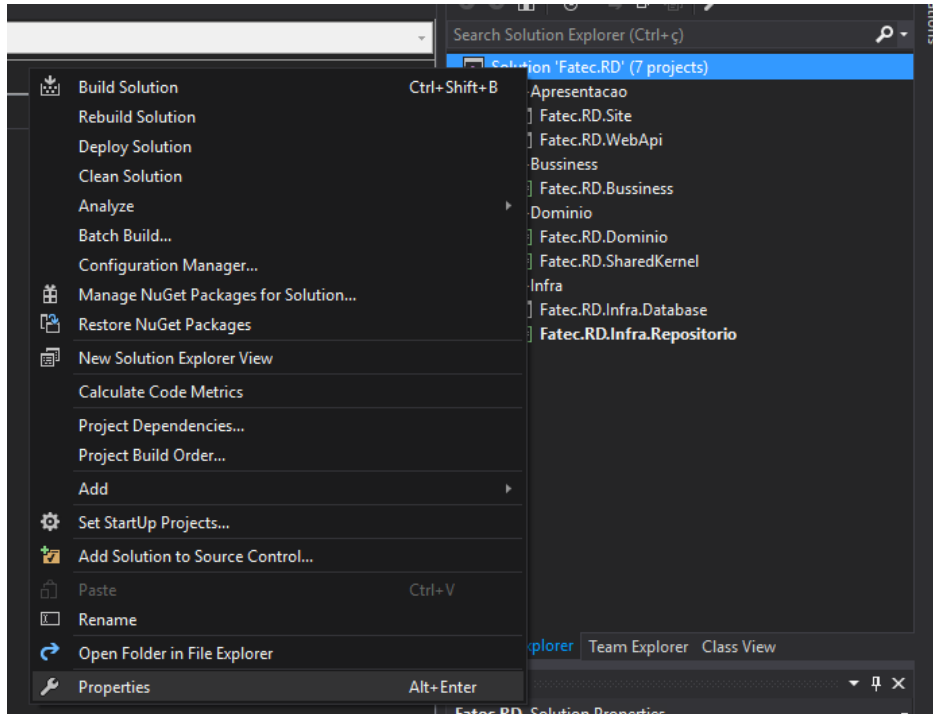


Um quadro com a soma de todas as despesas cadastradas

Um quadro com a soma de todas as despesas, relacionadas a algum relatório;

Como rodar, site e Api juntas:

- Botão inverso na solução



Marcar a opção Multiple startup projects, e depois na Action, colocar como Start, os projetos Fatec.RD.Site e Fatec.RD.WebApi

