

QUELS SONT LES AVANTAGES DE CE SITE WEB

L'objectif général de cette application est de réduire la paperasse qui circule dans la bibliothèque tout en préservant ses objectifs pédagogiques, en améliorant son efficacité et en orientant les élèves vers la réalisation des objectifs pédagogiques de l'école.

Cette application vous donnera le téléchargement du projet scolaire maîtrise de la langue d'enseignement pour un meilleur apprentissage en réalité, par la forte demande de lecture dans la bibliothèque de l'école, les élèves rivalisent pour atteindre des rangs et des points avancés, et de là pour encourager la diversité dans les domaines livres étudiés, et lire plusieurs langues, et lire plus de livres, tout ça pour des moyenne plus élevés, et cela ne se limite pas à un élève et à un autre, mais aussi entre les niveaux et les sexes des élèves.

Le site vous fournit un ensemble de statistiques annuelles liées aux activités des élèves au sein de la bibliothèque, mesurant l'apprentissage, le suivi du lectorat des élèves et affichant l'excellence dans toutes les classifications possibles (élèves, niveaux, sexes).

INSTITUTIONS ENCADREES

Ecole Supérieure de l'Education et de La Formation d'Agadir

Lycée collège belfaa

ÉQUIPE DE PROJET

Étudiant : Taib Aboulkacem

Encadré pédagogique: Hasna Abioui

Directeur de l'école: Slimane Babori

Professeur de technologie: Abdallah Zarti

Attaché pédagogique: Saib Daubari

Responsable de la bibliothèque: Rachid Idkhalifa

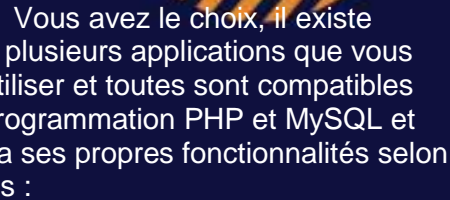
Année Universitaire : 2020-2021


PROJET DE FIN D'ETUDE

GESTION DES LIVRES ET DES SERVICES DE LA BIBLIOTHEQUE

L'application est un site web permettant aux établissements d'enseignement de gérer la bibliothèque de lecture


LES LOGIÇIELS NECESSAIRE



 Vous pouvez télécharger un dossier **glsb** qui vous donne le fichier d'installation sur votre appareil à partir de ce lien: <https://github.com/public-projets-taib-aboulkacem/pfe-2021-taib-aboulkacem-php>

Après le téléchargement, déplacez le dossier d'origine vers le dossier de travail [en fonction de l'application que vous avez installée], et nous vous recommandons de communiquer avec le serveur dans le lien <http://localhost/>



 Tapez sur le navigateur <http://localhost/gleb/> et suivez les étapes d'installation, il est nécessaire que vous saisissez le code produit que nous vous présenterons sans erreur pour une installation réussie du site.

Le site a besoin de deux objets principaux, des élèves et des livres, pour commencer à travailler, sur eux, toutes les opérations sont terminées, y compris la remise et la récupération des livres, l'affichage des statistiques et autres tâches du site. par conséquent, il est nécessaire de les ajouter au site selon les conseils qui vous sont demandés par le site.

- TELECHARGER LES ELEVES DANS LA BASE DE DONNEES

Le site s'adresse aux établissements d'enseignement connaissant l'application massar, le responsable peut télécharger le fichier excel élèves dans massar et ne rien changer sauf l'extension en .xls

- TELECHARGER LES LIVRES DANS LA BASE DE DONNEES

À la fin de l'installation du site, il n'y a pas des livres disponibles dans la base de données, il vous sera demandé de saisir des livres en créant un fichier excel qui respecte les conditions qui vous sont demandées sur le site et en téléchargeant un grand nombre de livres vers la base de données.

Vous devez télécharger une pièce jointe requise pour télécharger les données à partir de fichiers Excel Téléchargez les pièces jointes à partir de ce site Web <https://github.com/PHPOffice/PHPExcel>, et déplacez-le dans le dossier : **glsb/ImportExcel/**

« Contactez-nous »



- Exposition de modèle -

