

Contabilizei.

Manual de Assinatura Digital de Abertura.

O que é?

A documentação da sua empresa foi finalizada, por isso agora é o momento de pagar a taxa da Junta Comercial e **assinar os documentos de abertura para emitir o CNPJ da sua empresa!**

Para isso, é só seguir esse passo a passo que preparamos para você.

Assinar digitalmente os documentos.

1. **Comece pagando a taxa da Junta Comercial (DARE).** Ela está localizada no final do e-mail que enviamos para você.
2. **Acesse o sistema de registro de empresas do seu estado.** O link está no passo 2 do e-mail que enviamos para você.
3. **Informe o número de protocolo** da sua empresa no campo **Acompanhamento do Processo**. Ele está no passo 2 do e-mail que enviamos para você.
4. O sistema pedirá que você faça **login através do portal gov.br**. Para isso faça um breve cadastro, caso ainda não possua, e realize o login no sistema.
5. Clique em **Exibir conteúdo**, depois em **Visualizar contrato social** e por último em **Avançar**.
6. **Anexe o comprovante de pagamento da taxa da Junta Comercial (DARE)** em PDF no campo **Outros Documentos**.
7. Na opção **Assinar?**, marque **“Sim” para todos os sócios**, mesmo que a assinatura não seja feita por todos neste momento.









DOCUMENTOS LEVADOS AO REGISTRO

CONTRATO ✓	ATUALIZAR 	ASSINAR?
Sócio "A"		 <input checked="" type="radio"/> Sim <input type="radio"/> Não
Sócio "B"		 <input checked="" type="radio"/> Sim <input type="radio"/> Não

8. Na opção **Assinar?**, marque “Não” em todos os documentos.

OUTROS DOCUMENTOS

ADICIONAR DOCUMENTO 

DOC. CASAMENTO ✓	ATUALIZAR 		ASSINAR?
CHARLES DAVYD GULARTE (CONTADOR)			<input type="radio"/> Sim <input checked="" type="radio"/> Não
VIABILIDADE ✓	ATUALIZAR 		ASSINAR?
CHARLES DAVYD GULARTE (CONTADOR)			<input type="radio"/> Sim <input checked="" type="radio"/> Não
COMPROVANTE ✓	ATUALIZAR 		ASSINAR?
CHARLES DAVYD GULARTE (CONTADOR)			<input type="radio"/> Sim <input checked="" type="radio"/> Não
CNH ✓	ATUALIZAR 		ASSINAR?
CHARLES DAVYD GULARTE (CONTADOR)			<input type="radio"/> Sim <input checked="" type="radio"/> Não

9. Clique em **Avançar**.

10. No item **Contrato**, onde estará os nomes de todos os sócios, clique em **Assinar** e escolha a opção **Assinar com e-CPF**.

Atenção: para que o seu certificado digital apareça nas opções, é necessário que ele já esteja instalado no seu computador. [Aqui](#) você encontra um passo a passo de como fazer isso.

DOCUMENTOS LEVADOS AO REGISTRO

DOCUMENTO	DATA DA ASSINATURA	AÇÕES
CONTRATO		
SÓCIO 1		ASSINAR 
SÓCIO 2		ASSINAR 

11. **Antes de assinar, confira todas as informações preenchidas nos documentos** para evitar problemas e atrasos no seu processo. **Se for necessário alterar alguma informação, não assine e escreva para gente no abertura@contabilizei.com.br.**
12. Depois que todos os sócios tiverem assinado, **clique em Protocolar** localizado **no final da página e nos avise** através do abertura@contabilizei.com.br. Só assim podemos acompanhar a análise da Junta Comercial e dar continuidade na abertura da sua empresa.

Pronto! Agora a Junta Comercial vai analisar os documentos de abertura da sua empresa e emitir o CNPJ.

Dúvidas frequentes.

Tenho mais de um sócio. Como funciona a assinatura?

Cada sócio deve seguir este passo a passo para assinar com o seu próprio certificado digital. O envio da documentação para análise da Junta Comercial só será possível depois que todos os sócios assinarem.

Como corrigir ou alterar uma informação dos documentos de abertura?

Caso seja necessário fazer alguma alteração nos dados, não assine os documentos e escreva para nossa equipe no abertura@contabilizei.com.br.

Como instalar o certificado digital no computador?

[Clique aqui](#) para acessar o passo a passo de como instalar o certificado no seu computador.

Onde eu encontro o número de protocolo da abertura da sua empresa na Junta Comercial?

Você encontra o número de protocolo no e-mail que enviamos para você avisando que a documentação está pronta para protocolo. Ele está no item 2 do tópico “O que é?”.

Quanto tempo leva para o CNPJ ser emitido?

O CNPJ é emitido em até 5 dias depois da documentação ser enviada para a Junta Comercial.