

# USER MANUAL

## E-COMMERCE



# DAFTAR ISI

<b>PENDAHULUAN .....</b>	<b>3</b>
<b>A. TUJUAN PEMBUATAN DOKUMEN .....</b>	<b>3</b>
<b>B. HAK AKSES .....</b>	<b>3</b>
<b>PEMBAHASAN .....</b>	<b>4</b>
Halaman Beranda .....	4
Halaman Kategori .....	5
Halaman Detail Produk .....	5
Halaman Login .....	6
Halaman Register .....	7
<b>1. HAK AKSES ADMIN .....</b>	<b>8</b>
1.1 Halaman Dashboard .....	8
1.2 Halaman Kategori .....	9
1.3 Halaman Produk .....	10
1.4 Halaman Banner .....	14
1.5 Halaman Slider .....	16
1.6 Halaman Pengguna .....	17
1.7 Halaman Pesanan .....	18
1.8 Laporan .....	19
1.8.1 Pendapatan .....	20
1.8.2 Produk .....	21
1.8.3 Inventory .....	22
1.8.4 Pembayaran .....	23
<b>2. HAK AKSES PELANGGAN .....</b>	<b>25</b>
2.1 Mengubah Profil .....	25
2.2 Kelola Alamat .....	26
2.3 Menambah Produk Ke Keranjang Belanja .....	27
2.4 Kelola keranjang belanja .....	28
2.5 Membuat Pesanan .....	29
2.6 Melakukan Pembayaran Pesanan .....	30
2.7 Melihat Pesanan .....	32
2.8 Membatalkan Pesanan .....	32
2.9 Konfirmasi Pesanan Diterima .....	34
2.10 Penilaian Produk Pesanan .....	34

# PENDAHULUAN

## A. TUJUAN PEMBUATAN DOKUMEN

Dokumen ini dibuat dengan tujuan untuk menggambarkan dan menjelaskan fungsi per fitur serta tata cara penggunaan website E-Commerce.

## B. HAK AKSES

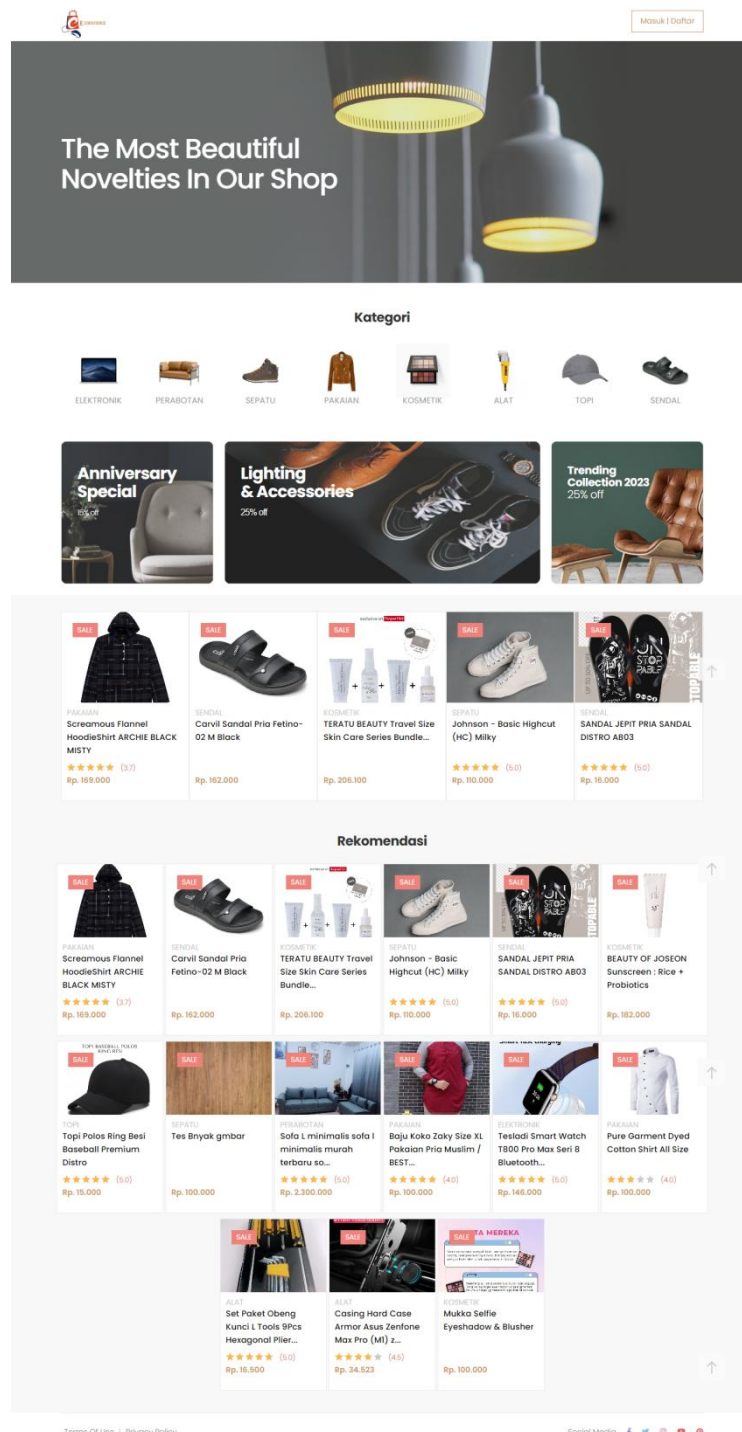
Website ini dibuat dengan terdiri dari 2 hak akses pengguna, di antaranya yaitu :

1. Admin, yang memiliki hak akses yaitu :
  - ❖ Melihat halaman dashboard.
  - ❖ Mengelola data kategori.
  - ❖ Mengelola data produk.
  - ❖ Mengelola data banner.
  - ❖ Mengelola data slider.
  - ❖ Melihat detail pesanan dan mengubah status pesanan
  - ❖ Melihat dan mencetak data laporan (pendapatan, produk, inventory dan pembayaran).
2. Pelanggan, yang memiliki hak akses yaitu :
  - ❖ Mengubah profil.
  - ❖ Menambah, mengubah, dan menghapus alamat.
  - ❖ Menambah produk ke keranjang belanja.
  - ❖ Kelola keranjang belanja
  - ❖ Membuat pesanan.
  - ❖ Melakukan pembayaran pesanan.
  - ❖ Melihat pesanan berdasarkan status pesanan.
  - ❖ Membatalkan pesanan.
  - ❖ Melakukan konfirmasi pesanan diterima.
  - ❖ Melakukan penilaian produk yang telah diterima.

# PEMBAHASAN

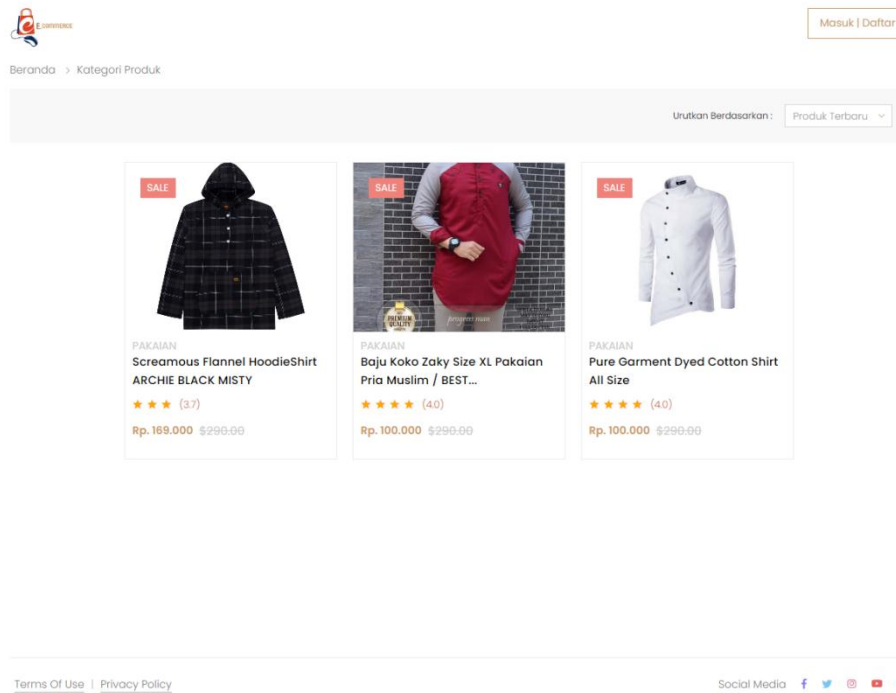
## Halaman Beranda

Halaman pertama yang akan tampil ketika mengakses situs web adalah halaman beranda. Pada halaman ini terdapat isi konten seperti slide, banner, kategori dan produk seperti gambar berikut ini :



## Halaman Kategori

Halaman kategori merupakan halaman yang berisikan produk-produk yang berkaitan dengan kategori yang dipilih oleh pengguna, seperti ditunjukkan pada gambar berikut:



## Halaman Detail Produk

Halaman detail produk merupakan halaman yang berisikan detail produk-produk yang dipilih oleh pengguna, terdapat juga informasi ulasan terkait produk yang dipilih. Berikut ini gambar dari halaman detail produk :

[Masuk | Daftar](#)[Beranda](#) > [Detail Produk](#)

### Baju Koko Zaky Size XL Pakaian Pria Muslim / BEST SELLER !!

4.0 ★★★★★ 3 Penilaian 3 Terjual

**Rp. 100.000**

Matt Monscrepe premium baju koko LD110cm PJ80cm kiri kanan ada kantong asli SIZE L-XL

Variasi:

Kuantitas:

[W ADD TO CART](#)

KATEGORI: PAKAIAN

[Diskripsi](#)[Ulasan \(3\)](#)

#### Informasi Produk

matt monscrepe premium baju koko LD110cm PJ80cm kiri kanan ada kantong asli SIZE L-XL MOHON UNTUK MEMILIH SESUAI VARIAN YANG DI INGINKAN , KAMI MENGIRIM SESUAI VARIAN YANG DIPILIH ( TIDAK MELAYANI LEWAT KOMENTAR PEMBELI KARNA KAMI SUDH MENYEDIAKAN VARIAN ) MEMBELI = SETUJU

[Diskripsi](#)[Ulasan \(3\)](#)

#### Ulasan (3)

Pure

★★★★★  
6 days ago


Keren kali lah



Pure

★★★★★  
6 days ago

Bajunya kebesaran ul.



Pure

★★★★★  
6 days ago

Warna bajunya kusam, nggak sesuai gambar

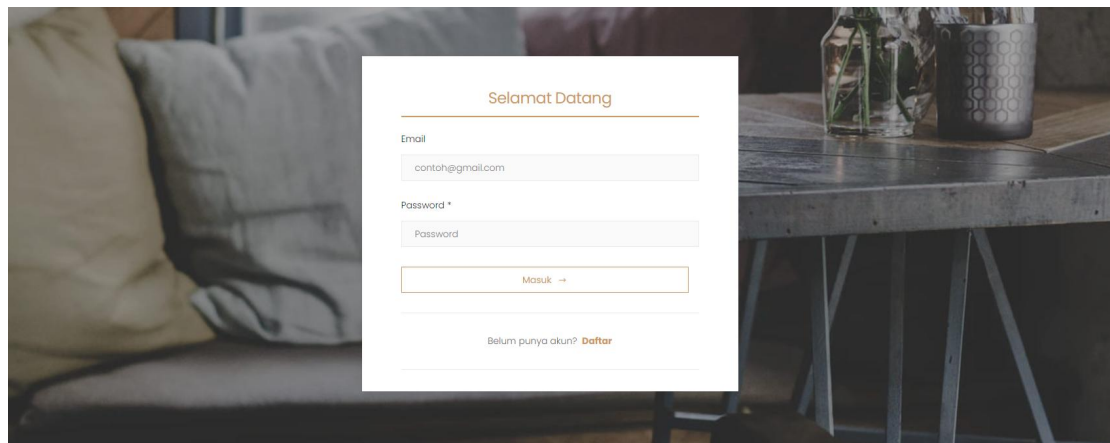
[Terms Of Use](#) | [Privacy Policy](#)[Social Media](#) [f](#) [t](#) [i](#) [y](#) [v](#)

## Halaman Login

Halaman login merupakan halaman berisikan form email dan password. Sebelum menuju halaman login pengguna dapat menekan tombol

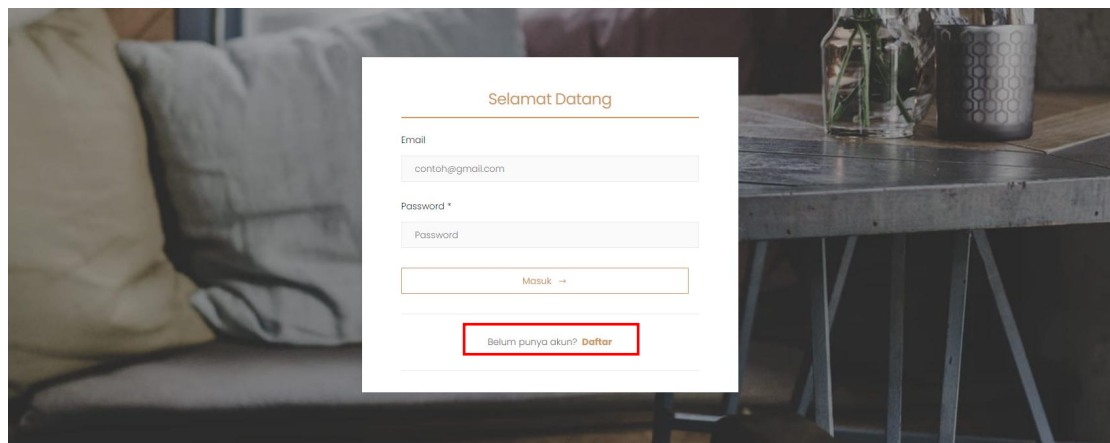
[Masuk | Daftar](#)

Yang terletak di pojok kanan atas website, maka akan diarahkan menuju halaman login seperti gambar berikut:

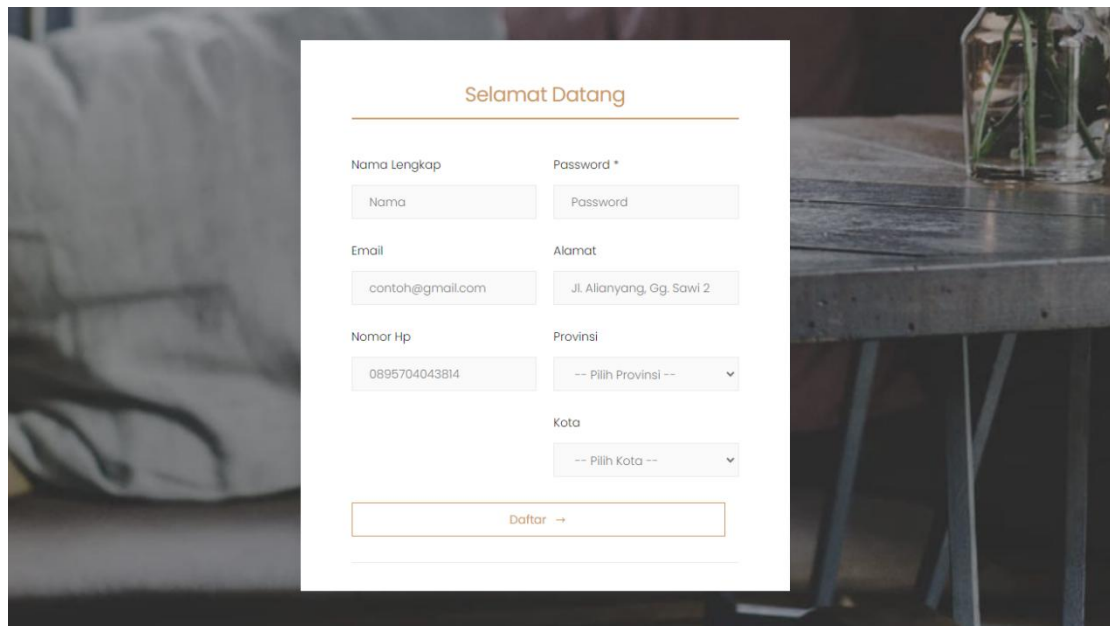


## Halaman Register

Halaman register merupakan halaman berisikan form untuk registrasi pengguna. Sebelum menuju halaman login pengguna dapat menekan tombol daftar yang terletak di area form login seperti gambar berikut:



Jika telah menekan tombol daftar maka pengguna akan diarahkan ke halaman register seperti gambar berikut:



The registration form is titled "Selamat Datang" and includes the following fields:

- Nama Lengkap: Input field with placeholder "Nama".
- Password \*: Input field with placeholder "Password".
- Email: Input field with placeholder "contoh@gmail.com".
- Alamat: Input field with placeholder "Jl. Aliyung, Gg. Sawi 2".
- Nomor Hp: Input field with placeholder "0895704043814".
- Provinsi: Dropdown menu with placeholder "-- Pilih Provinsi --".
- Kota: Dropdown menu with placeholder "-- Pilih Kota --".

At the bottom of the form is a "Daftar" button with a right-pointing arrow.

## 1. HAK AKSES ADMIN

Sebelum user melakukan hak akses sebagai admin maka user diharuskan melakukan login terlebih dahulu. Jika telah melakukan login maka akan diarahkan ke halaman dashboard.

### 1.1 Halaman Dashboard

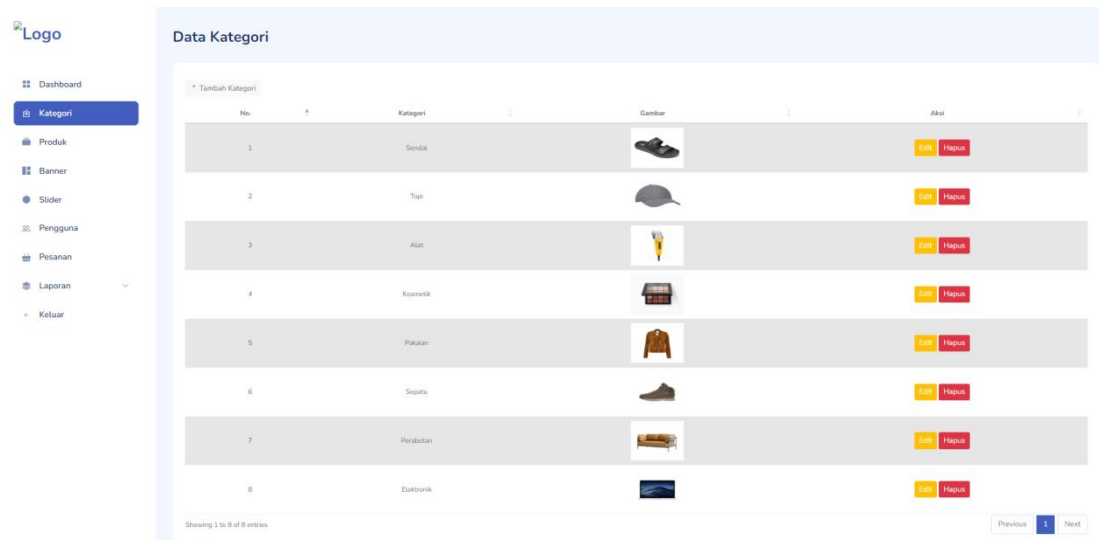
Berikut ini adalah halaman dashboard admin yang memuat konten diantaranya total produk, total pesanan, total pelanggan, grafik penjualan dan produk terlaris, seperti gambar berikut:














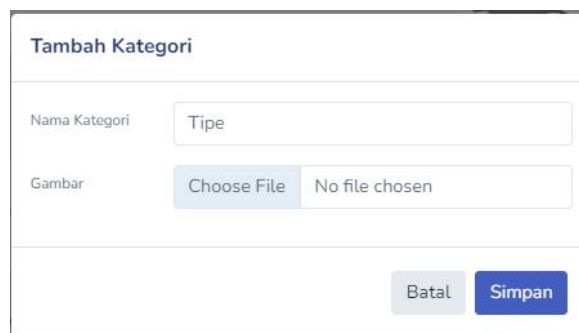
## 1.2 Halaman Kategori

Berikut ini adalah halaman kategori yang memuat informasi daftar kategori, seperti gambar berikut:



No.	Kategori	Gambar	Aksi
1	Sandal		<button>Edit</button> <button>Hapus</button>
2	Tipe		<button>Edit</button> <button>Hapus</button>
3	Alas		<button>Edit</button> <button>Hapus</button>
4	Kosmetik		<button>Edit</button> <button>Hapus</button>
5	Pakaian		<button>Edit</button> <button>Hapus</button>
6	Sepatu		<button>Edit</button> <button>Hapus</button>
7	Pendakian		<button>Edit</button> <button>Hapus</button>
8	Elektronik		<button>Edit</button> <button>Hapus</button>

Untuk menambahkan kategori admin dapat menekan tombol  , maka akan menampilkan pop up dengan form yang harus dilengkapi sebagai berikut:



**Tambah Kategori**

Nama Kategori


Gambar 

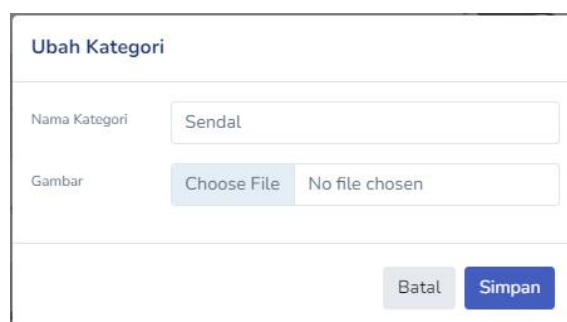
Choose File No file chosen

Batal

Simpan

Jika telah melengkapi form dan ingin menyimpan, admin dapat menekan tombol simpan, jika tidak ingin menyimpan dapat menekan tombol batal.

Terdapat juga tombol  untuk melakukan perubahan pada data kategori, jika menekan tombol tersebut maka akan muncul pop up serta form seperti gambar berikut:



**Ubah Kategori**

Nama Kategori

Gambar 

Choose File No file chosen

Batal

Simpan

Jika ingin menyimpan perubahan, admin dapat menekan tombol simpan, jika tidak ingin menyimpan perubahan dapat menekan tombol batal.


Terdapat juga tombol **Hapus** untuk menghapus data kategori, jika menekan tombol tersebut maka akan menampilkan pop up seperti berikut :



Jika ingin menghapus dapat menekan tombol OK, jika tidak ingin menghapus dapat menekan tombol NO

## 1.3 Halaman Produk

Berikut ini adalah halaman produk yang memuat informasi daftar produk, seperti gambar berikut:



- Dashboard
- Kategori
- Produk**
- Banner
- Slider
- Pengguna
- Pesanan
- Laporan
- Keluar


No. #	Nama	Kategori	Tipe	Deskripsi Singkat	Aksi
1	Screenous Flannel Hoodie/SHIRT ARCHIE BLACK MISTY	Pakaian	Variations	SCREENOUS KEMBA FLANNEL HOODIE - 100% Produk Original Screenous - Garansi Produk Rajut 24 Hari - Garansi Retur 7 Hari	<a href="#">Detail</a> <a href="#">Edit</a> <a href="#">Hapus</a>
2	Carvit Sandal Pria Feltro-02 M Black	Sandal	Variations	"Teknologi outsole Carvit dibuat dengan bahan TPR pilihan yang lentur, kuat, ringan dan anti slip, dengan pilihan warna dan desain modern yang nyaman dipakai, namun tetap bergaya. Teknologi Mid-sole yang dikembangkan dengan teknologi nyaman pada insole, sehingga kaki tidak cepat lelah.	<a href="#">Detail</a> <a href="#">Edit</a> <a href="#">Hapus</a>
3	TERATU BEAUTY Travel Size Skin Care Series Bundle (Cleanser 30 ml + The Gift of Rose 60 ml + Skin Barrier Serum 15 ml + Moisturizer 30 ml)	Kosmetik	Simple	Teratu Beauty Travel Size Skin Care Series Bundle dengan lengkap 4 produk di dalamnya berupa : 1. Teratu Beauty Cosmetics Gentle Facial Cleanser 30 ml 2. Teratu Beauty The Gift of Rose 60 ml 3. Skin Barrier Serum 15 ml 4. Teratu Beauty Daily Care & Soothe Skin Moisturizer 30 ml	<a href="#">Detail</a> <a href="#">Edit</a> <a href="#">Hapus</a>
4	Johnson - Basic Highcut (HK) Misy	Sepatu	Variations	Sepatu ini didesain stylish dan nyaman untuk digunakan. Menggunakan bahan kain katun dan sol karet, sepatu Basic Johnson sangat nyaman digunakan sehari-hari.	<a href="#">Detail</a> <a href="#">Edit</a> <a href="#">Hapus</a>
5	SANDAL JEHT PRIA SANDAL DISTRO ABS3	Sandal	Variations	Produk kita memakai sporty eve pilihan SUPER AIR (warna tapak & tidak mudah gosong) tali jempit super lentur (tidak kaku), sol tebal setara distro 4x naik dan pola selendang benjolan 5 warna HTAM size 38-39-40-41	<a href="#">Detail</a> <a href="#">Edit</a> <a href="#">Hapus</a>
6	BEAUTY OF JOSEON Sunscreen - Rice + Probiotics	Kosmetik	Simple	Sunscreen - Rice + Probiotics dibermadukan dengan SPF 50+ PA+++ untuk memberikan perlindungan dari paparan sinar UV. Memiliki tekstur cream yang ringan dan tidak lengket, sunscreen ini dapat melindungi kulit tanpa membuat kulit berminyak. Mengandung Rice Extract dan Grain Ferment Extracts yang kaya akan vitamin B, C, E, mineral, dan amino acid untuk melembapkan, mencerahkan, serta memelihara kulit secara bersamaan.	<a href="#">Detail</a> <a href="#">Edit</a> <a href="#">Hapus</a>
7	Tapi Polos Ring Bini Baseball Premium Distro	Tapi	Variations	KUALITAS BERKELAS HARGA MERAKAT PREMIUM DIPRODUKSI DENGAN BAHAN COTTON PREMIUM SANGAT NYAMAN SAKIT DIGUNAKAN	<a href="#">Detail</a> <a href="#">Edit</a> <a href="#">Hapus</a>
8	Tes Bnyak gambar	Sepatu	Simple	Loren Ipsum is simply dummy text of the printing and typesetting industry. Lorem Ipsum has been the industry's standard dummy text ever since the 1500s, when an unknown printer took a galley of type and scrambled	<a href="#">Detail</a> <a href="#">Edit</a> <a href="#">Hapus</a>
9	Sofa L minimalis sofa 1 minimalis murah terbaru sofa scandiavian sofa retro sofa ruang tamu	Peralatan	Variations	There are many variations of passages of Lorem Ipsum available, but the majority have suffered alteration in some form, by injected humour, or randomised words which don't look even slightly	<a href="#">Detail</a> <a href="#">Edit</a> <a href="#">Hapus</a>
10	Baju Koko Zakzy Size XL Pakaian Pria Muslim / BEST SELLER P	Pakaian	Variations	Muti Manicorp premium baju koko LD1110m PRBDM kiti kewan ada kartong add SIZE L-XL	<a href="#">Detail</a> <a href="#">Edit</a> <a href="#">Hapus</a>

Showing 1 to 10 of 15 entries

Previous 1 2 Next

Untuk menambahkan produk admin dapat menekan tombol **Tambah Produk**, maka akan menampilkan pop up dengan form yang harus dilengkapi sebagai berikut:

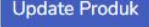
Jika telah melengkapi form dan ingin menyimpan, admin dapat menekan tombol simpan, jika tidak ingin menyimpan dapat menekan tombol batal.

Terdapat juga tombol  untuk melakukan perubahan pada data produk, jika menekan tombol tersebut maka akan diarahkan ke halaman edit data produk seperti gambar berikut:

No.	Variasi	Harga	Berat	Stok	Aksi
1	X	169000	300	16	<a href="#">Edit</a>
2	L	169000	300	13	<a href="#">Edit</a>
3	XL	169000	350	20	<a href="#">Edit</a>




Pada halaman edit produk terdapat beberapa bagian diantaranya informasi umum produk, variasi(jika ada) dan gambar produk. Untuk melakukan perubahan pada informasi umum produk dapat langsung mengisi pada form yang tersedia seperti gambar berikut :

The screenshot shows a product edit form. At the top, there are three input fields: 'Nama Produk' (Screamous Flannel HoodieShirt ARCHIE BLACK MISTY), 'Kategori' (Pakaian), and 'Tipe' (Variations). Below these are two text areas for descriptions: 'Deskripsi Singkat' (SCREAMOUS KEMEJA FLANNEL HOODIE - 100% Produk Original Screamous) and 'Deskripsi Lengkap' (SCREAMOUS ARCHIE adalah Flannel Hoodie pria dan wanita yang dibuat dari bahan berkualitas tinggi yang nyaman dipakai sepanjang hari. Dengan Half Button. Dapat digunakan dalam cuaca panas maupun dingin, cocok untuk style sehari hari). At the bottom left is an 'Update Produk' button.


Jika ingin menyimpan perubahan dapat menekan tombol .

Terdapat juga variasi produk, karena produk memiliki variasi maka variasi yang telah di tambahkan akan di tampilkan pada halaman edit produk seperti gambar berikut:

The screenshot shows a table with the following data:


No.	Variasi	Harga	Berat	Stok	Aksi
1	X	169000	300	16	
2	L	169000	300	13	
3	XL	169000	350	20	

At the bottom left of the table is an 'Update Variasi Produk' button.

Jika ingin menambahkan variasi produk, dapat menekan tombol , maka akan muncul pop up seperti gambar berikut:

The screenshot shows a pop-up form titled 'Tambah Variasi Produk'. It contains two rows of input fields for 'Variasi', 'Harga', 'Berat', and 'Stok'. The first row has values: 'Variasi Produk', '100000', '200', and '10'. To the right of the first row is a blue '+' button. To the right of the second row is a red '-' button. At the bottom right are 'Batal' and 'Simpan' buttons.

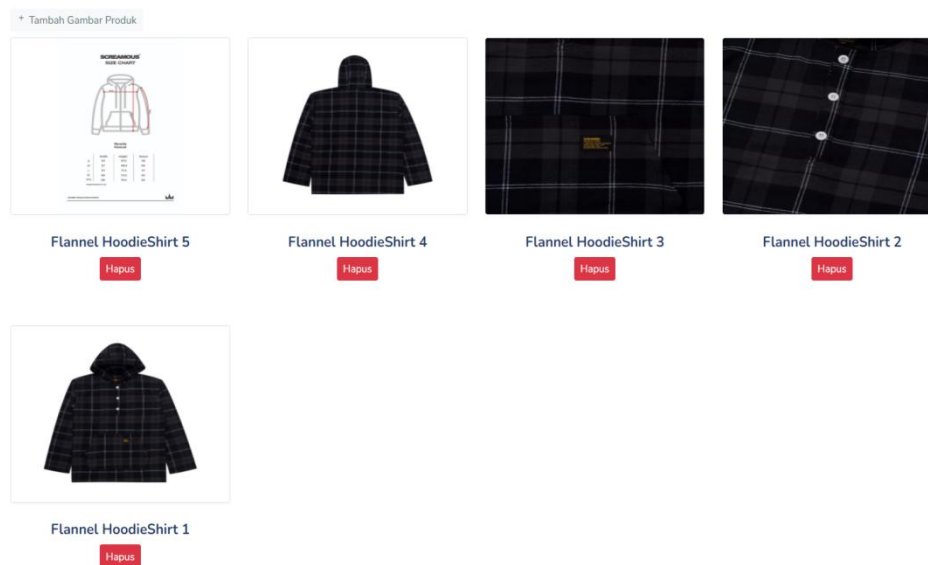
Jika ingin menyimpan data, maka dapat menekan tombol simpan, jika tidak ingin menyimpan dapat menekan tombol batal.


Selanjutnya, jika ingin menghapus variasi produk dapat menekan tombol  pada salah satu variasi produk yang ada, maka akan menampilkan pop up sebagai berikut:

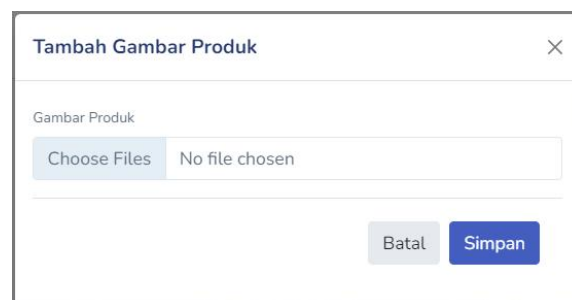


Pilih OK jika ingin menghapus data, dan pilih NO jika ingin batal menghapus data.


Berikutnya terdapat bagian gambar produk seperti gambar berikut:



Jika ingin menambahkan gambar produk, dapat menekan tombol , maka akan menampilkan pop up yang berisi form seperti gambar berikut:



Jika ingin menyimpan data gambar dapat menekan tombol simpan, jika ingin membatalkan dapat menekan tombol batal.

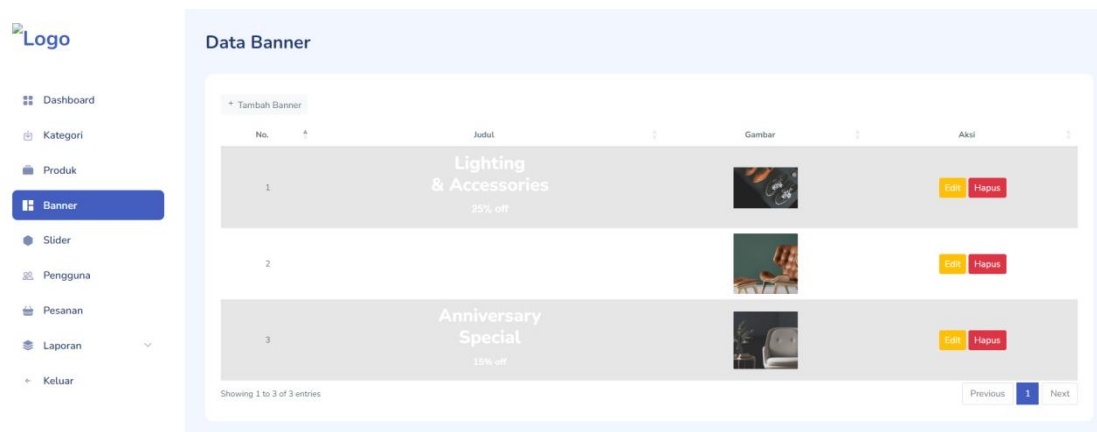
Terdapat juga tombol  untuk menghapus gambar produk, jika menekan tombol tersebut maka akan menampilkan pop up seperti berikut :



Jika ingin menghapus dapat menekan tombol OK, jika tidak ingin menghapus dapat menekan tombol NO.

## 1.4 Halaman Banner

Berikut ini adalah halaman banner yang memuat informasi daftar banner, seperti gambar berikut:



Untuk menambahkan banner admin dapat menekan tombol + Tambah Banner, maka akan menampilkan pop up dengan form yang harus dilengkapi sebagai berikut:

Tambah Banner
+ Tambah Banner

Judul

Source
ABC

**B**
*I*
U
<sup>x²</sup>

Ω
Ω

Styles
Format
Font

Size


A
Ω

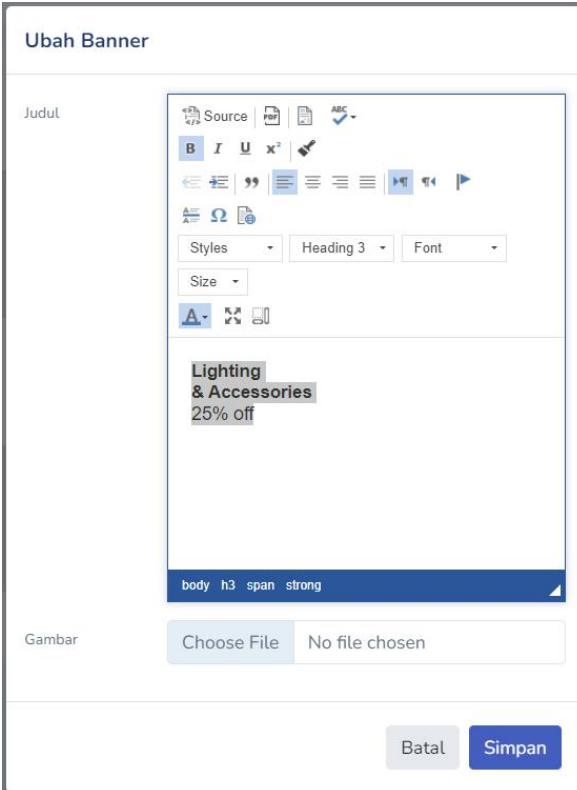
Gambar

Choose File
No file chosen


Batal
Simpan

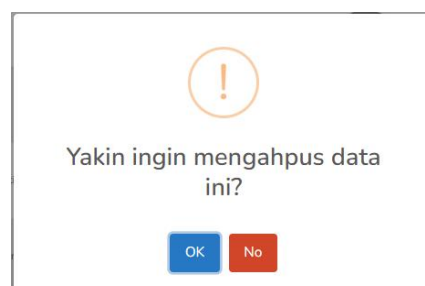
Jika telah melengkapi form dan ingin menyimpan, admin dapat menekan tombol simpan, jika tidak ingin menyimpan dapat menekan tombol batal.

Terdapat juga tombol  untuk melakukan perubahan pada data slider, jika menekan tombol tersebut maka akan muncul pop up serta form seperti gambar berikut:



Jika ingin menyimpan perubahan, admin dapat menekan tombol simpan, jika tidak ingin menyimpan perubahan dapat menekan tombol batal.

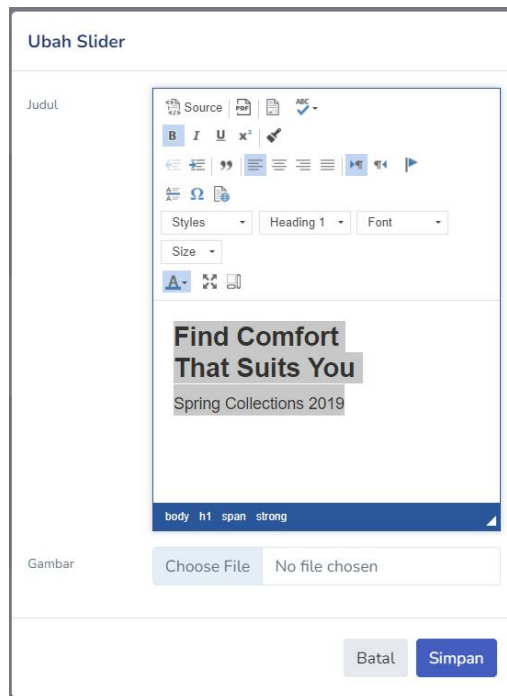
Terdapat juga tombol  untuk menghapus data slider, jika menekan tombol tersebut maka akan menampilkan pop up seperti berikut :



Jika ingin menghapus dapat menekan tombol OK, jika tidak ingin menghapus dapat menekan tombol NO.







Jika ingin menyimpan perubahan, admin dapat menekan tombol simpan, jika tidak ingin menyimpan perubahan dapat menekan tombol batal.

Terdapat juga tombol **Hapus** untuk menghapus data kategori, jika menekan tombol tersebut maka akan menampilkan pop up seperti berikut :



Jika ingin menghapus dapat menekan tombol OK, jika tidak ingin menghapus dapat menekan tombol NO

## 1.6 Halaman Pengguna

Berikut ini adalah halaman pengguna yang memuat informasi daftar pengguna, seperti gambar berikut:

Logo

Dashboard

Kategori

Produk

Banner

Slider

**Pengguna**

Pesanan

Laporan

Keluar

### Data Pengguna

No.	Nama	Email	Peran	Aksi
1	Mas Pur	pur@gmail.com	Customer	<a href="#">Detail</a>
2	Joko Tingkir	joko@gmail.com	Customer	<a href="#">Detail</a>
3	Jaka	jaka@gmail.com	Customer	<a href="#">Detail</a>
4	Toni	toni@gmail.com	Customer	<a href="#">Detail</a>
5	Anton	anton@gmail.com	Customer	<a href="#">Detail</a>
6	Pelanggan	mo@gmail.com	Customer	<a href="#">Detail</a>
7	Mo	mo2@gmail.com	Customer	<a href="#">Detail</a>

Showing 1 to 8 of 8 entries

Previous 1 Next

Terdapat juga tombol [Detail](#) untuk menampilkan informasi detail pengguna, seperti gambar berikut:

Logo

Dashboard

Kategori

Produk

Banner

Slider

**Pengguna**

Pesanan

Laporan

Keluar

### Data Detail Pengguna

**Mas Pur**  
Pelanggan

Alamat 1  
Jl. Adam Malik 2, DKI Jakarta, Jakarta Selatan (Alamat Utama)

Email  
pur@gmail.com

Nomor HP 1  
08977665678

**Pesanan ( 10 )**

Kode	Tanggal	Status Pesanan	Metode Pembayaran
INV_420230917162822	2023-09-17 16:29:22	Dibatalkan Pelanggan	TF
INV_420230917153448	2023-09-17 15:34:48	Dibatalkan Admin	TF
INV_420230914134443	2023-09-14 13:44:43	Dibatalkan Admin	TF
INV_420230914134709	2023-09-14 13:47:09	Menunggu Verifikasi	TF
INV_420230914134606	2023-09-14 13:46:06	Selesai	TF

Showing 1 to 5 of 10 entries

Previous 1 2 Next

**Penilaian & Ulasan ( 2 )**

Produk	Penilaian	Ulasan	Tanggal
Casing Hard Case Armor Asus Zenfone Max Pro (M2) J601K J602K Shockproof dengan Kickstand Versi Produk 3	4	diyakiniassidiff	15-September-2023
Pure Garment Dyed Cotton Shirt All Size	3	Produk telah diterima. Terima kasih	15-September-2023

Showing 1 to 2 of 2 entries

Previous 1 Next

## 1.7 Halaman Pesanan

Berikut ini adalah halaman pesanan yang memuat informasi daftar pesanan pengguna, seperti gambar berikut:

Logo

Dashboard

Kategori

Produk

Banner

Slider

Pengguna

**Pesanan**

Laporan

Keluar

### Data Pesanan

No.	Nama Customer	Kode Pesanan	Tanggal	Status	Aksi
1	Pelanggan	INV_1120230925090925	Monday, 25-September-2023, 09:09:25	Selesai	<a href="#">Detail</a>
2	Pelanggan	INV_1120230925015023	Monday, 25-September-2023, 01:50:23	Belum Bayar	<a href="#">Detail</a>
3	Pelanggan	INV_1120230925013402	Monday, 25-September-2023, 01:34:02	Selesai	<a href="#">Detail</a>
4	Pelanggan	INV_1120230923104220	Saturday, 23-September-2023, 10:42:20	Selesai	<a href="#">Detail</a>
5	Pelanggan	INV_1120230923103631	Saturday, 23-September-2023, 10:36:31	Dibatalkan Pelanggan	<a href="#">Detail</a>
6	Pelanggan	INV_1120230923103539	Saturday, 23-September-2023, 10:35:39	Dibatalkan Pelanggan	<a href="#">Detail</a>
7	Pelanggan	INV_1120230923103354	Saturday, 23-September-2023, 10:33:54	Sudah Bayar	<a href="#">Detail</a>
8	Pelanggan	INV_1120230923094002	Saturday, 23-September-2023, 09:40:02	Dikirim	<a href="#">Detail</a>
9	Pelanggan	INV_1120230923090422	Saturday, 23-September-2023, 09:04:22	Selesai	<a href="#">Detail</a>
10	Pelanggan	INV_1120230922222115	Friday, 22-September-2023, 22:21:15	Selesai	<a href="#">Detail</a>

Showing 1 to 10 of 23 entries

Previous 1 2 3 Next

Jika ingin melihat detail pesanan, dapat menekan tombol **Detail** pada salah satu data pesanan, maka akan di arahkan ke halaman seperti gambar berikut:

**Data Detail Pesanan**

Order INV\_1120230923103354  
Customer ID : 12

**Daftar Produk (1)**

Nama Produk	Kuantitas	Harga	Total
Johnson - Basic Highcut (HC) MRty Varian : 18	2	Rp. 110.000	Rp. 220.000

Showing 1 to 1 of 1 entries

Previous 1 Next

**Ringkasan**

Subtotal : Rp. 220.000  
Diskon : Rp. 0  
Pajak : Rp. 0  
Biaya Pengiriman : Rp. 32.000  
**Total : Rp. 252.000**

**Status Pembayaran**

Status Bayar : **Pendua Boleh**  
Status Bayar : Tidak Membayar  
Status Verifikasi : Ya

**Status Pesanan**

-- Pilih Status --  
**Ubah Status Pesanan**

**Pengiriman**

Dest :  
Ekspedisi : Jala Nigraha Ekspres (JNE) Layanan Reguler  
Status Bayar : Sabtu, 23 September 2023, 10:14

Selanjutnya admin dapat merubah status pesanan dengan memilih status pesanan terkini kemudian menekan tombol **Ubah Status Pesanan**, maka akan muncul pop up sebagai berikut :

**Yakin ingin mengubah status pesanan ini?**

Ya Batal

Jika menyetujui perubahan dapat menekan tombol Ya, jika ingin membatalkan maka dapat menekan tombol batal.

## 1.8 Laporan

Pada menu laporan terdapat sub menu di antaranya, pendapatan, produk, inventory dan pembayaran.

## 1.8.1 Pendapatan

Halaman laporan pendapatan merupakan halaman yang berisikan data pendapatan, seperti gambar berikut:

Tanggal	Pesanan	Pendapatan Kotor	Pengiriman	Pendapatan Bersih
14 September 2022	1	Rp 107.000,00	Rp 7.000,00	Rp 100.000,00
16 September 2022	1	Rp 2.600.000,00	Rp 300.000,00	Rp 2.300.000,00
17 August 2023	2	Rp 339.023,00	Rp 29.000,00	Rp 310.023,00
14 September 2023	4	Rp 5.733.523,00	Rp 484.000,00	Rp 5.249.523,00
17 September 2023	1	Rp 584.000,00	Rp 15.000,00	Rp 569.000,00
22 September 2023	5	Rp 5.411.046,00	Rp 884.000,00	Rp 4.527.046,00
23 September 2023	6	Rp 4.828.100,00	Rp 837.000,00	Rp 3.991.100,00
25 September 2023	3	Rp 1.247.000,00	Rp 144.000,00	Rp 1.103.000,00

Terdapat filter pertanggal, jika ingin memfilter data berdasarkan tanggal dapat mengisi form  ,

kemudian menekan tombol **Filter**.

Kemudian terdapat fitur ekspor dengan format pdf dan excel, jika ingin mengekspor data dengan pdf maka dapat memilih pdf pada pilihan ekspor dan jika ingin mengekspor data dengan excel maka dapat memilih excel pada pilihan ekspor, berikut tampilan dari hasil ekspor laporan pendapatan ke pdf:

Tanggal	Pesanan	Pendapatan Kotor	Pengiriman	Pendapatan Bersih
14 September 2023	4	Rp. 5.733.523	Rp. 484.000	Rp. 5.249.523
17 September 2023	1	Rp. 584.000	Rp. 15.000	Rp. 569.000
<b>Total</b>	<b>5</b>	<b>Rp. 6.317.523</b>	<b>Rp. 499.000</b>	<b>Rp. 5.818.523</b>

Dan berikut ini merupakan tampilan hasil ekspor laporan pendapatan ke excel :

	A	B	C	D	E	F
1	<b>LAPORAN PENDAPATAN</b>					
2	<b>Periode : 10 September 23 - 21 September 23</b>					
3						
4	<b>Tanggal</b>	<b>Pesanan</b>	<b>Pendapatan Kotor</b>	<b>Pengiriman</b>	<b>Pendapatan Bersih</b>	
5	14 September 23	4	Rp.5.733.523	Rp.484.000	Rp.5.249.523	
6	17 September 23	1	Rp.584.000	Rp.15.000	Rp.569.000	
7	<b>Total</b>	<b>5</b>	<b>Rp.6.317.523</b>	<b>Rp.499.000</b>	<b>Rp.5.818.523</b>	
8						
9						
10						

## 1.8.2 Produk

Halaman laporan produk merupakan halaman yang berisikan data produk yang terjual, seperti gambar berikut:

Terdapat filter pertanggal, jika ingin memfilter data berdasarkan tanggal dapat mengisi form  , kemudian menekan tombol **Filter**.

Kemudian terdapat fitur ekspor dengan format pdf dan excel, jika ingin mengekspor data dengan pdf maka dapat memilih pdf pada pilihan ekspor dan jika ingin mengekspor data dengan excel maka dapat memilih excel pada pilihan ekspor, berikut tampilan dari hasil ekspor laporan produk ke pdf:

LAPORAN PRODUK				
Periode : 23-09-2023 - 24-09-2023				
Produk	Variasi	Terjual	Pendapatan Bersih	Stok
Casing Hard Case Armor Asus Zenfone Max Pro (M1) z6601k z6602k Shockproof dengan Kickstand	-	2	Rp. 69.946	97
Pure Garment Dyed Cotton Shirt All Size	XL	2	Rp. 300.000	97
Topi Polos Ring Besi Baseball Premium Distro	Merah	1	Rp. 15.000	18
Set Paket Obeng Kunci L Tools 9Pcs Hexagonal Pliers Screwdriver	-	1	Rp. 33.000	98
Johnson - Basic Highcut (HC) Milky	39	2	Rp. 440.000	15
Screamous Flannel HoodieShirt ARCHIE BLACK MISTY	X	2	Rp. 676.000	16
Tesladi Smart Watch T800 Pro Max Seri 8 Bluetooth Smartwatch 1.99 inch HD Screen Full Touch	Abu	1	Rp. 151.000	98
Sofa L minimalis sofa l minimalis murah terbaru sofa scandinavian sofa retro sofa ruang tamu	Abu Muda	1	Rp. 2.300.000	97
Baju Koko Zaky Size XL Pakaian Pria Muslim / BEST SELLER !!	Hitam Abu	1	Rp. 100.000	99
SANDAL JEPIT PRIA SANDAL DISTRO AB03	40	1	Rp. 16.000	19
Baju Koko Zaky Size XL Pakaian Pria Muslim / BEST SELLER !!	Merah Abu	1	Rp. 110.000	98
Baju Koko Zaky Size XL Pakaian Pria Muslim / BEST SELLER !!	Navy Abu	1	Rp. 105.000	99
Screamous Flannel HoodieShirt ARCHIE BLACK MISTY	L	2	Rp. 338.000	13
Carvil Sandal Pria Fetino-02 M Black	39	1	Rp. 324.000	17
Total			Rp. 4.977.046	

Dan berikut ini merupakan tampilan hasil ekspor laporan produk ke excel :

	A	B	C	D	E	F
1	LAPORAN PRODUK					
2	Periode : 23 September 23 - 24 September 23					
3						
4	Produk	Variasi	Terjual	Pendapatan Bersih	Stok	
5	Baju Koko Zaky Size XL Pakaian Pria Muslim / BEST SELLER !!	Hitam Abu	1	Rp.100.000	99	
6	SANDAL JEPIT PRIA SANDAL DISTRO AB03	40	1	Rp.16.000	19	
7	Baju Koko Zaky Size XL Pakaian Pria Muslim / BEST SELLER !!	Merah Abu	1	Rp.110.000	98	
8	Baju Koko Zaky Size XL Pakaian Pria Muslim / BEST SELLER !!	Navy Abu	1	Rp.105.000	99	
9	Sofa L minimalis sofa l minimalis murah terbaru sofa scandinavian sofa retro sofa ruang tamu	Abu Muda	1	Rp.2.300.000	97	
10	Screamous Flannel HoodieShirt ARCHIE BLACK MISTY	L	1	Rp.169.000	13	
11	Total			Rp.2.800.000		
12						
13						

## 1.8.3 Inventory

Halaman laporan inventory merupakan halaman yang berisikan data inventory, seperti gambar berikut:

<div>Logo</div> <ul style="list-style-type: none"> <li>Dashboard</li> <li>Kategori</li> <li>Produk</li> <li>Banner</li> <li>Slider</li> <li>Pengguna</li> <li>Pesanan</li> <li>Laporan</li> <li>Pendapatan</li> <li>Produk</li> <li>Inventory</li> <li>Pembayaran</li> <li>Keluar</li> </ul>	Laporan Inventory		
	Ekspor ke		
	Produk	Variasi	Stok
	Screamous Flannel HoodieShirt ARCHIE BLACK MISTY	X	16
	Screamous Flannel HoodieShirt ARCHIE BLACK MISTY	L	13
	Screamous Flannel HoodieShirt ARCHIE BLACK MISTY	XL	20
	Carvil Sandal Pria Fetino-02 M Black	39	17
	Carvil Sandal Pria Fetino-02 M Black	40	19
	Carvil Sandal Pria Fetino-02 M Black	41	17
	Carvil Sandal Pria Fetino-02 M Black	42	20
	TERATU BEAUTY Travel Size Skin Care Series Bundle (Cleanser 30 ml + The Gift of Rose 60 ml + Skin Barrier Serum 15 ml + Moisturizer 30 ml)	-	19
	Johnson - Basic Highcut (HC) Milky	38	18
	Johnson - Basic Highcut (HC) Milky	39	15
	Showing 1 to 10 of 38 entries		Previous 1 2 3 4 Next

Kemudian terdapat fitur ekspor dengan format pdf dan excel, jika ingin mengekspor data dengan pdf maka dapat memilih pdf pada pilihan ekspor dan jika ingin mengekspor data dengan excel maka dapat memilih excel pada pilihan ekspor, berikut tampilan dari hasil ekspor laporan inventory ke pdf:

LAPORAN INVENTORY		
Produk	Variasi	Stok
Screamous Flannel HoodieShirt ARCHIE BLACK MISTY	X	16
Screamous Flannel HoodieShirt ARCHIE BLACK MISTY	L	13
Screamous Flannel HoodieShirt ARCHIE BLACK MISTY	XL	20
Carvil Sandal Pria Fetino-02 M Black	39	17
Carvil Sandal Pria Fetino-02 M Black	40	19
Carvil Sandal Pria Fetino-02 M Black	41	17
Carvil Sandal Pria Fetino-02 M Black	42	20
TERATU BEAUTY Travel Size Skin Care Series Bundle (Cleanser 30 ml + The Gift of Rose 60 ml + Skin Barrier Serum 15 ml + Moisturizer 30 ml)	-	19
Johnson - Basic Highcut (HC) Milky	38	18
Johnson - Basic Highcut (HC) Milky	39	15
Johnson - Basic Highcut (HC) Milky	40	19
Johnson - Basic Highcut (HC) Milky	41	20
SANDAL JEPIT PRIA SANDAL DISTRO AB03	38	20
SANDAL JEPIT PRIA SANDAL DISTRO AB03	39	20
SANDAL JEPIT PRIA SANDAL DISTRO AB03	40	19
SANDAL JEPIT PRIA SANDAL DISTRO AB03	41	20
BEAUTY OF JOSEON Sunscreen : Rice + Probiotics	-	100
Topi Polos Ring Besi Baseball Premium Distro	Hitam	20
Topi Polos Ring Besi Baseball Premium Distro	Abu	15
Topi Polos Ring Besi Baseball Premium Distro	Merah	18
Topi Polos Ring Besi Baseball Premium Distro	Putih	20
Tes Bayak gambar	-	100

Dan berikut ini merupakan tampilan hasil ekspor laporan inventory ke excel :

	A	B	C	D
1	LAPORAN INVENTORY			
2				
3				
4	Produk	Variasi	Stok	
5	Screamous Flannel HoodieShirt ARCHIE BLACK MISTY	X	16	
6	Screamous Flannel HoodieShirt ARCHIE BLACK MISTY	L	13	
7	Screamous Flannel HoodieShirt ARCHIE BLACK MISTY	XL	20	
8	Carvil Sandal Pria Fetino-02 M Black	39	17	
9	Carvil Sandal Pria Fetino-02 M Black	40	19	
10	Carvil Sandal Pria Fetino-02 M Black	41	17	
11	Carvil Sandal Pria Fetino-02 M Black	42	20	
12	Travel Size Skin Care Series Bundle (Cleanser 30 ml + The Gift of Rose 60 ml + Skin Barrier Serum 15 ml + Moisturizer 30 ml)	-	19	
13	Johnson - Basic Highcut (HC) Milky	38	18	
14	Johnson - Basic Highcut (HC) Milky	39	15	
15	Johnson - Basic Highcut (HC) Milky	40	19	
16	Johnson - Basic Highcut (HC) Milky	41	20	
17	SANDAL JEPIT PRIA SANDAL DISTRO AB03	38	20	
18	SANDAL JEPIT PRIA SANDAL DISTRO AB03	39	20	
19	SANDAL JEPIT PRIA SANDAL DISTRO AB03	40	19	
20	SANDAL JEPIT PRIA SANDAL DISTRO AB03	41	20	
21	BEAUTY OF JOSEON Sunscreen : Rice + Probiotics	-	100	

#### 1.8.4 Pembayaran

Halaman laporan pembayaran merupakan halaman yang berisikan data pembayaran oleh pelanggan, seperti gambar berikut:

- Dashboard
- Kategori
- Produk
- Banner
- Slider
- Pengguna
- Pesanan
- Laporan**
  - Pendapatan
  - Produk
  - Inventory
  - Pembayaran
  - Keluar

### Laporan Pembayaran

Dari Tanggal:

Ka Tanggal:

Filter

Ekspor ke -

Kode Pesanan	Tanggal	Status	Jumlah	Metode Pembayaran
INV_112023092509025	25-September-2023	Selesai	Rp 746.000,00	bank_transfer
INV_1120230925015023	25-September-2023	Belum Bayar	Rp 194.000,00	null
INV_1120230925013402	25-September-2023	Selesai	Rp 307.000,00	bank_transfer
INV_1120230923104220	23-September-2023	Selesai	Rp 189.000,00	bank_transfer
INV_1120230923103631	23-September-2023	Dibatalkan Pelanggan	Rp 201.000,00	null
INV_1120230923103539	23-September-2023	Dibatalkan Pelanggan	Rp 194.000,00	null
INV_1120230923103354	23-September-2023	Sudah Bayar	Rp 252.000,00	bank_transfer
INV_1120230923094002	23-September-2023	Dikirim	Rp 836.100,00	qris
INV_1120230923090422	23-September-2023	Selesai	Rp 3.156.000,00	bank_transfer
INV_1120230922222115	22-September-2023	Selesai	Rp 530.000,00	bank_transfer

Showing 1 to 10 of 23 entries

Previous
1
2
3
Next

Terdapat filter pertanggal, jika ingin memfilter data berdasarkan tanggal dapat mengisi form  , kemudian menekan tombol **Filter**.

Kemudian terdapat fitur ekspor dengan format pdf dan excel, jika ingin mengekspor data dengan pdf maka dapat memilih pdf pada pilihan ekspor dan jika ingin mengekspor data dengan excel maka dapat memilih excel pada pilihan ekspor, berikut tampilan dari hasil ekspor laporan pembayaran ke pdf:

LAPORAN PEMBAYARAN				
Periode : 18-09-2023 - 23-09-2023				
Kode Pesanan	Tanggal	Status	Jumlah	Metode Pembayaran
INV_1120230922222115	Jumat, 22 September 2023, 22:21	Selesai	Rp. 530.000	bank_transfer (Transfer bank)
INV_1120230922203932	Jumat, 22 September 2023, 20:39	Selesai	Rp. 370.000	bank_transfer (Transfer bank)
INV_1120230922203423	Jumat, 22 September 2023, 20:34	Selesai	Rp. 386.000	bank_transfer (Transfer bank)
INV_1120230922200642	Jumat, 22 September 2023, 20:06	Selesai	Rp. 228.046	bank_transfer (Transfer bank)
INV_420230922131826	Jumat, 22 September 2023, 13:18	Dikemas	Rp. 3.897.000	TF (Transfer bank)

Dan berikut ini merupakan tampilan hasil ekspor laporan produk ke excel :



	A	B	C	D	E	F
1	<b>LAPORAN PEMBAYARAN</b>					
2	<b>Periode : 18 September 23 - 23 September 23</b>					
3						
4	<b>Kode Pesanan</b>	<b>Tanggal</b>	<b>Status</b>	<b>Jumlah</b>	<b>Metode Pembayaran</b>	
5	INV_1120230922222115	22 September 23	Selesai	Rp.530.000	bank_transfer( Transfer Bank )	
6	INV_1120230922203932	22 September 23	Selesai	Rp.370.000	bank_transfer( Transfer Bank )	
7	INV_1120230922203423	22 September 23	Selesai	Rp.386.000	bank_transfer( Transfer Bank )	
8	INV_1120230922200642	22 September 23	Selesai	Rp.228.046	bank_transfer( Transfer Bank )	
9	INV_420230922131826	22 September 23	Dikemas	Rp.3.897.000	TF( Transfer Bank )	
10						
11						

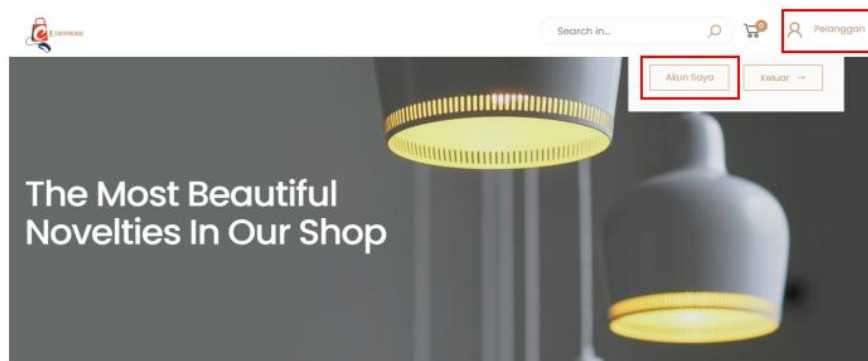


## 2. HAK AKSES PELANGGAN

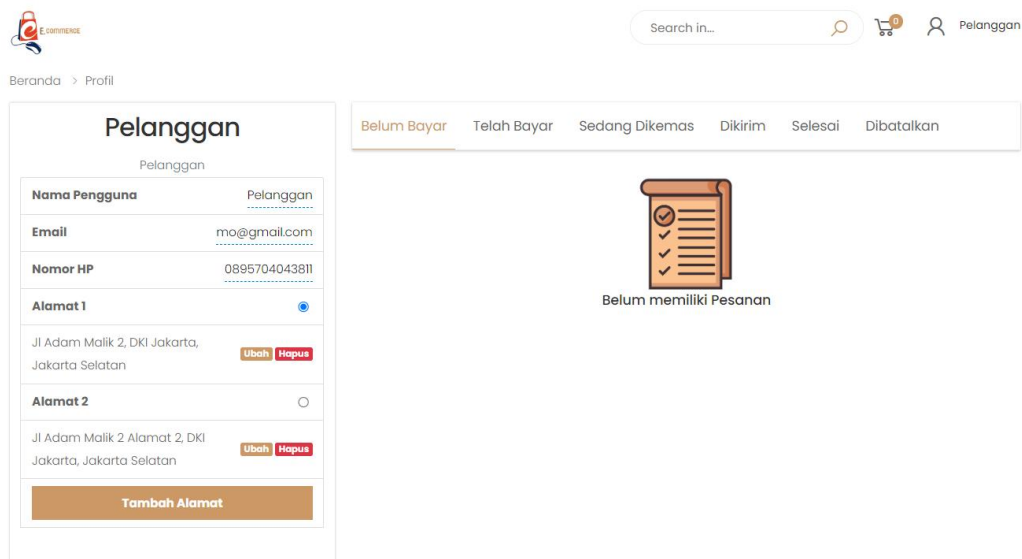
Sebelum user melakukan hak akses sebagai pelanggan maka user diharuskan melakukan login terlebih dahulu. Jika telah melakukan login maka akan diarahkan ke halaman beranda.

### 2.1 Mengubah Profil

Setelah user melakukan login, user dapat mengubah profil dengan mengarahkan kursor ke  Pelanggan, kemudian menekan tombol .



Maka akan diarahkan menuju halaman profil user seperti gambar berikut:



Untuk mengubah nama pelanggan dapat menekan tombol dengan nama pelanggan sendiri, seperti gambar berikut :

<b>Nama Pengguna</b>	Pelanggan
<b>Email</b>	mo@gmail.com
<b>Nomor HP</b>	0895704043811

Masukkan Isi Elemen
 

Pelangga
Simpan
Hapus

Begitu juga jika ingin mengubah email dan nomor hp, masing” diarahkan ke bagian yang akan di ubah, jika sudah maka dapat menekan tombol simpan.

## 2.2 Kelola Alamat

Selanjutnya jika ingin mengubah alamat dapat menekan tombol **Ubah**, maka akan muncul pop up seperti gambar berikut:

×

### Ubah Alamat

Penerima

Provinsi

DKI Jakarta
▼

Alamat

Kota

-- Pilih Kota --
▼

Batal



Simpan

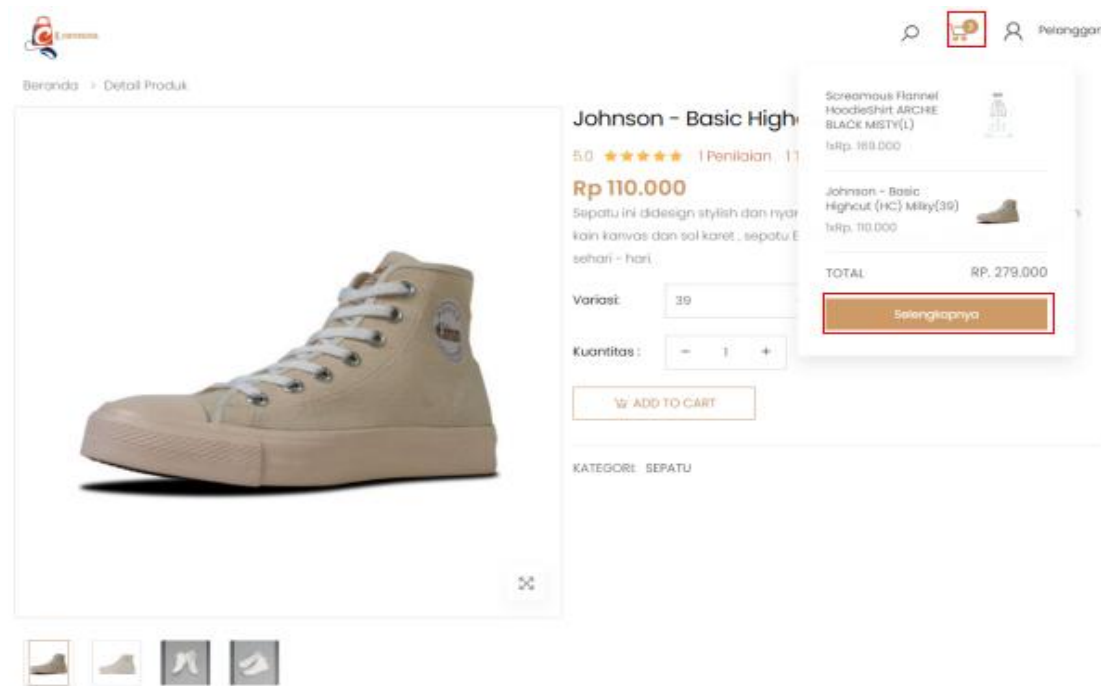
Maka akan terdapat form isian yang dapat diubah. Jika ingin menyimpan perubahan dapat menekan tombol simpan, jika ingin membatalkan dapat menekan tombol batal.

Kemudian jika ingin menambahkan alamat baru dapat menekan tombol **Tambah Alamat**, maka akan muncul pop up seperti gambar berikut:

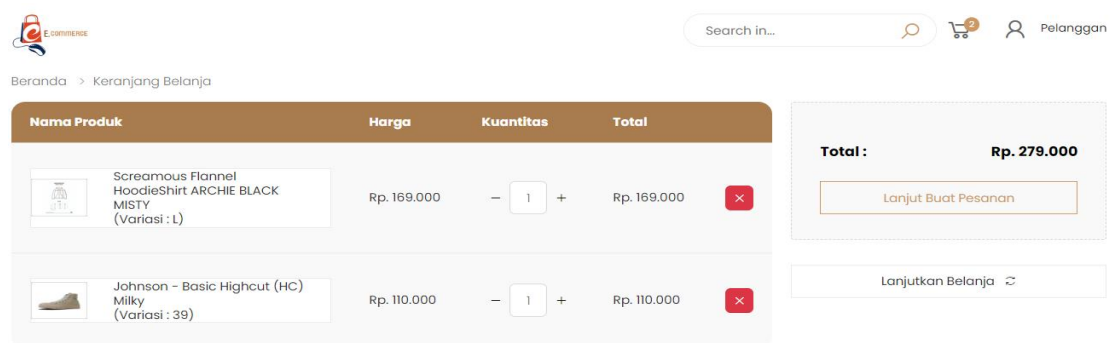


## 2.4 Kelola keranjang belanja


Untuk membuka halaman keranjang pelanggan dapat mengarahkan kursor ke tombol , kemudian menekan tombol , seperti gambar berikut :




Maka pelanggan akan diarahkan ke halaman keranjang. Selanjutnya pelanggan dapat mengelola keranjang belanja, dalam halaman ini terdapat tambah/kurangi kuantitas dan hapus produk dalam keranjang, berikut ini adalah gambar halaman keranjang :




Keterangan :



, tombol mengurangi kuantitas

, tombol menambah kuantitas

, tombol menghapus produk dalam keranjang.

## 2.5 Membuat Pesanan

Setelah mengelola produk dalam keranjang, maka selanjutnya pelanggan dapat membuat pesanan dengan menekan tombol  yang terdapat pada halaman keranjang, maka akan diarahkan ke halaman buat pesanan, seperti gambar berikut :

Nama Produk	Harga	Kuantitas	Total
 Screamous Flannel HoodieShirt ARCHIE BLACK MISTY (Variasi : L)	Rp. 169.000	1	Rp. 169.000
 Johnson - Basic Highcut (HC) Milky (Variasi : 39)	Rp. 110.000	1	Rp. 110.000

**Ringkasan Belanja**  
**Alamat Pengiriman :**  
Jl Adam Malik 2, Jakarta Selatan, DKI Jakarta  
**Pilih Ekspedisi :**  
-- Pilih Ekspedisi --  
**Pilih Layanan :**  
-- Pilih Layanan --  
**Total :** **Rp. 279.000**  
[Lanjut Pembayaran](#)

Kemudian pelanggan harus memilih ekspedisi dan layanan yang tersedia, seperti gambar berikut:

**Ringkasan Belanja**  
**Alamat Pengiriman :**  
Jl Adam Malik 2, Jakarta Selatan, DKI Jakarta  
**Pilih Ekspedisi :**  
Jalur Nugraha Ekakurir (JNE)  
**Pilih Layanan :**  
OKE Rp. 28.000 (2-3 hari)  
-- Pilih Layanan --  
OKE Rp. 28.000 (2-3 hari)  
REG Rp. 32.000 (1-2 hari)  
[Lanjut Pembayaran](#)

## 2.6 Melakukan Pembayaran Pesanan

Selanjutnya adalah tahapan pembayaran dengan menekan tombol

Lanjut Pembayaran

yang terletak pada halaman buat pesanan, maka akan diarahkan ke halaman pembayaran seperti gambar berikut:

The screenshot shows the 'Bayar Pesanan' (Pay Order) page. The page is divided into two main sections: 'Pesanan Detail' (Order Details) and 'Produk Pesanan' (Order Products).

**Pesanan Detail**

Pemesanan	
Tanggal	Senin, 25 September 2023, 1:34
Kode Pesanan	INV_1120230925013402
Total	<b>Rp. 307.000</b> ( Termasuk Ongkir : Rp. 28.000 )
Berat	500(g)

**Penerima dan Alamat Pengiriman**

Mo  
Jl Adam Malik 2, DKI Jakarta, Jakarta Selatan

**Pengiriman**

Pengiriman	
Ekspedisi	Jalur Nugraha Ekakurir (JNE)
Layanan	Ongkos Kirim Ekonomis

**Status Pesanan dan Bukti Pembayaran**


Belum Bayar

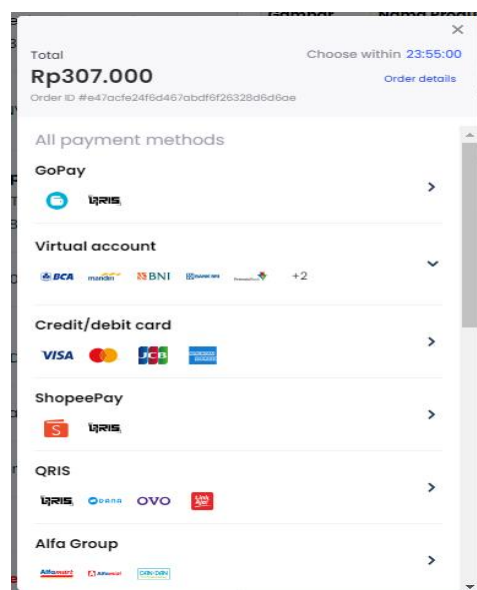
Jatuh Tempo: **Selasa, 26 September 2023, 1:34**


Bayar Sekarang

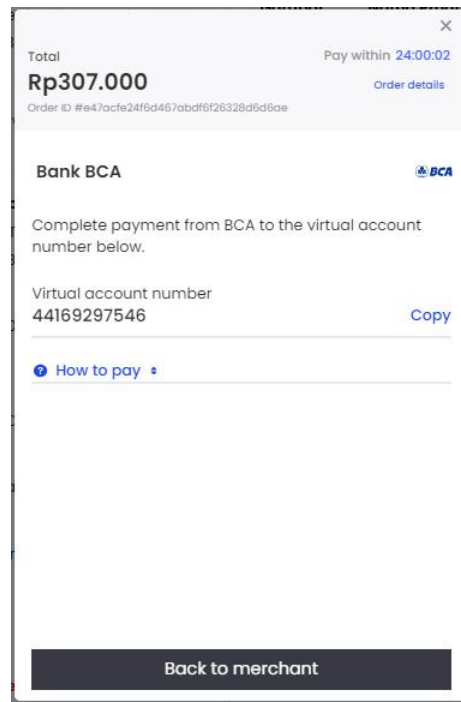
**Produk Pesanan**

Gambar	Nama Produk	Harga	Kuantitas
	Screamous Flannel Hoodie Archie Black Misty (Variasi : L)	Rp. 169.000	1
	Johnson - Basic Highcut (HC) Milky (Variasi : 39)	Rp. 110.000	1

Untuk melakukan pembayaran dapat menekan tombol , maka akan menampilkan pop up dengan berbagai metode pembayaran sebagai berikut:

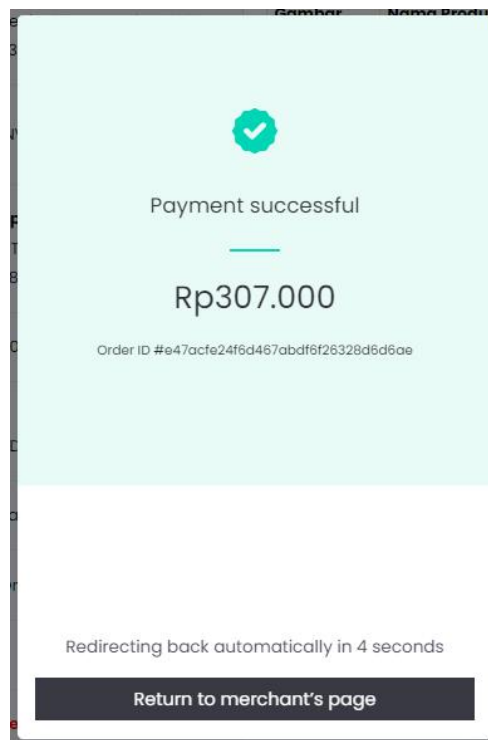


Pilih salah satu metode pembayaran, semisal disini memilih metode pembayaran virtual account bca, silahkan pilih tombol  , maka akan muncul tampilan seperti gambar berikut :





Terdapat nomor virtual account dari bank bca, kemudian pelanggan dapat melakukan pembayaran dengan mentransfer ke nomor virtual account tersebut.

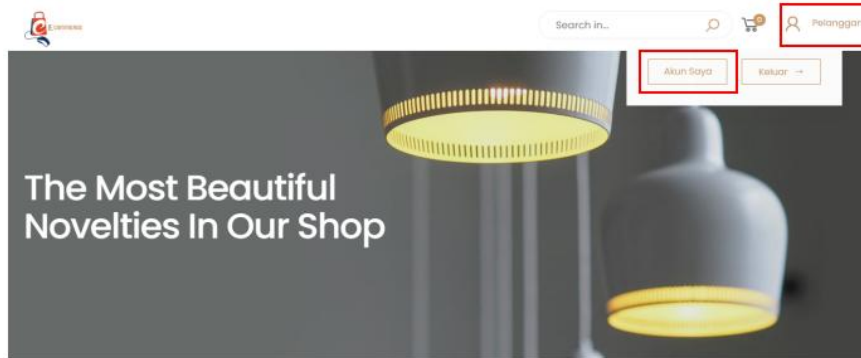
Jika sudah membayar maka akan menampilkan notifikasi seperti gambar berikut:



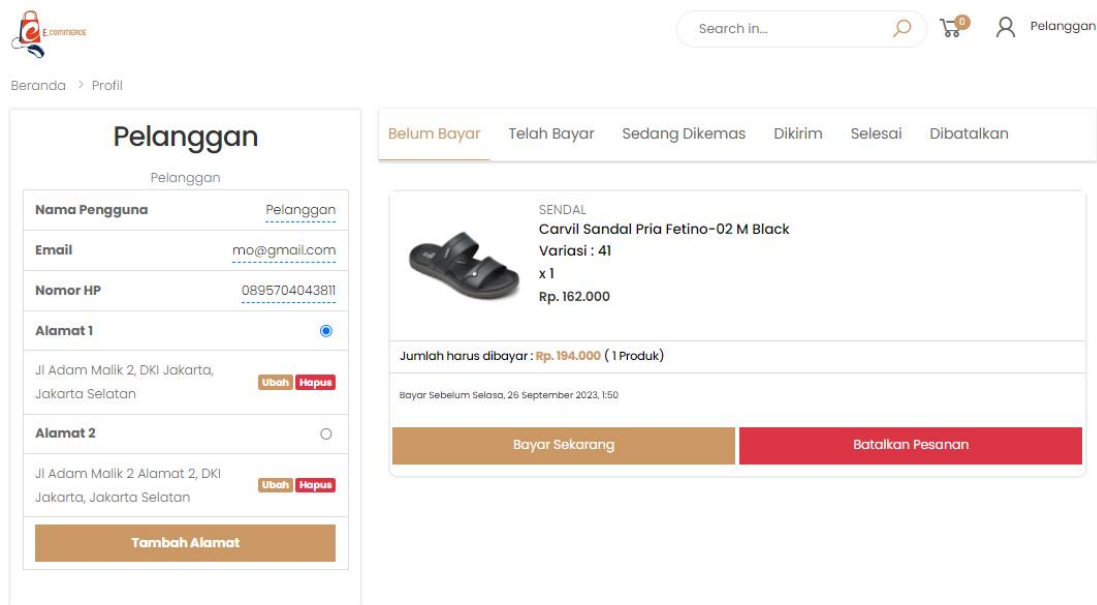
## 2.7 Melihat Pesanan

Untuk dapat melihat pesanan, pelanggan dapat mengarahkan kursor ke

 Pelanggan, kemudian menekan tombol .



Maka pelanggan akan di arahkan pada halaman profil yang memuat informasi pelanggan dan pesanan pelanggan berdasarkan status, seperti gambar berikut:







## 2.8 Membatalkan Pesanan

Pelanggan juga dapat melakukan pembatalan pesanan dengan cara menekan

tombol ,








Pelanggan


Beranda > Profil

### Pelanggan

Pelanggan

Nama Pengguna	Pelanggan
Email	mo@gmail.com
Nomor HP	089570404381
Alamat 1	<div> <div></div> <div></div> </div>
Jl Adam Malik 2, DKI Jakarta, Jakarta Selatan <div>Ubah Hapus</div>	
Alamat 2	<div> <div></div> <div></div> </div>
Jl Adam Malik 2 Alamat 2, DKI Jakarta, Jakarta Selatan <div>Ubah Hapus</div>	
<div>Tambah Alamat</div>	

Belum Bayar
Telah Bayar
Sedang Dikemas
Dikirim
Selesai
Dibatalkan



SENDAL  
Carvil Sandal Pria Fetino-02 M Black  
Variasi : 41  
x 1  
Rp. 162.000

Jumlah harus dibayar : **Rp. 194.000** ( 1 Produk )

bayar sebelum Selasa, 26 September 2023, 150


Bayar Sekarang

Batalan Pesanan

maka akan muncul pop up sebagai berikut:

Pembatalan Pesanan

Produk Pesanan



SENDAL  
Carvil Sandal Pria Fetino-02 M Black  
Variasi : 41  
x 1  
Rp. 162.000

Alasan Membatalkan

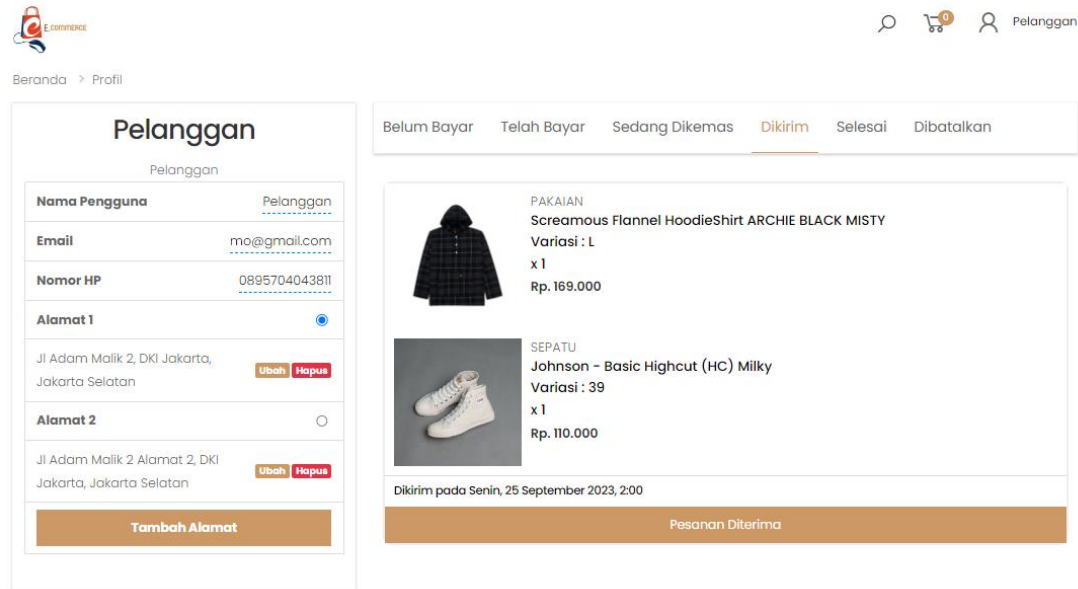
Batal

Simpan

Pelanggan wajib mengisi form alasan membatalkan, kemudian jika ingin menyimpan dapat menekan tombol simpan, dan jika tidak maka dapat menekan tombol batal.

## 2.9 Konfirmasi Pesanan Diterima

Pada tahap ini dimana kondisi produk dalam status dikirim, status pesanan akan di update melalui admin, berikut ini tampilan jika status pesanan telah dikirim:



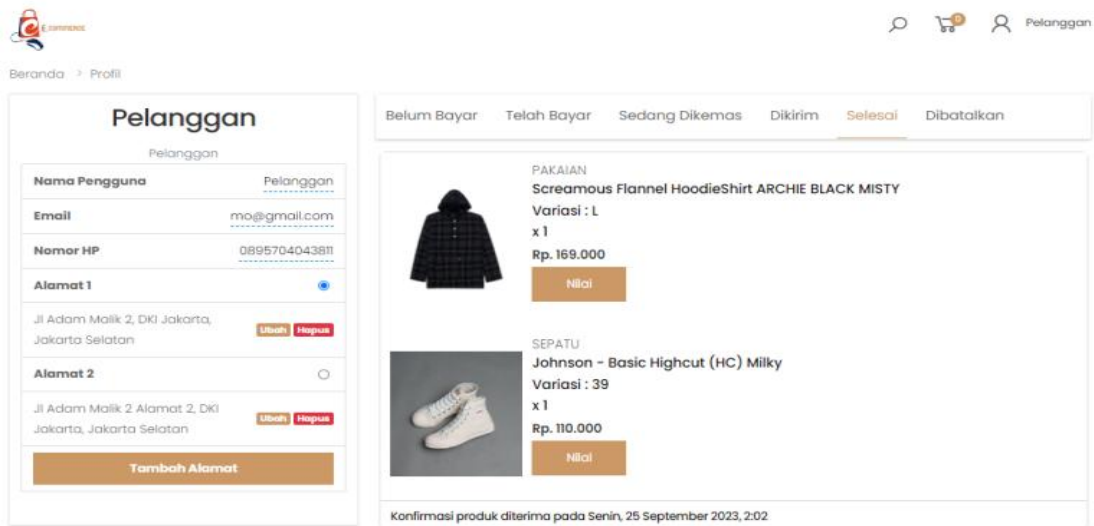
Untuk konfirmasi pesanan diterima dapat menekan tombol pesanan diterima, kemudian akan muncul notifikasi seperti gambar berikut:



Kemudian menekan tombol Ya, maka status pesanan akan menjadi selesai.

## 2.10 Penilaian Produk Pesanan

Tahap selanjutnya adalah melakukan penilaian terhadap produk yang telah di pesan, berikut ini terdapat beberapa produk dengan status selesai.



**Pelanggan**

Pelanggan

Nama Pengguna Pelanggan

Email me@gmail.com

Nomor HP 0895704043811

Alamat 1

Jl Adam Malik 2, DKI Jakarta, Jakarta Selatan Ubah Hapus

Alamat 2

Jl Adam Malik 2 Alamat 2, DKI Jakarta, Jakarta Selatan Ubah Hapus

**Tambah Alamat**

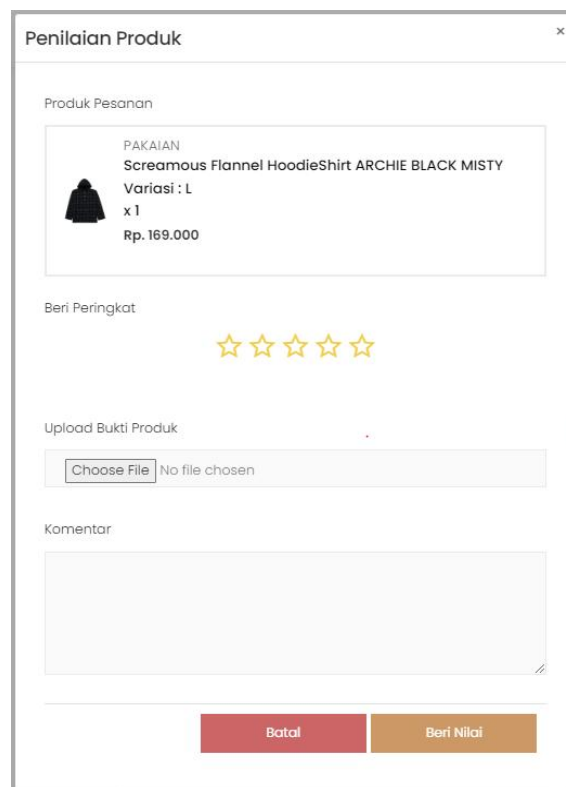
Belum Bayar Telah Bayar Sedang Dikemas Dikirim **Selesai** Dibatalkan

PAKAIAN  
Screamous Flannel HoodieShirt ARCHIE BLACK MISTY  
Variasi : L  
x 1  
Rp. 169.000  
**Nilai**

SEPATU  
Johnson - Basic Highcut (HC) Milky  
Variasi : 39  
x 1  
Rp. 110.000  
**Nilai**

Konfirmasi produk diterima pada Senin, 25 September 2023, 2:02

Jika ingin menilai produk dapat menekan tombol **Nilai** pada salah satu produk, maka akan menampilkan pop up seperti gambar berikut:



**Penilaian Produk**

Produk Pesanan

PAKAIAN  
Screamous Flannel HoodieShirt ARCHIE BLACK MISTY  
Variasi : L  
x 1  
Rp. 169.000

Beri Peringkat

★★★★★

Upload Bukti Produk

Choose File No file chosen

Komentar

**Batal** **Beri Nilai**

Terdapat beberapa form yang dapat diisi oleh pelanggan. Jika telah selesai mengisi dapat menekan tombol **Beri Nilai**, dan jika ingin membatalkan dapat menekan tombol batal.