

MANUAL BOOK SISTEM POINT OF SALES

MANUAL BOOK Point of Sales

DAFTAR ISI

DAFTAR ISI	ii
I. PENDAHULUAN	1
1.1 Tujuan.....	1
1.2 Pengguna	1
1.3 Ikhtisar Sistem	1
II. INSTALASI SISTEM.....	1
2.1 Persyaratan Sistem	1
III. PENGENALAN ANTARMUKA	2
3.1 Login	2
3.2 Dashboard	2
3.3 Menu Utama	3
IV. MODUL TRANSAKSI.....	3
V. MANAJEMEN PRODUK	3
VI. MANAJEMEN USER.....	6
VII. MANAJEMEN ROLES.....	7
VIII. POPULER PRODUCT	8
IX. MANAJEMEN KATEGORI PRODUCT.....	9
X. LAPORAN STOK	9
XI. LAPORAN PENJUALAN	10

I. PENDAHULUAN

1.1 Tujuan

Manual book ini bertujuan untuk membantu pengguna dalam mengoperasikan Sistem Point of Sale (POS) secara efektif dan efisien.

1.2 Pengguna

1. Kasir
2. Admin Toko
3. Manajer

1.3 Ikhtisar Sistem

Sistem POS ini digunakan untuk :

- a. Mencatat transaksi penjualan
- b. Mengelola stok barang
- c. Membuat laporan keuangan
- d. Mengelola Barang

II. INSTALASI SISTEM

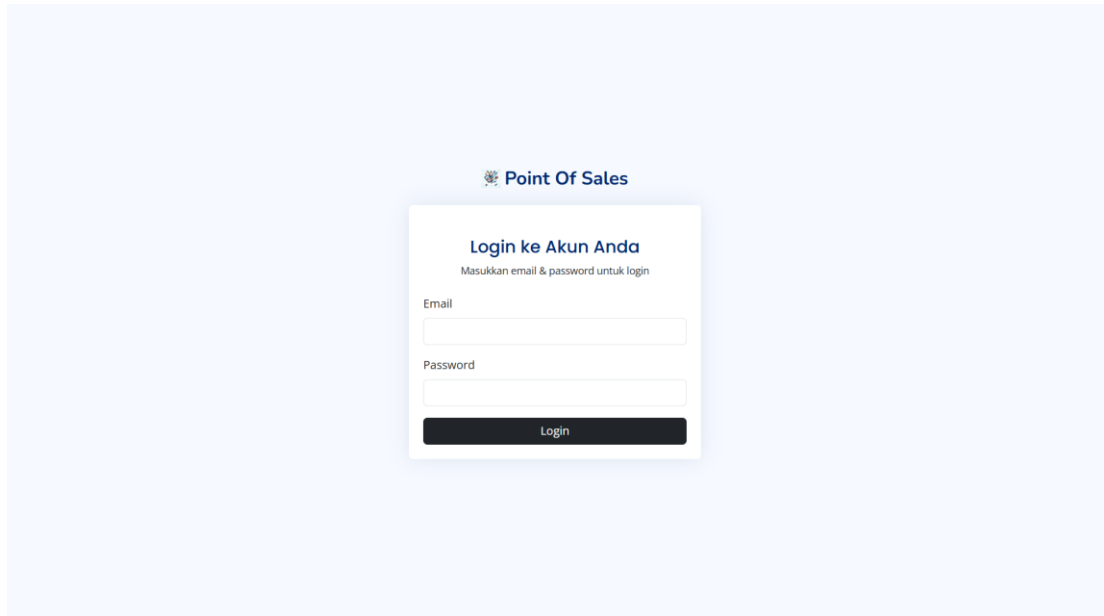
2.1 Persyaratan Sistem

- a. OS: Windows 10/11 atau Linux
- b. RAM: Minimal 4GB
- c. Storage: 500MB ruang kosong
- d. Printer Thermal (Opsional)

III. PENGENALAN ANTARMUKA

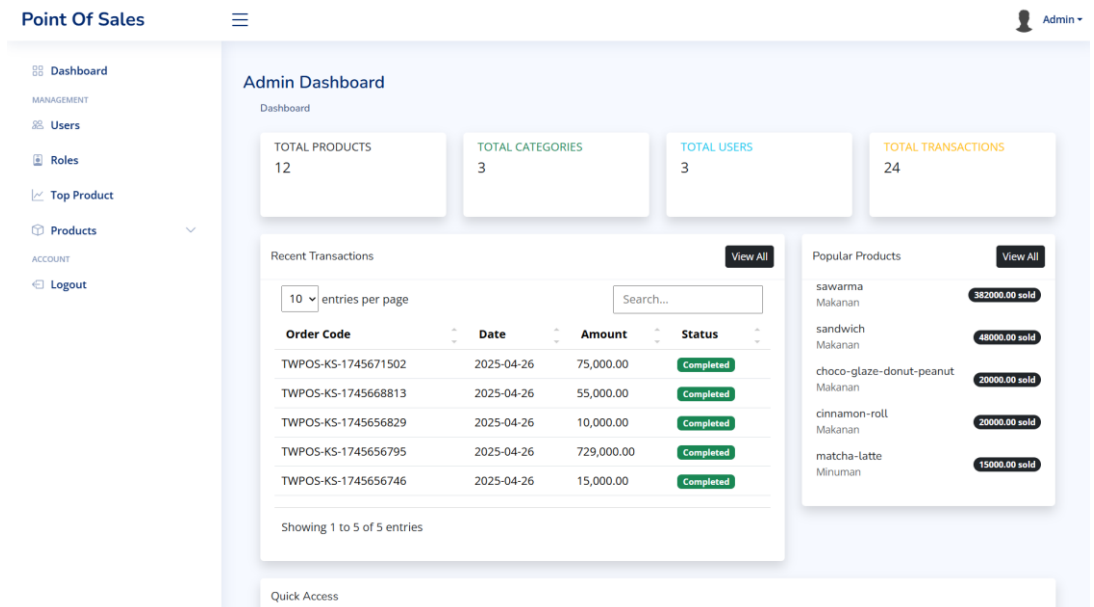
3.1 Login

- Masukkan Username dan Password.



3.2 Dashboard

- Menampilkan ringkasan penjualan dan produk terbaik

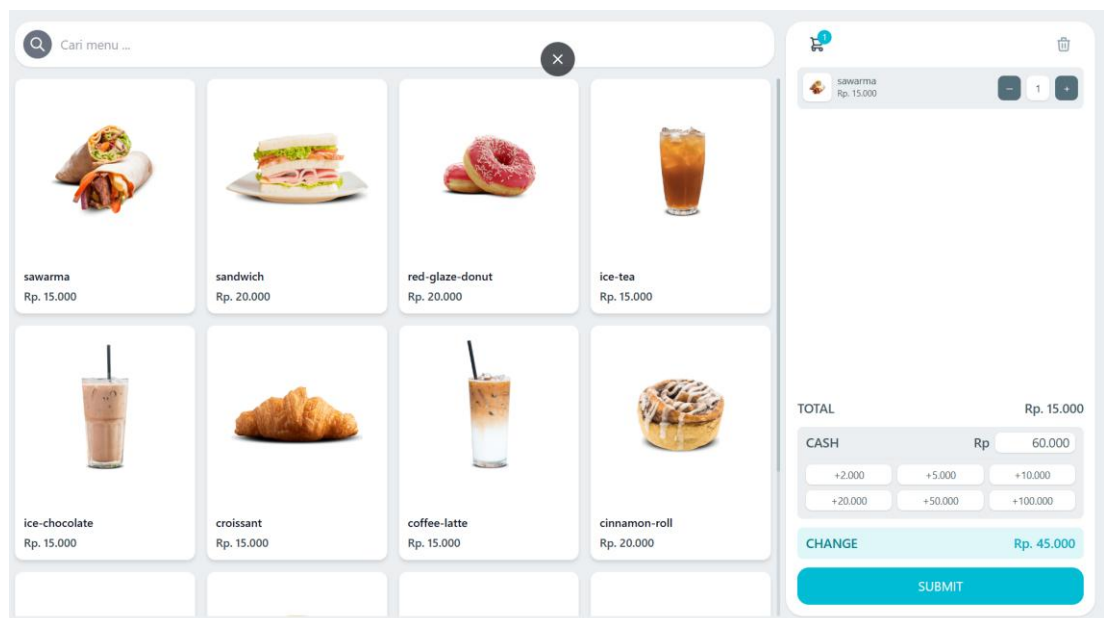


3.3 Menu Utama

Admin	Kasir	Pimpinan
<ul style="list-style-type: none"> • Dashboard • Users • Roles • Top Product • Products • Categories • Products • Logout 	<ul style="list-style-type: none"> • Dashboard • Cashier • Sales • Logout 	<ul style="list-style-type: none"> • Dashboard • Stock • Stock History • Reports Monthly • Reports Weekly • Reports Daily • Logout

IV. MODUL TRANSAKSI

- pilih produk.
- Masukkan jumlah.
- Klik Bayar dan cetak struk.



V. MANAJEMEN PRODUK

5.1 Menambah Produk dan Stok

- Buka menu Produk → Tambah Baru.





















- Isi: Nama, Harga, Stok, Kategori.
- Simpan data.

Point Of Sales Admin

Dashboard
MANAGEMENT
Users
Roles
Top Product
Products
ACCOUNT
Logout

Data Product

10 entries per page

No	Image	Category Product	Product	Price	Stock	Status	Action
1		Minuman	matcha-latte	10000.00	216	Active	  
2		Makanan	choco-glaze-donut	12000.00	97	Active	  
3		Makanan	beef-burger	25000.00	1	Active	  
4		Makanan	choco-glaze-donut-peanut	20000.00	96	Active	  
5		Makanan	cinnamon-roll	20000.00	0	Active	  

Point Of Sales Admin

Dashboard
MANAGEMENT
Users
Roles
Top Product
Products
ACCOUNT
Logout

Add New Product

New Product

Product Name *

Price *

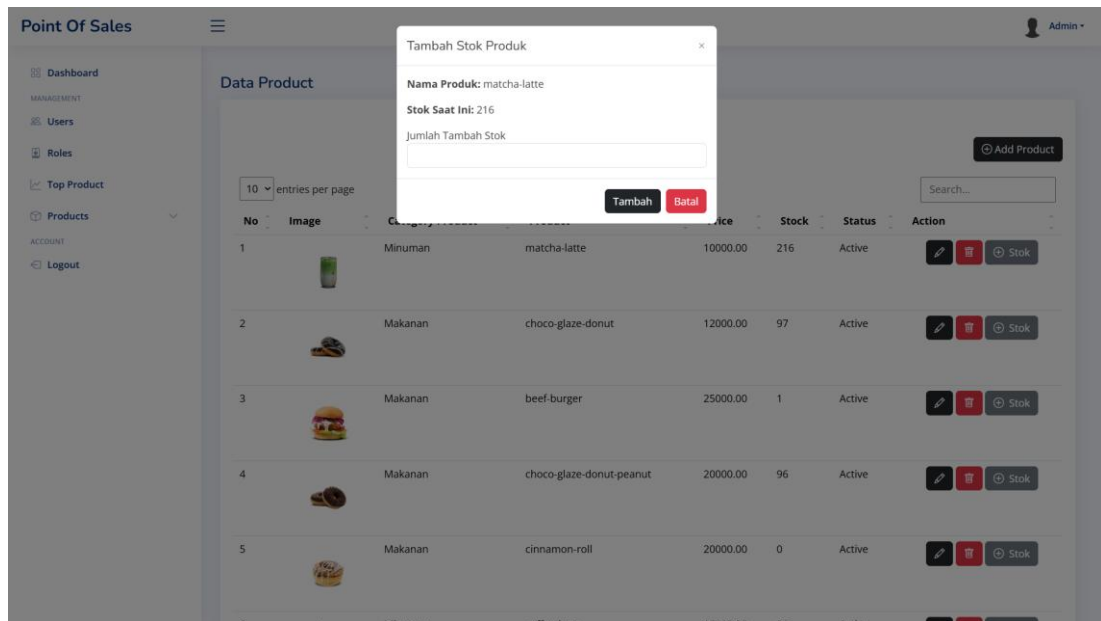
Category Name

Status * ☒ Active ☐ Draft

Stock *

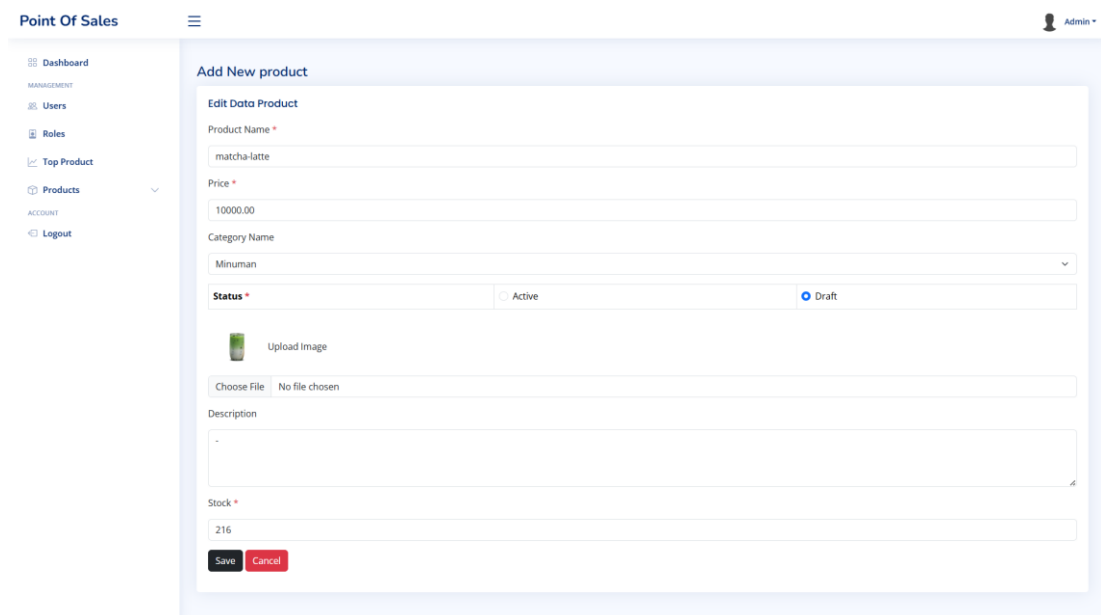
Upload Image
 No file chosen

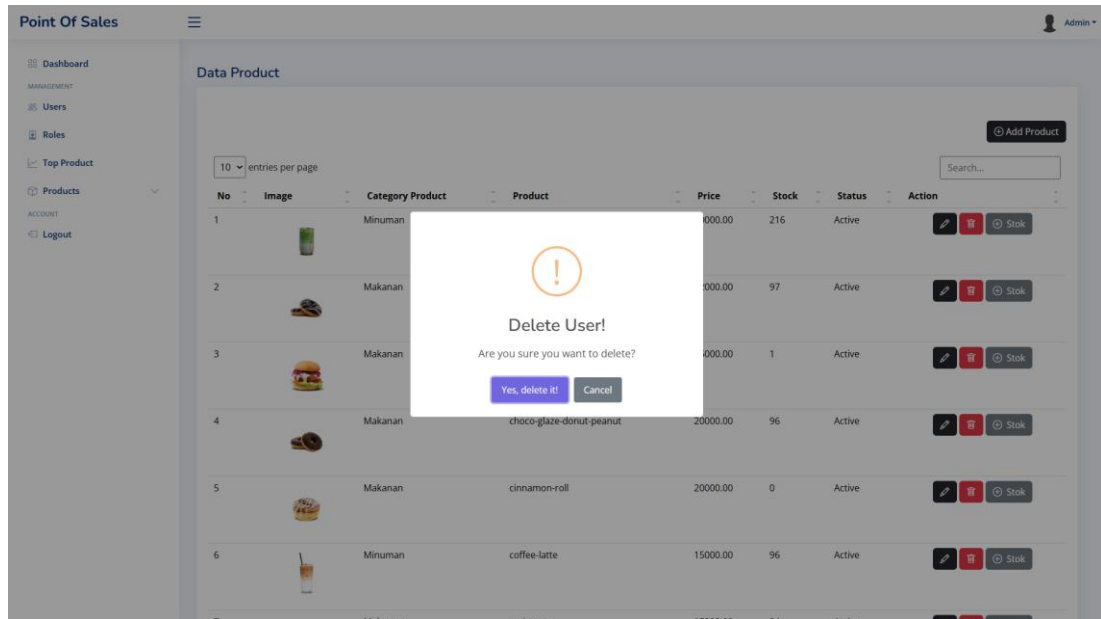
Description



5.2 Mengedit & Menghapus Produk

- Pilih produk → Klik Edit atau Hapus.

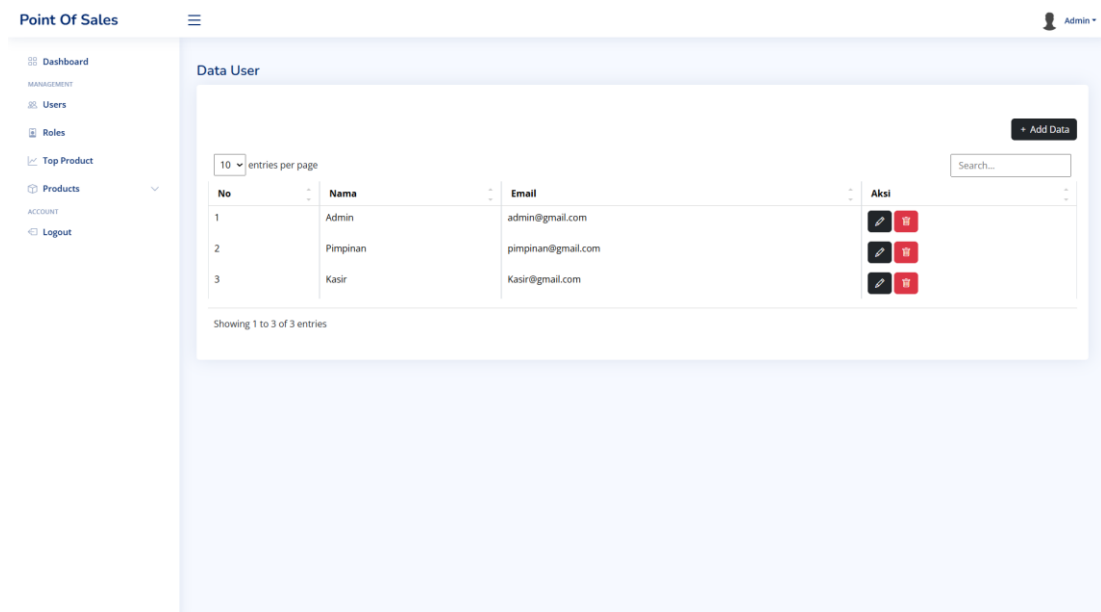




VI. MANAJEMEN USER

6.1 Menambah Data User

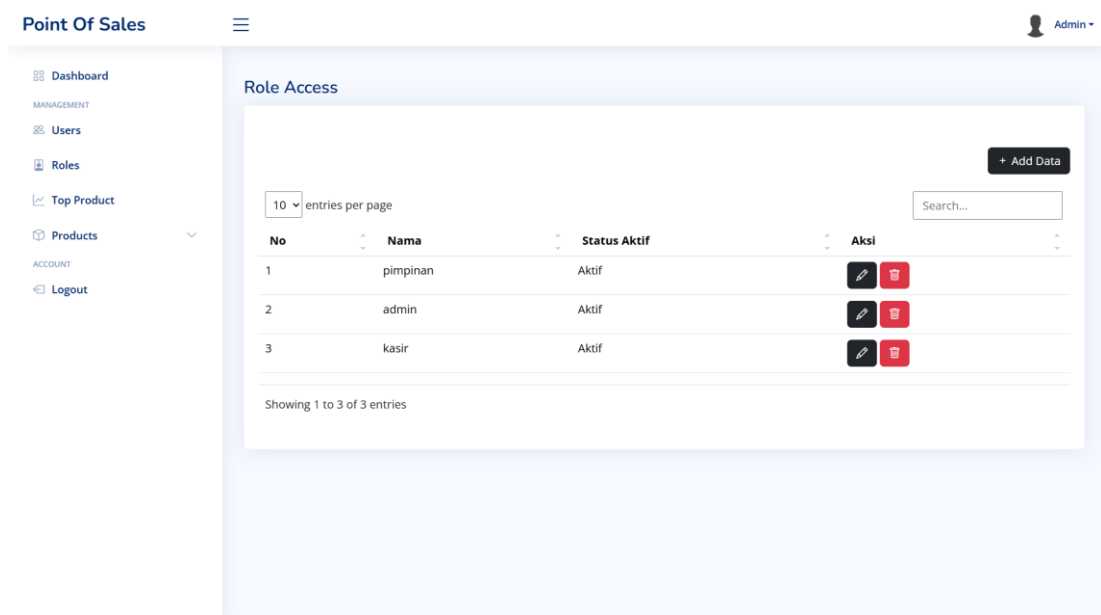
- Buka menu User → Tambah Baru.
- Isi kelengkapan akun.



VII. MANAJEMEN ROLES

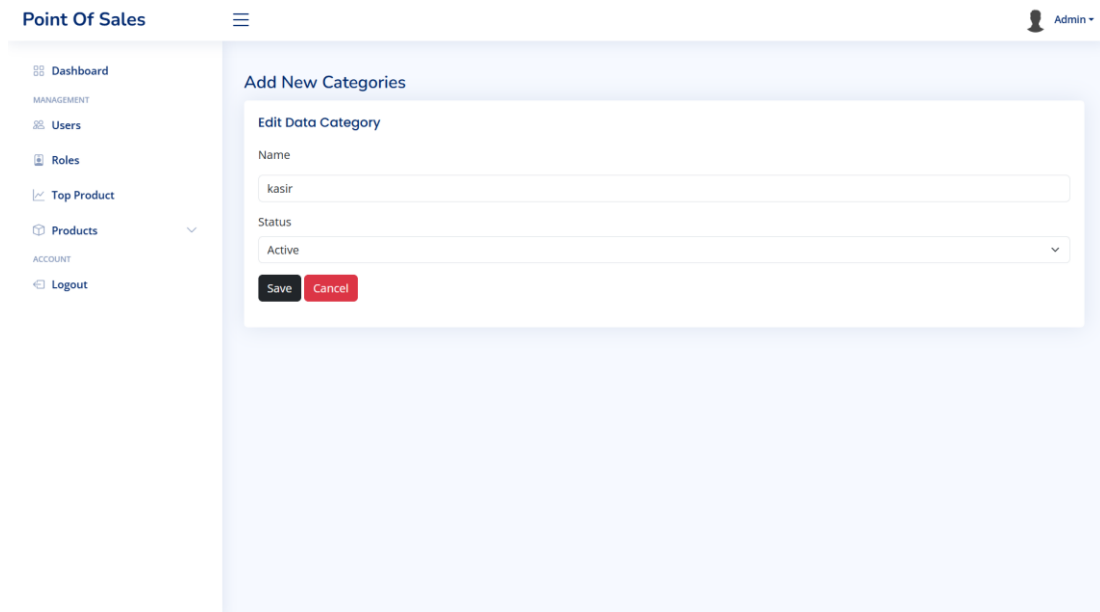
7.1 Menambah Data Roles

- Buka menu Roles → Tambah Baru.
- Isi data roles.



7.2 Mengupdate Data Roles

- Pilih Role.
- Isi data roles.



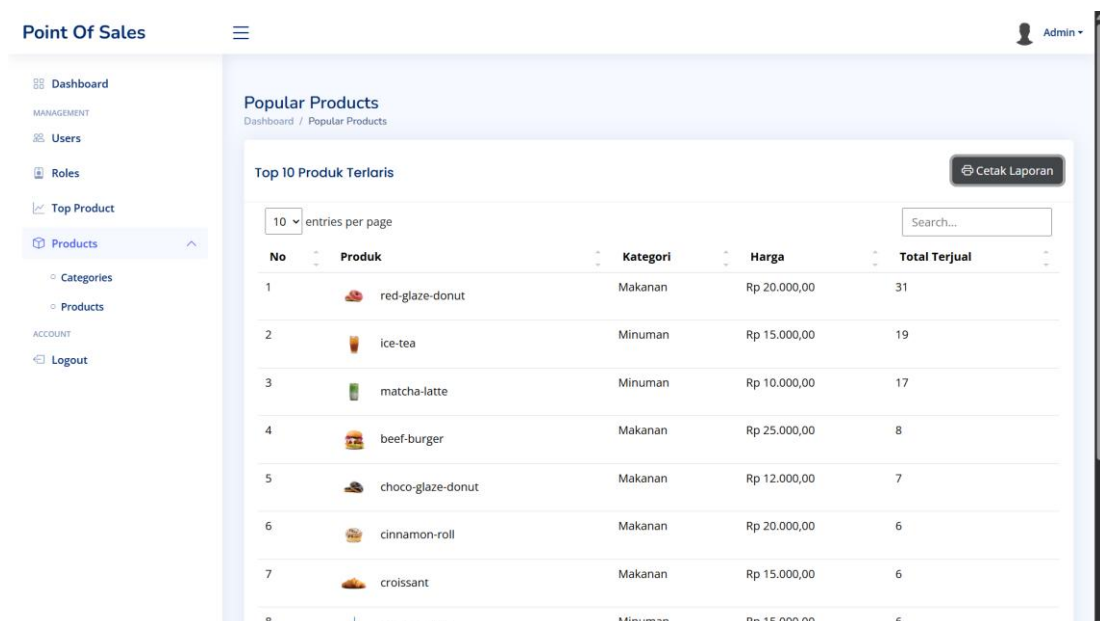
VIII. POPULER PRODUCT

8.1 Kriteria Produk Populer

- Produk diurutkan berdasarkan :
- Jumlah penjualan tertinggi dalam 30 hari.
- Rating pelanggan (jika fitur rating aktif).

8.2 Mencetak data Product populer

- Buka menu Top Product → Cetak.



- Hasil Cetak product populer.

PPKD JAKARTA PUSAT					
Jalan Utama No. 123, Jakarta Pusat Telepon: (021) 123-4567 Email: info@perusahaan.com www.perusahaan.com					
LAPORAN PENJUALAN PRODUK					
<p>Nomor: LPP/2025/04/26/001</p> <p>Tanggal: 25 April 2025</p> <p>Perihal: Ringkasan Produk Terlaris dan Pendapatan</p>					
RINGKASAN EKSEKUTIF					
<p>Dengan hormat,</p> <p>Bersama ini kami sampaikan laporan penjualan produk perusahaan yang mencakup daftar produk terlaris beserta total pendapatan yang dihasilkan. Laporan ini disusun sebagai bahan evaluasi kinerja penjualan dan pengambilan keputusan strategis perusahaan.</p>					
DAFTAR PRODUK TERLARIS					
No.	Nama Produk	Kategori	Harga Satuan (Rp)	Jumlah Terjual	Pendapatan (Rp)
1	red-glaze-donut	Makanan	20,000.00	31	620,000.00
2	ice-tea	Minuman	15,000.00	19	285,000.00
3	matcha-latte	Minuman	10,000.00	17	170,000.00
4	beef-burger	Makanan	25,000.00	8	200,000.00
5	choco-glaze-donut	Makanan	12,000.00	7	84,000.00

IX. MANAJEMEN KATEGORI PRODUCT

9.1 Menambah Kategori Product

- Buka menu Kategori → Tambah Baru.

Point Of Sales

Dashboard

MANAGEMENT

Users

Roles

Top Product

Products

ACCOUNT

Logout

Admin

Data Categories

10 entries per page

Search...

+ Add Data

No	Nama	Aksi
1	Minuman	<div><div></div><div></div></div>
2	Makanan	<div><div></div><div></div></div>
3	Snack	<div><div></div><div></div></div>

Showing 1 to 3 of 3 entries

X. LAPORAN STOK

- Buka Laporan → Stok Produk.
- Pilih tanggal → Cetak/Ekspor PDF.

Point Of Sales

Pimpinan

Dashboard
INVENTORY & REPORTS
Stock
Stock History
Reports
ACCOUNT
Logout

Laporan Stok Produk

Dashboard / Laporan Stok

Cetak

Daftar Stok Produk

Pantau ketersediaan stok produk di toko Anda secara real-time.

10 entries per page

Search...

No	Nama Produk	Harga	Stok	Status
1	matcha-latte	Rp 10.000,00	216	Tersedia
2	choco-glaze-donut	Rp 12.000,00	97	Tersedia
3	beef-burger	Rp 25.000,00	1	Hampir Habis
4	choco-glaze-donut-peanut	Rp 20.000,00	96	Tersedia
5	cinnamon-roll	Rp 20.000,00	0	Habis
6	coffee-latte	Rp 15.000,00	96	Tersedia
7	croissant	Rp 15.000,00	94	Tersedia
8	ice-chocolate	Rp 15.000,00	144	Tersedia
9	ice-tea	Rp 15.000,00	81	Tersedia

Point Of Sales

Pimpinan

Dashboard
INVENTORY & REPORTS
Stock
Stock History
Reports
ACCOUNT
Logout

Riwayat Stok Produk

Dashboard / Riwayat Stok

Cetak

10 entries per page

Search...

No	Nama Produk	Jumlah Perubahan	Jenis Transaksi	Tanggal
1	sawarma	-5	Sale	26-04-2025 12:45
2	ice-tea	-1	Sale	26-04-2025 12:00
3	red-glaze-donut	-1	Sale	26-04-2025 12:00
4	sandwich	-1	Sale	26-04-2025 12:00
5	matcha-latte	-1	Sale	26-04-2025 08:40
6	red-glaze-donut	-2	Sale	26-04-2025 08:39
7	ice-tea	-4	Sale	26-04-2025 08:39
8	cinnamon-roll	-4	Sale	26-04-2025 08:39
9	coffee-latte	-3	Sale	26-04-2025 08:39
10	choco-glaze-donut	-2	Sale	26-04-2025 08:39

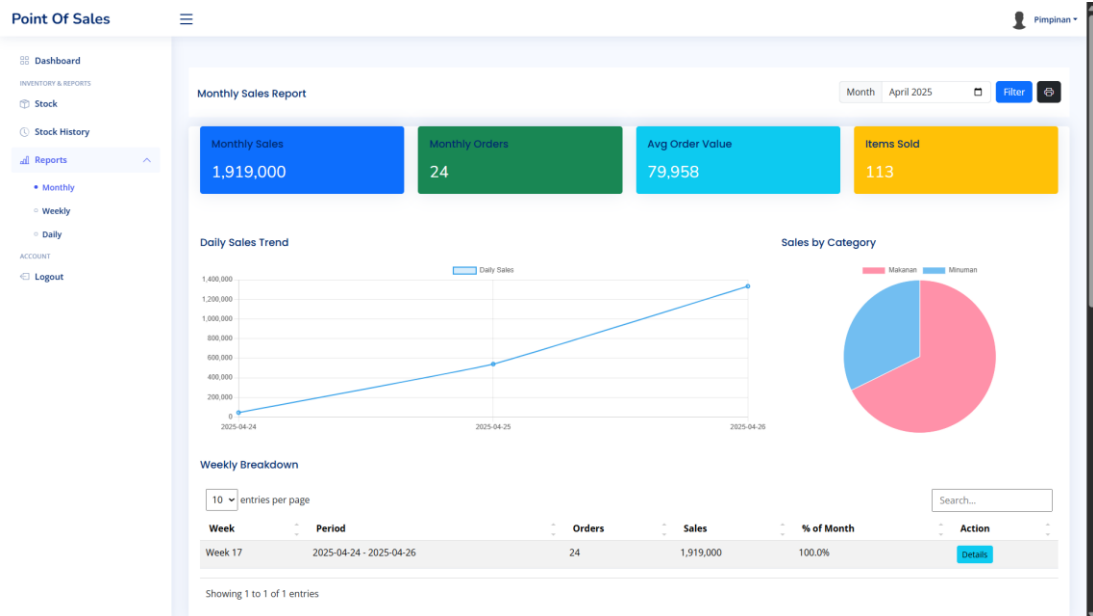
Showing 1 to 10 of 36 entries

1 2 3 4 >

XI. LAPORAN PENJUALAN

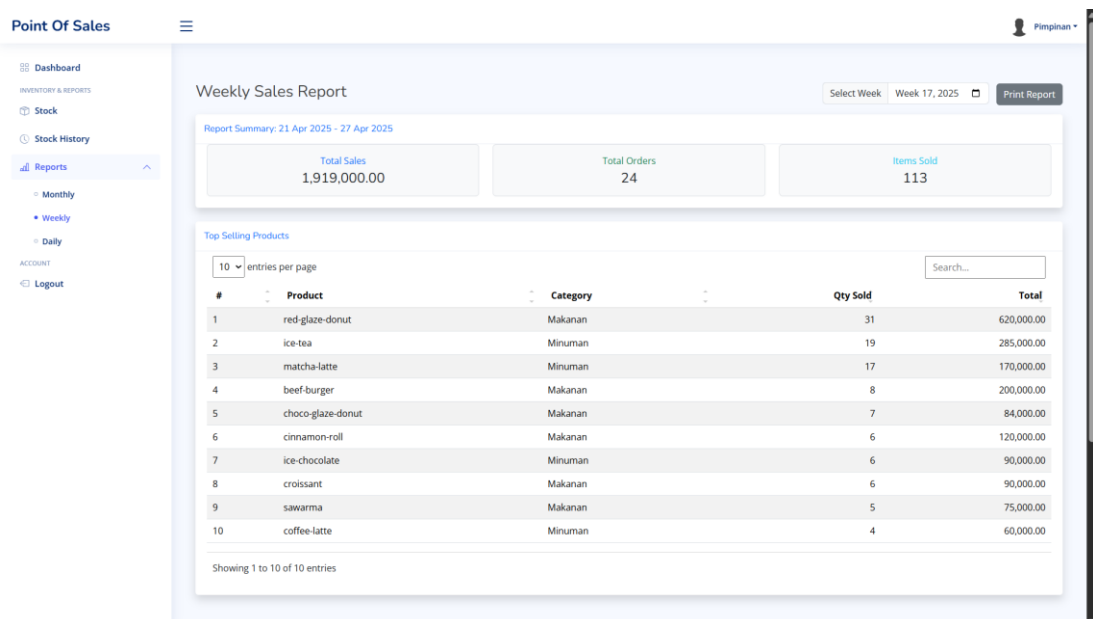
11.1 Laporan Penjualan Bulan

- Buka Laporan → Penjualan Bulan.
- Pilih tanggal → Cetak/Ekspor PDF.



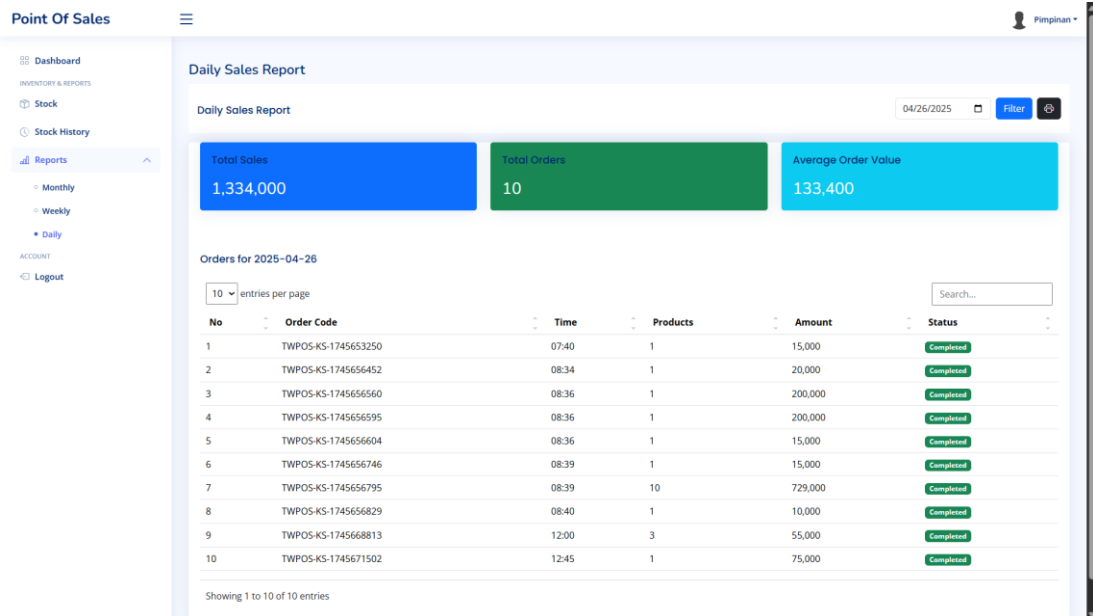
11.2 Laporan Penjualan Minggu

- Buka Laporan → Penjualan Mingguan.
- Pilih tanggal → Cetak/Ekspor PDF.



11.3 Laporan Penjualan Hari

- Buka Laporan → Penjualan Harian.
- Pilih tanggal → Cetak/Ekspor PDF.



Keterangan Kolom :

- Order Code : Nomor transaksi unik.
- Total Sales : Penjumlahan nilai penjualan per hari (Rp).
- Avg. Transaction: Rata-rata nilai per transaksi.

Contoh Interpretasi Data :

Jika Total Sales = Rp1.500.000 dengan 10 transaksi, berarti rata-rata pelanggan membeli Rp150.000/transaksi.