













<b>Результаты тестирования чек-листа:</b> Функциональный (05.06.23 в 05:55:08)				
<b>Описание:</b> Низкоуровневый функциональный чек-лист для новой функции – личные события.				
<b>Комментарий:</b> Ссылка на версию проекта: <a href="https://teachers.skyeng.ru/schedule">https://teachers.skyeng.ru/schedule</a>				
<b>Сборка:</b> Тест версия				
<b>Окружение:</b> W10, Opera				
<b>Тестирующий:</b> Elena				

<b>Название группы:</b> Добавление личных событий				
<b>Описание:</b> Нет описания				
Номер	Проверка	Ожидаемый результат	Результат	Комментарий
 Fun 1 	Добавление личного события, кликнув в слот.	Открывается окно для создания личного события.		
 Fun 2 	Добавление личного события, нажав на плюс.	Открывается окно для создания личного события.		
 Fun 3 	Поле “Название события”	Обязательный параметр для заполнения, но не более чем 40 символов.		
 Fun 4 	Поле “День”.	Обязательный параметр для заполнения.		
 Fun 5 	Поле “Время”.	Обязательный параметр для заполнения.		
 Fun 6 	Поле “Описание”.	Нет ограничения на символы.		<a href="https://qa-bug-report-jira.atlassian.net/jira/software/c/projects/BL1/issues/BL1-1">https://qa-bug-report-jira.atlassian.net/jira/software/c/projects/BL1/issues/BL1-1</a>
 Fun 7 	Без поля “Описание”.	Необязательно для заполнения. Сохраняется без заполнения текста в поле “Описание”.		
 Fun 8 	Поле “Описание” с добавлением изображения.	Нельзя вставлять картинки.		<a href="https://qa-bug-report-jira.atlassian.net/jira/software/c/projects/BL1/issues/BL1-2">https://qa-bug-report-jira.atlassian.net/jira/software/c/projects/BL1/issues/BL1-2</a>
 Fun 9 	Поле “Описание” с использованием языка разметки Markdown.	Доступны маркдауны.		
 Fun 10 	Выбор цвета событий.	По умолчанию серый.		
 Fun 11 	Кнопка “Сохранить”.	Личное событие сохраняется в календаре.		




<b>Название группы:</b> Удаление личных событий				
<b>Описание:</b> Нет описания				
Номер	Проверка	Ожидаемый результат	Результат	Комментарий
 Fun 12 	Клик на личное событие в календаре.	Открывается окно с выбором действия: “Редактировать” или “Удалить”.		
 Fun 13 	Кнопка “Удалить”.	Личное событие удаляется из календаря.		

<b>Название группы:</b> Редактирование личных событий				
<b>Описание:</b> Нет описания				
Номер	Проверка	Ожидаемый результат	Результат	Комментарий
 Fun 14 	Клик на личное событие в календаре.	Открывается окно с выбором действия: “Редактировать” или “Удалить”.		
 Fun 15 	Кнопка “Редактировать”.	Открывается окно “Редактировать событие”.		

Номер	Проверка	Ожидаемый результат	Результат	Комментарий
 Fun 16	Редактирование поля "Название события".	Возможность изменить данное поле с дальнейшим сохранением личного события в календаре.		
 Fun 17	Редактирование поля "День".	Возможность изменить данное поле с дальнейшим сохранением личного события в календаре.		
 Fun 18	Редактирование поля "Время".	Возможность изменить данное поле с дальнейшим сохранением личного события в календаре.		
 Fun 19	Редактирование поля "Описание".	Возможность изменить данное поле с дальнейшим сохранением личного события в календаре.		
 Fun 20	Изменение цвета события.	Меняется цвет и сохраняются изменения.		
 Fun 21	Кнопка "Сохранить"	Отредактированное личное событие сохраняется в календаре.		

**Название группы:** Совмещение личного события и урока

**Описание:** Нет описания

Номер	Проверка	Ожидаемый результат	Результат	Комментарий
 Fun 22	Событие и урок совпадают по времени.	Урок отображается всегда выше личного события.		
 Fun 23	Два события происходят в одно время.	Отображается выше то событие, которое было создано последним.	