

DOSSIER PROFESSIONNEL (DP)

Nom de naissance

▶ Decoopman

Nom d'usage

▶

Prénom

▶ Quentin

Adresse

▶ 233 rue du Bac 59193 Erquinghem-Lys

Titre professionnel visé

Développeur web et web mobile

MODALITE D'ACCES :

- ☒ Parcours de formation
- ☐ Validation des Acquis de l'Expérience (VAE)

Présentation du dossier

Le dossier professionnel (DP) constitue un élément du système de validation du titre professionnel.
Ce titre est délivré par le Ministère chargé de l'emploi.

Le DP appartient au candidat. Il le conserve, l'actualise durant son parcours et le présente **obligatoirement à chaque session d'examen.**

Pour rédiger le DP, le candidat peut être aidé par un formateur ou par un accompagnateur VAE.

Il est consulté par le jury au moment de la session d'examen.

Pour prendre sa décision, le jury dispose :

1. des résultats de la mise en situation professionnelle complétés, éventuellement, du questionnaire professionnel ou de l'entretien professionnel ou de l'entretien technique ou du questionnement à partir de productions.
2. du **Dossier Professionnel (DP)** dans lequel le candidat a consigné les preuves de sa pratique professionnelle.
3. des résultats des évaluations passées en cours de formation lorsque le candidat évalué est issu d'un parcours de formation
4. de l'entretien final (dans le cadre de la session titre).

[Arrêté du 22 décembre 2015, relatif aux conditions de délivrance des titres professionnels du ministère chargé de l'Emploi]

Ce dossier comporte :

- ▶ pour chaque activité-type du titre visé, un à trois exemples de pratique professionnelle ;
- ▶ un tableau à renseigner si le candidat souhaite porter à la connaissance du jury la détention d'un titre, d'un diplôme, d'un certificat de qualification professionnelle (CQP) ou des attestations de formation ;
- ▶ une déclaration sur l'honneur à compléter et à signer ;
- ▶ des documents illustrant la pratique professionnelle du candidat (facultatif)
- ▶ des annexes, si nécessaire.

Pour compléter ce dossier, le candidat dispose d'un site web en accès libre sur le site.



<http://travail-emploi.gouv.fr/titres-professionnels>

Sommaire

Exemples de pratique professionnelle

Développer la partie front-end d'une application web ou web mobile en intégrant les recommandations de sécurité

p. 5

► Intitulé de l'exemple n° 1 O'fig

p. 6

► Intitulé de l'exemple n° 2 Trip O'advisor

p. 8

► Intitulé de l'exemple n° 3

p.

Développer la partie front-end d'une application web ou web mobile en intégrant les recommandations de sécurité

p.

► Intitulé de l'exemple n° 1 Ghibliothèque

p.

► Intitulé de l'exemple n° 2

p.

► Intitulé de l'exemple n° 3

p.

Développer la partie back-end d'une application web ou web mobile en intégrant les recommandations de sécurité

p. 10

► Intitulé de l'exemple n° 1 Ghibliothèque

p. 11

► Intitulé de l'exemple n° 2

p.

► Intitulé de l'exemple n° 3

p.

Intitulé de l'activité-type n° 4

p.

► Intitulé de l'exemple n° 1

p.

► Intitulé de l'exemple n° 2

p.

► Intitulé de l'exemple n° 3

p.

Titres, diplômes, CQP, attestations de formation (facultatif)

p.

DOSSIER PROFESSIONNEL (DP)

Déclaration sur l'honneur

p.

Documents illustrant la pratique professionnelle *(facultatif)*

p.

Annexes *(Si le RC le prévoit)*

p.

EXEMPLES DE PRATIQUE PROFESSIONNELLE

DOSSIER PROFESSIONNEL (DP)

Activité-type 1

Développer la partie front end d'une application web ou web mobile en intégrant les recommandations de sécurité










Exemple n°1 ► Site O'fig

1. Décrivez les tâches ou opérations que vous avez effectuées, et dans quelles conditions :

L'objectif de cet exercice est de réaliser l'intégration d'une maquette afin de réaliser un site web statique et de sa page panier.

oFig Figurines et statuettes

Figurines sur le theme *Final Fantasy*

 <p><small>FINAL FANTASY CRISIS CORE</small></p> <p>Aerith Gainsborough</p> <p>Figurine de 7 pouces - livrée avec son packaging</p> <p>Ajouter au panier 74.90 €</p>	 <p><small>FINAL FANTASY VII</small></p> <p>Cloud Strife Remake</p> <p>Figurine de 8 pouces - livrée avec son packaging</p> <p>Ajouter au panier 74.90 € 59 €</p>	 <p><small>FINAL FANTASY ADVENT CHILDREN</small></p> <p>Cloud Strife</p> <p>Figurine de 7 pouces - livrée avec son packaging</p> <p>Ajouter au panier 98.90 €</p>
 <p><small>FINAL FANTASY VII</small></p> <p>Cloud Strife & Fenrir</p> <p>Figurine de 8 pouces - livrée avec son packaging</p> <p>Ajouter au panier 113.90 €</p>	 <p><small>FINAL FANTASY ADVENT CHILDREN</small></p> <p>Tifa Lockhart</p> <p>Figurine de 7 pouces - livrée avec son packaging</p> <p>Ajouter au panier 98.90 € 69 €</p>	 <p><small>FINAL FANTASY VII</small></p> <p>Vincent Valentine</p> <p>Figurine de 7 pouces - livrée avec son packaging</p> <p>Ajouter au panier 74.90 €</p>
 <p><small>FINAL FANTASY VII</small></p> <p>Barret Wallace</p> <p>Figurine de 8 pouces - livrée avec son packaging</p> <p>Ajouter au panier 74.90 €</p>	 <p><small>FINAL FANTASY VII</small></p> <p>Sephiroth</p> <p>Figurine de 10 pouces - livrée avec son packaging</p> <p>Ajouter au panier 113.90 €</p>	 <p><small>FINAL FANTASY ADVENT CHILDREN</small></p> <p>Nanaki - Red XIII</p> <p>Figurine de 5 pouces - livrée avec son packaging</p> <p>Ajouter au panier 98.90 €</p>

oFig - toutes les images sont sous copyright SquareEnix

DOSSIER PROFESSIONNEL (DP)

2. Précisez les moyens utilisés :

Pour réaliser cet exercice, j'ai utilisé le logiciel VScode ainsi que le navigateur internet Chrome reconnu pour ces outils de développement.

J'ai également utilisé comme support le site web:

MDN pour les propriétés CSS et respecter la sémantique HTML.

3. Avec qui avez-vous travaillé ?

J'ai réalisé cet exercice en autonomie.

4. Contexte

Nom de l'entreprise, organisme ou association ► Ecole O'clock

Chantier, atelier, service ► Exercice lors de la formation

Période d'exercice ► Du : Cliquez ici au : Cliquez ici

5. Informations complémentaires (facultatif)

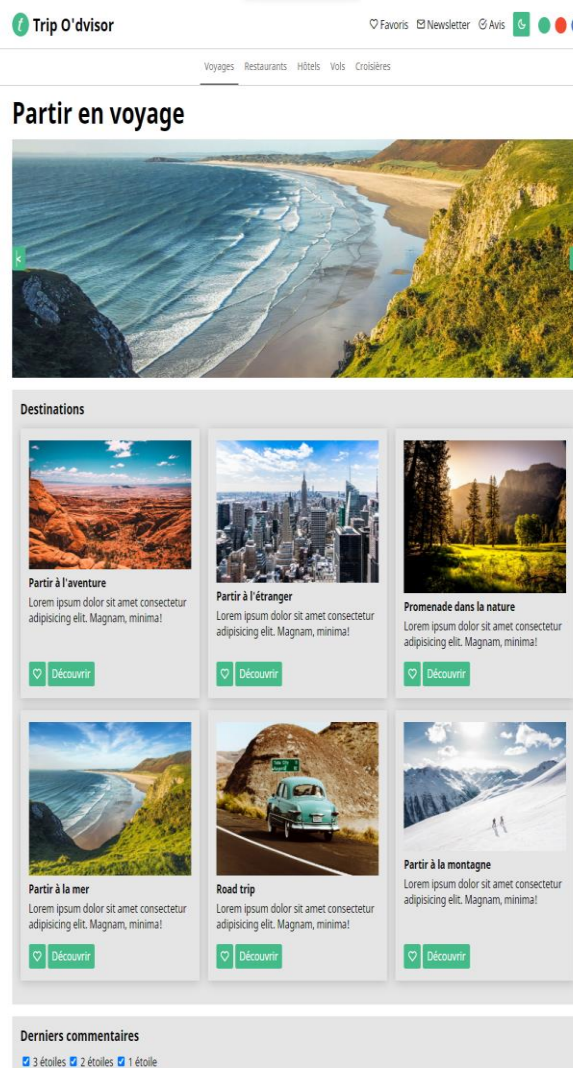
Activité-type 2

Développer la partie front-end d'une application web ou web mobile en intégrant les recommandations de sécurité

Exemple n° 1 ► Trip o'dvisor

1. Décrivez les tâches ou opérations que vous avez effectuées, et dans quelles conditions :

L'objectif était de réaliser la maquette d'un site dynamique et d'intégrer des fonctionnalités demandées par le client. Un carrousel d'image, la possibilité de changer les couleurs des boutons et la possibilité de trier les commentaires en fonction des étoiles.



DOSSIER PROFESSIONNEL (DP)

2. Précisez les moyens utilisés :

Pour réaliser cet exercice, j'ai utilisé le logiciel Vscode ainsi que le navigateur Chrome.

J'ai utilisé comme support la doc Javascript du site MDN complété par le site javascript.info.

3. Avec qui avez-vous travaillé ?

J'ai réalisé cet exercice en autonomie

4. Contexte

Nom de l'entreprise, organisme ou association ► Ecole O'clock

Chantier, atelier, service ► Exercice lors de la formation

Période d'exercice ► Du : Cliquez ici au : Cliquez ici

5. Informations complémentaires (facultatif)

Activité-type

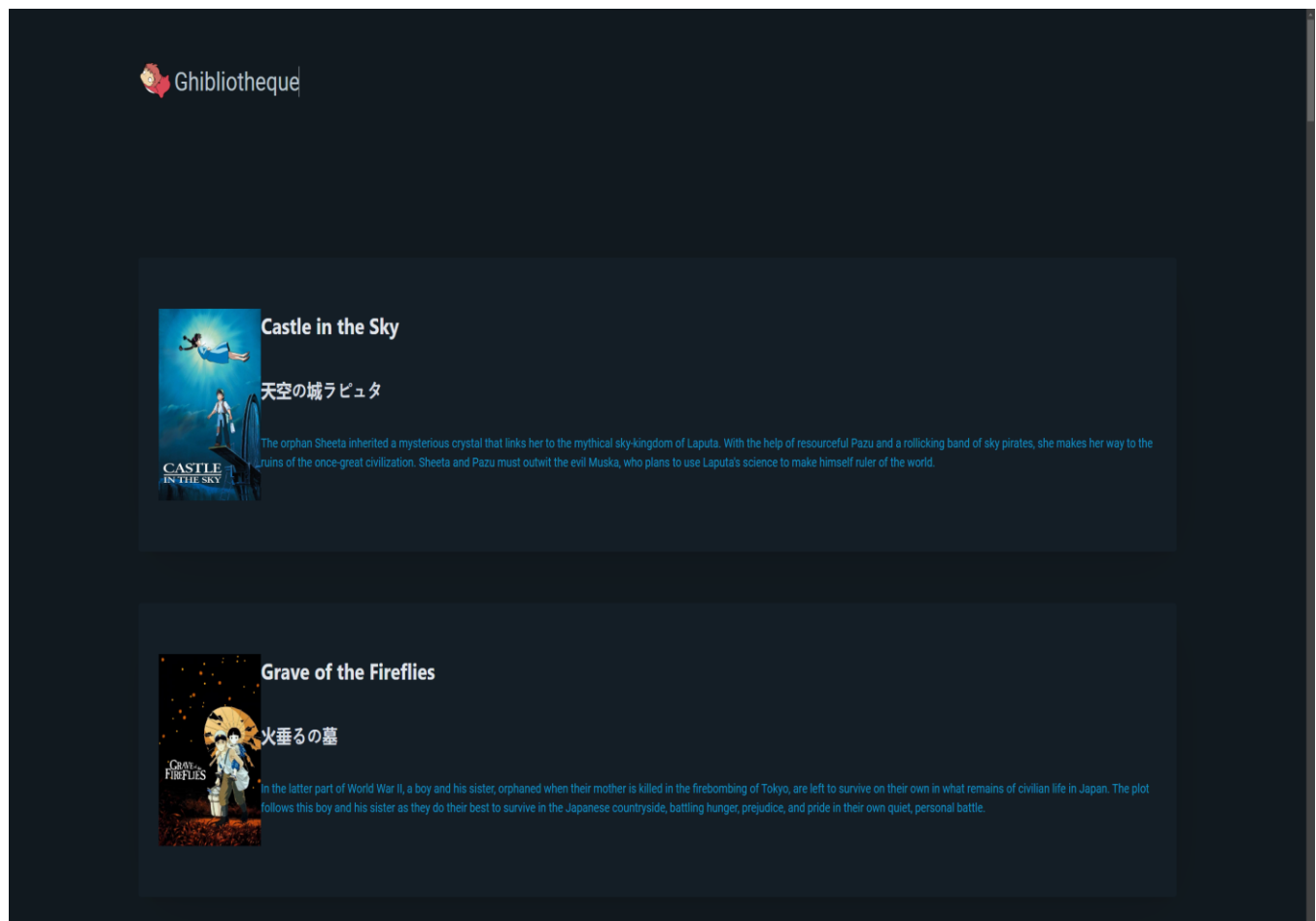
3

Développer la partie back-end d'une application web ou web mobile en intégrant les recommandations de sécurité

Exemple n° 1 ► Ghibliothèque

1. Décrivez les tâches ou opérations que vous avez effectuées, et dans quelles conditions :

L'objectif de cet exercice était de réaliser une application back-end pour communiquer, effectuer des opérations CRUD sur une base de données et d'effectuer le rendu côté back-end avec le moteur de modèles EJS.



DOSSIER PROFESSIONNEL (DP)

2. Précisez les moyens utilisés :

Pour réaliser cet exercice, j'ai utilisé le logiciel Vscode ainsi que le navigateur web. Pour le rendu coté serveur, j'ai utilisé le frameworks Node Express et le moteur EJS ainsi qu'une petite base de données de films

3. Avec qui avez-vous travaillé ?

J'ai réalisé cet exercice en autonomie.

4. Contexte

Nom de l'entreprise, organisme ou association ► Ecole O'clock

Chantier, atelier, service ► Exercice lors de la formation

Période d'exercice ► Du : Cliquez ici au : Cliquez ici

5. Informations complémentaires (facultatif)

DOSSIER PROFESSIONNEL (DP)

Titres, diplômes, CQP, attestations de formation

(facultatif)

Intitulé	Autorité ou organisme	Date
Cliquez ici.	Cliquez ici pour taper du texte.	Cliquez ici pour sélectionner une date.

Déclaration sur l'honneur

Je soussigné(e) [prénom et nom] Cliquez ici pour taper du texte. ,
déclare sur l'honneur que les renseignements fournis dans ce dossier sont exacts et que je suis
l'auteur(e) des réalisations jointes.

Fait à Cliquez ici pour taper du texte. le Cliquez ici pour choisir une date
pour faire valoir ce que de droit.

Signature :

Documents illustrant la pratique professionnelle

(facultatif)

Intitulé
Cliquez ici pour taper du texte.

DOSSIER PROFESSIONNEL (DP)

ANNEXES

(Si le RC le prévoit)