

I Tâche à réaliser

Le projet est un site vitrine pour une boutique de jeux-vidéos. Ce site est composé de :

- Une page d'accueil **index.php** présentant les principaux aspects de l'entreprise, ses produits phare, sa localisation.
- Un page listant tous les produits **products.php** affichant la liste des produits. Il est possible de les trier par prix, ainsi que de les filtrer par titre, prix, description et catégorie.
- Une page montrant le détail du produit **product_page.php** montrant les détails du produit choisi, et permettant de rentrer une note de celui-ci.
- Une page de statistiques **statistics.php** affichant avec des graphiques différentes données sur les produits proposés en boutique.
- Une page permettant d'ajouter un produit **add_product.php**, de le supprimer **delete_product.php** ou de le modifier **edit_product.php**.

II Screenshots

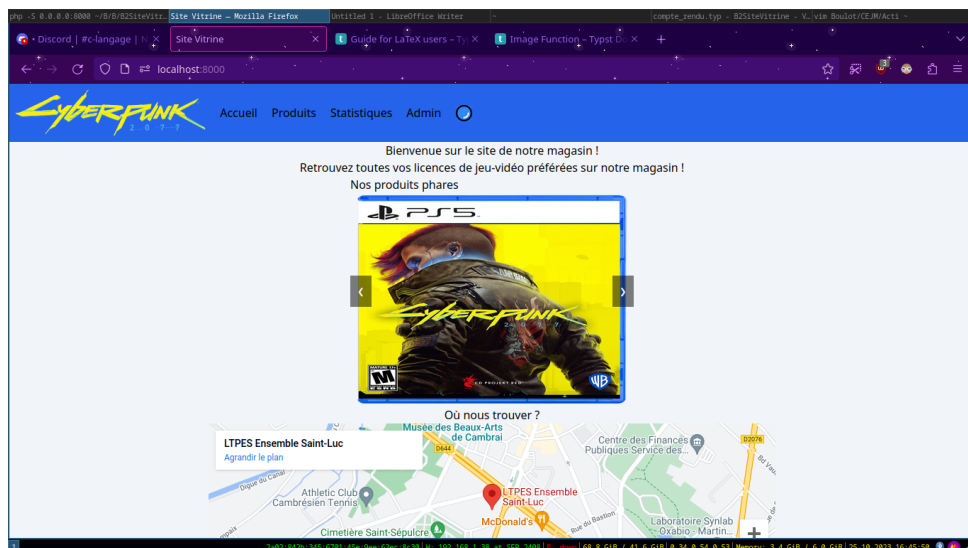


Figure 1: Page index.php.

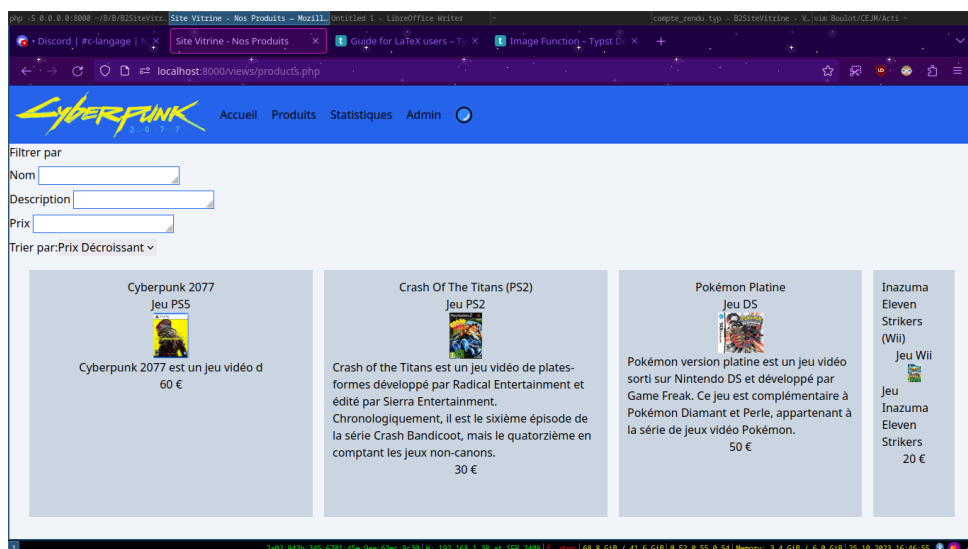


Figure 2: Page products.php.

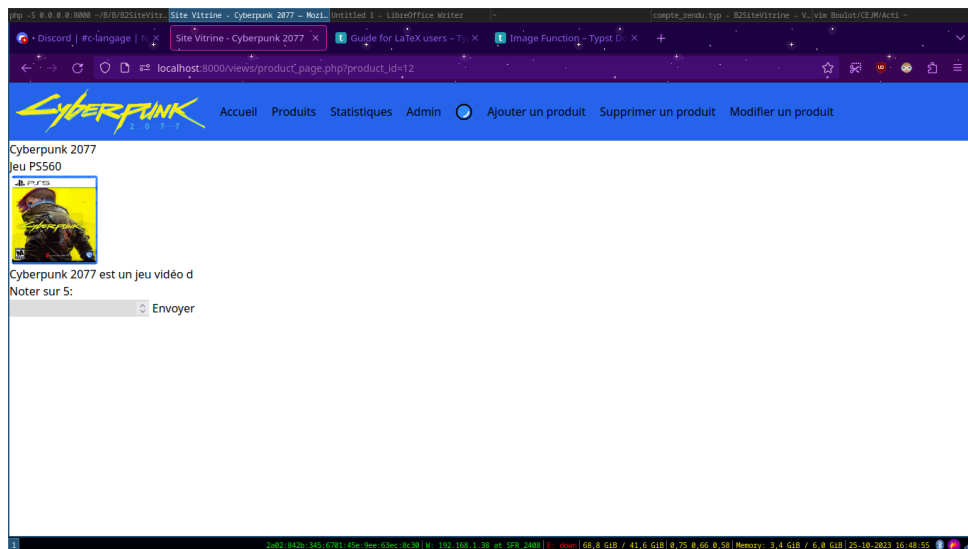


Figure 3: Page product_page.php.

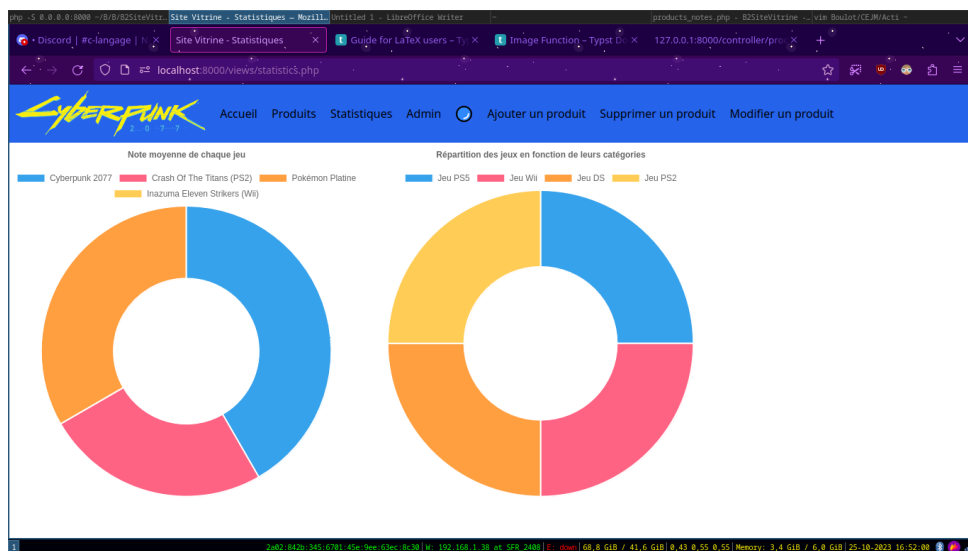


Figure 4: Page statistics.php.

The screenshot shows the 'Ajout d'un produit' page of the Site Vitrine website. The page has a form with the following fields: 'Nom du produit', 'Prix du produit', 'Description du produit', and 'Illustration'. Below the 'Illustration' field is a file upload section with a 'Parcourir...' button and the text 'Aucun fichier sélectionné.'. At the bottom of the form is a dropdown menu currently set to 'Jeu PC' and an 'Envoyer' button. The page includes the same navigation header as the previous figures. The browser's address bar shows 'localhost:8000/views/add_product.php'. The bottom status bar of the browser shows system information.

Figure 5: Page add_product.php.

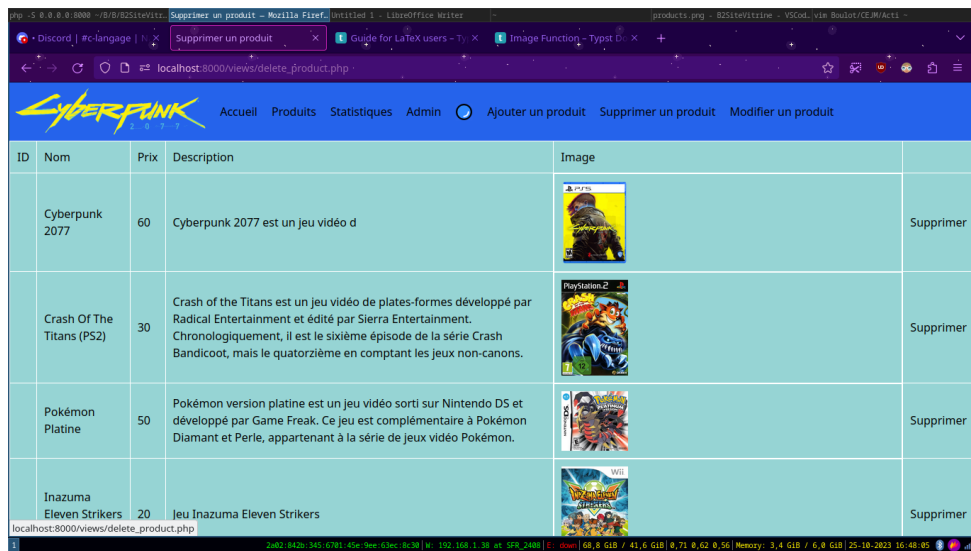


Figure 6: Page delete_product.php.

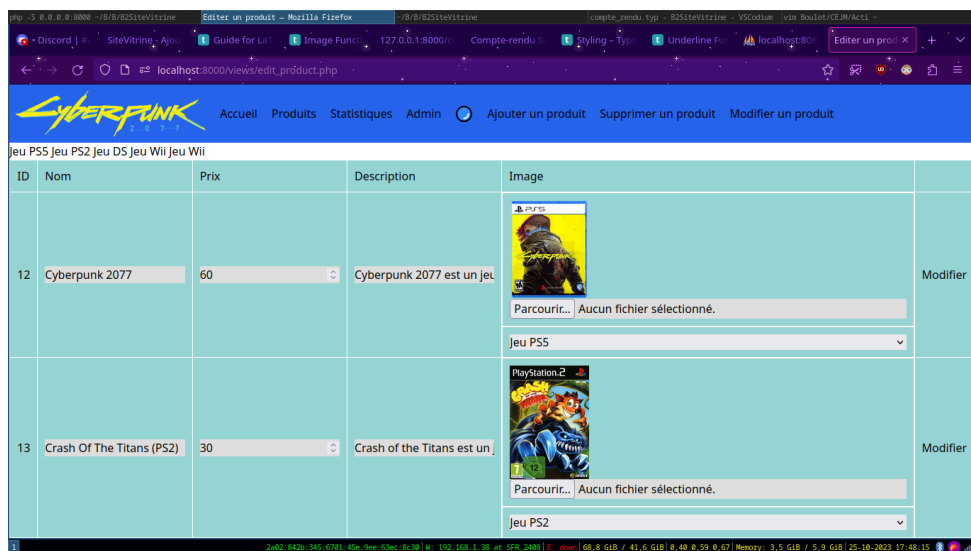


Figure 7: Page edit_product.php.