

# **SkiroShare - uporaba aplikacije**

## **Kratek opis**

SkiroShare je spletna platforma za najem in oddajo električnih skirojev med uporabniki storitve.

Namen SkiroShare platforme je znižanje ogljičnega odtisa v večjih mestih in omogočanje posameznikom, da lahko svoje električne skiroje v času neuporabe oddajo ostalim uporabnikom. Platforma omogoča možnost dodatnega zaslužka za lastnike električnih skirojev, hkrati pa lahko najemniki hitro in enostavno dostopajo do okolju prijaznega in časovno učinkovitega prevoznega sredstva po principu "on demand". Trenutno uporabniki lahko prevzemajo in vračajo skiroje na sedmih postajah po Ljubljani.

## **Uporabniki platforme**


Ko smo zasnovali idejo za projekt smo definirali tri vrste uporabnikov na naši platformi in sicer: najemodajalec, najemnik in podpora. Vendar pa smo kasneje ugotovili, da je bolj smiselno in bolj preprosto za uporabnika ter tudi za samo implementacijo, če med vlogama najemodajalca in najemnika ne ločimo ter tako vsakemu registriranemu uporabniku damo možnost, da je lahko tako najemodajalec kot tudi najemnik. Podpora pa še vedno omogoča pomoč uporabnikom storitve v primeru zapletov in težav.

## **Trenutne funkcionalnosti ki jih platforma podpira so:**

- Prijava in registracija uporabnika
- Najem oziroma izposoja skiroja
- Objava oglasa za skiro
- Pregled skirojev, ki jih je uporabnik oddal v najem
- Posodobitev podatkov že objavljenega skiroja
- Pregled skirojev, ki jih ima uporabnik v najemu
- Zaključek najema skiroja
- Sprememba uporabniških nastavitev

## Prijava in registracija uporabnika

Preden lahko uporabnik začne uporabljati storitve SkiroShare platforme, se mora seveda registrirati. Vsak registrirani uporabnik lahko oddaja skiroje ali pa si jih sposodi od drugih.

**Skro Share**

**REGISTRACIJA**

Že imate račun? [Prijava](#)

**Skro Share**


☐ Zapomni me se


**PRIJAVA**


Še nimate računa? [Registrirajte se](#)


## Začetna stran


Ko se uporabnik prijavi v sistem se mu najprej za začetni strani prikažejo vsi skiroji, ki so trenutno prosti za najem.


**Skro Share****Vsi Skiroji**


 Vsi Skiroji


 Objavi Skiro


 Moji Skiroji


 Moji Najemi


 Pomoc

 Nastavitve

 Odjava

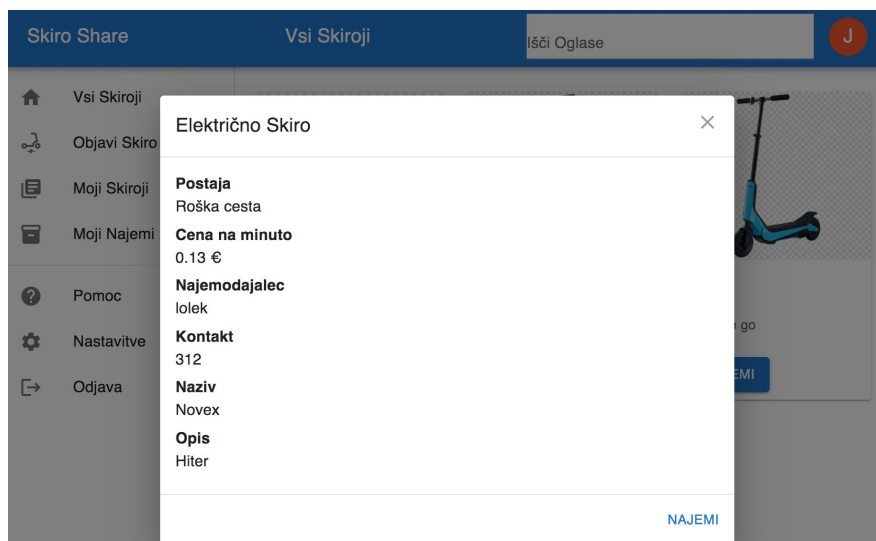
**Prvi skiro**  
Prvi skiro s sliko  
**NAJEMI**

**Novex**  
Hiter  
**NAJEMI**

**Alo**  
On the go  
**NAJEMI**

## Najem/izposoja skiroja

Uporabnik, ki želi najeti skiro lahko to stori neposredno iz začetne strani aplikacije. Preprosto izbere "Najemi" pod skirojem, ki ga hoče najeti in odpre se mu pozivno okno z vsemi dodatnimi podatki o tem skiroju. Tam lahko nato uporabnik najem potrdi ali zavrne.



Ko nek uporabnik skiro najame, ta skiro nato ni več viden na začetni strani pod razpoložljivimi skiroji vse dokler ta uporabnik najema ne zaključi.

## Objava oglasa za skiro

Uporabnik lahko navigira med različnimi funkcionalnostmi platforme s pomočjo menija na desni strani. Če hoče uporabnik svoj skiro objaviti v najem, to lahko stori v razdelku "Objavi Skiro".

A screenshot of a mobile application interface showing the 'Objavi Skiro' (Post Skiro) form. The top header bar is dark blue with 'Skiro Share' on the left and 'Objavi Skiro' on the right, next to a red circular button with a white 'J'. Below the header is a sidebar menu with icons and labels: 'Vsi Skiroji', 'Objavi Skiro', 'Moji Skiroji', 'Moji Najemi', 'Pomoc', 'Nastavitve', and 'Odjava'. The main content area contains a form with five input fields, each with a label and an asterisk: 'Naziv skiroja \*', 'Postaja \*' (with a dropdown arrow), 'Opis skiroja \*', 'Cena € \*', and 'Baterija % \*'. At the bottom of the form are two blue buttons: 'NALOŽI SLIKO' and 'ODDAJ SKIRO'.

Uporabnik, ki bi rad oddal v najem svoj skiro mora podati vse podatke vidne na zgornji sliki. Priporočljivo je tudi, da naloži sliko svojega skiroja, ni pa obvezno. Trenutno lahko uporabnik odda, si izposodi ali pa vrne skiro nazaj na sedmih postajah po Ljubljani.

Naziv skiroja \*

Postaja \*

Prušnikova ulica

Vojkova cesta

Kajuhova ulica

Pot Rdečega križa

Roška cesta

Dolenjska cesta

Gerbičeva ulica


## Pregled skirojev, ki jih je uporabnik oddal v najem


Pod razdelkom "Moji Skiroji" lahko uporabnik, ki je oddal skiro (ali več skirojev) v najem vidi vse skiroje, ki jih trenutno oddaja prek SkiroShare platforme.


Skiro Share


Moji Skiroji


J


 Vsi Skiroji


 Objavi Skiro


 Moji Skiroji

 Moji Najemi

 Pomoc

 Nastavitve

 Odjava



Xiaomi

nov

POSODOBI

## Posodobitev podatkov že objavljenega skiroja

Uporabnik, ki je lastnik skiroja lahko tu posodobi podatke skiroja, lahko pa se odloči tudi za prenehanje oddajanja svojega skiroja s tem, da oglas za skiro izbriše s platforme.

Skiro Share

Posodobi Skiro

J

Vsi Skiroji

Objavi Skiro

Moji Skiroji

Moji Najemi

Pomoc

Nastavitve

Odjava

Naziv skiroja \*

Xiaomi

Postaja \*

Vojkova cesta

Opis skiroja \*

nov

Cena € \*

0.1

Baterija % \*

100

NALOŽI SLIKO

ZBRIŠI OGLAS

POSODOBI

## Pregled skirojev, ki jih ima uporabnik v najemu

Pod razdelkom “Moji Najemi” lahko uporabnik, ki je najel skiro (ali več skirojev) vidi vse skiroje, ki jih ima trenutno najete. Tu uporabnik tudi zaključi najem, ko skiroja ne potrebuje več.

Skiro Share		Moji Najemi							J
		Postaja	Naziv	Cena na minuto	Baterija	Začetek Najema	Zaključek Najema	Skupna cena	Zaključ ...
		Roška cesta	Novex	0.13	100	01/07/2022, 10:42...	01/07/2022, 10:43...	0.13	

Uspešen zaključek najema

## Zaključek najema skiroja

Za zaključek najema skiroja mora uporabnik pod razdelkom "Moji Najemi" izbrati skiro katerega najem hoče zaključiti. Ko ga izbere mora vnesti % baterije, ki je še preostala skiroju ter pa izbrati končno postajo, na kateri je skiro pustil. Po zaključku najema je skiro ponovno na voljo in je spet viden na začetni strani vsem uporabnikom.

Skiro Share

Moji Najemi

J

Vsi Skiroji

Objavi Skiro

Moji Skiroji

Moji Najemi

Pomoc

Nastavitve

Odjava

<input checked="" type="checkbox"/>	ID	Postaja	Naziv	Cena na minuto	Baterija	Začetek Najema
<input checked="" type="checkbox"/>	22	Roška cesta	Viron 800	0.80	12	01/07/2022, 20:08...

**Zaključi najem: Viron 800**

Baterija % \*

Postaja \*

ZAKLJUCI NAJEM

## Sprememba uporabniških nastavitev

Pod razdelkom "Nastavitve" lahko že registrirani uporabnik spreminja svoje podatke.

Skiro Share

Nastavitve

J

Vsi Skiroji

Objavi Skiro

Moji Skiroji

Moji Najemi

Pomoc

Nastavitve

Odjava

Email \*

Janez

Telefonska Stevilka \*

076458987

Uporabniško ime \*

janez

NOVO GESLO

POSODOBI