 TXURDINAGA CIFP LHII	Curso / Kurtsoa	Fecha / Data	Nivel / Maila	Eval. / Ebal.
	2024/25	08/11/2024	1	1
Módulo / Modulua	Kodea / Código	U.Didak /Unid didác	Tipo / Mota	Calificación/Kalifikazioa
Lenguajes de Marcas y Sistemas de Gestión de la Información	LMSG	1-4	Total	
Nombre / Izena				

Crea una carpeta nombre **examen1lmsg**, si todavía no lo has creado. Crea dentro de esa carpeta todos los archivos que se te pidan en el examen.

Crea unos nuevos documentos html de nombre **inicio.html**, **listaequipos.html**, **clasificacion.html** y **multimedia.html**.

Pon en el **Title** de cada página el nombre del documento seguido de tu nombre y apellidos. Por ejemplo, Inicio - Txema De Miguel.

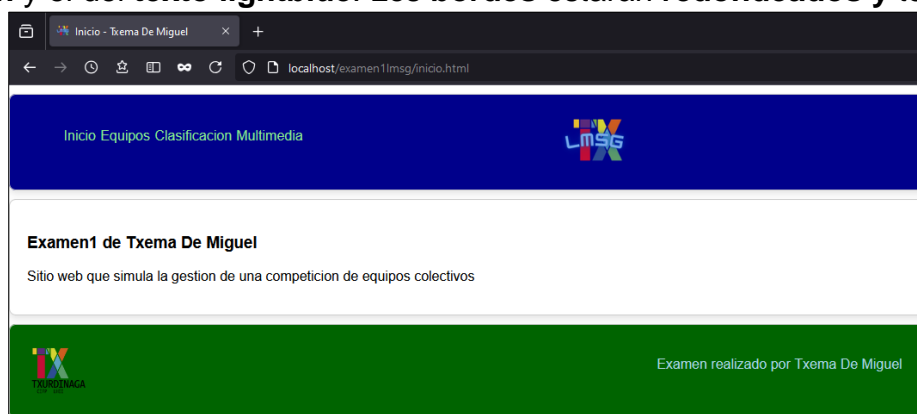
Todas las imágenes se deberán guardar en una **carpeta** de nombre **imagenes**, todos los audios se deberán guardar en una carpeta de nombre **audios**, y todos los vídeos se deberán guardar en una carpeta de nombre **videos**.

Pon como icono de cada página, **Favicon**, el archivo **iconolmsg.ico** que se encuentra en la carpeta **imagenes**.

En el **header** de los documentos deberá aparecer un **nav** que contiene un menú con los enlaces a los documentos del examen y el logo que se encuentra en el archivo de nombre **logolmsg.png**. El color de **fondo** será **darkblue** y el del **texto lightgreen**. Tendrá una **altura** del **10%**. Los **bordes** estarán **redondeados** y tendrán **sombra**.

Los **enlaces** de las opciones del **menú** serán una lista sin decoración que se pondrán de color de **fondo lightgreen** y color de **texto darkblue** cuando se situé el ratón encima de ellos.

En el **footer** de los documentos deberá aparecer a la izquierda la imagen **fptxurdi.png** y a la derecha el mensaje "Examen realizado por " seguido de tu nombre y apellidos. El color de **fondo** será **darkgreen** y el del **texto lightblue**. Los **bordes** estarán **redondeados** y tendrán **sombra**.

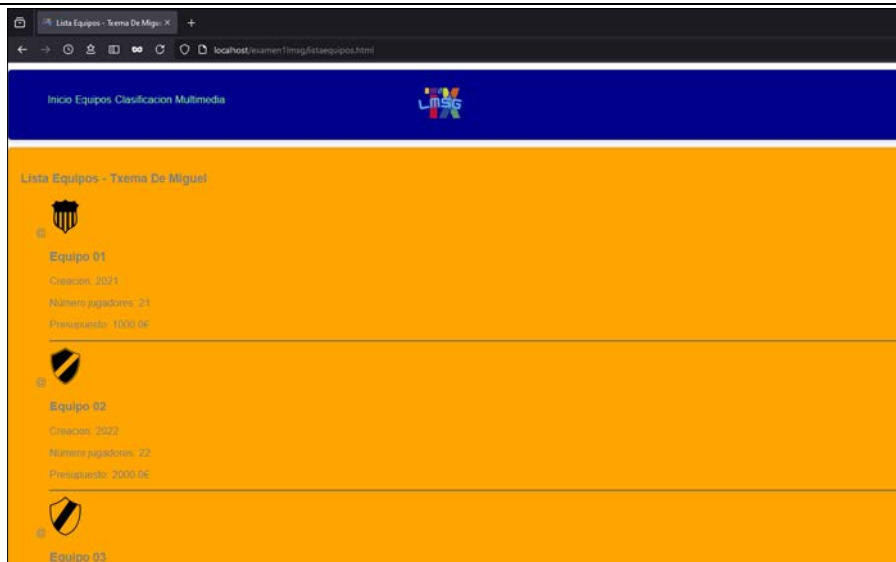


listaequipos.html

En section tendrá un article que mostrará una lista con el escudo, los nombres, e información de los equipos con color de **fondo orange** y de **texto gray**. Los **bordes** estarán **redondeados** y tendrán **sombra**. La **lista** tendrá el carácter '@' como decoración.

Cada elemento de la lista contará con un **identificador** que permita acceder directamente a la información de cada equipo desde el documento clasificacion.html.

Después de la lista y antes del fin de section habrá un **enlace interno** con el texto "**Inicio documento**" que permitirá volver a la parte de arriba del documento.



clasificacion.html

En section tendrá un article que mostrará una tabla con la clasificación con color de **fondo lightsalmon** y de **texto red**. Los **bordes** estarán **redondeados** y tendrán **sombra**.


La **tabla** tendrá un **borde solid** de **5px**, la cabecera tendrá color de **fondo navy** y de **texto blanco**, las filas **impares** tendrán color de **fondo gray** y de **texto lightblue**, las filas pares tendrán color de **fondo lightblue** y **texto gray**, y el pide de la tabla tendrá color de **fondo verde** y de **texto blanco**. La tabla tiene de **caption** el texto "**Examen1 - Clasificacion**". El formato de las celdas de la tabla es el de la imagen.

La columna Escudo incluirá la **imagen del escudo** asociado al equipo con una anchura de 50px. Los escudos se encuentran en la **carpeta escudos** y tienen el formato equipooxx.png. Por ejemplo, el escudo del Equipo 01 es el equipo01.png.

Posición	Escudo	Nombre	Victorias	Empates	Derrotas	Goles a favor	Goles en contra	Puntos
1		Equipo 04	3	2	2	6	1	11
2		Equipo 01	3	2	1	4	0	11
3		Equipo 02	2	3	2	4	1	9
4		Equipo 03	1	6	0	4	4	9
Total Equipos:		4	Media Puntos:		10.0			

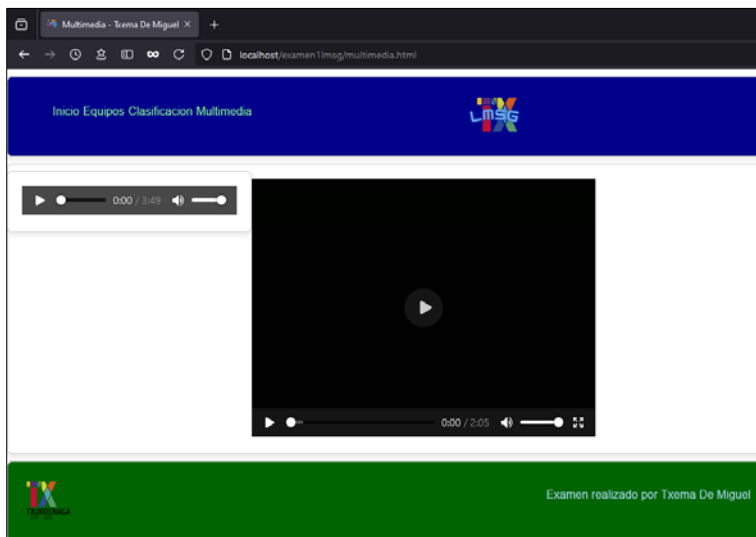
Al hacer **click** sobre el **escudo** o sobre el **nombre** de un equipo se irá a la página Equipos y, dentro de esa página, a los datos de ese equipo. Por ejemplo, si se hace click en el escudo del Equipo 04 se irá a la página listaequipos.html y dentro de esa página a los datos del Equipo 04.

Los **enlaces** de los nombres no tendrán decoración y, al situarse sobre ellos se intercambiarán los colores de texto y de fondo teniendo en cuenta que el formato de las filas pares e impares es diferente. Los **enlaces visitados** tendrán el mismo formato que los enlaces sin visitar.

 <div>TXURDINAGA CIFP LHII</div>	Curso / Kurtsoa	Fecha / Data	Nivel / Maila	Eval. / Ebal.
	2024/25	08/11/2024	1	1
Módulo / Modulua	Kodea / Código	U.Didak /Unid didác	Tipo / Mota	Calificación/Kalifikazioa
Lenguajes de Marcas y Sistemas de Gestión de la Información	LMSG	1-4	Total	
Nombre / Izena				

multimedia.html

En section tendrá **dos** **articles**. En uno cargará un **vídeo** y en otro un **audio**. Los **bordes** estarán **redondeados** y tendrán **sombra**. El audio se mostrará a la izquierda del vídeo. Tanto el audio como el vídeo mostrarán los controles de reproducción, pero no se comenzarán a reproducir automáticamente.



Criterios de Corrección

Al finalizar la carpeta **examen1lmsg** se guardará dentro de una carpeta de nombre Apellido, Nombre donde Apellido hace referencia tu primer apellido y nombre a tu nombre. Por ejemplo, "De Miguel, Txema". No se permitirá ningún tipo de comunicación durante el examen. Los cables de red permanecerán desconectados, las conexiones inalámbricas (si las hubiera) se deshabilitarán y los móviles deberán estar apagados. Si un alumno incumple alguna de estas normas entregará su examen y tendrá un 0 como nota.

VALOR DE LAS ACTIVIDADES	
El title de todas las páginas es correcto	0,25
Todas las páginas tienen correcto el favicon	0,50
El formato del header es correcto en todas las páginas	1,00
Los enlaces de las opciones del menú y su formato son correctos en todas las páginas	0,50
El formato del footer es correcto en todas las páginas	1,00
El formato del artículo de listaequipos.html es correcto	0,25
El formato de la lista de listaequipos.html es correcto	1,00
El enlace interno de listaequipos.html funciona correctamente	0,50
El formato del artículo de clasificacion.html es correcto	0,25
El formato de la tabla de clasificacion.html es correcto	2,00
El formato de los enlaces de la tabla de clasificacion.html es correcto	0,50
Los enlaces de la tabla de clasificacion.html funcionan correctamente	1,00
El formato del artículo de multimedia.html es correcto	0,25
La configuración de audio es correcta	0,50
La configuración de video es correcta	0,50
	10,00