

# Parcours : DISCOVERY

## Module : Freelance

### Projet 1 - Initiation au Freelancing

*Tous vos travaux devront être déposés sur votre compte Github*

#### I - Introduction

Repository Name : SAYNA-FREELANCE-PROJET1

La totalité de vos fichiers, qu'importe le format, doivent être inclus dans votre livraison dépôt Github.

## II - Objectif

L'objectif principal de ces exercices est de vous faire découvrir l'état d'esprit nécessaire pour un travailleur freelance local. Que ce soit au niveau de son image et de ses démarches administratives ou commerciales, il doit être organisé, réfléchi et garder sa motivation.

## III - Consignes

Pour réaliser ces activités, vous pouvez utiliser un éditeur de texte de votre choix (Word, Google Doc ou autres) et copier les éléments dont vous aurez besoin dans votre document.

Avec ce genre d'activité, le format du rendu du document à préconiser est le PDF. Pensez donc à changer le format de votre document.

Le rendu des activités se fera sur Github (comme pour les projets précédents) en respectant impérativement la nomenclature suivante et en utilisant qu'un seul dépôt :

### **SAYNA-FREELANCE-PROJET1**

**⚠ Si la nomenclature n'est pas respectée, le projet ne sera pas pris en compte lors de la correction et l'évaluation ⚠**

**⚠ Pensez à mettre votre dépôt en "Public". Le projet ne sera pas corrigé si le dépôt se trouve en "Privé" ⚠**

## IV - Énoncé

Ces 4 exercices vous permettront de faire vos premiers pas en qualité de freelance vers une carrière couronnée de succès !

### IV.1 - Personal branding

Commencer votre personal branding en répondant aux questions du cours.

- Vos objectifs personnels et professionnels en devenant rédacteur Web :

Devenir rédacteur web pour que je puisse développer ma carrière  
personnels et professionnel dans le monde numérique.

- Votre vision en tant que rédacteur dans 3 mois, 1 an et 5 ans.

Ma vision en tant que rédacteur Web dans 3 mois est de travail dans le

domaine de rédacteur Web, et mettre mon parcours professionnel et personnel dans ce domaine. Dans 1 année ma vision sera en développer tout mon activité professionnelle par rapport le web, devenir entrepreneur en Numérique. Dans 5 ans mon réseau développe, devenir professionnel et donner une formation sur le web, employés les gens et les étudiants qui m'entourent.

- Faire le bilan de vos connaissances et compétences utiles dans votre carrière de rédacteur Web.

Le bilan de la connaissance et Compétences utiles dans la carrière de rédacteur Web est :

- ✓ De répondre à une demande sans cesse croissante de contenus divers et variés sur le Web,
- ✓ S'ouvrir à de multiples missions et modes de travail puis évoluer,
- ✓ Avoir une spécialisation ou d'autres métiers sur ce domaine
- Le temps que je peux consacrer à cette activité (temps plein, partiel, plage horaire de travail, activités hors professionnelle)
- ✓ Le temps que je puisse consacrer à cette activité est de temps partiel comme activités hors professionnelle.
- Quel revenu espéré et quel revenu minimum dois-je atteindre ?
- ✓ Le revenu espéré sa dépend de la taille de l'agence et le travail en horaires qui détermine le revenu minimum que j'attends

- Quel type de contenu, quel genre de missions et de clients, quelles thématiques privilégier ? Dans quel(s) domaine(s) se spécialiser et devenir à terme un expert ?

Le type de contenu :

- Marketing vidéo,
  - Marketing des médias sociaux,
  - Infographie.

Le genre de missions est :

- L'amélioration de l'e-réputation et la construction d'une communauté.
- Le recueil immédiat des avis des internautes.

- La collecte des attentes de leurs cibles.
- L'augmentation du trafic d'un site ou d'un e-commerce.

Le thématique privilégier : Management de Project et le numérique actuel

- Quelles perspectives d'avenir pour moi dans mon métier ?

- Retrouver de la motivation
  - Gagner plus d'argent
  - Se maintenir dans l'emploi
  - Être plus épanoui
  - Rééquilibrer sa vie pro/perso
- Quelle sera ma situation professionnelle dans 1 an, 5 ans, 10 ans ?
- ✓ Ma situation professionnelle dans 1 ans ,5 ans ,10 ans est de trouver un poste dans une entreprise où je peux évoluer et relever de nouveaux défis au fil du temps. En fin de compte, je voudrais assumer davantage de responsabilités et participer à la stratégie globale de l'entreprise. Mais le plus important est que je souhaite travailler pour une organisation dans laquelle je peux bâtir une carrière."

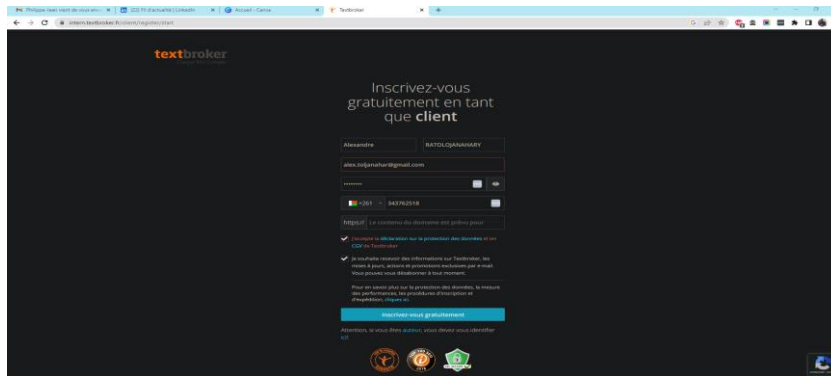
- Déterminer ensuite votre positionnement

- ✓ Mon positionnement, faut avoir déterminé au préalable un certain nombre d'éléments pour Identifier le/s secteur/s concerné/s : le marché sur lequel opère l'entreprise.

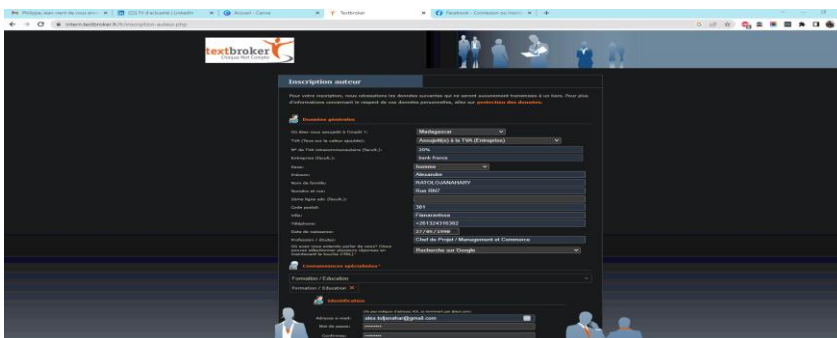
- Établir à une charte graphique (code couleurs, logo...) et l'appliquer à tous vos médias (blog, réseaux sociaux professionnels)



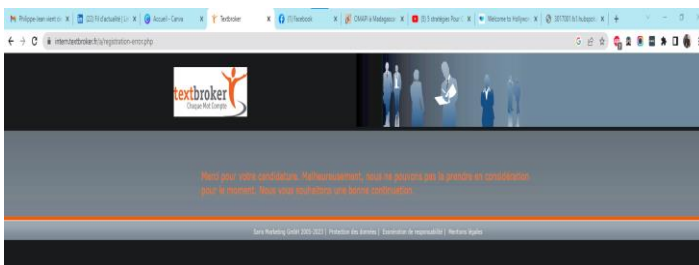
## IV.2 - Textbroker



S'inscrire sur le site Textbroker



et démarcher des clients jusqu'à ce que vous trouviez une mission de rédaction rémunérée.



## IV.3 - Statut freelance dans votre pays

Après un travail de recherche auprès des services administratifs locaux et sur Internet, vous résumerez les différents statuts que peut occuper un rédacteur Web dans votre pays. Pour chaque statut, vous devrez notamment vous intéresser aux conditions juridiques, aux obligations comptables, aux taux de taxation... Veuillez également présenter les avantages et inconvénients de chaque solution.

### **Les statuts juridiques pour être freelance**

Nombreux sont ceux qui désirent travailler à leur propre compte et ainsi devenir travailleur indépendant (freelance) à Madagascar, notamment dans le domaine du web où les opportunités sont nombreuses.

Il est indispensable pour un travailleur de disposer d'un statut juridique afin d'exercer légalement. Il pourra ainsi établir des contrats en bonne et due forme, facturer, et éventuellement contester devant les autorités compétentes en cas de litige ou d'escroquerie.

En premier lieu, il y a l'**entreprise individuelle (EI)** : l'entreprise et l'individu constituent une seule personne. C'est la démarche la plus facile et la moins imposée, mais il faut savoir que les avoirs professionnels et personnels sont solidaires. En cas de saisie judiciaire, vos affaires personnelles feront partie des bien concernés. L'entreprise individuelle n'a pas le droit de faire appel à un salaire.

Il y a par la suite la **Société à Responsabilité Limitée Unipersonnelle (SARLU)** : à la différence de l'EI, les biens de l'entreprise sont séparés de vos biens personnels. Vous êtes l'unique associé déclaré dans ce type d'entreprise et vous en serez reconnu comme gérant. Si vous étendez vos projets, vous avez la possibilité de recruter et de signer des contrats de travail, à la différence de l'entreprise individuelle. Il est facile avec ce statut de passer de freelance à chef d'entreprise.

Si vous n'êtes pas immatriculé auprès d'un centre fiscal, vous n'aurez aucun recours en cas d'abus, de vol ou d'arnaque, car vous n'êtes pas officiellement un travailleur (eh oui, vous travaillez au noir) et donc, vous n'avez aucune valeur légale sur le marché du travail et des offres de prestation. J'encourage toujours les freelances à payer les taxes. Avec les impôts synthétiques, on paie en un an l'équivalent d'un ou deux mois de taxes (IRSA et assimilés) pour les salariés.

### **AVANTAGES DE LA RÉDACTION WEB EN FREELANCE À MADAGASCAR**

En tant que rédacteur freelance vous aurez l'occasion de travailler à des horaires qui vous conviennent. Vous pourrez de plus, bénéficier d'un large choix de sujets à traiter. Sans compter que le nombre de textes que vous rédigerez ne dépendra que de vous, il n'y aura aucune limite. En résumé, vous serez votre propre patron.

## INCONVÉNIENTS DU TRAVAIL EN FREELANCE

Bien sûr, travailler en étant son propre chef n'est pas sans risque, le plus à craindre étant **l'instabilité de vos revenus**. Vous ne serez pas soumis à un contrat qui vous garantit un salaire mensuel. Vous serez payé en fonction de la quantité de travail que vous livrez. Il y a aussi le risque de ne pas être rétribué dans les temps.

Dans la plupart des cas, les clients ne se trouvent pas à Madagascar, le paiement du salaire dépendra donc des motivations professionnelles et du sérieux du client. À titre d'information, les moyens de paiement se font par transfert de fonds (Western Union, MoneyGram, Paypal, etc.) ou par l'intermédiaire des banques malgaches.

De plus, il vous faudra aussi être en mesure de répondre à certains critères de qualification. La rédaction web à Madagascar exige que vous ayez une bonne culture générale pour écrire sur divers sujets. Vous devez être très performant pour garantir le référencement des sites web pour lesquels vous écrivez.