



Año

2019

2020

Mes

ene

feb

mar

abr

may

jun

jul

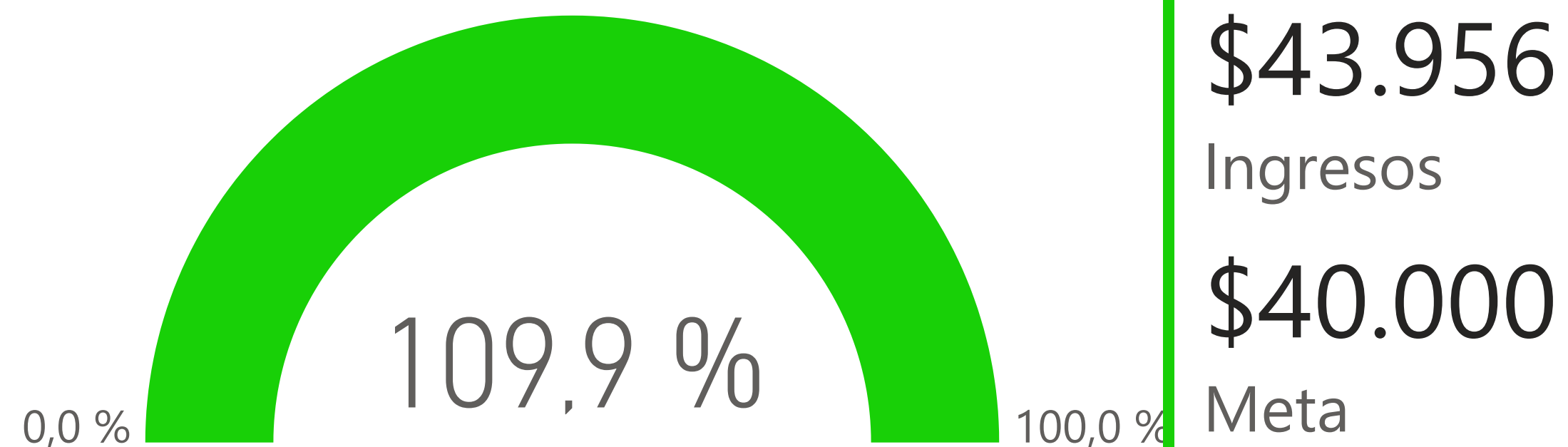
ago

sep

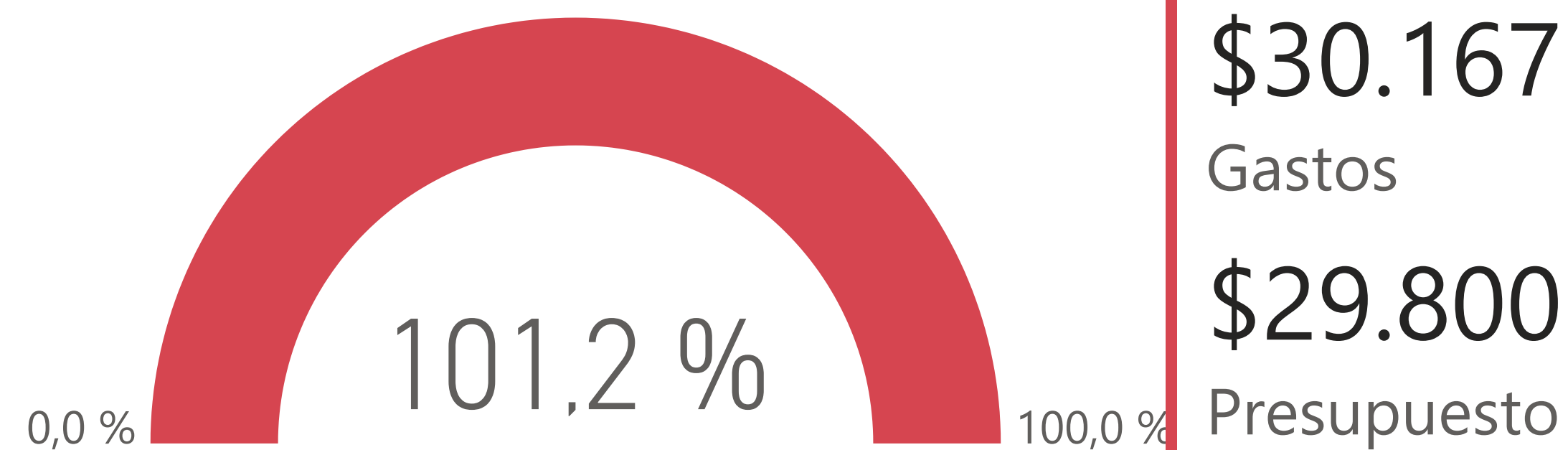
oct

nov

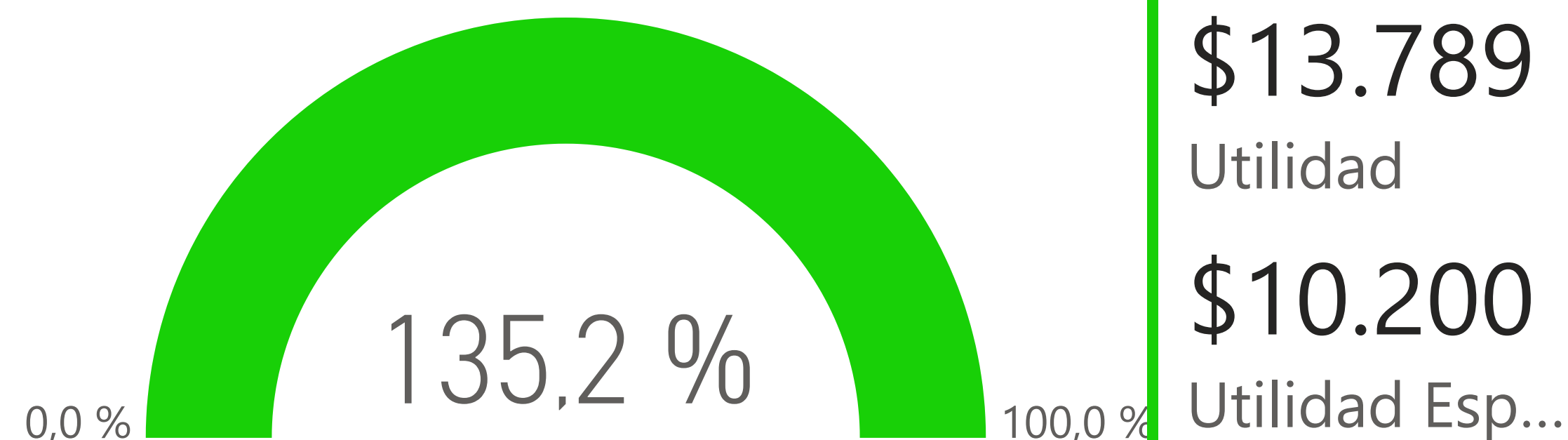
dic



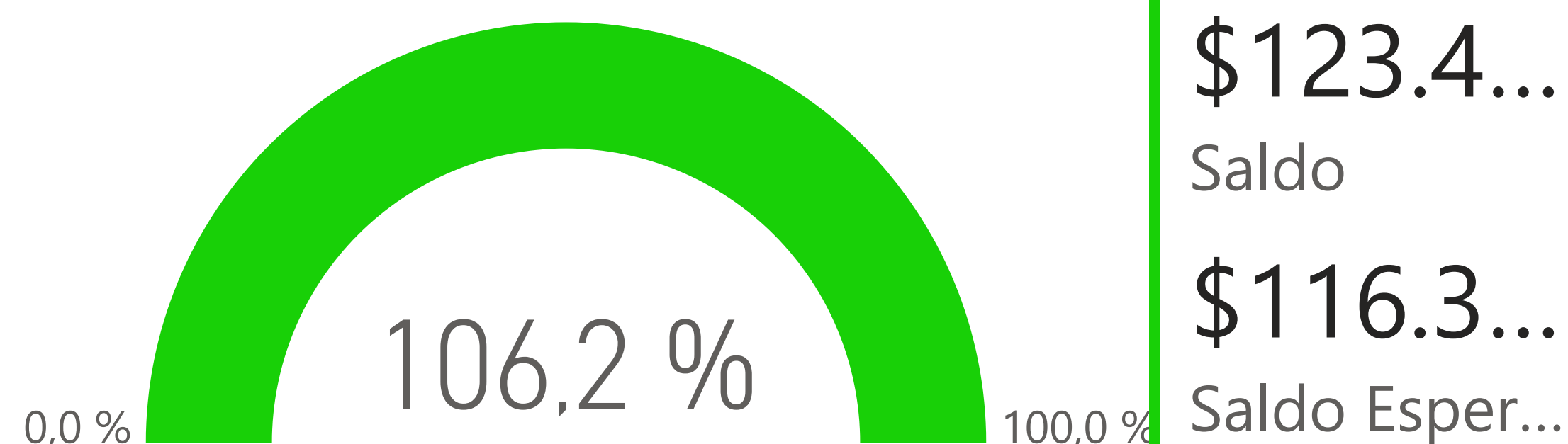
CUOTA DE INGRESOS



CUOTA DE GASTOS



CUOTA DE UTILIDAD



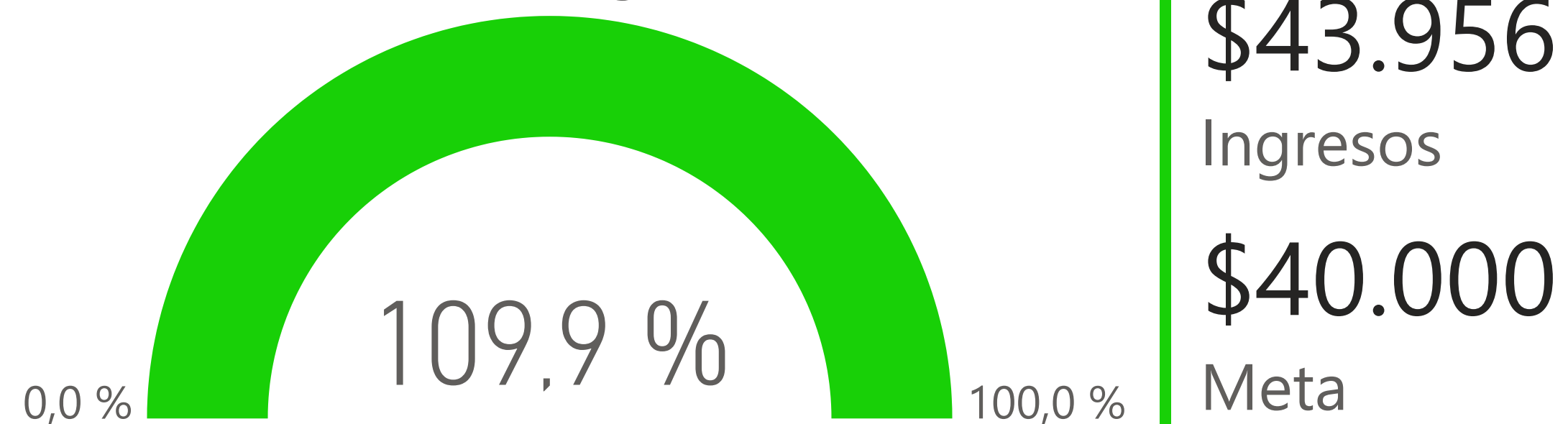
CUOTA DE SALDOS



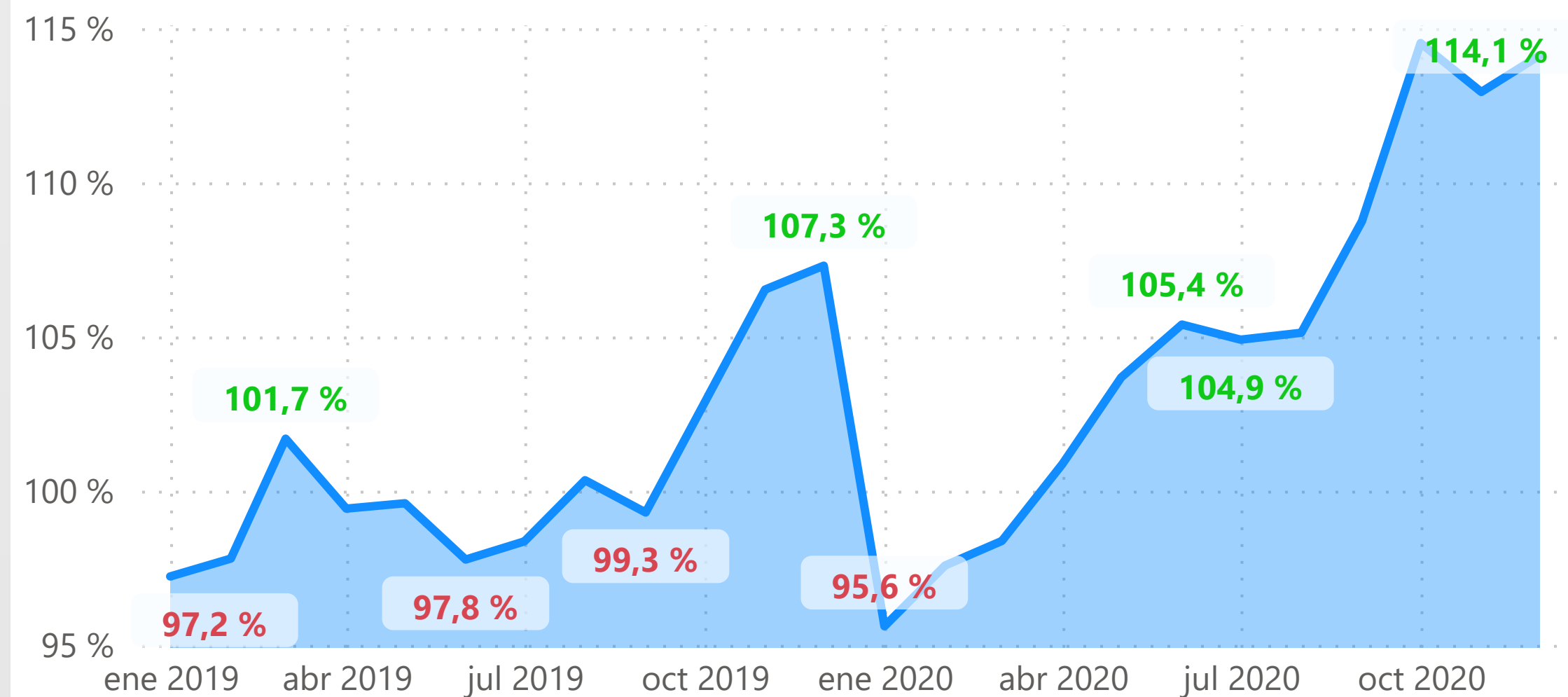
COMPARATIVA DE MEDIDAS FINANCIERAS POR MES

Mes/Año	Ingresos	Meta	Cu. Ingresos	Gastos	Presupuesto	Cu. Gastos	Utilidad	Ut. Esperada	Cu. Utilidad	Saldo	Sa. Esperado	Cu. Saldo
01/2019	\$18.472	\$19.000	97,2 %	\$15.022	\$14.900	100,8 %	\$3.450	\$4.100	84,1 %	\$3.450	\$4.100	84,1 %
02/2019	\$18.582	\$19.000	97,8 %	\$15.517	\$14.900	104,1 %	\$3.065	\$4.100	74,8 %	\$6.515	\$8.200	79,5 %
03/2019	\$19.321	\$19.000	101,7 %	\$15.237	\$14.900	102,3 %	\$4.084	\$4.100	99,6 %	\$10.599	\$12.300	86,2 %
04/2019	\$18.890	\$19.000	99,4 %	\$14.400	\$14.900	96,6 %	\$4.490	\$4.100	109,5 %	\$15.089	\$16.400	92,0 %
05/2019	\$18.923	\$19.000	99,6 %	\$15.164	\$14.900	101,8 %	\$3.759	\$4.100	91,7 %	\$18.848	\$20.500	91,9 %
06/2019	\$18.576	\$19.000	97,8 %	\$15.466	\$14.900	103,8 %	\$3.110	\$4.100	75,9 %	\$21.958	\$24.600	89,3 %
07/2019	\$18.688	\$19.000	98,4 %	\$14.657	\$14.900	98,4 %	\$4.031	\$4.100	98,3 %	\$25.989	\$28.700	90,6 %
08/2019	\$19.065	\$19.000	100,3 %	\$14.988	\$14.900	100,6 %	\$4.077	\$4.100	99,4 %	\$30.066	\$32.800	91,7 %
09/2019	\$18.866	\$19.000	99,3 %	\$15.324	\$14.900	102,8 %	\$3.542	\$4.100	86,4 %	\$33.608	\$36.900	91,1 %
10/2019	\$19.541	\$19.000	102,8 %	\$15.463	\$14.900	103,8 %	\$4.078	\$4.100	99,5 %	\$37.686	\$41.000	91,9 %
11/2019	\$20.240	\$19.000	106,5 %	\$15.606	\$14.900	104,7 %	\$4.634	\$4.100	113,0 %	\$42.320	\$45.100	93,8 %
12/2019	\$20.387	\$19.000	107,3 %	\$15.782	\$14.900	105,9 %	\$4.605	\$4.100	112,3 %	\$46.925	\$49.200	95,4 %
01/2020	\$20.077	\$21.000	95,6 %	\$15.348	\$14.900	103,0 %	\$4.729	\$6.100	77,5 %	\$51.654	\$55.300	93,4 %
02/2020	\$20.491	\$21.000	97,6 %	\$14.599	\$14.900	98,0 %	\$5.892	\$6.100	96,6 %	\$57.546	\$61.400	93,7 %
03/2020	\$20.658	\$21.000	98,4 %	\$14.889	\$14.900	99,9 %	\$5.769	\$6.100	94,6 %	\$63.315	\$67.500	93,8 %
04/2020	\$21.183	\$21.000	100,9 %	\$14.943	\$14.900	100,3 %	\$6.240	\$6.100	102,3 %	\$69.555	\$73.600	94,5 %
05/2020	\$21.772	\$21.000	103,7 %	\$16.056	\$14.900	107,8 %	\$5.716	\$6.100	93,7 %	\$75.271	\$79.700	94,4 %
Total	\$494.535	\$480.000	103,0 %	\$361.917	\$357.600	101,2 %	\$132.618	\$122.400	108,3 %	\$132.618	\$122.400	108,3 %

Cuota Ingresos



Cuota Ingresos por Mes



VER DETALLES DE INGRESOS

Cuota Ingresos por Categoría

Online

119,8 %

Cuota Ingresos

\$23.956

Ingresos

\$20.000

Meta

Otros

100,0 %

Cuota Ingresos

\$20.000

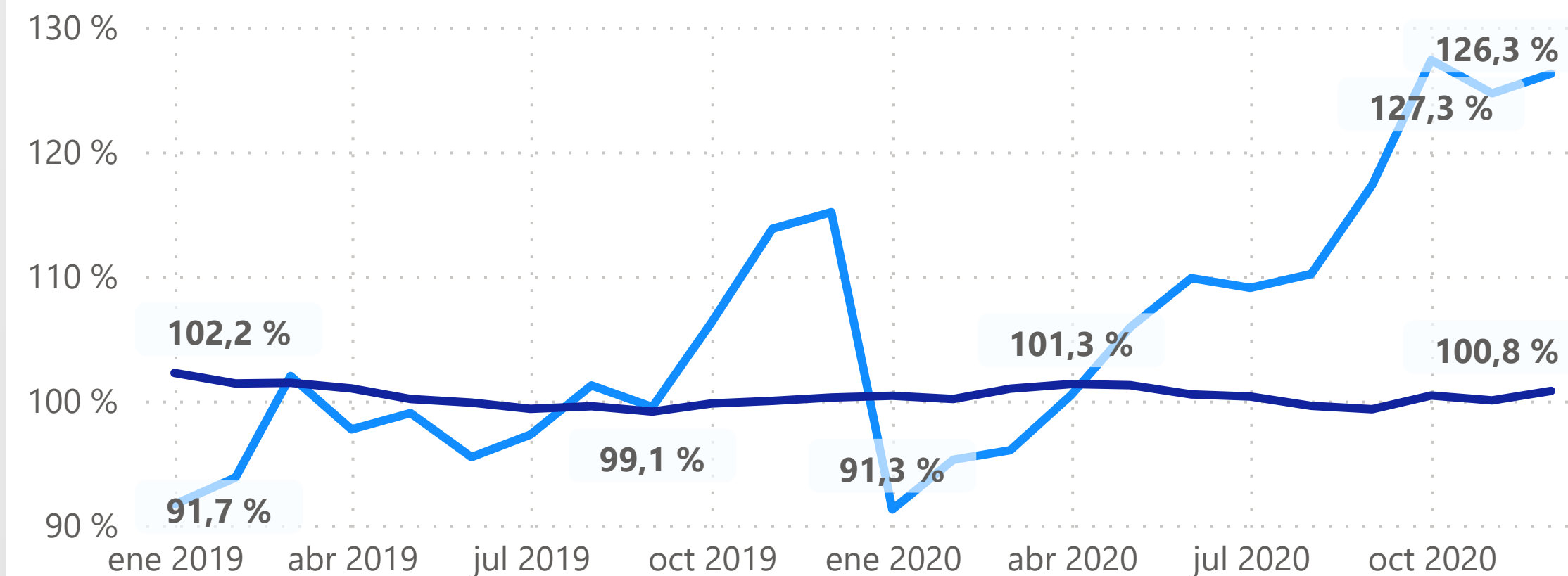
Ingresos

\$20.000

Meta

Cuota Ingresos por Categoría por Mes

● Online ● Otros





Año

2019

2020

Mes

ene

feb

mar

abr

may

jun

jul

ago

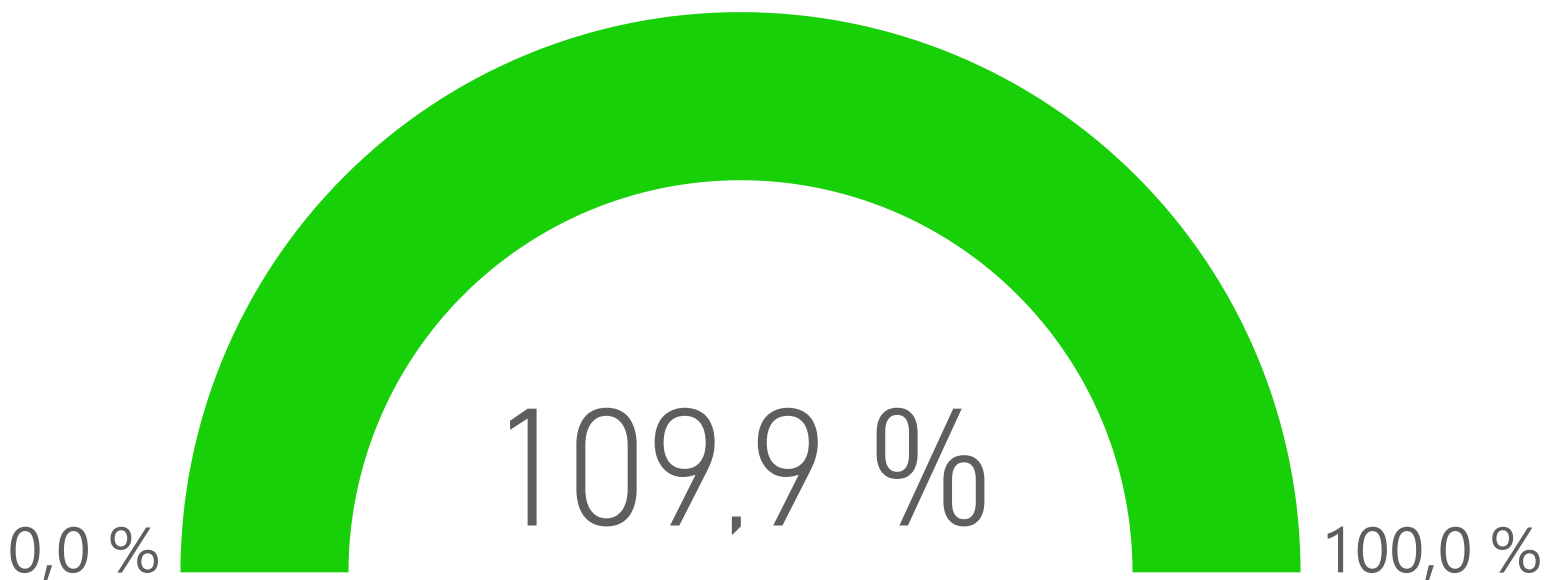
sep

oct

nov

dic

Cuota Ingresos



\$43.956

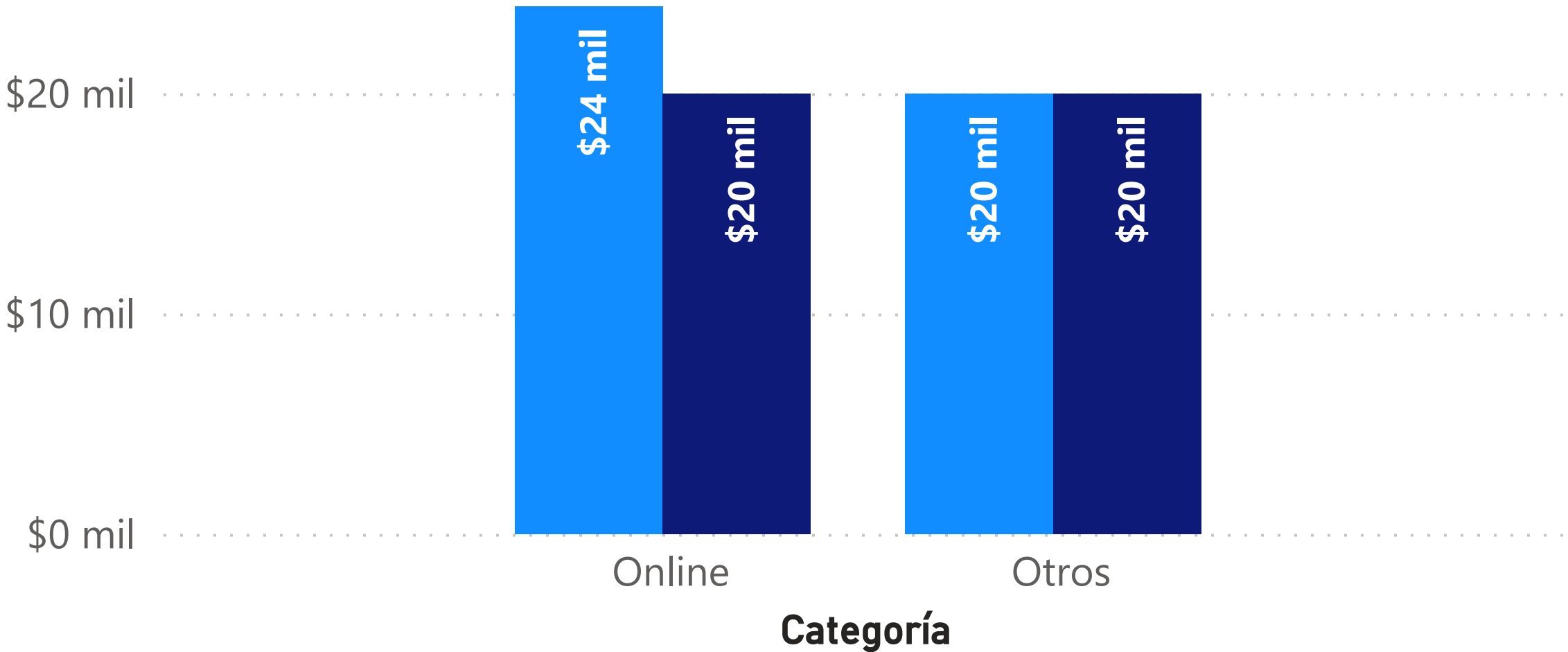
Ingresos

\$40.000

Meta

Ingresos y Meta por Categoría

Ingresos Meta



Año

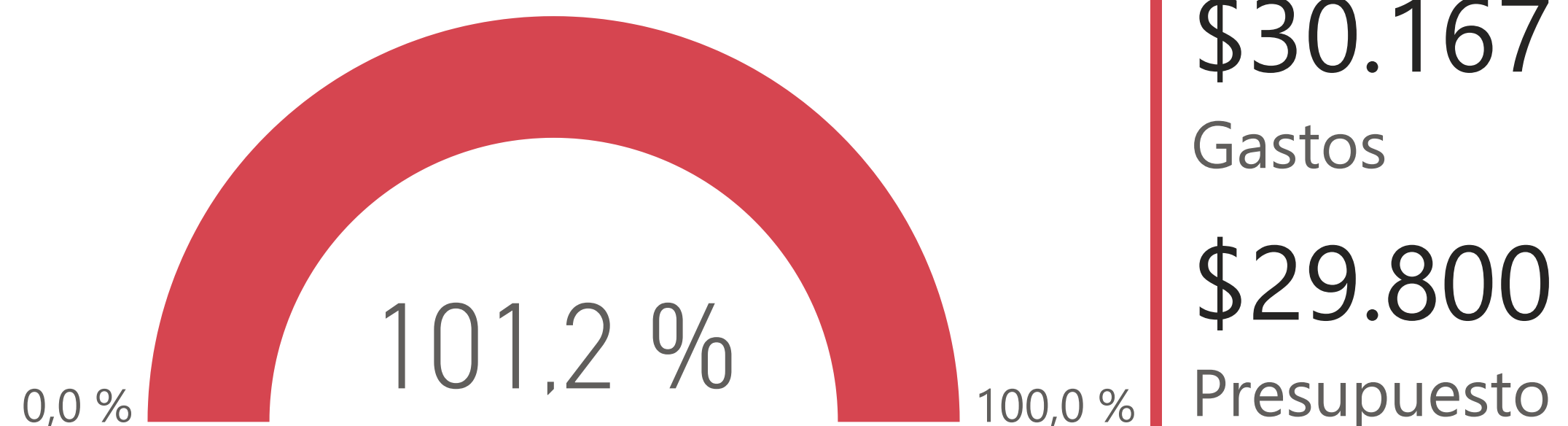
Ingresos

Meta

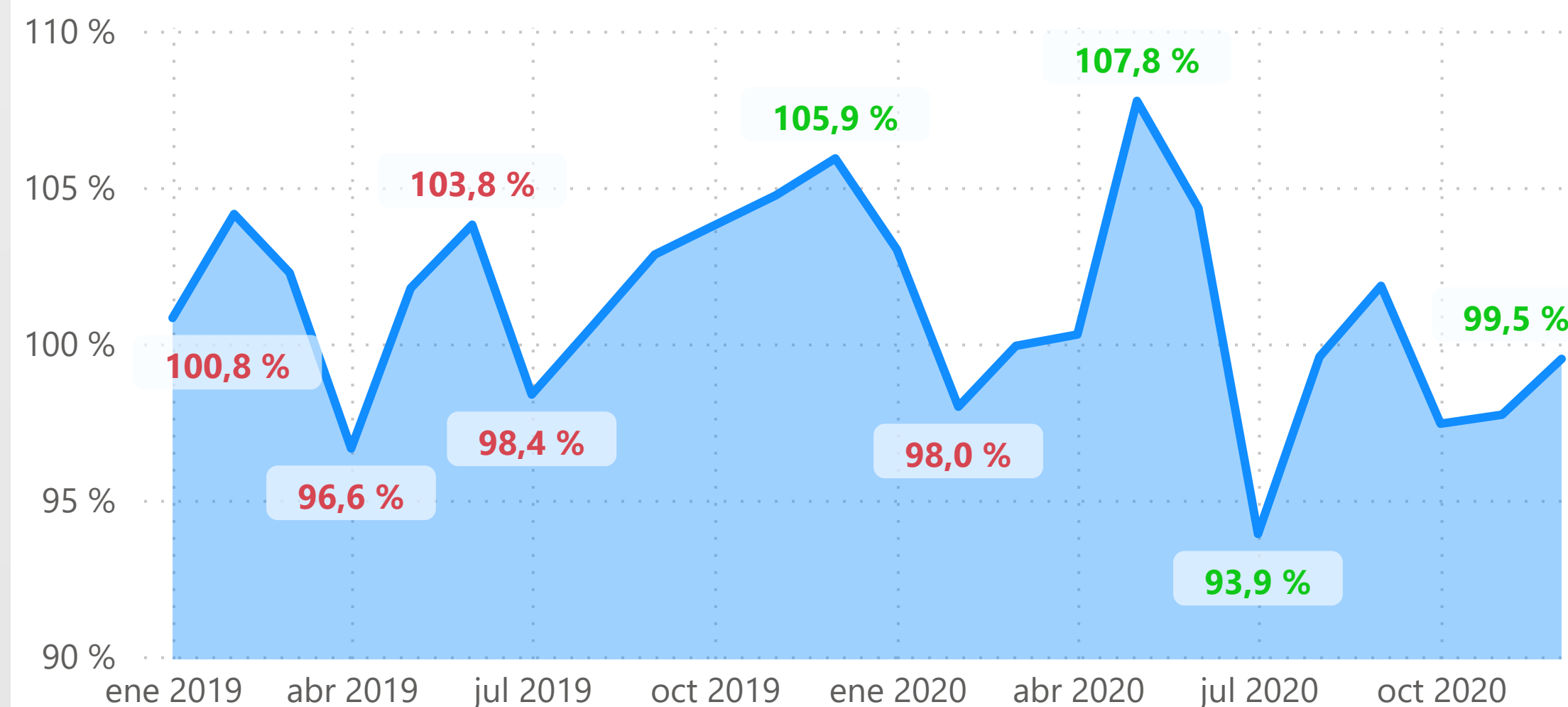
Cuota Ingresos

2020	\$264.984	\$252.000	105,2 %
enero	\$20.077	\$21.000	95,6 %
febrero	\$20.491	\$21.000	97,6 %
marzo	\$20.658	\$21.000	98,4 %
abril	\$21.183	\$21.000	100,9 %
mayo	\$21.772	\$21.000	103,7 %
junio	\$22.132	\$21.000	105,4 %
julio	\$22.029	\$21.000	104,9 %
agosto	\$22.076	\$21.000	105,1 %
septiembre	\$22.835	\$21.000	108,7 %
octubre	\$24.049	\$21.000	114,5 %
noviembre	\$23.716	\$21.000	112,9 %
diciembre	\$23.966	\$21.000	114,1 %
2019	\$229.551	\$228.000	100,7 %
Total	\$494.535	\$480.000	103,0 %

Cuota Gastos



Cuota Gastos por Mes



VER DETALLES DE GASTOS

Cuota Gastos por Categoría

Online

96,5 %

Cuota Gastos

\$12.540

Gastos

\$13.000

Presupuesto

Otros

104,9 %

Cuota Gastos

\$17.627

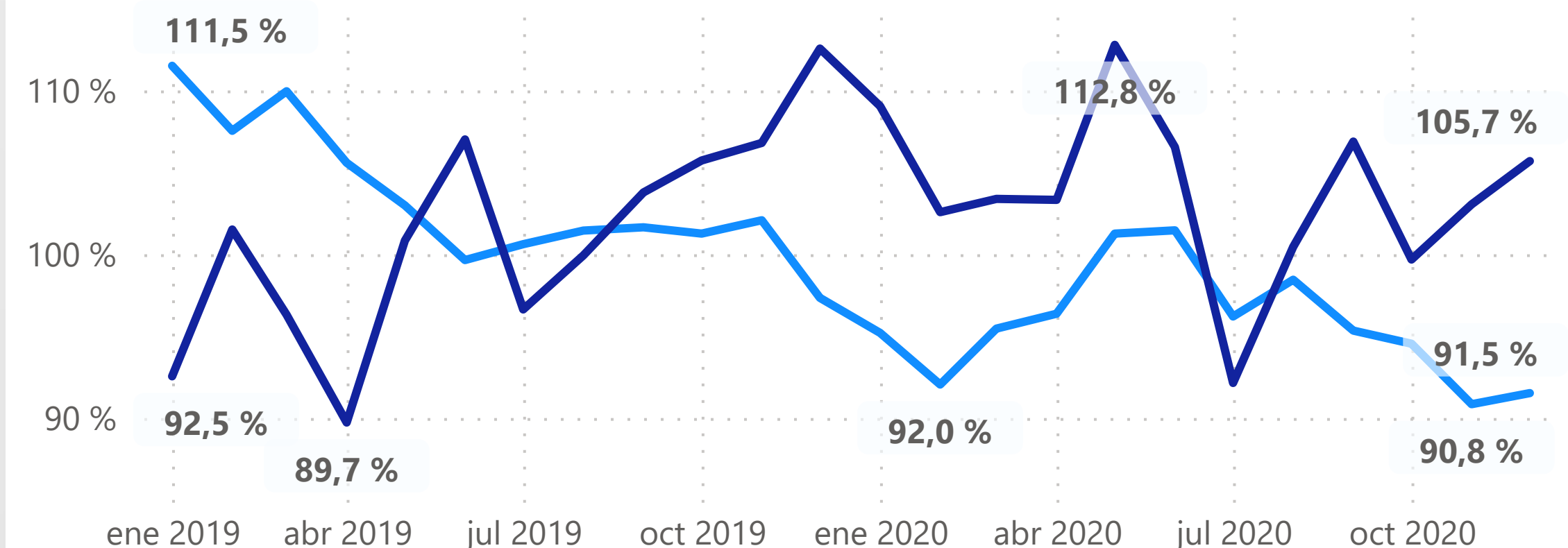
Gastos

\$16.800

Presupuesto

Cuota Gastos por Categoría por Mes

Online Otros





Año

2019

2020

Mes

ene

feb

mar

abr

may

jun

jul

ago

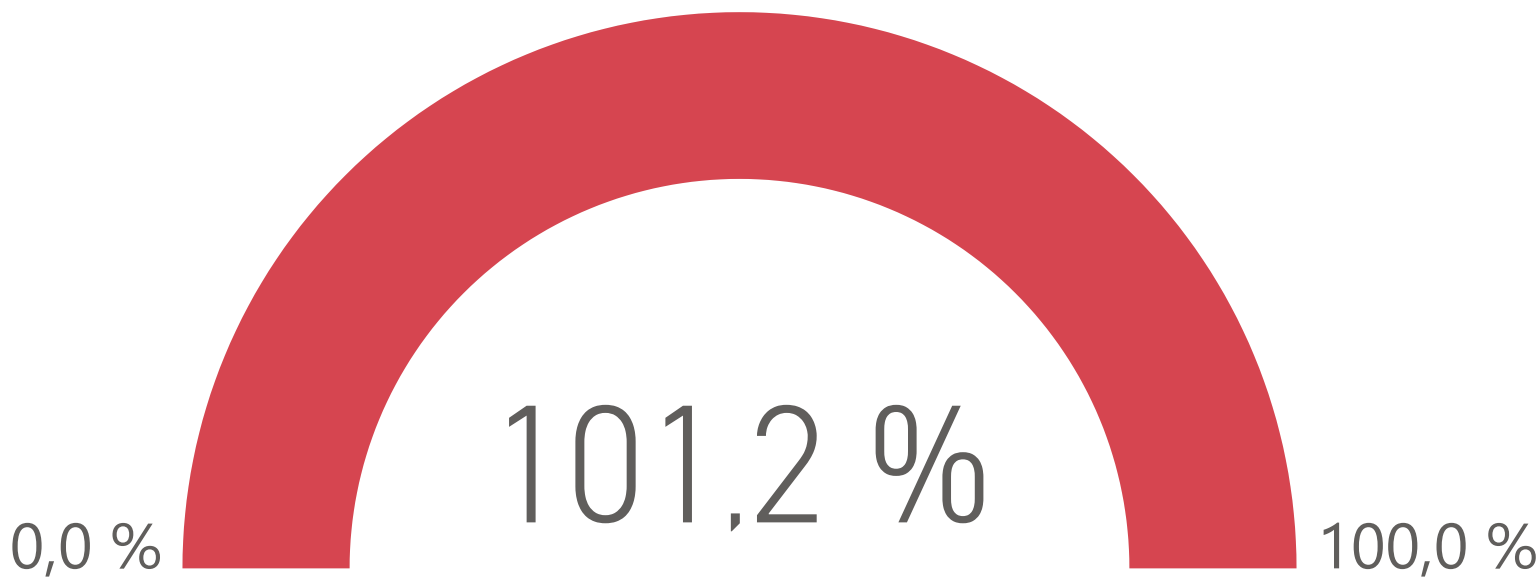
sep

oct

nov

dic

Cuota Gastos



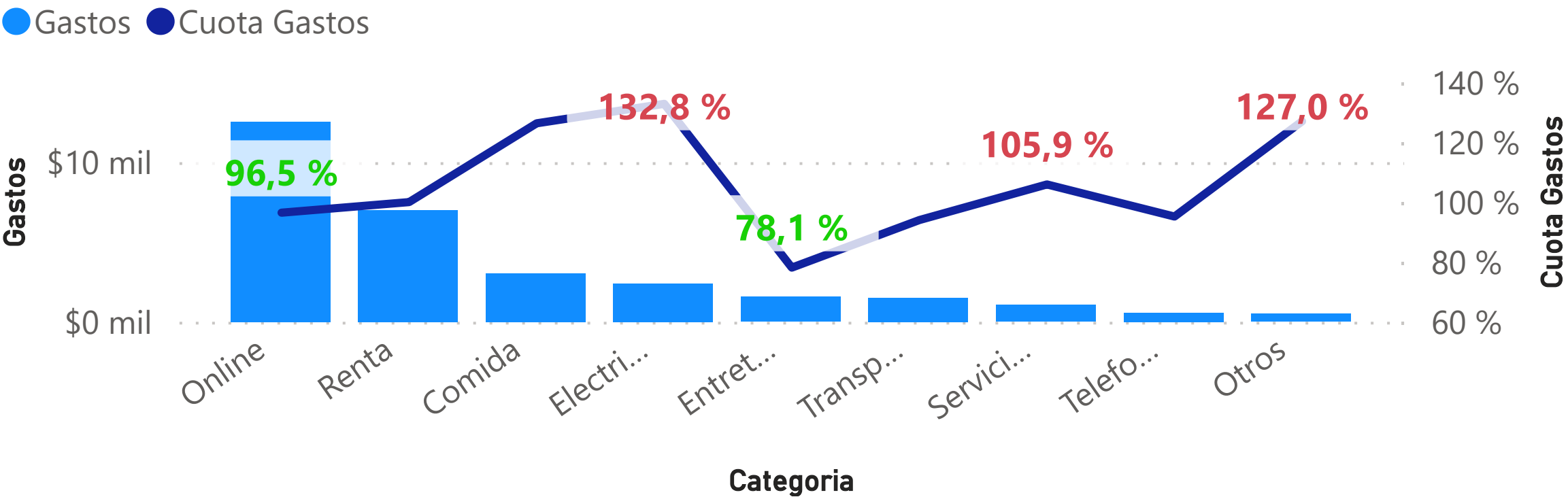
\$30.167

Gastos

\$29.800

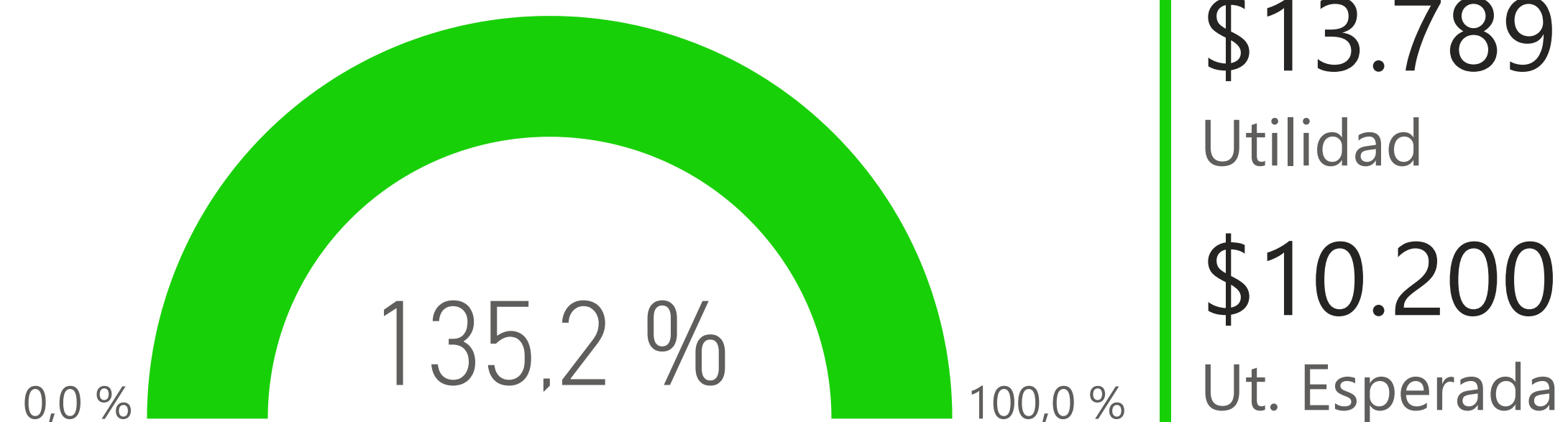
Presupuesto

Gastos vs Presupuesto

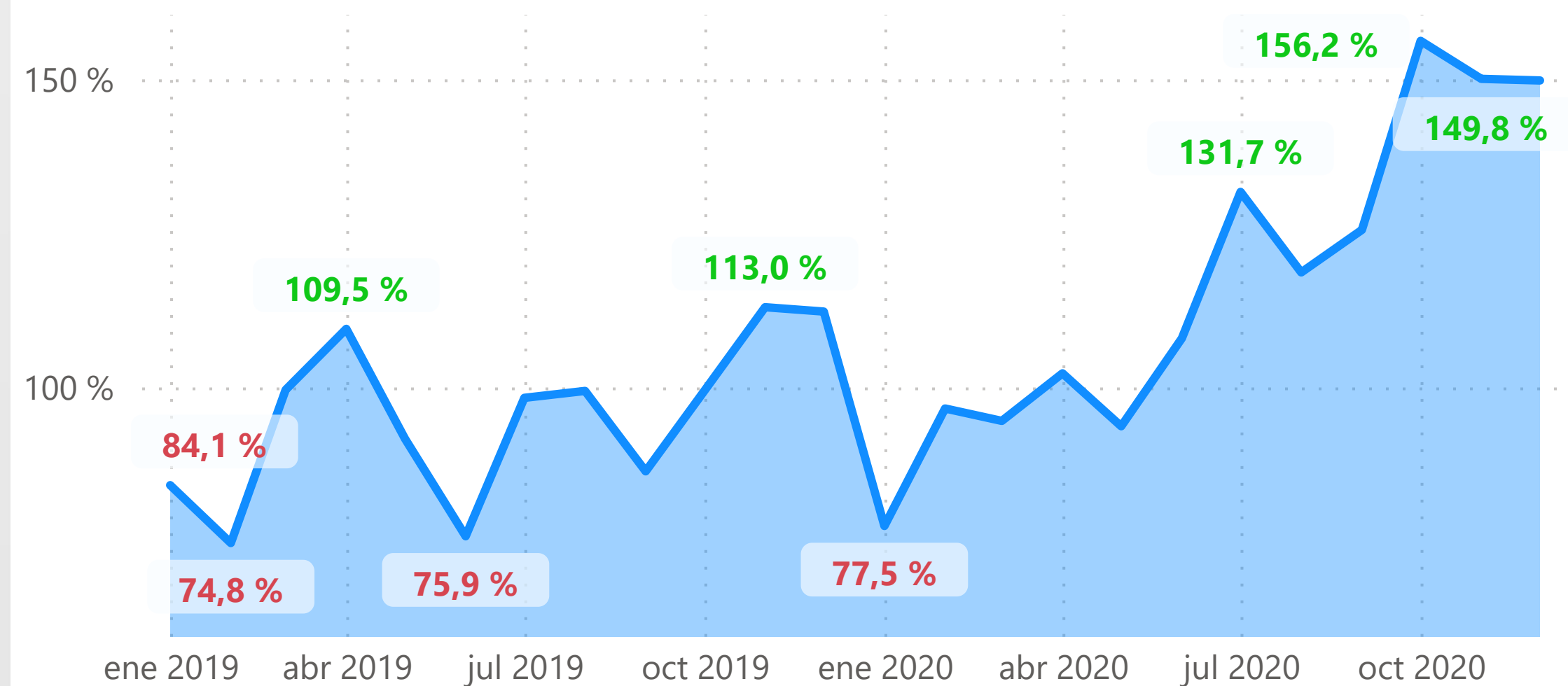


Categoría	01/2019	02/2019	03/2019	04/2019	05/2019	06/2019	07/2019	08/2019	09/2019	10/2019	11/2019	12/2019	01/2020
Comida	72,3 %	105,8 %	99,5 %	87,0 %	126,4 %	129,0 %	114,4 %	87,6 %	143,0 %	144,1 %	126,7 %	160,5 %	151,0 %
Electricidad	87,0 %	108,7 %	109,6 %	80,9 %	108,2 %	136,1 %	117,7 %	123,3 %	90,2 %	95,1 %	125,7 %	93,6 %	76,6 %
Entretenimiento	89,0 %	100,0 %	95,4 %	65,4 %	45,7 %	70,3 %	65,0 %	123,6 %	91,8 %	122,6 %	106,4 %	118,2 %	126,9 %
Online	111,5 %	107,5 %	110,0 %	105,6 %	103,0 %	99,6 %	100,6 %	101,4 %	101,6 %	101,3 %	102,1 %	97,3 %	95,2 %
Otros	118,5 %	80,0 %	80,5 %	111,0 %	147,0 %	109,5 %	80,0 %	82,0 %	104,0 %	151,5 %	95,5 %	131,0 %	95,0 %
Renta	100,0 %	100,0 %	100,0 %	100,0 %	100,0 %	100,0 %	100,0 %	100,0 %	100,0 %	100,0 %	100,0 %	100,0 %	100,0 %
Servicios	83,4 %	84,6 %	76,2 %	79,4 %	107,2 %	89,4 %	90,4 %	84,2 %	97,4 %	80,6 %	112,2 %	109,2 %	90,0 %
Telefono	98,7 %	102,0 %	75,7 %	90,0 %	89,0 %	100,7 %	94,0 %	90,0 %	87,7 %	90,0 %	100,3 %	90,0 %	90,0 %
Transporte	97,9 %	111,3 %	85,9 %	90,3 %	115,6 %	130,6 %	80,1 %	80,3 %	101,6 %	74,3 %	87,9 %	115,9 %	122,5 %
Total	100,8 %	104,1 %	102,3 %	96,6 %	101,8 %	103,8 %	98,4 %	100,6 %	102,8 %	103,8 %	104,7 %	105,9 %	103,0 %

Cuota Utilidad



Cuota Utilidad por Mes



VER DETALLES DE UTILIDAD

Cuota Utilidad por Categoría

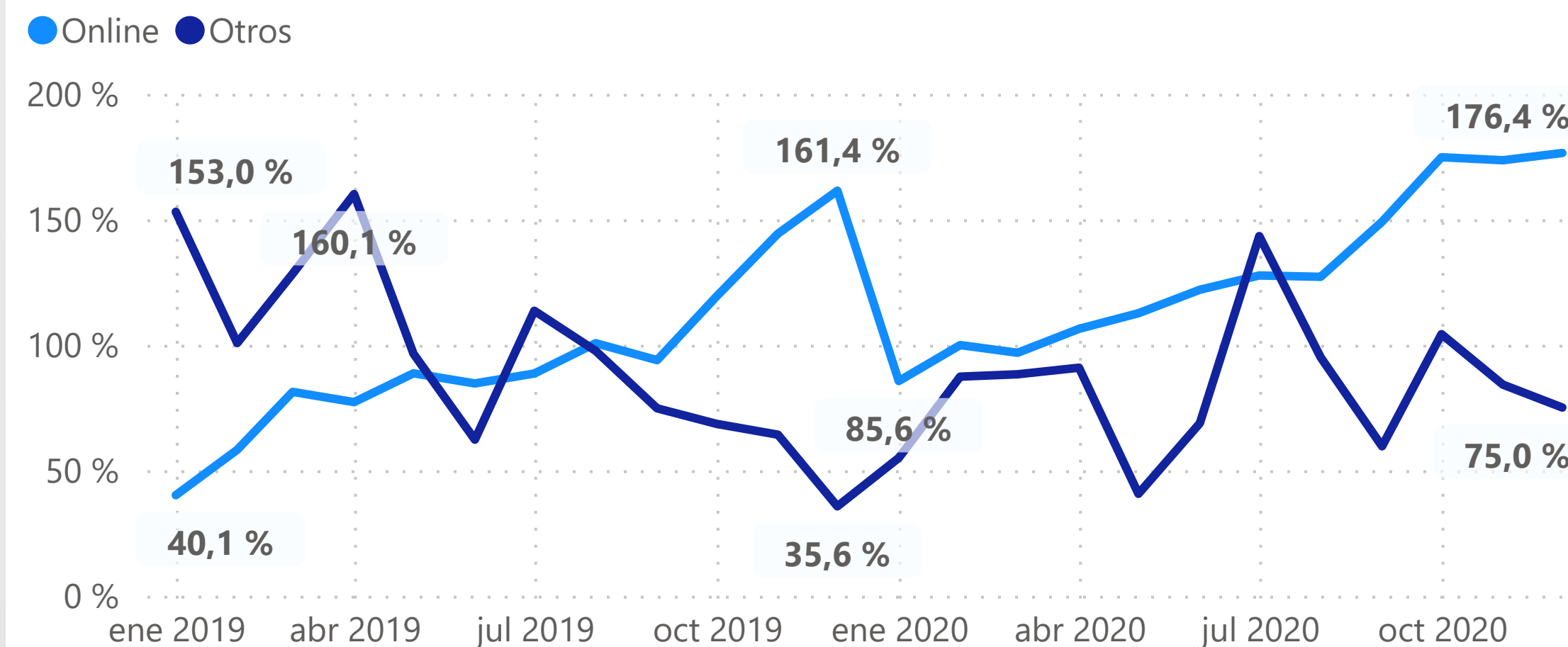
Online

Category	Value
Cuota Utilidad	163,1 %
Utilidad	\$11.416
Utilidad Esperada	\$7.000

Otros

Category	Value
Cuota Utilidad	74,2 %
Utilidad	\$2.373
Utilidad Esperada	\$3.200

Cuota Utilidad por Categoría por Mes





Año

2019

2020

Mes

ene

feb

mar

abr

may

jun

jul

ago

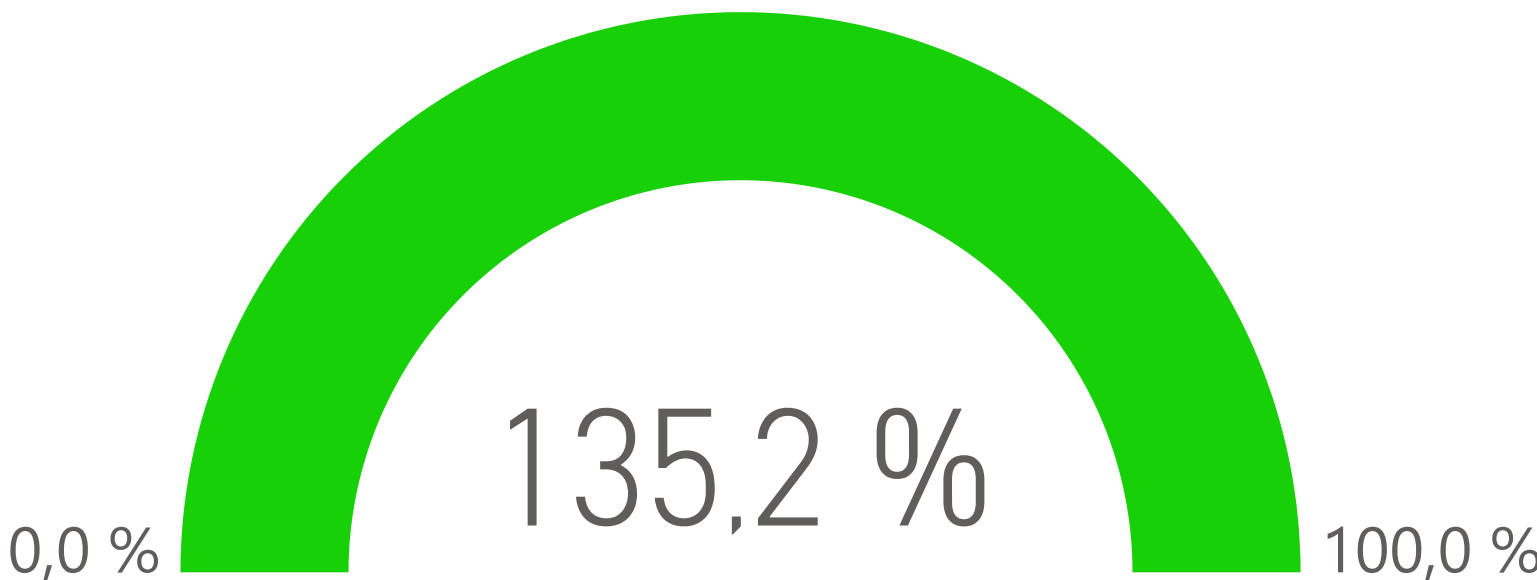
sep

oct

nov

dic

Cuota Utilidad



\$13.789

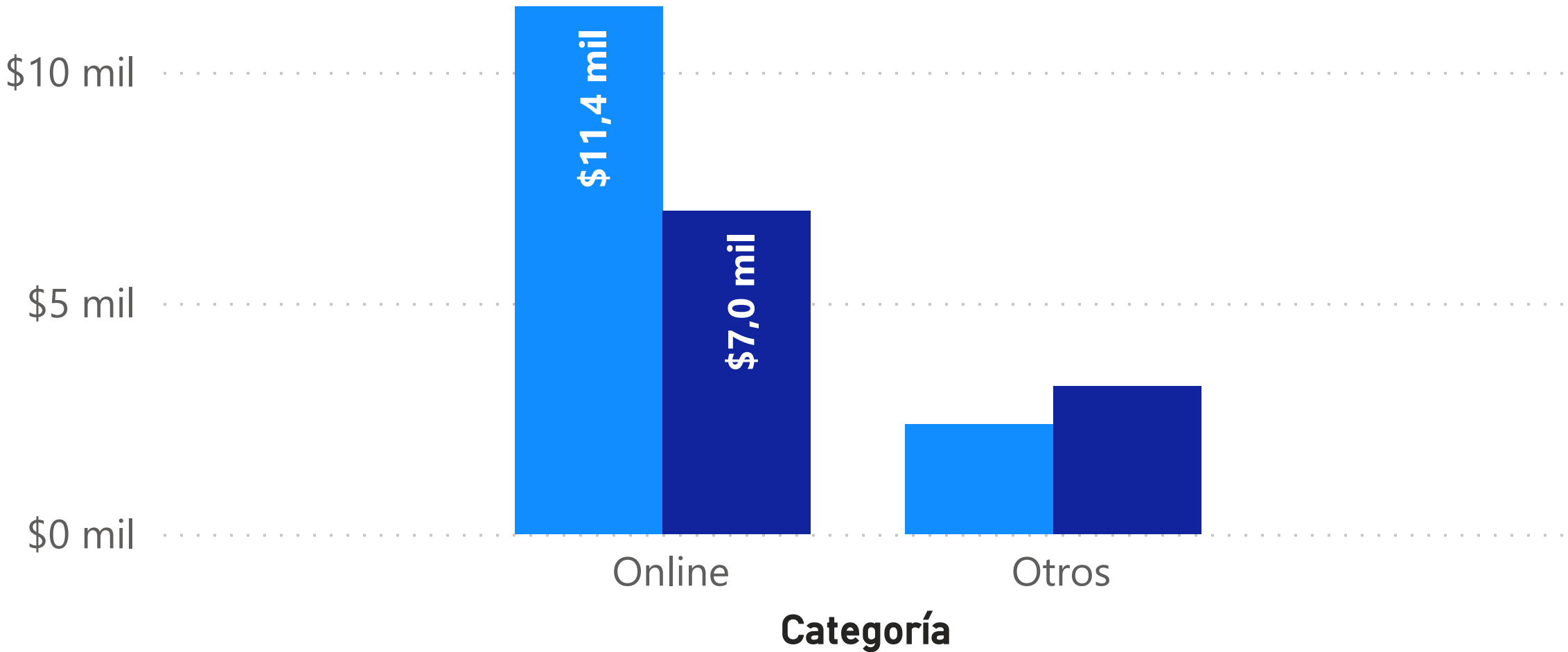
Utilidad

\$10.200

Ut. Esperada

Ingresos y Meta por Categoría

● Utilidad ● Utilidad Esperada



Año

Cuota Ingresos

Cuota Gastos

Cuota Utilidad

2019

100,7 %

102,1 %

95,4 %

enero

97,2 %

100,8 %

84,1 %

febrero

97,8 %

104,1 %

74,8 %

marzo

101,7 %

102,3 %

99,6 %

abril

99,4 %

96,6 %

109,5 %

mayo

99,6 %

101,8 %

91,7 %

junio

97,8 %

103,8 %

75,9 %

julio

98,4 %

98,4 %

98,3 %

agosto

100,3 %

100,6 %

99,4 %

septiembre

99,3 %

102,8 %

86,4 %

octubre

102,8 %

103,8 %

99,5 %

noviembre

106,5 %

104,7 %

113,0 %

diciembre

107,3 %

105,9 %

112,3 %

2020

105,2 %

100,3 %

117,1 %

Total

103,0 %

101,2 %

108,3 %



Año

2019

2020

Mes

ene

feb

mar

abr

may

jun

jul

ago

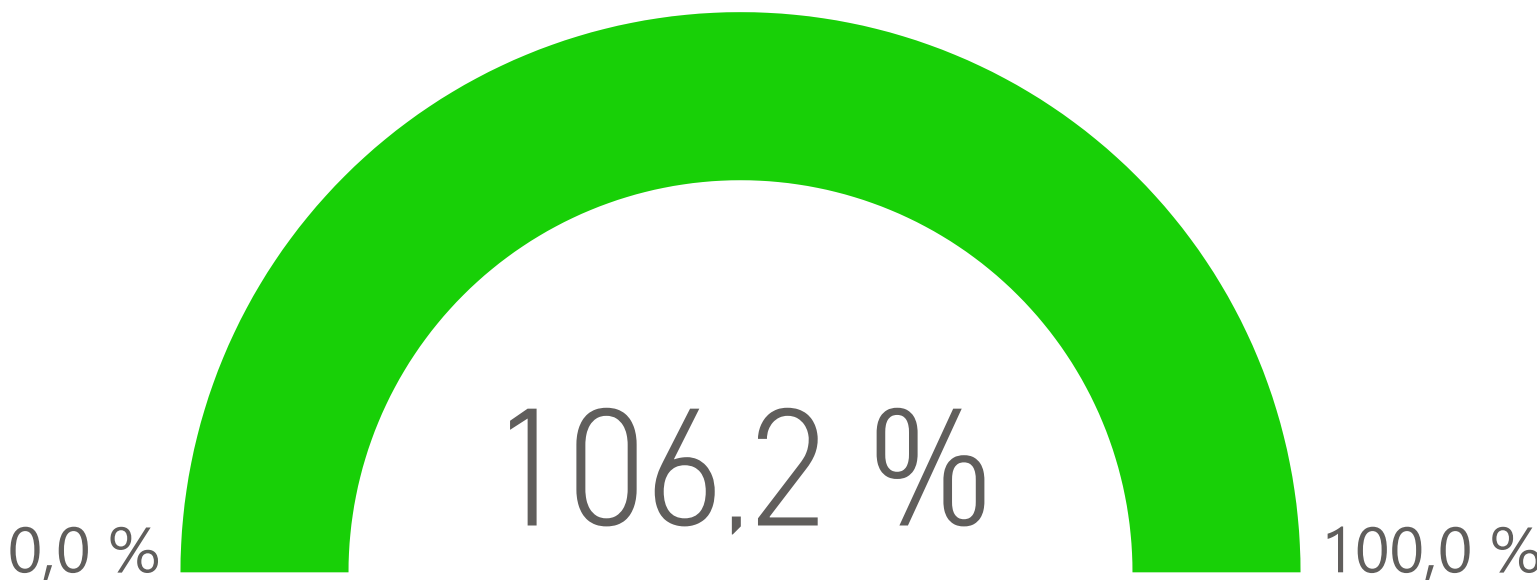
sep

oct

nov

dic

Cuota Saldo



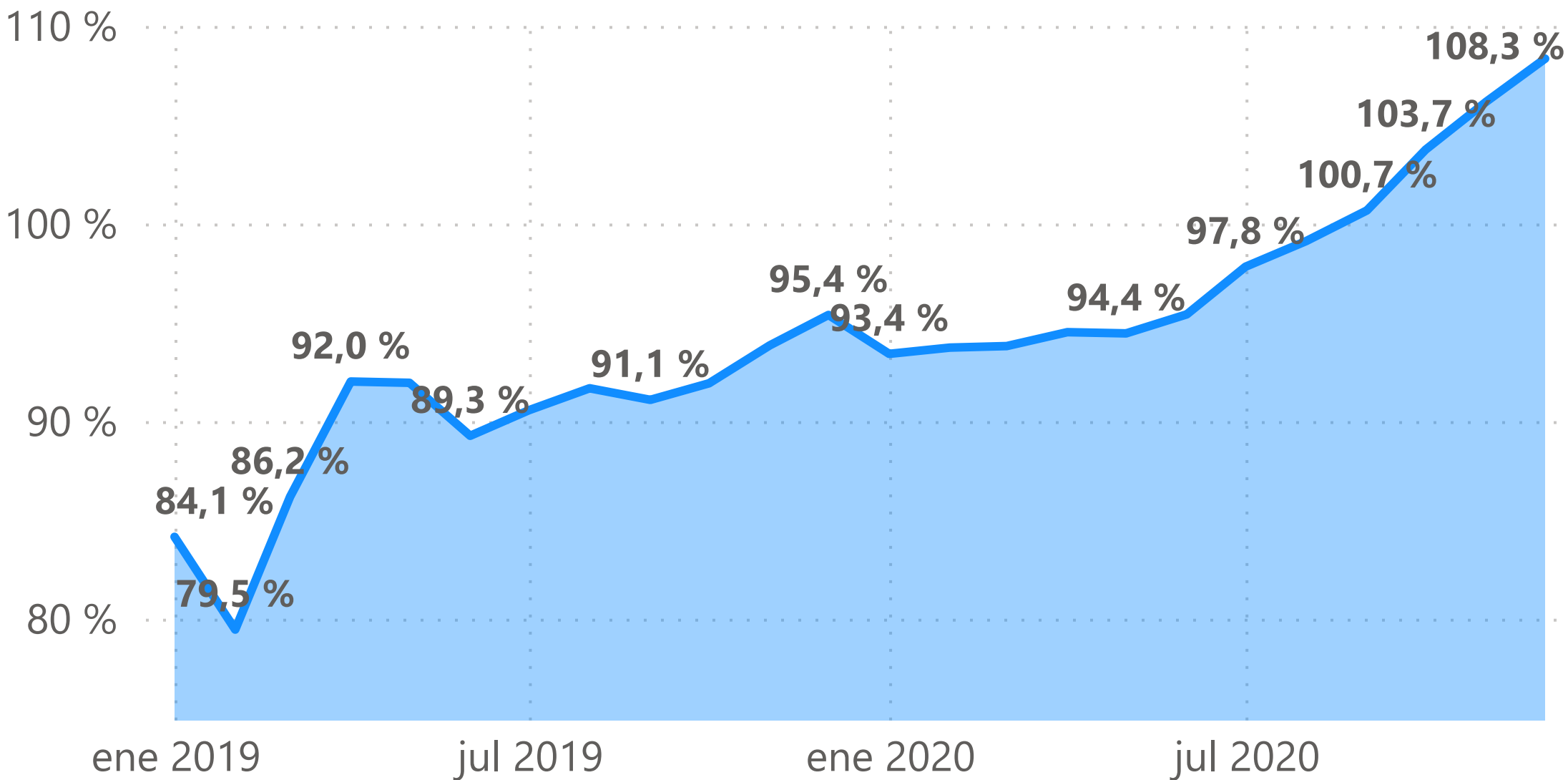
\$123.479

Saldo

\$116.300

Sa. Esperado

Cuota Saldo por Mes



Categoría

Año



2019

Cu. Utilidad

Saldo

Sa. Esperado

Cu. Saldo

enero

84,1 %

\$3.450

\$4.100

84,1 %

febrero

74,8 %

\$6.515

\$8.200

79,5 %

marzo

99,6 %

\$10.599

\$12.300

86,2 %

abril

109,5 %

\$15.089

\$16.400

92,0 %

mayo

91,7 %

\$18.848

\$20.500

91,9 %

junio

75,9 %

\$21.958

\$24.600

89,3 %

julio

98,3 %

\$25.989

\$28.700

90,6 %

agosto

99,4 %

\$30.066

\$32.800

91,7 %

septiembre

86,4 %

\$33.608

\$36.900

91,1 %

octubre

99,5 %

\$37.686

\$41.000

91,9 %

noviembre

113,0 %

\$42.320

\$45.100

93,8 %

diciembre

112,3 %

\$46.925

\$49.200

95,4 %

2020

117,1 %

\$132.618

\$122.400

108,3 %

Total

108,3 %

\$132.618

\$122.400

108,3 %