



Endesa Energía, S.A. Unipersonal.
CIF A81948077.
C/Ribera del Loira, nº 60 28042 - Madrid.



DATOS DE LA FACTURA

Nº factura: PMM201N1053113
Referencia: 012223325554/0275
Fecha emisión factura: 26/07/2022
Periodo de facturación: del 19/06/2022 a 18/07/2022 (29 días)
Fecha de cargo: 02 de agosto de 2022

DANIEL ALEJANDR VIDIGAL BOIWKO
GRAN DE SANT ANDREU 368 5-3
08030 BARCELONA
BARCELONA



RESUMEN DE LA FACTURA Y DATOS DE PAGO

Potencia	14,41 €
Energía	28,13 €
Descuentos	-3,54 €
Otros	10,53 €
Impuestos	2,73 €

Total **52,26 €**

(Detalle de la factura en el reverso)

Forma de pago: Domiciliación bancaria

Fecha de cargo: 02 de agosto de 2022

IBAN: ES18018253260902003*****

Cod.Mandato: E00020930470385800010001

Versión: 0003

Su pago se justifica con el correspondiente apunte bancario

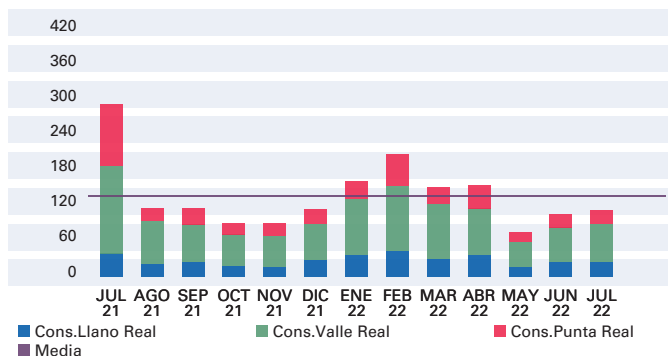


INFORMACIÓN DEL CONSUMO ELÉCTRICO

De 19/06/2022 a 18/07/2022 (29 días)

Consumo punta	24 kWh
Consumo llano	26 kWh
Consumo valle	65 kWh
Consumo total	115 kWh

kWh Evolución del consumo



■ Cons.Llano Real ■ Cons.Valle Real ■ Cons.Punta Real

Coste en esta factura 1,80 €/día
Coste últimos 14 meses 1,34 €/día
Consumo último año 1.517 kWh
Las potencias máximas demandadas en el último año han sido 1.1 kW en P1 (punta) y 1.1 kW en P3 (valle).

infoEnergía



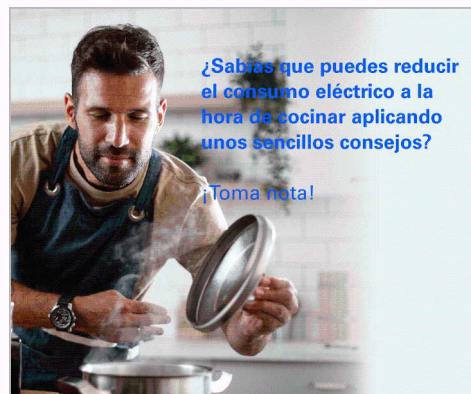
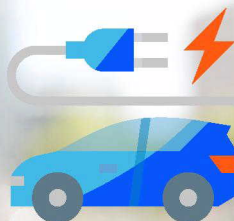
POY0JV

Consumes menos que la media de tu provincia

Comparado con viviendas similares a la tuya



Tu consumo equivale al de un coche eléctrico medio durante 676 km



¿Sabías que puedes reducir el consumo eléctrico a la hora de cocinar aplicando unos sencillos consejos?

¡Toma nota!

Escanea el código QR o entra en www.tuinfoenergia.com



DATOS DEL CONTRATO

Titular del contrato: DANIEL ALEJANDR VIDIGAL BOIWKO
NIF: Y7769352N
Dirección de suministro: GRAN DE SANT ANDREU 368 5-3,
BARCELONA, BARCELONA
Contrato de mercado libre: Tempo Siempre Ganas
Referencia de contrato de suministro: 012223325554
Potencias contratadas: punta 4,600 kW; valle 4,600 kW
Fin de contrato de suministro: 22/05/2023 (renovación anual
automática)
Permanencia: No

CUPS: ES0031405464123027LV0F
Distribuidora: EDISTRIBUCION REDES DIGITALES
Referencia del contrato de acceso: 500003027085
Peaje de transporte y distribución: 2.0TD
Segmento de cargos: 1
Nº contador: 300418629



DETALLE DE LA FACTURA

Potencia	14,41 €
Pot.Punta 4,6 kW x 0,090295 Eur/kW x 11 días	4,57 €
Pot.Punta 4,6 kW x 0,090295 Eur/kW x 12 días	4,98 €
Pot.Punta 4,6 kW x 0,090295 Eur/kW x 6 días	2,49 €
Pot.Valle 4,6 kW x 0,017721 Eur/kW x 11 días	0,90 €
Pot.Valle 4,6 kW x 0,017721 Eur/kW x 12 días	0,98 €
Pot.Valle 4,6 kW x 0,017721 Eur/kW x 6 días	0,49 €
Energía	28,13 €
Facturación del Consumo 115 kWh x 0,244626 Eur/kWh	28,13 €
Descuentos	-3,54 €
Descuento -5 % x 42,54 Eur	-2,13 €
Descuento Siempre Ganas 28,13 Eur x -5 %	-1,41 €
Varios	10,53 €
Financiación Bono Social 29 días x 0,03054 EUR/día	0,89 €
Coste tope del gas RDL 10/2022 115 kWh x 0,07713 Eur/kWh	8,87 €
Alquiler del contador (29 días x 0,026552 Eur/día)	0,77 €
Impuestos	2,73 €
Impuesto electricidad (48,76 X 0,500000 %)	0,24 €
IVA normal 5% s/ 49,77	2,49 €
TOTAL	52,26 €

Incluido en el importe facturado está el coste del peaje de transporte y distribución, que ha sido de 9,97 € (8,75 € potencia, 1,22 € por energía activa), y de los cargos, que ha sido de 2,74 € (1,23 € potencia, 1,51 € por energía activa). Los precios de peajes de transporte y distribución han sido publicados en la Resolución de 16 de diciembre de 2021, de la CNMC (BOE 22-12-2021) y los de los cargos en el Real Decreto-ley 6/2022 de 29 de marzo (BOE 30-03-2022). El precio del alquiler del contador ha sido publicado en la Orden IET 1491/2013 de 3 de agosto. A partir del 31 de marzo de 2022 los precios de su tarifa con Endesa se han actualizado trasladando las variaciones reguladas en el Real Decreto-ley 6/2022, de 29 de marzo, por el que se adoptan medidas urgentes en el marco del Plan Nacional de respuesta a las consecuencias económicas y sociales de la guerra en Ucrania. Entre estas variaciones se incluye el coste regulado de 11,146973 €/CUPS y año (0,03054 €/día) que se establece para la financiación del Bono Social y la financiación del coste del suministro de los consumidores a que hacen referencia los puntos j) y k) del artículo 52.4 de la Ley 24/2013. En su caso también se facturan los importes pendientes por este concepto desde el 31 de marzo de 2022.



INFORMACIÓN PARA EL CONSUMIDOR

Código QR y enlace <https://comparador.cnmc.gob.es> para acceder al Comparador de Ofertas de la CNMC:



DESTINO DEL IMPORTE DE LA FACTURA

El importe total de su factura tiene este destino:

- 68,99% Energía. Incluye, entre otros, el coste de la energía en el mercado, los pagos por capacidad y la retribución al Operador del Sistema (REE) y al Operador de Mercado (OMIE).
- 1,47% Alquiler de contador
- 5,22% Impuestos
- 19,08% Peajes de transporte y distribución. Retribuyen las redes de transporte y distribución.
- 5,24% Cargos: Incluyen la retribución a las renovables, cogeneración y residuos (RECORE) 41,20%, las anualidades del déficit 46,23%, el sobre coste de generación en TNP (territorios no peninsulares) 12,31% y otros 0,26%.



INFORMACIÓN DEL CONSUMO ELÉCTRICO

A efectos de facturación de los peajes y cargos

Periodo	19/06/2022 Lectura real	18/07/2022 Lectura real	Multipl.	Ajuste	Consumo
Energía					kWh
Punta	23.073	23.097	1	0	24
Llano	3.832	3.858	1	0	26
Valle	972	1.037	1	0	65



INFORMACIÓN DE SU PRODUCTO

Con esta tarifa disfrutarás de un mismo precio de la energía durante todo el día, te beneficiarás de un descuento permanente del 5%, tendrás un descuento adicional por el consumo que traslades a las horas valle (22-12h en horario de invierno y 23-13h en horario de verano) y estarás ayudando a cuidar el medio ambiente.



ATENCIÓN AL CLIENTE



Atención / Reclamaciones

800760909 (tlf. gratuito, disponible 24h)

www.endesaclientes.com

atencionalcliente@endesaonline.com

C/ Ribera del Loira 60 - 28042 Madrid (solo correo postal)

Endesa Energía está adherida al Sistema Arbitral de Consumo. Para ampliar la información sobre las reclamaciones que pueden ser tratadas a través del arbitraje consultar www.endesaclientes.com.

Una vez realizada la reclamación ante la compañía eléctrica, y si persiste la discrepancia sobre el contacto de suministro o facturaciones, también estará disponible la Oficina Municipal de información al Consumidor (O.M.I.C) de la localidad o, en su caso, la Dirección General de Consumo o de Industria de la comunidad autónoma.



Averías / Urgencias distribuidora

800 76 07 06 - EDISTRIBUCION REDES DIGITALES

INFORMACIÓN DE SU INTERÉS

Actualización de la política de privacidad

Con el objeto de incentivar la movilidad eléctrica como una de las alternativas para potenciar la lucha contra el cambio climático y contribuir al éxito de los objetivos de sostenibilidad y desarrollo económico, Endesa X Servicios, S.L., tiene previsto llevar a cabo una segregación parcial de la rama de actividad de recarga energética en favor de una sociedad de nueva constitución llamada Endesa X Way, S.L.

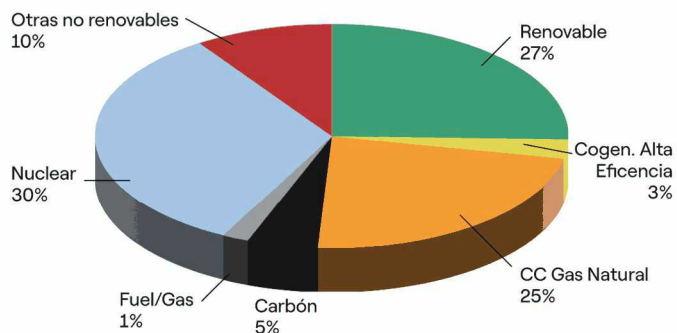
Por tanto, le informamos que en base al interés legítimo e Endesa¹ y siempre que no se oponga a ello, sus datos podrán ser tratados para la realización de ofertas vinculadas sobre productos y servicios prestados por dichas sociedades relativos al sector de la energía.

El derecho de oposición a este tratamiento podrá ejercerse mediante el envío de una comunicación a las direcciones que constan en la política de protección de datos, que puede consultar en www.endesa.com o www.endesax.com.

¹Se utiliza "Endesa" para hacer referencia conjuntamente a Endesa Energía, S.A.U., Endesa X Servicios S.L. y Endesa X Way, S.L.

ORIGEN DE LA ELECTRICIDAD DE SU COMERCIALIZADORA. 2021.

Endesa Energía S.A.U



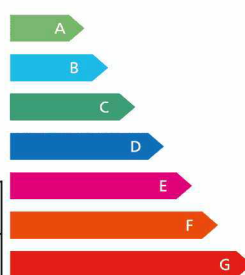
Origen	Endesa Energía S.A.U	Mix generación nacional
Renovable	27,0%	46,7%
Cogen. Alta Eficiencia	3,0%	3,5%
CC Gas Natural	24,6%	17,9%
Carbón	4,9%	2,0%
Fuel/Gas	1,4%	1,1%
Nuclear	29,5%	21,2%
Otras no renovables	9,6%	7,6%

IMPACTO AMBIENTAL DE SU COMERCIALIZADORA. 2021.

La letra 'A' corresponde al mínimo impacto ambiental, la 'D' a la media de generación nacional y la 'G' al máximo impacto ambiental.

Emisiones de CO₂ equivalente

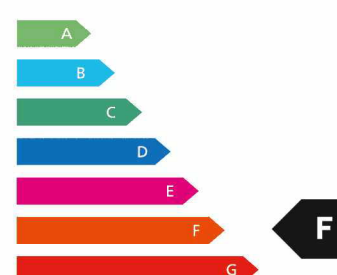
Endesa Energía S.A.U



Emisiones CO₂ eq. (g/kWh)
Media nacional (g/kWh)

Residuos Radioactivos Alta Actividad

Endesa Energía S.A.U



Residuos Radiactivos (µg/kWh)
Media nacional (µg/kWh)

Más información sobre el origen de su electricidad en <https://gdo.cnmc.es/>