

# UNIVERSIDAD DON BOSCO

Desarrollo de Software para Android



Taller práctico 2 – DSA441

Grupo:

G01L

Kenya Elizabeth Parada Palma	PP220666
William Ernesto Ramo Valladares	RV200068

DOCENTE:

Alexander Alberto Siguenza Campos

## DESARROLLO

Tenemos como pantalla inicial el logo y ambos integrantes.



William Ernesto Ramos  
Valladares - RV200068

Kenya Elizabrth Parada  
Palma - PP220664

Inicio de sesión, el usuario podrá iniciar sesión con su correo, o poder registrarse si este no posee una cuenta



Iniciar Sesion

Correo

Contraseña

INICIAR SESION

[¿Olvido la contraseña?](#)

[¿Sin cuenta? Registrarse](#)

En registrarse digita los caracteres que se le piden.



Registrarse

Correo

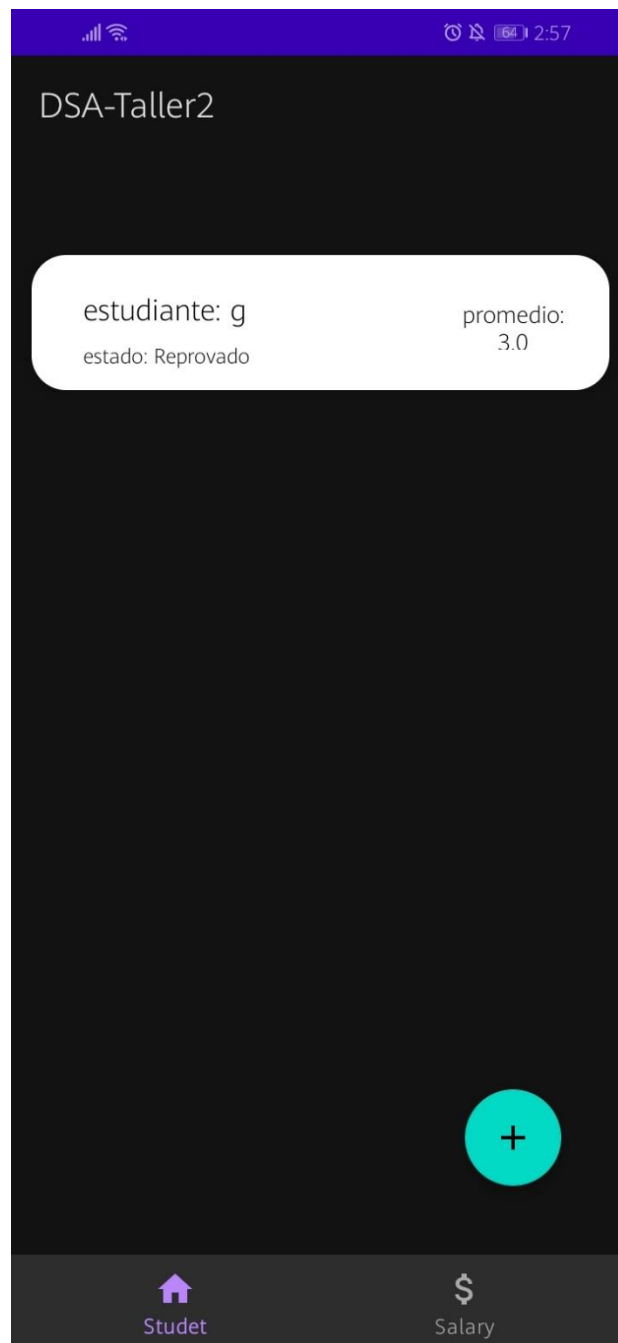
Contraseña

Repetir contraseña

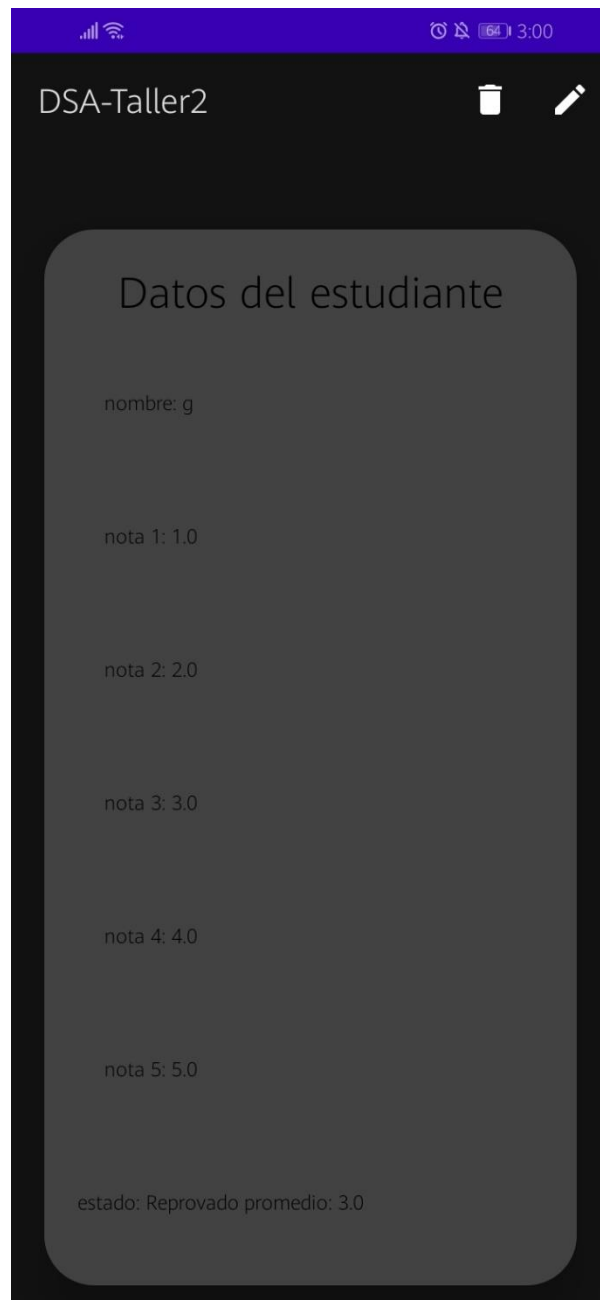
REGISTRAR

¿Ya tiene cuenta? Inicie sesión

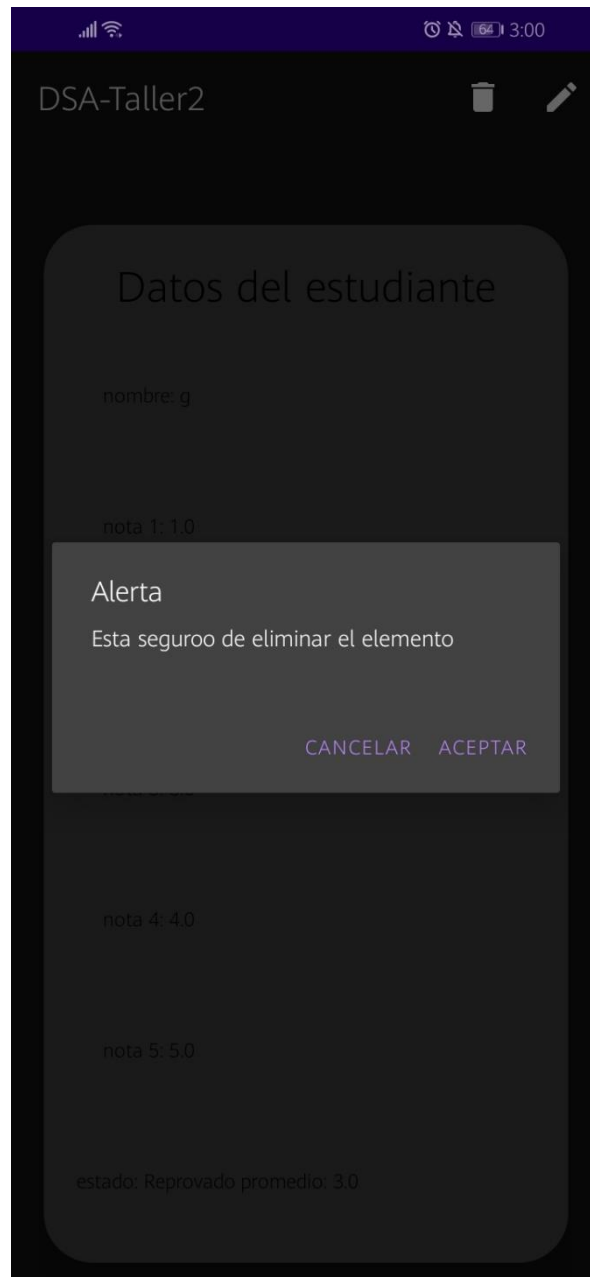
Una vez dentro tendrá acceso a los datos del estudiante o agregar.  
Su promedio y su estado, reprobado o aprobado.  
Tiene dos menú: studet y salary.



En la siguiente se observan los datos que tiene el estudiante, en este se le muestran los botones de borrar y editar.



Si le da al botón de “Eliminar” le muestra un mensaje de alerta donde le pregunta si desea continuar con eliminar el elemento que seleccionó.



Si le da al botón de “Editar” la vista le cambia para que pueda corregir los datos que desee y luego actualiza.

The screenshot shows a mobile application interface with a black background. At the top, there is a status bar with signal strength, Wi-Fi, alarm, and battery icons, and the time 3:00. Below the status bar, the text "DSA-Taller2" is displayed. The main content area is a dark gray rounded rectangle titled "Actualizar datos". It contains five text input fields, each with a label and a value: "nombre: g", "nota 1: 1.0", "nota 2: 2.0", "nota 3: 3.0", and "nota 4: 4.0". At the bottom of this rectangle is a large, rounded, light blue button labeled "ACTUALIZAR".

DSA-Taller2

Actualizar datos

nombre: g

nota 1: 1.0

nota 2: 2.0

nota 3: 3.0

nota 4: 4.0

ACTUALIZAR