

Estadística descriptiva con R:

Presentando mis datos con tablas, gráficas y estadísticas de resumen

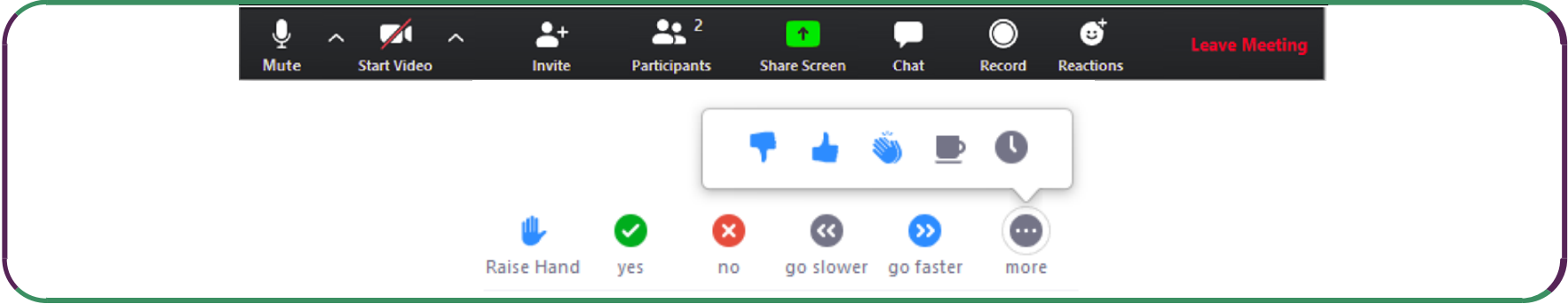
Aurora Labastida Martínez

Descarga los materiales con el link:

<https://github.com/auroralabastida/EstadisticaDescriptivaConR/archive/master.zip>

Controles de Zoom útiles

Los encontrarán en la barra que aparece en la parte inferior:



Estadística Descriptiva e Inferencial

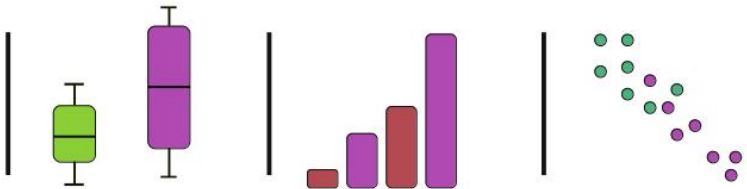
1 Listas de datos

Ind.	Var2	Var3	Var4
1	42	Rojo	14.511
2	35	Blanco	13.124
3	21	Verde	8.353
4	38	Rojo	14.312
...
500	18	Blanco	15.111

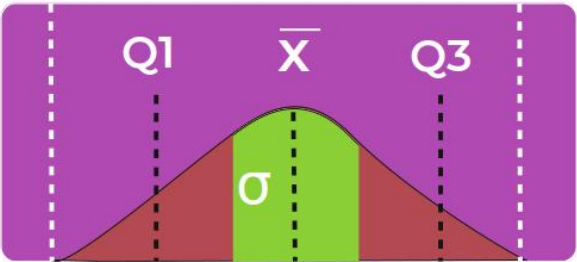


2

Gráficas



Medidas de resumen

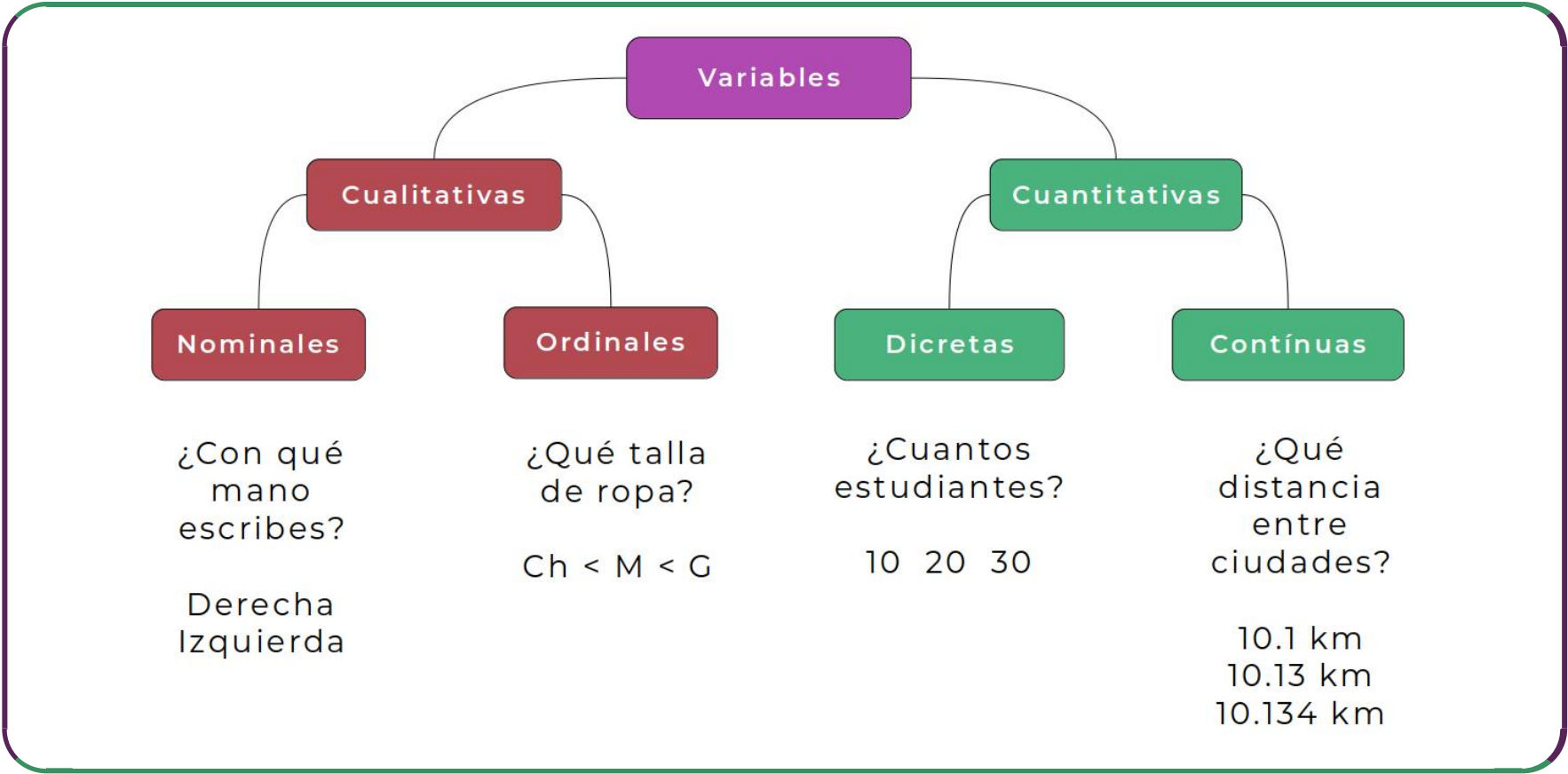


Estadística inferencial



3

Tipos de variables



Manos a la obra



Los factores de R



Tomado del GitHub de Manny Gimond: <https://mgimond.github.io/>



¡Muchas gracias!