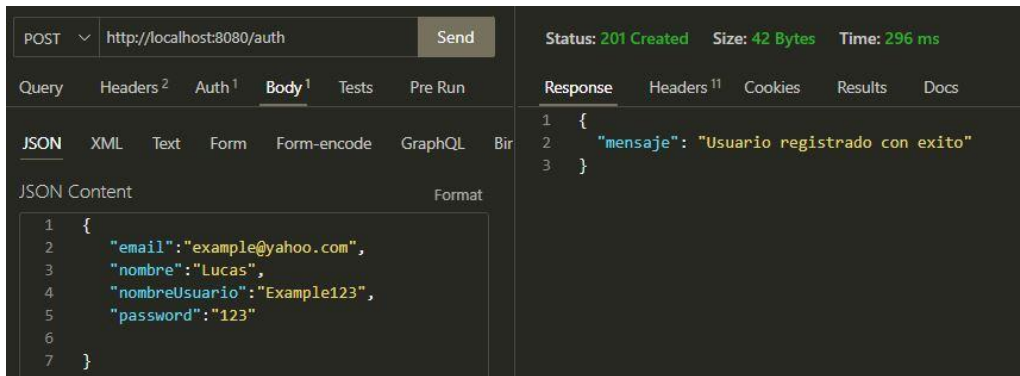


1.- Creación de usuario común:



POST ▼ http://localhost:8080/auth Send

Status: 201 Created Size: 42 Bytes Time: 296 ms

Query Headers² Auth¹ **Body¹** Tests Pre Run

JSON XML Text Form Form-encode GraphQL Binary

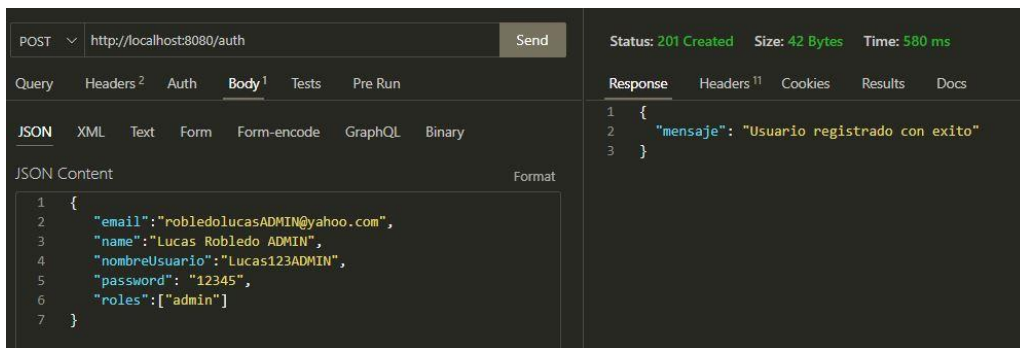
JSON Content Format

```
1 {
2   "email": "example@yahoo.com",
3   "nombre": "Lucas",
4   "nombreUsuario": "Example123",
5   "password": "123"
6 }
7 }
```

Response Headers¹¹ Cookies Results Docs

```
1 {
2   "mensaje": "Usuario registrado con exito"
3 }
```

2.- Creación de usuario ADMIN:



POST ▼ http://localhost:8080/auth Send

Status: 201 Created Size: 42 Bytes Time: 580 ms

Query Headers² Auth **Body¹** Tests Pre Run

JSON XML Text Form Form-encode GraphQL Binary

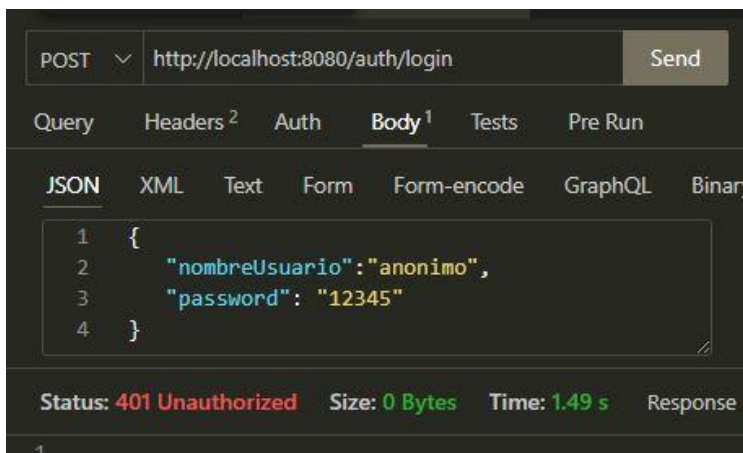
JSON Content Format

```
1 {
2   "email": "robledolucasADMIN@yahoo.com",
3   "name": "Lucas Robledo ADMIN",
4   "nombreUsuario": "Lucas123ADMIN",
5   "password": "12345",
6   "roles": ["admin"]
7 }
```

Response Headers¹¹ Cookies Results Docs

```
1 {
2   "mensaje": "Usuario registrado con exito"
3 }
```

3.- Login usuario no registrado:



POST ▼ http://localhost:8080/auth/login Send

Query Headers² Auth **Body¹** Tests Pre Run

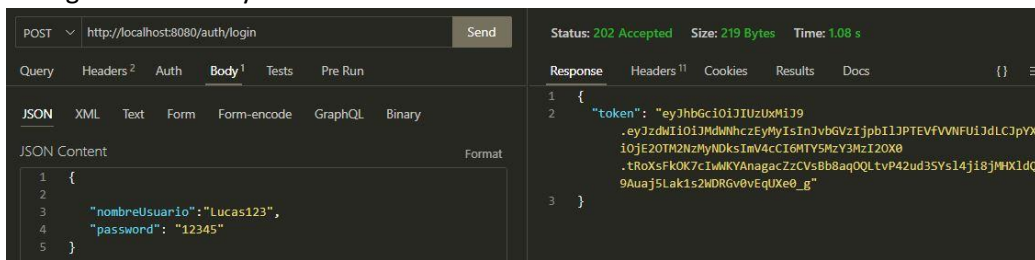
JSON XML Text Form Form-encode GraphQL Binary

```
1 {
2   "nombreUsuario": "anonimo",
3   "password": "12345"
4 }
```

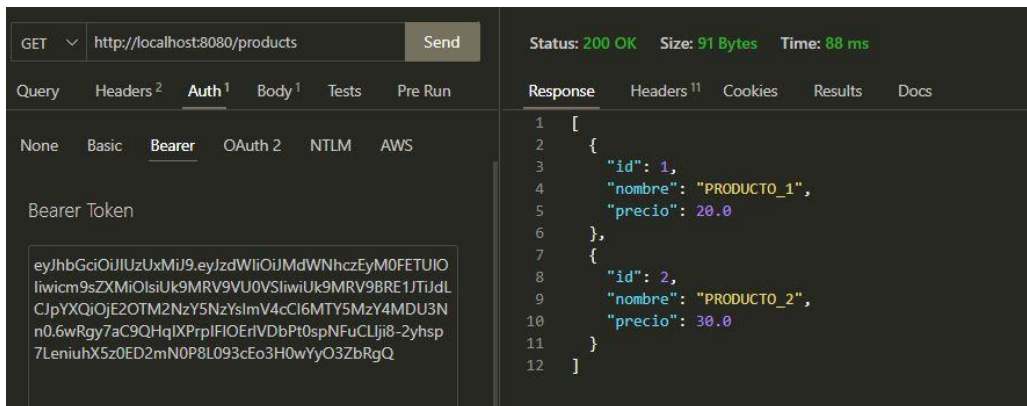
Status: 401 Unauthorized Size: 0 Bytes Time: 1.49 s Response

1

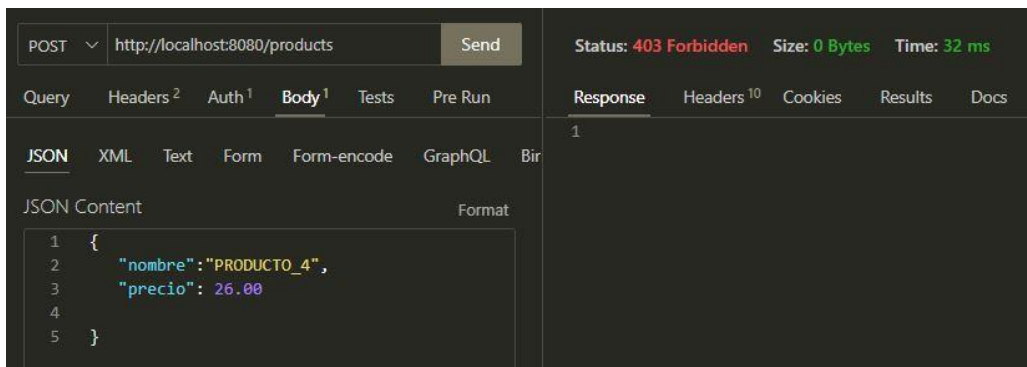
4.-Login de usuario y creación del JWT:



5.-Listado de productos con usuario logeado:



6.-Creación de nuevo producto como usuario común:



7.-Creación de nuevo producto como usuario ADMIN:

