

## Secretaría de Educación de Medellín

## Reporte de progreso

## ¿Cómo los puntajes se transforman en calificaciones?

- Las IE reciben un reporte basado en su puntaje total.
- Las IE con un puntaje entre X y XX reciben una E.
- W% de las IE consiguió una E en 2011-1.

Calificación	Puntajes y rango	Situación de la ciudad
A	46.87 - 100	X% de las IE
B	45.09 - 46.86	XX% de las IE
C	43.25 - 45.08	XXX% de las IE
D	42.82 - 43.24	XXXX% de las IE
E	0 - 42.81	XXXXXX% de las IE

Este reporte es para:	
Inst Educ Alfonso Lopez.	
<b>DANE:</b> 105001019798	
<b>Rector:</b> Evelio Ospina Grisales	
<b>Sector:</b> Oficial	<b>Zona:</b> Urbana
<b>Barrio:</b> Alfonso LÓpez	<b>Dirección:</b> Cr 71 C 89 A50
<b>Índice de pares:</b> 000*e-10	









Calificación del	¿Que significa esta calificación?	¿Cómo fue el rendimiento de esta



















		<div><div></div></div>	
		<div><div></div></div>	
		<div><div></div></div>	
		<div><div></div></div>	
		<div><div></div></div>	

En este reporte:

Información adicional:

Resultado por categoría:			
		<div><div></div></div>	

Indicadores de Ambiente	Puntaje de la IE	IE respecto IE pares		IE respecto a la ciudad		Número de estudiantes
						
Comunicación	6.98238	24%		24%		
Compromiso	6.24228	24%		24%		
Seguridad y respeto	5.64592	24%		24%		

Indicadores de Rendimiento	Puntaje de la IE	IE respecto IE pares		IE respecto a la ciudad		Número de estudiantes
Puntajes de Rendimiento (X% de Y%)						
<b>Porcentaje de estudiantes en cada rango de calificación de SABER 11 en lenguaje y matemáticas.</b>						
Bajo lenguaje (2007)	0	24%		24%		
Bajo lenguaje (2010)	2.85714	24%		24%		
Alto lenguaje (2007)	0	24%		24%		
Alto lenguaje (2010)	0	24%		24%		
Bajo matemáticas (2007)	0	24%		24%		
Bajo matemáticas (2010)	14.2857	24%		24%		
Alto matemáticas (2007)	0	24%		24%		
Alto matemáticas (2010)	0	24%		24%		
<b>Mediana de los resultados de la IE en lenguaje y matemática en las pruebas SABER para el grado 11°</b>						
Lenguaje 11°(2007)	45.01	24%		24%		

[illegible]

## Idiomas

- [English](#)
- [Español](#)

## Información

- [Participantes](#)
- [Acerca De](#)

## Contacto

Laboratorio de Calidad Educativa

Secretaría de Educación

Edificio Carré Oficina 208

Teléfono: **(57+4) 514 82 46**

Email: [correo@municipiodemedellin.com](mailto:correo@municipiodemedellin.com)

Medellín, Antioquia, Colombia