

Reporte de resultados de la encuesta PRICOVID

Tablas y gráficas de estadística descriptiva

CIDE-PPD

09/08/2021

Contents

Descripción general y nota metodológica	5
Presentación de resultados	6
¿Acepta participar en esta encuesta?	6
Antes de continuar, ¿usted tiene 18 años o más?	7
Identifique su género:	8
¿En qué entidad federativa se encuentra su interno(a)?	9
La persona que está privada de la libertad es mi:	10
La persona privada de la libertad está:	11
¿En qué año detuvieron a su interno(a)?	12
¿En qué mes detuvieron a su interno(a)?	14
¿El centro penitenciario en el que está su interno(a) es federal o local?	15
Antes de la contingencia por COVID19, ¿cada cuándo visitaba usted a su interno(a)?	16
¿Por qué no pudo visitar a su interno(a)?	17
Desde que inició la contingencia por COVID19, ¿cada cuándo ha podido visitar a su interno(a)?	18
¿Por qué no ha podido visitar a su interno(a)?	19
A lo largo de la contingencia por COVID19, ¿cuáles de las siguientes medidas se implementaron en el centro penitenciario donde está su interno(a)?	20
¿El centro penitenciario se aseguró de que su interno(a) tuviera acceso a los recursos/bienes que usted normalmente le proporcionaba?	21
¿El centro penitenciario habilitó un sistema de videollamadas para que pueda mantener contacto con su interno(a)?	22
¿Puede usted utilizar el sistema de videollamadas?	23
¿En la última visita que realizó al centro penitenciario, llevó a su interno(a) alguna de las siguientes cosas?	24
Desde que inició la contingencia por COVID19, el costo de su visita al centro penitenciario:	25

En general, durante la contingencia por COVID19, ¿la cantidad de cosas que usted necesita llevar a su interno(a)?	26
Aproximadamente, ¿cuánto tiempo le toma llegar desde su casa hasta el centro penitenciario? . . .	27
A partir de la contingencia por COVID19, el tiempo que invierte para llegar al centro penitenciario y realizar la visita:	29
Aproximadamente, ¿cuánto gasta en cada visita para pagar pasajes, comida, medicamento y cualquier otro gasto?	30
Aproximadamente, ¿cuánto gasta al mes para visitar, apoyar económicamente o cualquier otro gasto que realice para ayudar a su interno(a)?	32
Desde que su interno(a) está detenido(a) en ese centro penitenciario, ¿le han pedido dinero para pagar para alguna de las siguientes: Ingresar usted o alguno(a) de sus acompañantes?	34
Desde que su interno(a) está detenido(a) en ese centro penitenciario, ¿le han pedido dinero para pagar para alguna de las siguientes: Ingresar o hacerle llegar artículos que usted le llevaba? . .	35
Desde que su interno(a) está detenido(a) en ese centro penitenciario, ¿le han pedido dinero para pagar para alguna de las siguientes: Darle atención médica y/o medicamentos a su interno(a)?	36
Desde que su interno(a) está detenido(a) en ese centro penitenciario, ¿le han pedido dinero para pagar para alguna de las siguientes: Que le toque una cama en la celda a su interno(a)? . . .	37
Desde que su interno(a) está detenido(a) en ese centro penitenciario, ¿le han pedido dinero para pagar para alguna de las siguientes: Su interno(a) tenga cubrebocas?	38
Desde que su interno(a) está detenido(a) en ese centro penitenciario, ¿le han pedido dinero para pagar para alguna de las siguientes: Desinfectar la celda de su interno(a)?	39
Desde que su interno(a) está detenido(a) en ese centro penitenciario, ¿le han pedido dinero para pagar para alguna de las siguientes: Tener a su interno(a) en alguna área menos poblada del centro penitenciario?	40
Desde que su interno(a) está detenido(a) en ese centro penitenciario, ¿le han pedido dinero para pagar para alguna de las siguientes: Que no lo(a) aislen?	41
Desde que su interno(a) está detenido(a) en ese centro penitenciario, ¿le han pedido dinero para pagar para alguna de las siguientes: Brindarle protección dentro del centro penitenciario? . .	42
En el centro penitenciario donde está su interno(a), ¿Se prohibieron las visitas presenciales?	43
En el centro penitenciario donde está su interno(a), ¿Se implementaron medidas de distanciamiento social (“sana distancia”) en el área de ingreso y/o visita?	44
En el centro penitenciario donde está su interno(a), ¿Se distribuye gel antibacterial para visitas? .	45
En el centro penitenciario donde está su interno(a), ¿Se limitó la cantidad de cosas que pueden llevar las visitas al centro penitenciario?	46
En el centro penitenciario donde está su interno(a), ¿Se implementaron procesos de desinfección/sanitización en las áreas de ingreso y/o visitas?	47
En el centro penitenciario donde está su interno(a), ¿El uso de cubrebocas es obligatorio para visitas?	48
En el centro penitenciario donde está su interno(a), ¿Las visitas tienen acceso a agua y jabón para que se laven las manos?	49
En el centro penitenciario donde está su interno(a), ¿Se pusieron filtros en la entrada del centro penitenciario para la detección de síntomas a visitas?	50
En el centro penitenciario donde está su interno(a), ¿Realizan sanitización de productos o alimentos que ingresan al centro penitenciario?	51

En el centro penitenciario donde está su interno(a), ¿cuál(es) de las siguientes medidas para prevenir infecciones por COVID19 entre internos(as) se han implementado?	52
¿En el centro penitenciario donde se encuentra su interno(a) ha habido casos confirmados de COVID19?	53
¿A su interno(a) le han aplicado alguna prueba de detección de COVID19?	54
¿Le informaron sobre el resultado de la prueba?	55
¿Su interno(a) ha tenido síntomas de COVID19 como tos seca, dolor de pecho, fiebre, dolor de cuerpo, dolor de cabeza?	56
¿Le informó su interno(a) sobre sus síntomas a las autoridades del centro penitenciario?	57
¿Por qué no lo informó?	58
¿Qué pasó luego de que resultó positivo o que tuvo síntomas de COVID19?	59
¿Las condiciones durante el aislamiento de su interno(a) fueron respetuosas de sus derechos?	60
¿Cómo le afectó a usted el hecho de que su interno(a) tuviera síntomas de COVID19 o diera positivo a la prueba?	61
En su opinión, durante la contingencia por COVID19, ¿el servicio médico en el centro penitenciario?	62
Durante la contingencia por COVID19, ¿se ha restringido o suspendido: El acceso o contacto que su interno(a) tiene con su abogado(a)?	63
Durante la contingencia por COVID19, ¿se ha restringido o suspendido: Las visitas de personal de derechos humanos?	64
Durante la contingencia por COVID19, ¿se ha restringido o suspendido: El proceso judicial de su interno(a)?	65
Durante la contingencia por COVID19, ¿se ha restringido o suspendido: El trabajo de los jueces de ejecución?	66
Durante la contingencia por COVID19, ¿se ha restringido o suspendido: Las notificaciones judiciales?	67
A raíz de que su interno(a) está detenido(a), ¿usted ha tenido problemas con: Su trabajo?	68
A raíz de que su interno(a) está detenido(a), ¿usted ha tenido problemas con: Sus hijos(as)?	69
A raíz de que su interno(a) está detenido(a), ¿usted ha tenido problemas con: Sus vecinos(as)?	70
A raíz de que su interno(a) está detenido(a), ¿usted ha tenido problemas con: La escuela de sus hijos(as)?	71
A raíz de que su interno(a) está detenido(a), ¿usted ha tenido problemas con: Su salud?	72
A raíz de que su interno(a) está detenido(a), ¿usted ha tenido problemas con: Su pareja?	73
A raíz de que su interno(a) está detenido(a), ¿usted ha tenido problemas con: Su familia?	74
A raíz de que su interno(a) está detenido(a), ¿usted ha tenido problemas con: Su negocio?	75
¿Qué tipo de problemas de salud ha tenido usted a raíz de la detención de su interno(a)?	76
Después de la contingencia por COVID19, ¿los problemas que usted ha tenido por tener un interno(a) en ese centro penitenciario han:	77
A partir de la contingencia por COVID19, obtener información sobre el proceso de su interno(a), ha sido:	78
Considera usted que, a partir de la contingencia por COVID19, la corrupción en los centros penitenciarios:	79

¿Considera usted que el centro penitenciario ha informado de manera clara y oportuna la situación de salud en la que se encuentra su interno(a)?	80
¿Cómo se entera usted de las medidas de prevención y atención que se implementan en el centro penitenciario donde está su interno(a)? Por favor, marque todas las que apliquen	81
¿Cuántos hijos(as) tiene usted?	82
¿A qué se dedica usted generalmente?	83
¿Se quedó sin trabajo durante este último año?	84
¿Por qué se quedó sin trabajo?	85
Desde que comenzó la contingencia por COVID19, los ingresos de su familia:	86
Comentarios abiertos	87

Descripción general y nota metodológica

La encuesta PRICOVID fue diseñada, programada, implementada y procesada por el Programa de Políticas de Drogas del Centro de Investigación y Docencia Económicas (CIDE-PPD). La encuesta fue conformada por un total de 77 preguntas y fue programada usando SurveyToGo. Debido a las medidas de distanciamiento social, implementadas como respuesta a la crisis sanitaria provocada por el Covid-19, la encuesta fue levantada en línea. Para lograrlo, se generó un hipervínculo de acceso directo al formulario en línea de la encuesta. Dicha liga fue difundida por medio de redes sociales y alianzas estratégicas para llegar a la población objetivo: personas mayores de edad que tengan algún familiar privado o privada de su libertad en un centro penitenciario mexicano. El hipervínculo estuvo activo del 8 de febrero y el 30 de mayo de 2021. Vale la pena señalar que durante que no fue posible recopilar respuestas entre los días 7 y 9 de abril debido a una caída de los servidores de la compañía SurveyToGo. La caída implicó que el formulario estuviera inhabilitado, por lo que las personas a encuestar no tuvieron acceso a él en ese periodo. De igual manera, hubo una pérdida temporal de las encuestas que se habían recopilado en los días previos a la caída de los servidores, aunque dicha información pudo recuperarse gracias a las gestiones posteriores de la propia empresa y a los respaldos parciales que el equipo de investigación había realizado. En total, se recopilaron 234 respuestas durante todo el periodo de levantamiento.

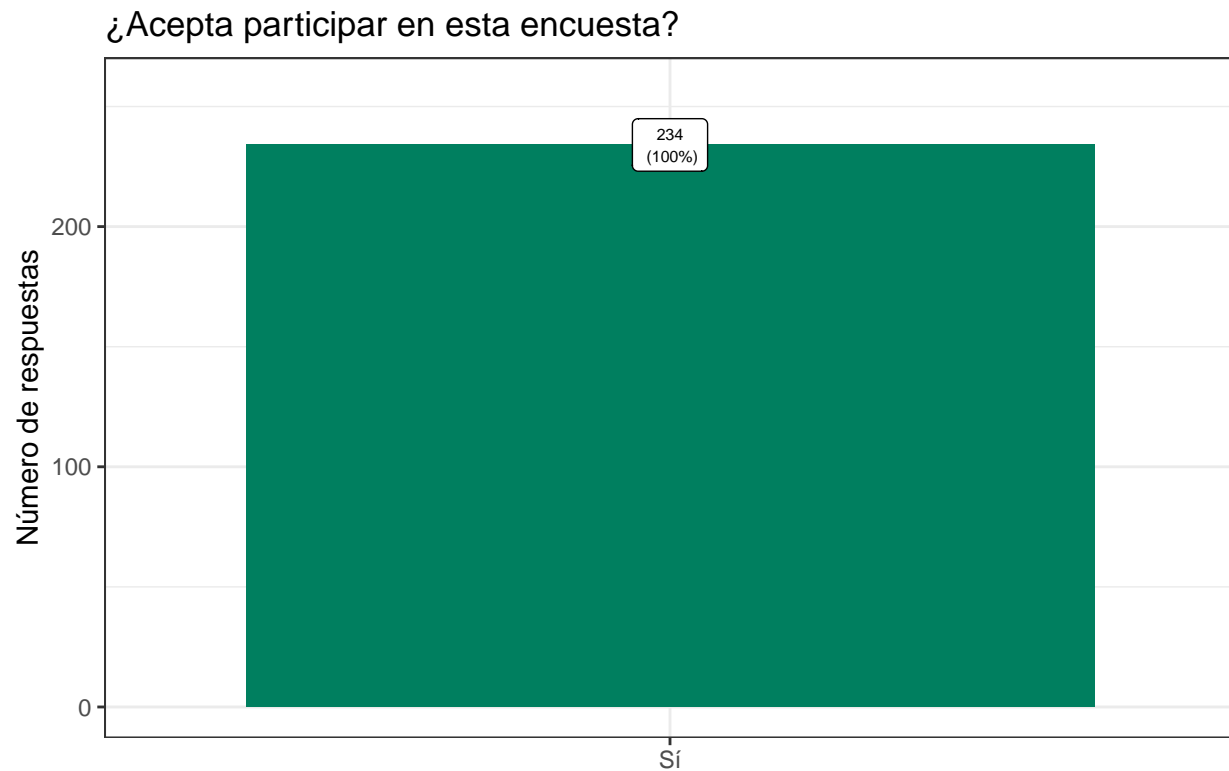
Una vez cerrado el proceso de levantamiento, las 234 respuestas de la encuesta fueron limpiadas y procesadas en R. Para cada pregunta se generó una tabla y una gráfica con sus respectivas estadísticas descriptivas. También se recopilaron las respuestas de preguntas abiertas, para tomar en cuenta cualquier comentario que las personas participantes quisieran compartir. En aras de promover la transparencia y la reproducibilidad de la ciencia, se creó un repositorio público de GitHub donde se encuentran los datos crudos de las 234 respuestas, generados con SurveyToGo, los códigos de procesamiento en R, las gráficas descriptivas de cada pregunta y el reporte con tablas de estadística descriptiva de dicho proyecto. El repositorio está disponible en <https://github.com/RMedina19/PRICOVID>.

El presente reporte incluye los resultados de la encuesta PRICOVID, las preguntas de la encuesta contemplaban aspectos sociodemográficos, patrones de visitas y cuidados, medidas sanitarias implementadas por los centros penitenciarios ante la llegada del COVID-19, cambios en la experiencia de las personas y sus familiares derivadas de la pandemia, así como los efectos ocasionados por éstos. A continuación, se presentan los resultados de cada pregunta.

Presentación de resultados

¿Acepta participar en esta encuesta?

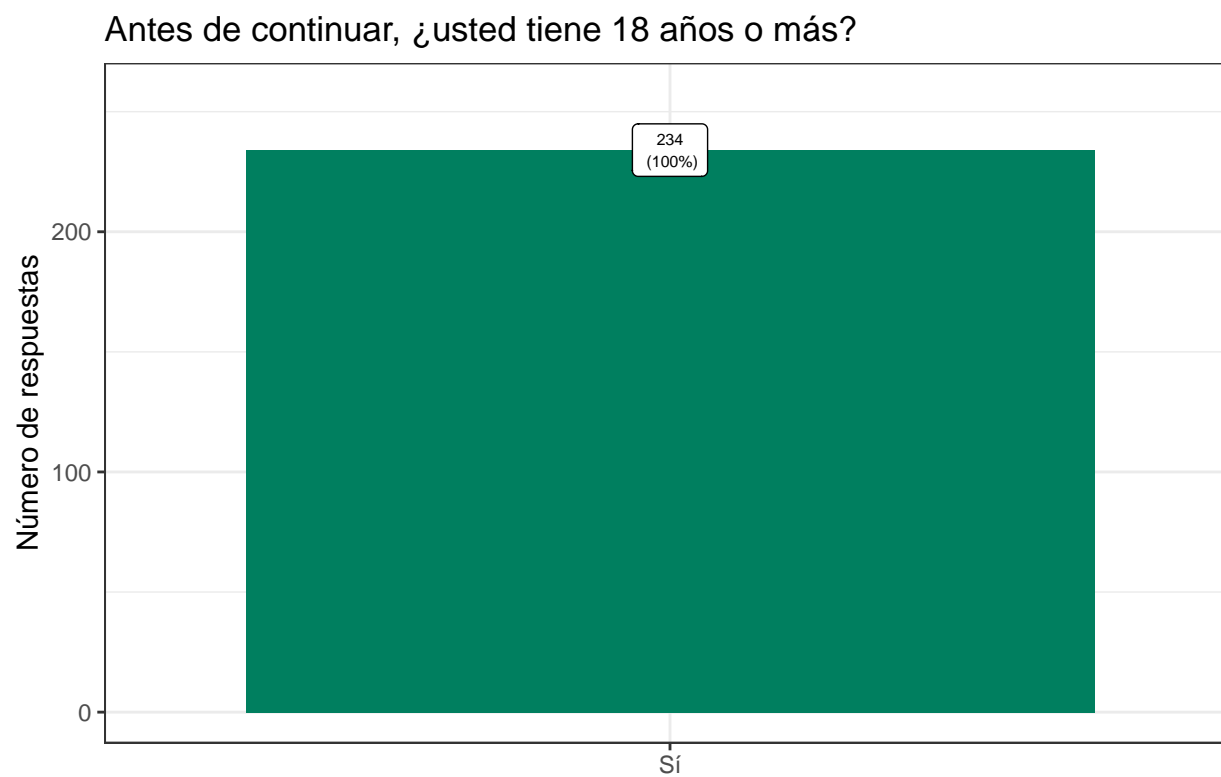
Respuesta	Frecuencia	Porcentaje
Sí	234	100%



Fuente: Elaboración propia con datos de la encuesta PRICOVID del CIDE-PPD.

Antes de continuar, ¿usted tiene 18 años o más?

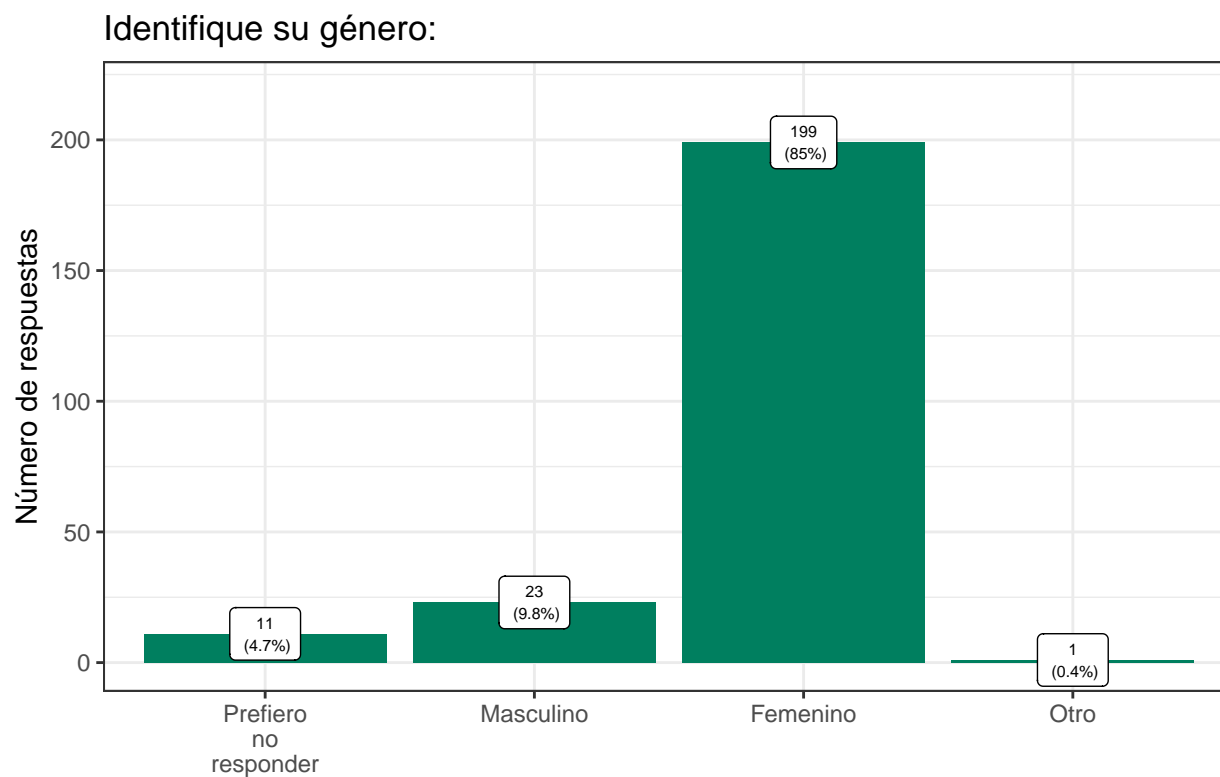
Respuesta	Frecuencia	Porcentaje
Sí	234	100%



Fuente: Elaboración propia con datos de la encuesta PRICOVID del CIDE-PPD.

Identifique su género:

Respuesta	Frecuencia	Porcentaje
Prefiero no responder	11	4.7%
Masculino	23	9.8%
Femenino	199	85%
Otro	1	0.4%

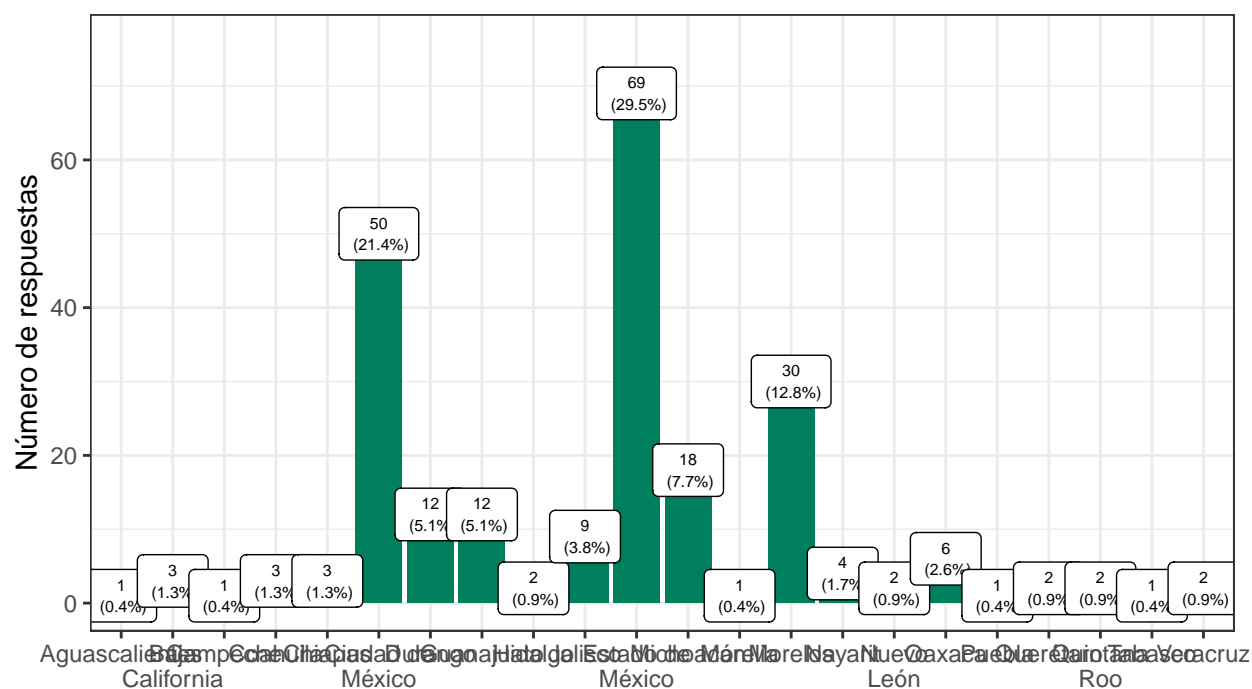


Fuente: Elaboración propia con datos de la encuesta PRICOVID del CIDE-PPD.

¿En qué entidad federativa se encuentra su interno(a)?

Respuesta	Frecuencia	Porcentaje
Aguascalientes	1	0.4%
Baja California	3	1.3%
Campeche	1	0.4%
Coahuila	3	1.3%
Chiapas	3	1.3%
Ciudad de México	50	21.4%
Durango	12	5.1%
Guanajuato	12	5.1%
Hidalgo	2	0.9%
Jalisco	9	3.8%
Estado de México	69	29.5%
Michoacán	18	7.7%
Morelia	1	0.4%
Morelos	30	12.8%
Nayarit	4	1.7%
Nuevo León	2	0.9%
Oaxaca	6	2.6%
Puebla	1	0.4%
Querétaro	2	0.9%
Quintana Roo	2	0.9%
Tabasco	1	0.4%
Veracruz	2	0.9%

¿En qué entidad federativa se encuentra su interno(a)?

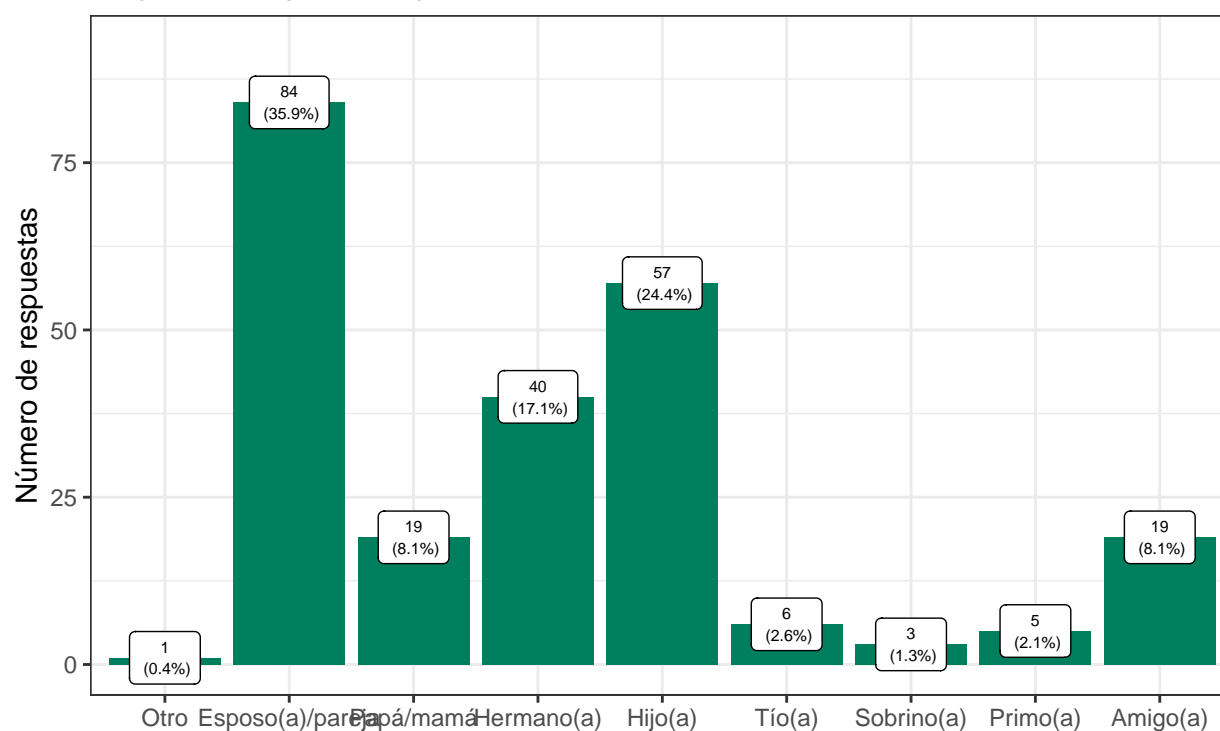


Fuente: Elaboración propia con datos de la encuesta PRICOVID del CIDE-PPD.

La persona que está privada de la libertad es mi:

Respuesta	Frecuencia	Porcentaje
Esposo(a)/pareja	84	35.9%
Papá/mamá	19	8.1%
Hermano(a)	40	17.1%
Hijo(a)	57	24.4%
Tío(a)	6	2.6%
Sobrino(a)	3	1.3%
Primo(a)	5	2.1%
Amigo(a)	19	8.1%
Otro	1	0.4%

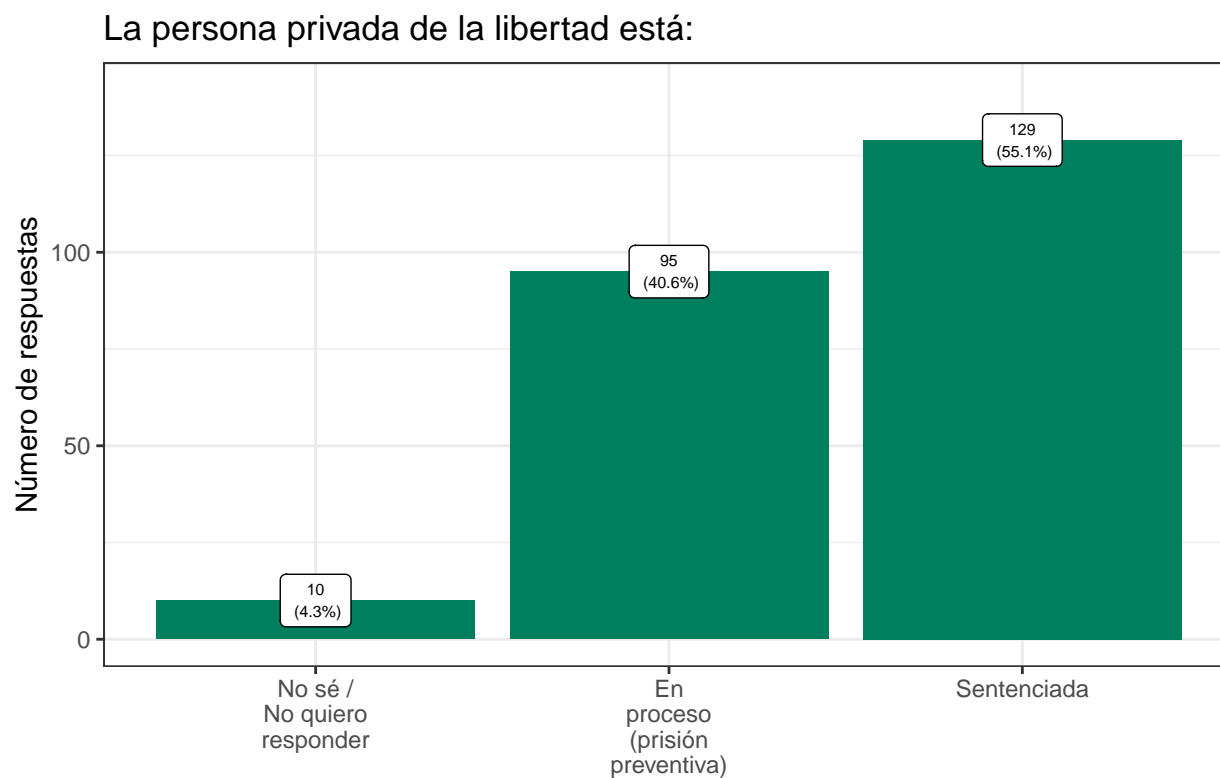
La persona que está privada de la libertad es mi:



Fuente: Elaboración propia con datos de la encuesta PRICOVID del CIDE-PPD.

La persona privada de la libertad está:

Respuesta	Frecuencia	Porcentaje
En proceso (prisión preventiva)	95	40.6%
Sentenciada	129	55.1%
No sé / No quiero responder	10	4.3%

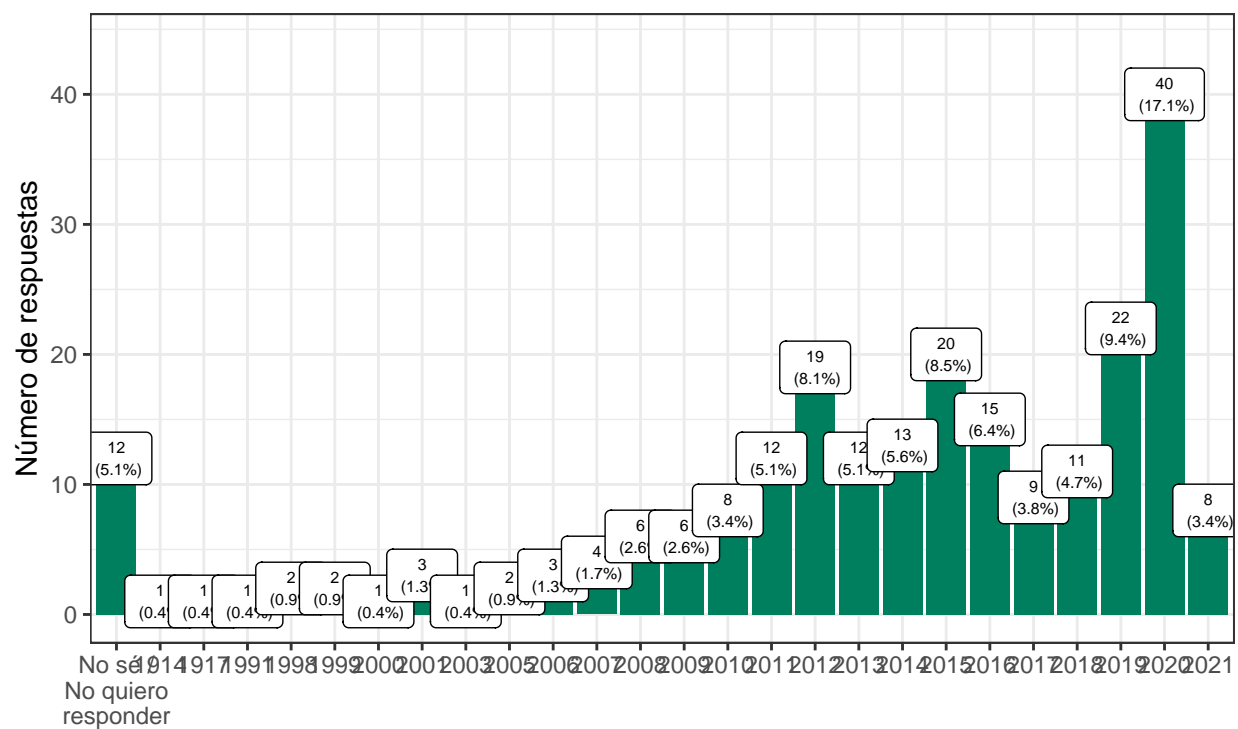


Fuente: Elaboración propia con datos de la encuesta PRICOVID del CIDE-PPD.

¿En qué año detuvieron a su interno(a)?

Respuesta	Frecuencia	Porcentaje
No sé / No quiero responder	12	5.1%
1914	1	0.4%
1917	1	0.4%
1991	1	0.4%
1998	2	0.9%
1999	2	0.9%
2000	1	0.4%
2001	3	1.3%
2003	1	0.4%
2005	2	0.9%
2006	3	1.3%
2007	4	1.7%
2008	6	2.6%
2009	6	2.6%
2010	8	3.4%
2011	12	5.1%
2012	19	8.1%
2013	12	5.1%
2014	13	5.6%
2015	20	8.5%
2016	15	6.4%
2017	9	3.8%
2018	11	4.7%
2019	22	9.4%
2020	40	17.1%
2021	8	3.4%

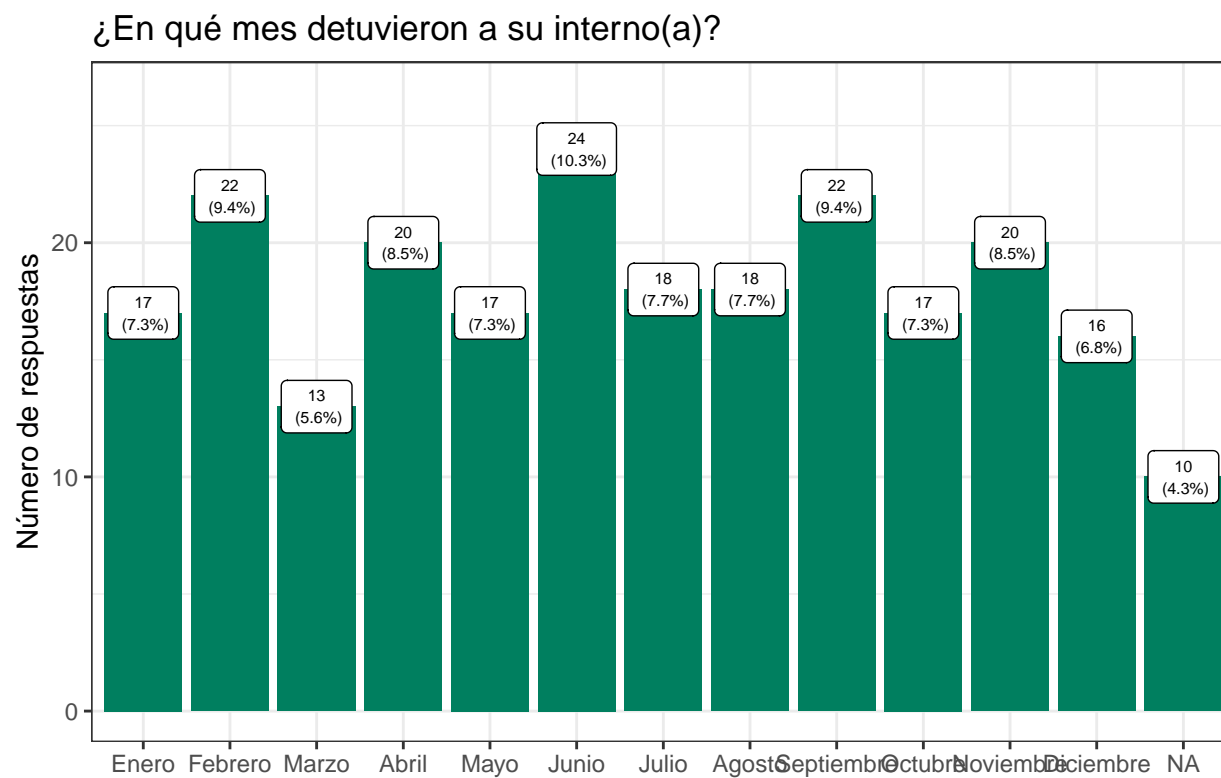
¿En qué año detuvieron a su interno(a)?



Fuente: Elaboración propia con datos de la encuesta PRICOVID del CIDE-PPD.

¿En qué mes detuvieron a su interno(a)?

Respuesta	Frecuencia	Porcentaje
Enero	17	7.3%
Febrero	22	9.4%
Marzo	13	5.6%
Abril	20	8.5%
Mayo	17	7.3%
Junio	24	10.3%
Julio	18	7.7%
Agosto	18	7.7%
Septiembre	22	9.4%
Octubre	17	7.3%
Noviembre	20	8.5%
Diciembre	16	6.8%
NA	10	4.3%

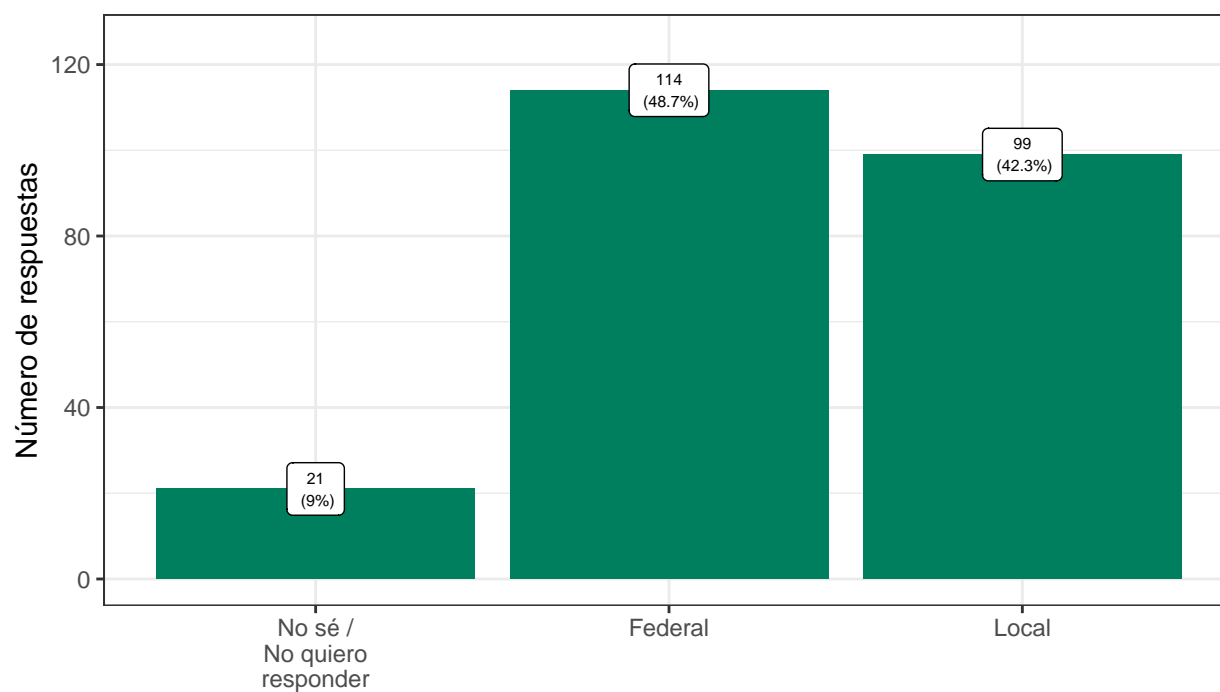


Fuente: Elaboración propia con datos de la encuesta PRICOVID del CIDE-PPD.

¿El centro penitenciario en el que está su interno(a) es federal o local?

Respuesta	Frecuencia	Porcentaje
Federal	114	48.7%
Local	99	42.3%
No sé / No quiero responder	21	9%

¿El centro penitenciario en el que está su interno(a) es federal o local?

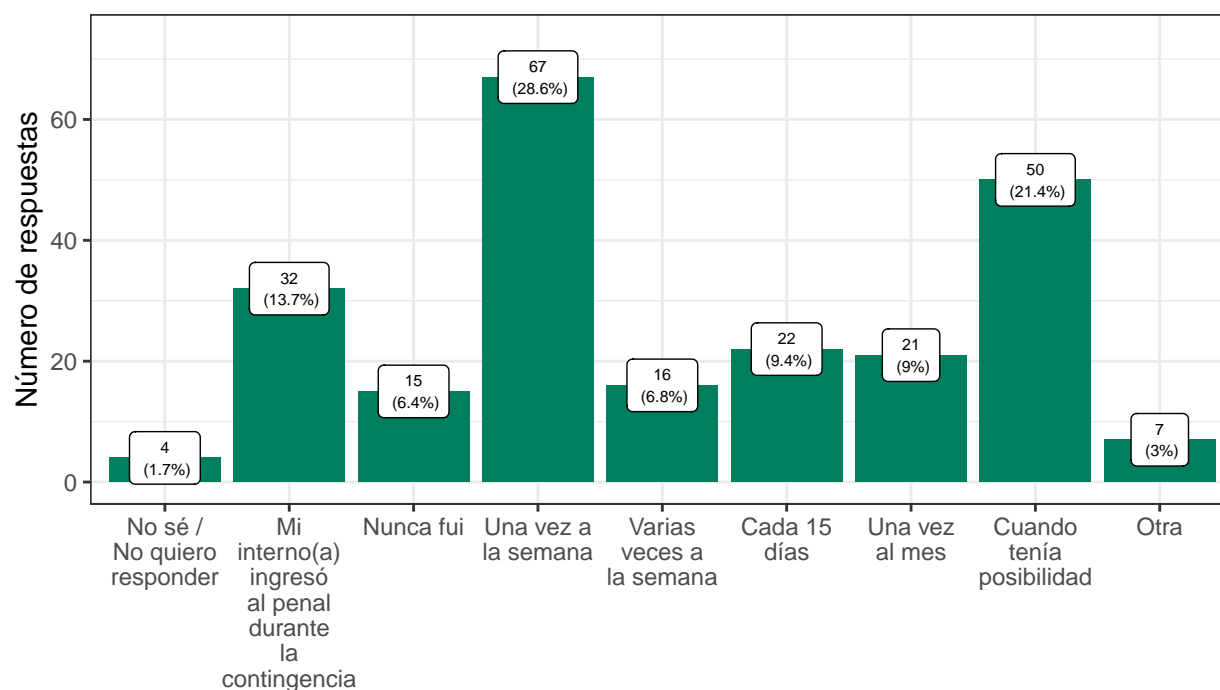


Fuente: Elaboración propia con datos de la encuesta PRICOVID del CIDE-PPD.

Antes de la contingencia por COVID19, ¿cada cuánto visitaba usted a su interno(a)?

Respuesta	Frecuencia	Porcentaje
Mi interno(a) ingresó al penal durante la contingencia	32	13.7%
Nunca fui	15	6.4%
Una vez a la semana	67	28.6%
Varias veces a la semana	16	6.8%
Cada 15 días	22	9.4%
Una vez al mes	21	9%
Cuando tenía posibilidad	50	21.4%
Otra	7	3%
No sé / No quiero responder	4	1.7%

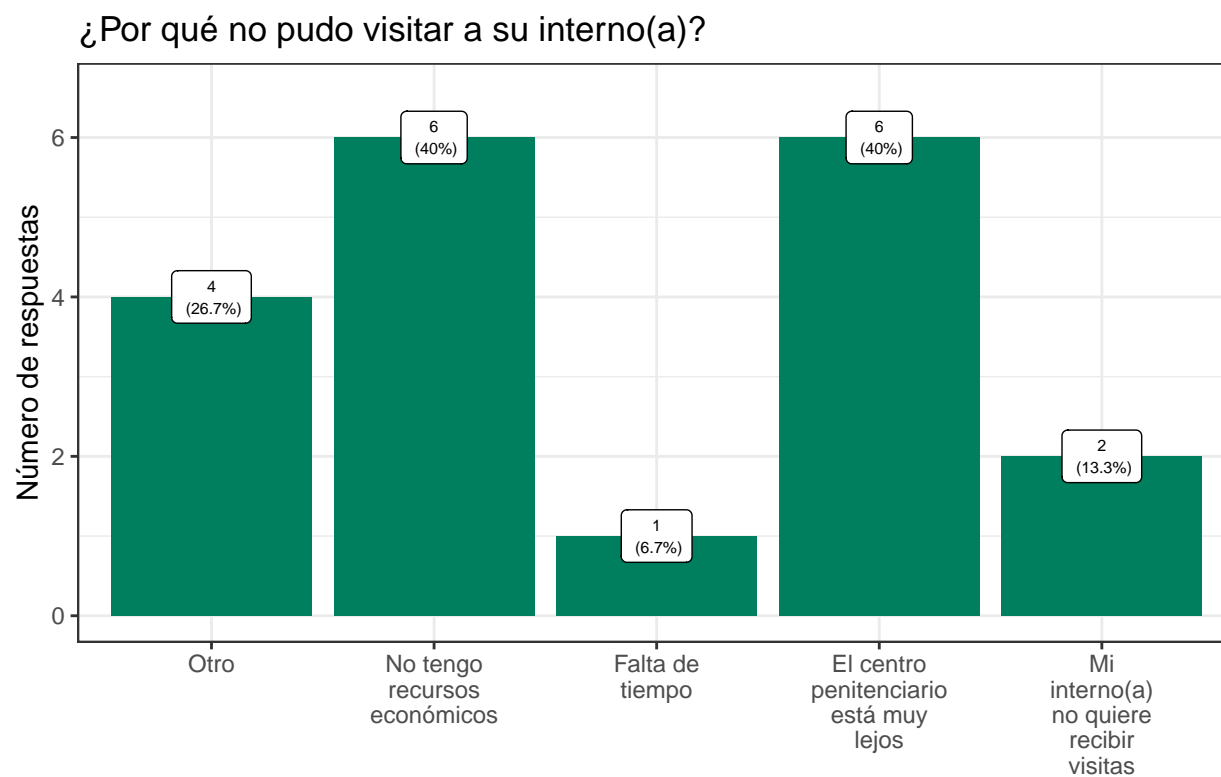
Antes de la contingencia por COVID19, ¿cada cuánto visitaba usted a su interno(a)?



Fuente: Elaboración propia con datos de la encuesta PRICOVID del CIDE-PPD.

¿Por qué no pudo visitar a su interno(a)?

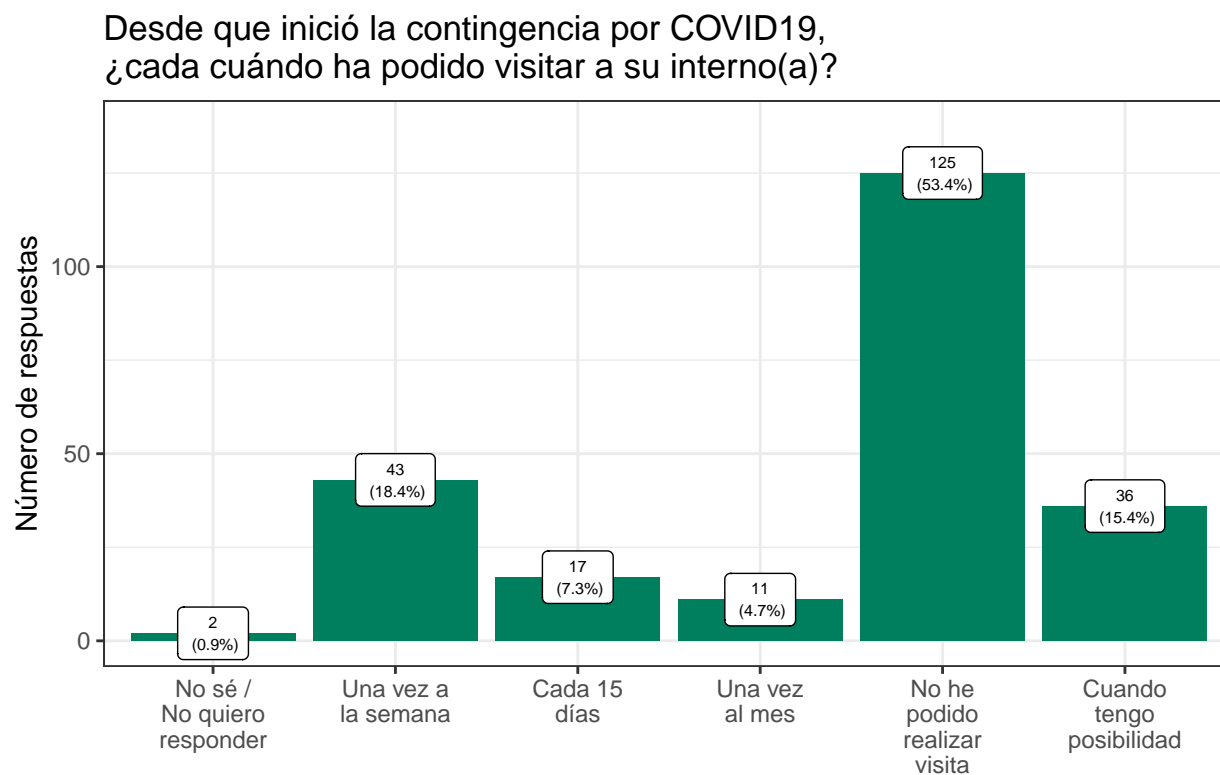
Respuesta	Frecuencia	Porcentaje
No tengo recursos económicos	6	40%
Falta de tiempo	1	6.7%
El centro penitenciario está muy lejos	6	40%
Mi interno(a) no quiere recibir visitas	2	13.3%
Otro	4	26.7%



Fuente: Elaboración propia con datos de la encuesta PRICOVID del CIDE-PPD.

Desde que inició la contingencia por COVID19, ¿cada cuándo ha podido visitar a su interno(a)?

Respuesta	Frecuencia	Porcentaje
No he podido realizar visita	125	53.4%
Una vez a la semana	43	18.4%
Cada 15 días	17	7.3%
Una vez al mes	11	4.7%
Cuando tengo posibilidad	36	15.4%
No sé / No quiero responder	2	0.9%

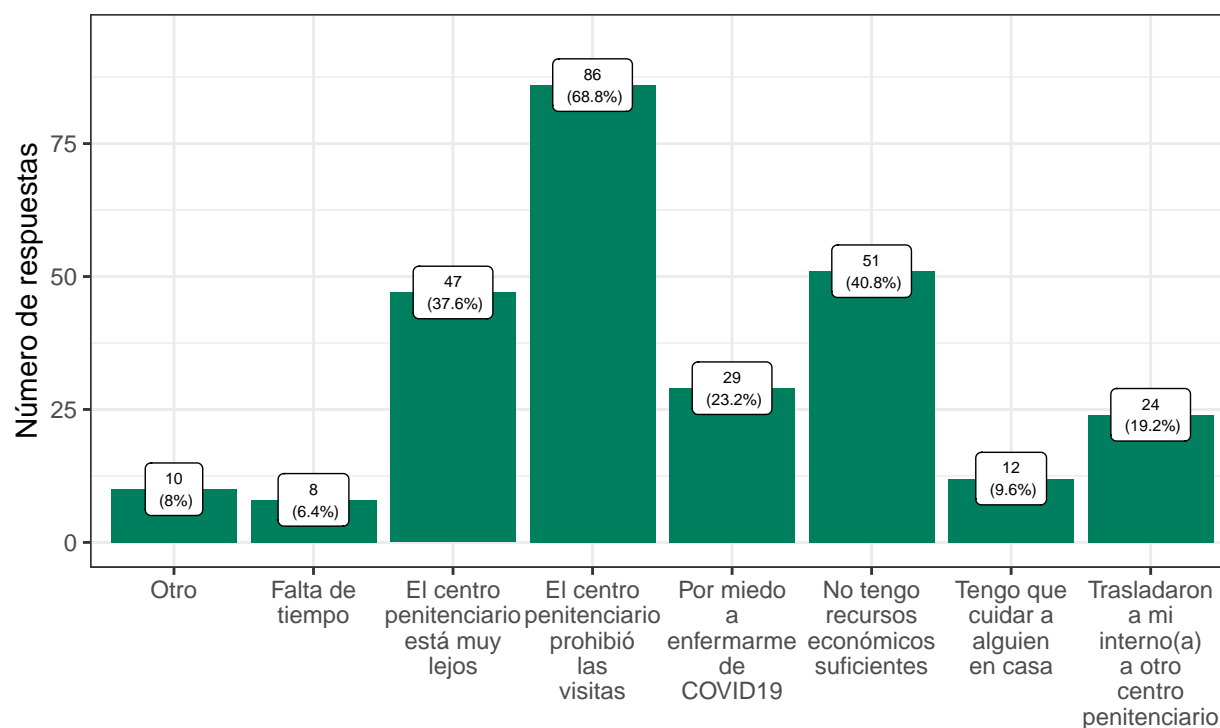


Fuente: Elaboración propia con datos de la encuesta PRICOVID del CIDE-PPD.

¿Por qué no ha podido visitar a su interno(a)?

Respuesta	Frecuencia	Porcentaje
El centro penitenciario prohibió las visitas	86	68.8%
Por miedo a enfermarme de COVID19	29	23.2%
No tengo recursos económicos suficientes	51	40.8%
Falta de tiempo	8	6.4%
El centro penitenciario está muy lejos	47	37.6%
Tengo que cuidar a alguien en casa	12	9.6%
Trasladaron a mi interno(a) a otro centro penitenciario	24	19.2%
Otro	10	8%

¿Por qué no ha podido visitar a su interno(a)?

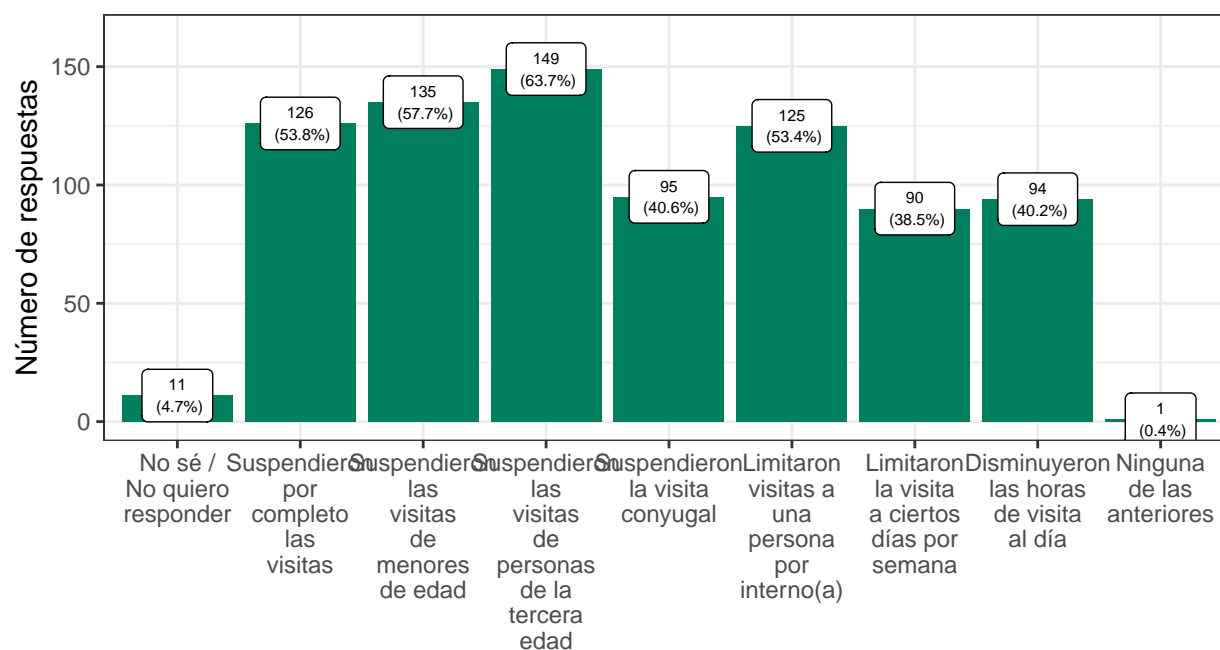


Fuente: Elaboración propia con datos de la encuesta PRICOVID del CIDE-PPD.

A lo largo de la contingencia por COVID19, ¿cuáles de las siguientes medidas se implementaron en el centro penitenciario donde está su interno(a)?

Respuesta	Frecuencia	Porcentaje
Suspendieron por completo las visitas	126	53.8%
Suspendieron las visitas de menores de edad	135	57.7%
Suspendieron las visitas de personas de la tercera edad	149	63.7%
Suspendieron la visita conyugal	95	40.6%
Limitaron visitas a una persona por interno(a)	125	53.4%
Limitaron la visita a ciertos días por semana	90	38.5%
Disminuyeron las horas de visita al día	94	40.2%
Ninguna de las anteriores	1	0.4%
No sé / No quiero responder	11	4.7%

A lo largo de la contingencia por COVID19, ¿cuáles de las siguientes medidas se implementaron en el centro penitenciario donde está su interno(a)?

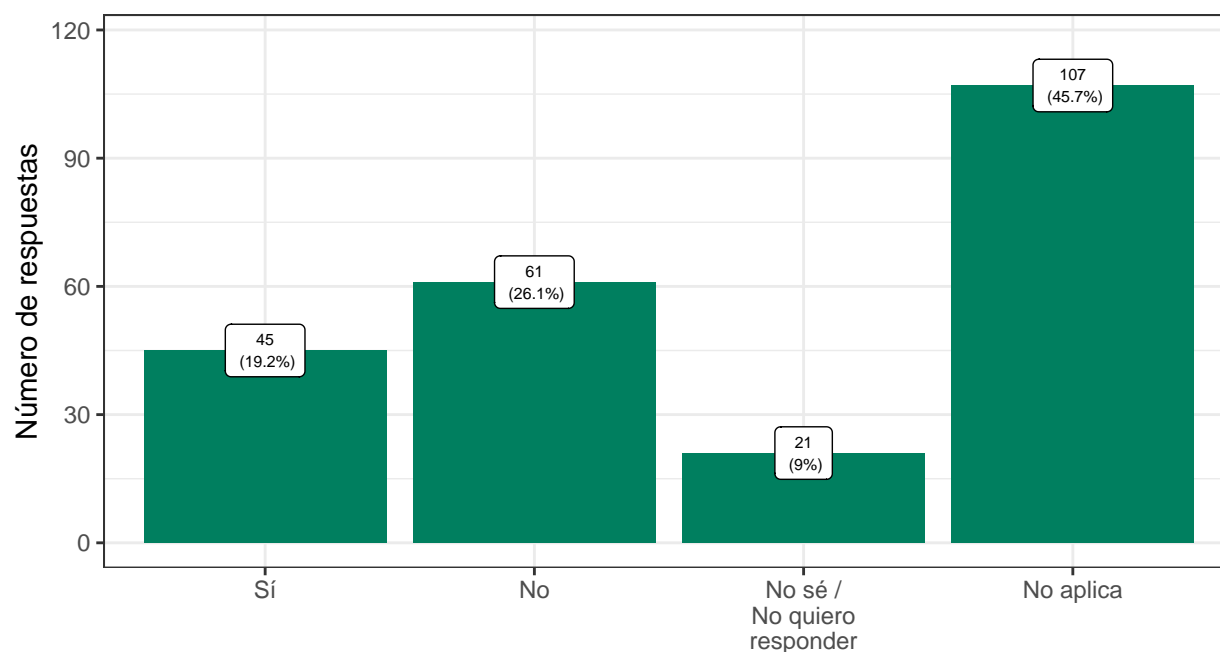


Fuente: Elaboración propia con datos de la encuesta PRICOVID del CIDE-PPD.

¿El centro penitenciario se aseguró de que su interno(a) tuviera acceso a los recursos/bienes que usted normalmente le proporcionaba?

Respuesta	Frecuencia	Porcentaje
No aplica	107	45.7%
Sí	45	19.2%
No	61	26.1%
No sé / No quiero responder	21	9%

¿El centro penitenciario se aseguró de que su interno(a) tuviera acceso a los recursos/bienes que usted normalmente le proporcionaba?

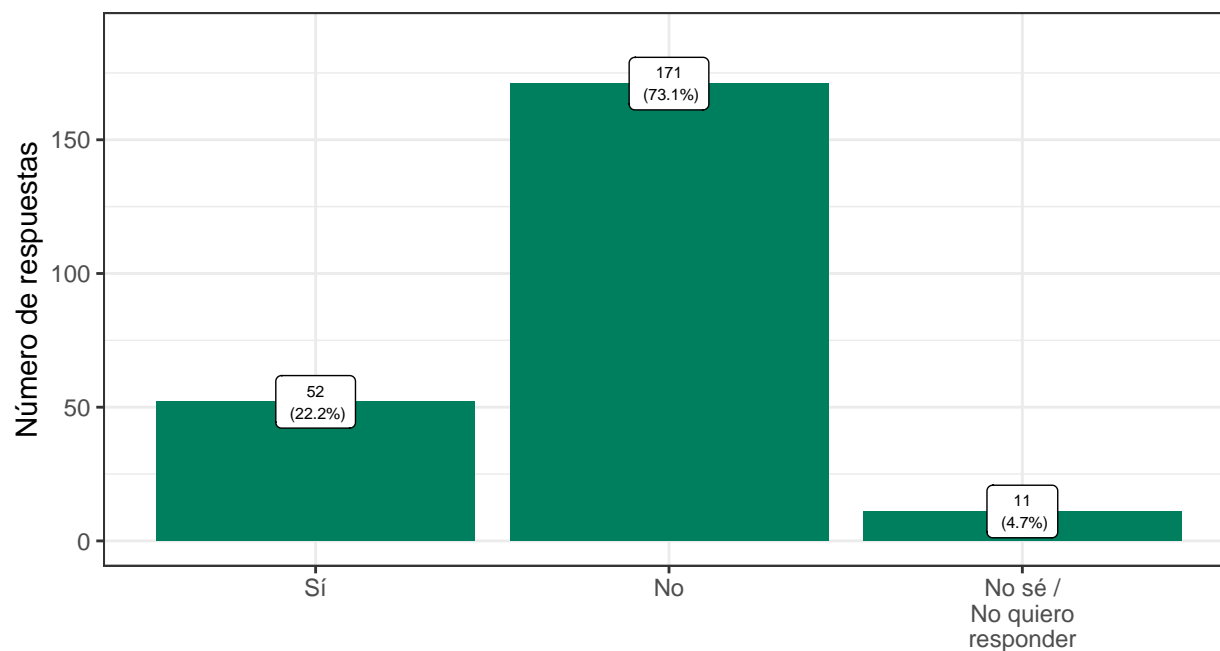


Fuente: Elaboración propia con datos de la encuesta PRICOVID del CIDE-PPD.

¿El centro penitenciario habilitó un sistema de videollamadas para que pueda mantener contacto con su interno(a)?

Respuesta	Frecuencia	Porcentaje
Sí	52	22.2%
No	171	73.1%
No sé / No quiero responder	11	4.7%

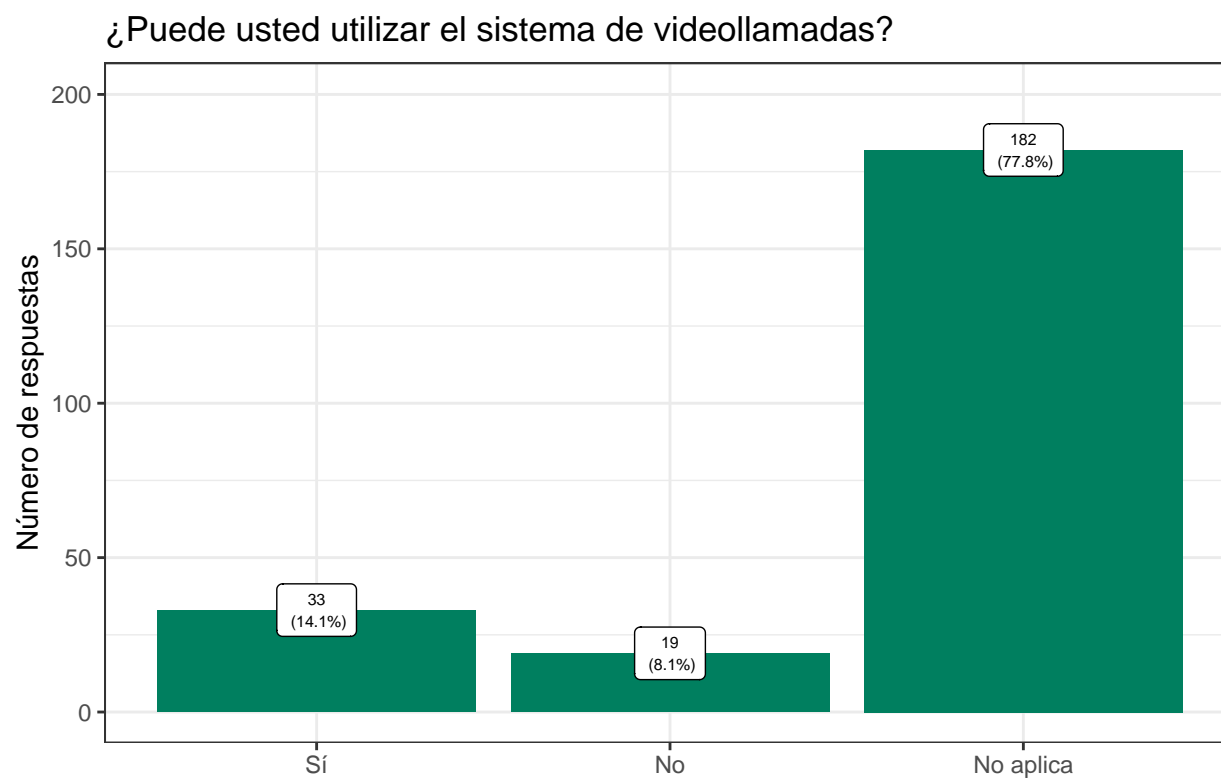
¿El centro penitenciario habilitó un sistema de videollamadas para que pueda mantener contacto con su interno(a)?



Fuente: Elaboración propia con datos de la encuesta PRICOVID del CIDE-PPD.

¿Puede usted utilizar el sistema de videollamadas?

Respuesta	Frecuencia	Porcentaje
No aplica	182	77.8%
Sí	33	14.1%
No	19	8.1%

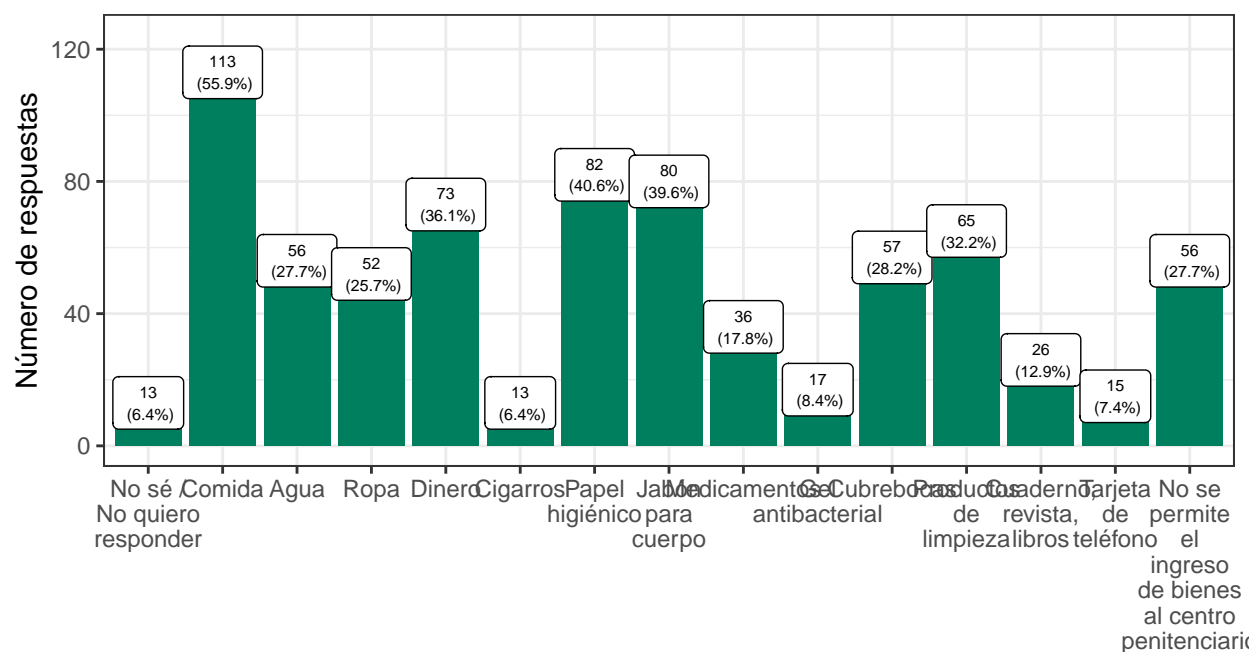


Fuente: Elaboración propia con datos de la encuesta PRICOVID del CIDE-PPD.

¿En la última visita que realizó al centro penitenciario, llevó a su interno(a) alguna de las siguientes cosas?

Respuesta	Frecuencia	Porcentaje
Comida	113	55.9%
Agua	56	27.7%
Ropa	52	25.7%
Dinero	73	36.1%
Cigarros	13	6.4%
Papel higiénico	82	40.6%
Jabón para cuerpo	80	39.6%
Medicamentos	36	17.8%
Gel antibacterial	17	8.4%
Cubre bocas	57	28.2%
Productos de limpieza	65	32.2%
Cuaderno, revista, libros	26	12.9%
Tarjeta de teléfono	15	7.4%
No se permite el ingreso de bienes al centro penitenciario	56	27.7%
No sé / No quiero responder	13	6.4%

¿En la última visita que realizó al centro penitenciario, llevó a su interno(a) alguna de las siguientes cosas?

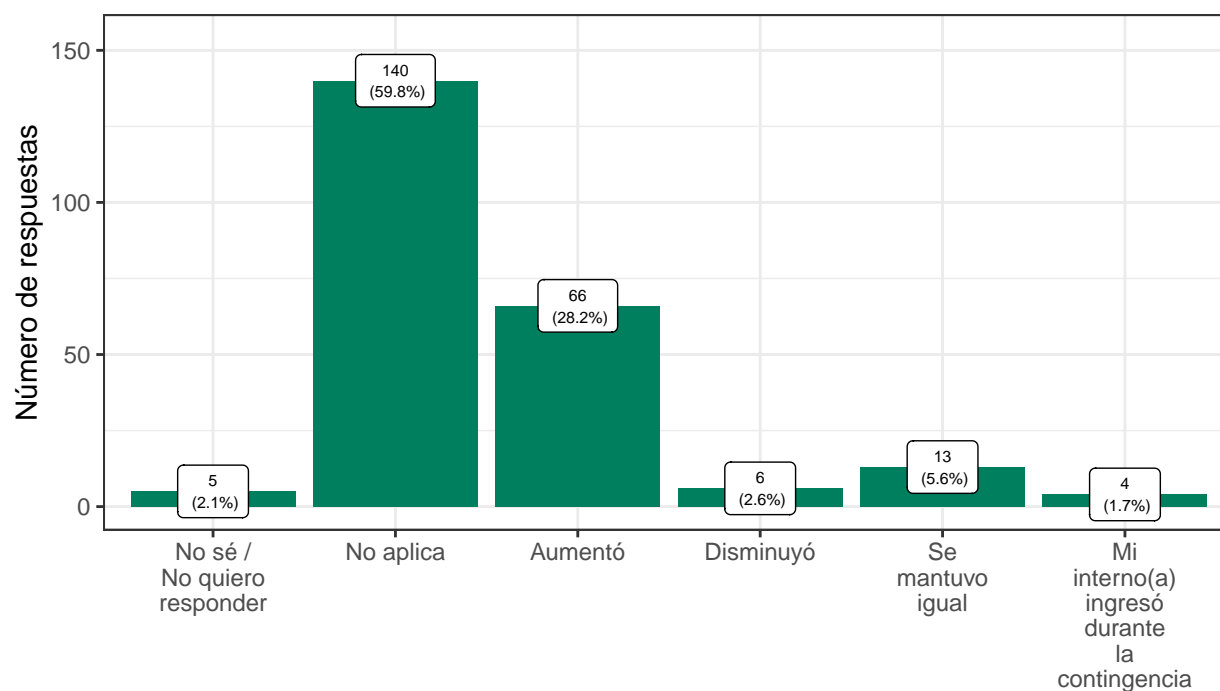


Fuente: Elaboración propia con datos de la encuesta PRICOVID del CIDE-PPD.

Desde que inició la contingencia por COVID19, el costo de su visita al centro penitenciario:

Respuesta	Frecuencia	Porcentaje
No aplica	140	59.8%
Mi interno(a) ingresó durante la contingencia	4	1.7%
Aumentó	66	28.2%
Disminuyó	6	2.6%
Se mantuvo igual	13	5.6%
No sé / No quiero responder	5	2.1%

Desde que inició la contingencia por COVID19, el costo de su visita al centro penitenciario:

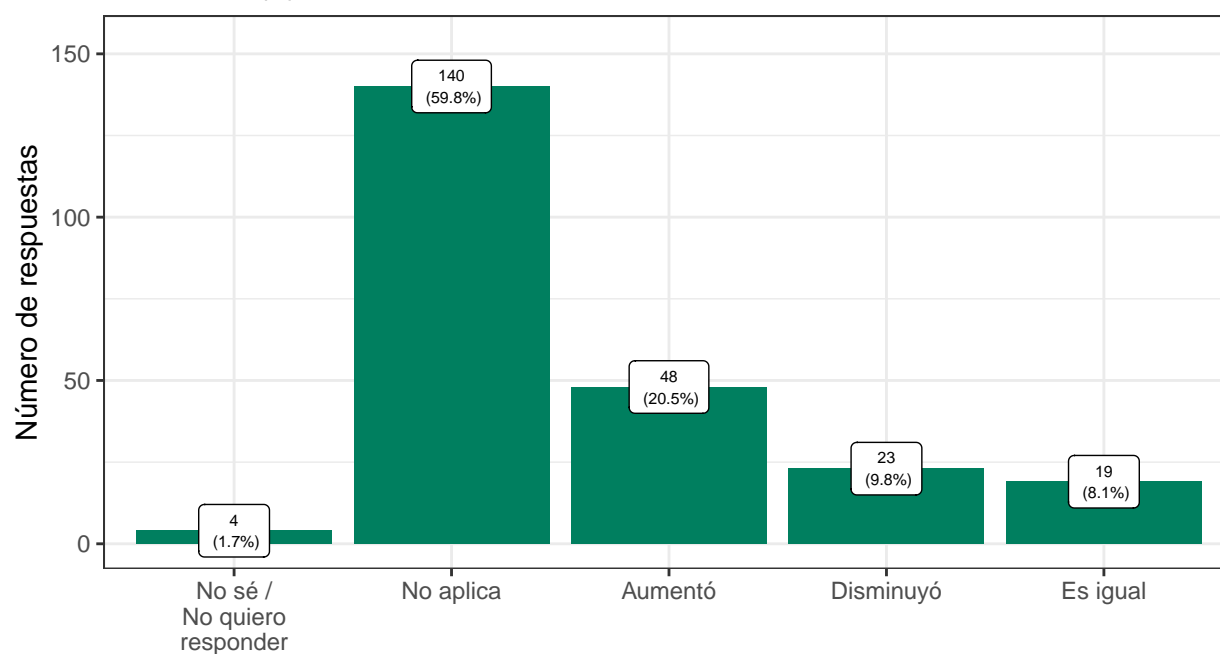


Fuente: Elaboración propia con datos de la encuesta PRICOVID del CIDE-PPD.

En general, durante la contingencia por COVID19, ¿la cantidad de cosas que usted necesita llevar a su interno(a)?

Respuesta	Frecuencia	Porcentaje
No aplica	140	59.8%
Aumentó	48	20.5%
Es igual	19	8.1%
Disminuyó	23	9.8%
No sé / No quiero responder	4	1.7%

En general, durante la contingencia por COVID19,
¿la cantidad de cosas que usted necesita llevar a
su interno(a)?

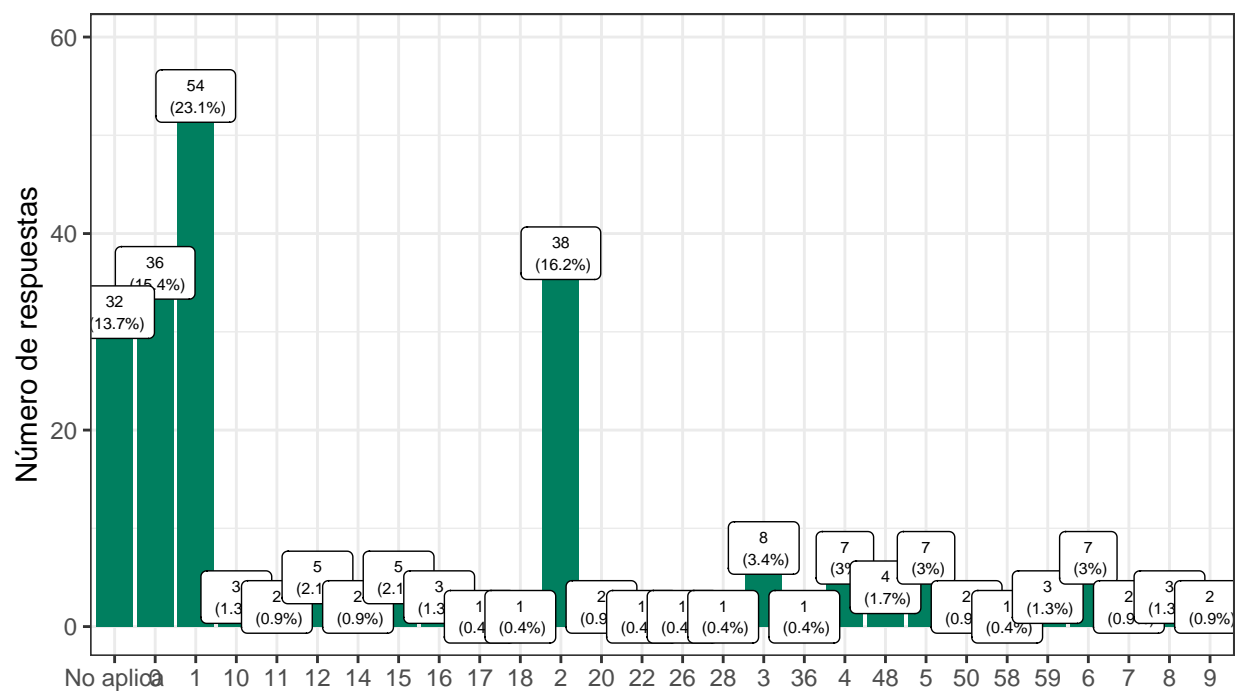


Fuente: Elaboración propia con datos de la encuesta PRICOVID del CIDE-PPD.

Aproximadamente, ¿cuánto tiempo le toma llegar desde su casa hasta el centro penitenciario?

Respuesta	Frecuencia	Porcentaje
0	36	15.4%
1	54	23.1%
10	3	1.3%
11	2	0.9%
12	5	2.1%
14	2	0.9%
15	5	2.1%
16	3	1.3%
17	1	0.4%
18	1	0.4%
2	38	16.2%
20	2	0.9%
22	1	0.4%
26	1	0.4%
28	1	0.4%
3	8	3.4%
36	1	0.4%
4	7	3%
48	4	1.7%
5	7	3%
50	2	0.9%
58	1	0.4%
59	3	1.3%
6	7	3%
7	2	0.9%
8	3	1.3%
9	2	0.9%
No aplica	32	13.7%

Aproximadamente, ¿cuánto tiempo le toma llegar desde su casa hasta el centro penitenciario?

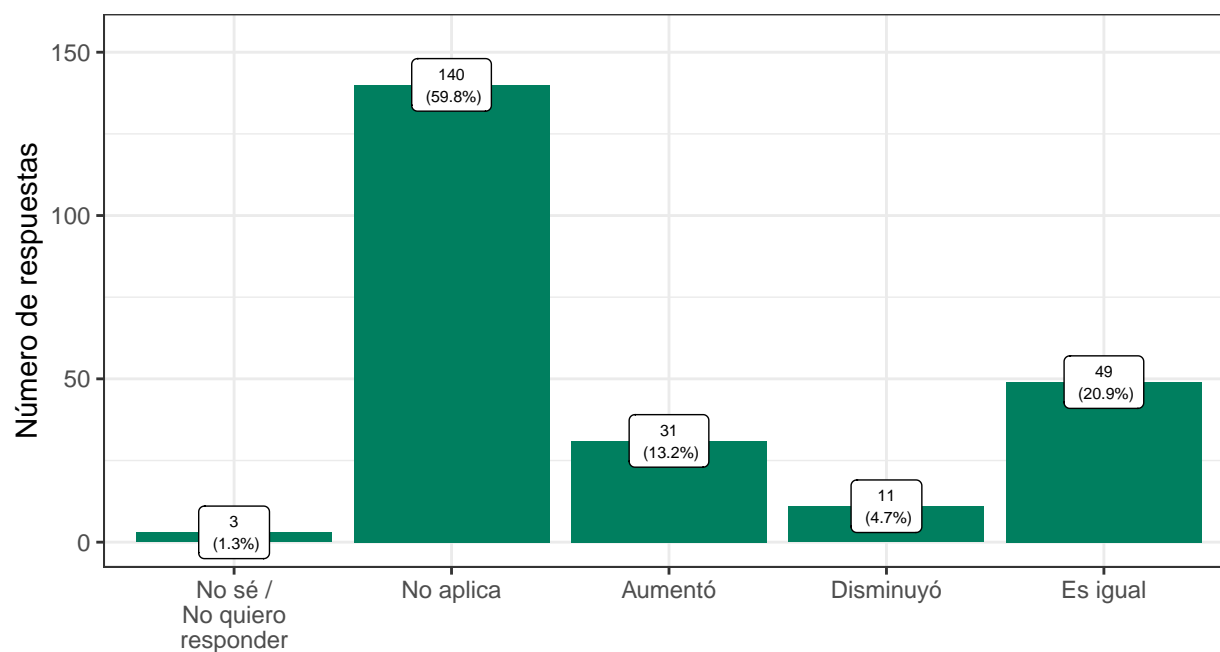


Fuente: Elaboración propia con datos de la encuesta PRICOVID del CIDE-PPD.

A partir de la contingencia por COVID19, el tiempo que invierte para llegar al centro penitenciario y realizar la visita:

Respuesta	Frecuencia	Porcentaje
No aplica	140	59.8%
Aumentó	31	13.2%
Es igual	49	20.9%
Disminuyó	11	4.7%
No sé / No quiero responder	3	1.3%

A partir de la contingencia por COVID19, el tiempo que invierte para llegar al centro penitenciario y realizar la visita:

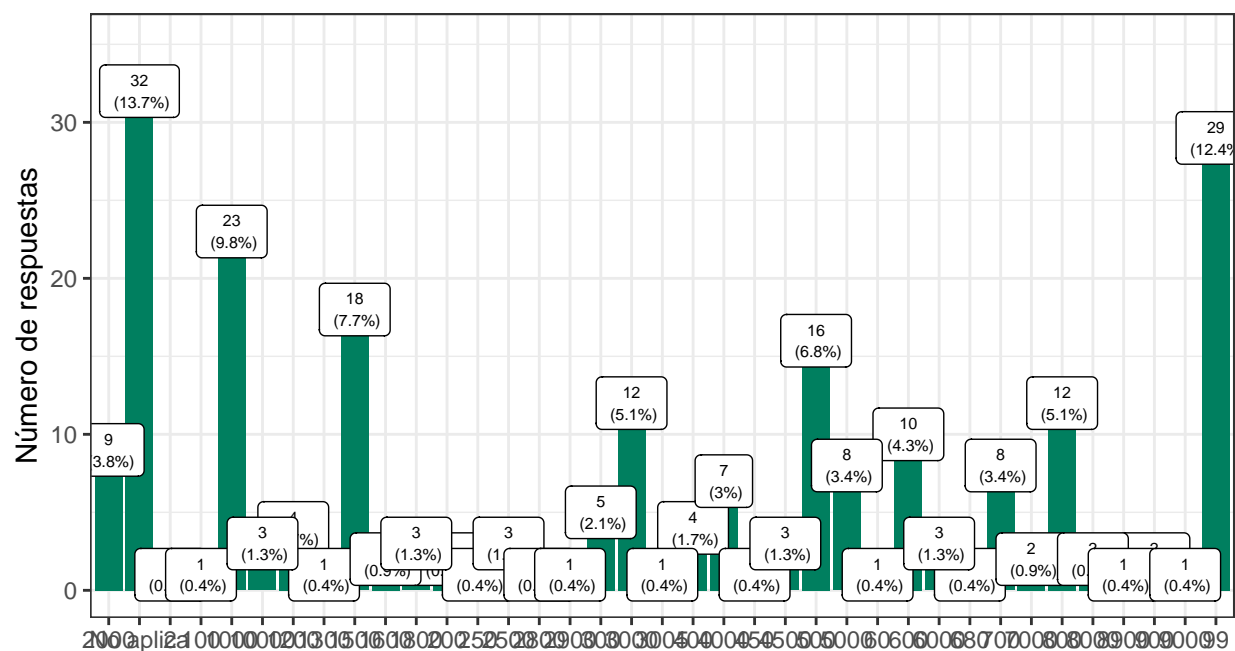


Fuente: Elaboración propia con datos de la encuesta PRICOVID del CIDE-PPD.

Aproximadamente, ¿cuánto gasta en cada visita para pagar pasajes, comida, medicamento y cualquier otro gasto?

Respuesta	Frecuencia	Porcentaje
No aplica	32	13.7%
2	1	0.4%
60	1	0.4%
99	29	12.4%
100	1	0.4%
200	2	0.9%
250	1	0.4%
300	5	2.1%
400	4	1.7%
450	1	0.4%
500	16	6.8%
600	10	4.3%
680	1	0.4%
700	8	3.4%
800	12	5.1%
900	2	0.9%
1000	23	9.8%
1200	4	1.7%
1300	1	0.4%
1500	18	7.7%
1600	2	0.9%
1800	3	1.3%
2000	9	3.8%
2500	3	1.3%
2800	1	0.4%
2900	1	0.4%
3000	12	5.1%
3005	1	0.4%
4000	7	3%
4500	3	1.3%
5000	8	3.4%
6000	3	1.3%
7000	2	0.9%
8000	2	0.9%
8900	1	0.4%
9000	1	0.4%
10000	3	1.3%

Aproximadamente, ¿cuánto gasta en cada visita para pagar pasajes, comida, medicamento y cualquier otro gasto?

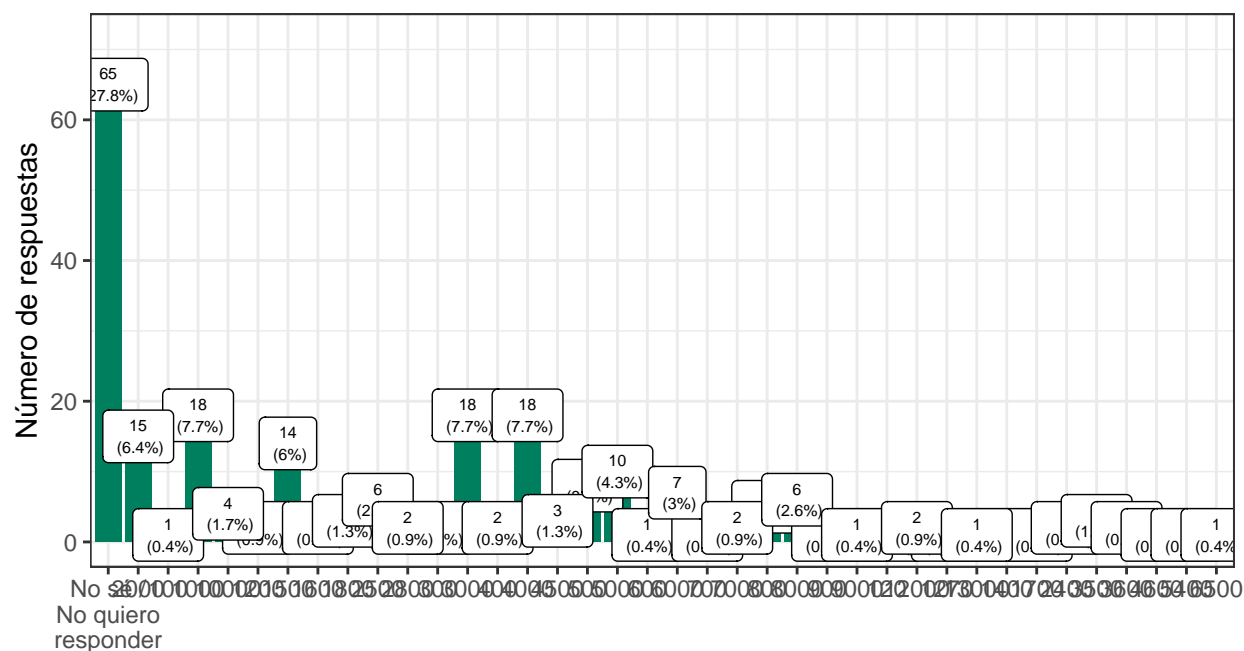


Fuente: Elaboración propia con datos de la encuesta PRICOVID del CIDE-PPD.

Aproximadamente, ¿cuánto gasta al mes para visitar, apoyar económicamente o cualquier otro gasto que realice para ayudar a su interno(a)?

Respuesta	Frecuencia	Porcentaje
No sé / No quiero responder	65	27.8%
100	1	0.4%
120	1	0.4%
300	2	0.9%
400	2	0.9%
500	8	3.4%
600	1	0.4%
700	1	0.4%
800	5	2.1%
900	1	0.4%
1000	18	7.7%
1200	2	0.9%
1270	1	0.4%
1400	1	0.4%
1500	14	6%
1600	2	0.9%
1700	1	0.4%
1800	3	1.3%
2000	15	6.4%
2400	2	0.9%
2500	6	2.6%
2800	2	0.9%
3000	18	7.7%
3500	3	1.3%
3600	2	0.9%
4000	18	7.7%
4500	3	1.3%
4600	1	0.4%
5000	10	4.3%
5400	1	0.4%
6000	7	3%
6500	1	0.4%
7000	2	0.9%
8000	6	2.6%
9000	1	0.4%
10000	4	1.7%
12000	2	0.9%
13000	1	0.4%

Aproximadamente, ¿cuánto gasta al mes para visitar, apoyar económicamente o cualquier otro gasto que realice para ayudar a su interno(a)?

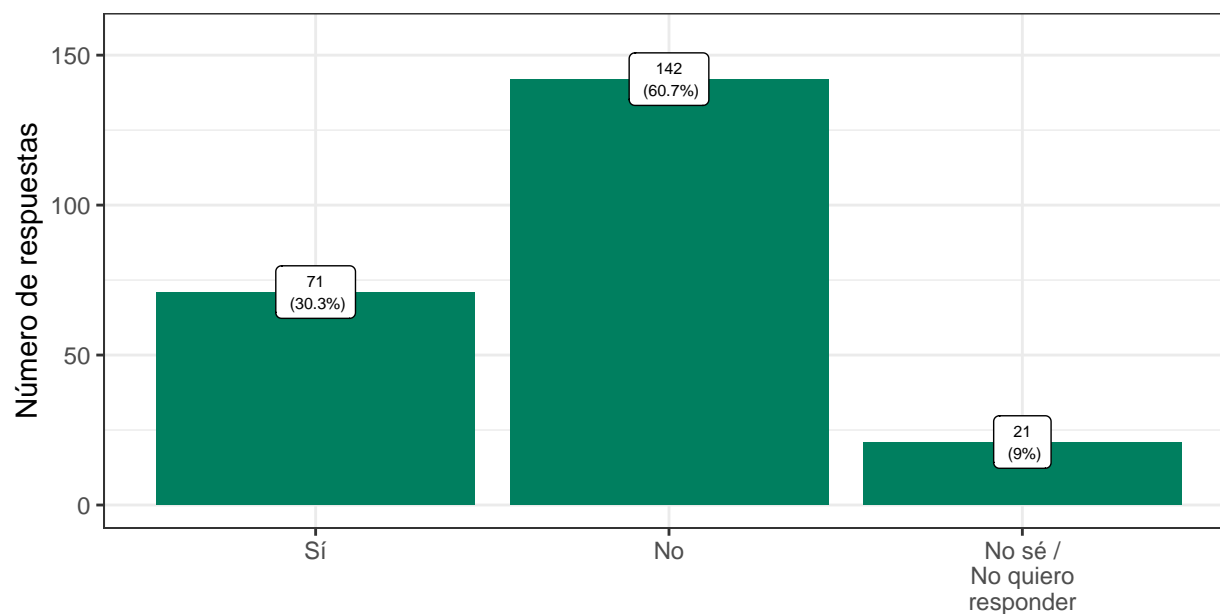


Fuente: Elaboración propia con datos de la encuesta PRICOVID del CIDE-PPD.

Desde que su interno(a) está detenido(a) en ese centro penitenciario, ¿le han pedido dinero para pagar para alguna de las siguientes: Ingresar usted o alguno(a) de sus acompañantes?

Respuesta	Frecuencia	Porcentaje
Sí	71	30.3%
No	142	60.7%
No sé / No quiero responder	21	9%

Desde que su interno(a) está detenido(a) en ese centro penitenciario, ¿le han pedido dinero para pagar para alguna de las siguientes: Ingresar usted o alguno(a) de sus acompañantes?

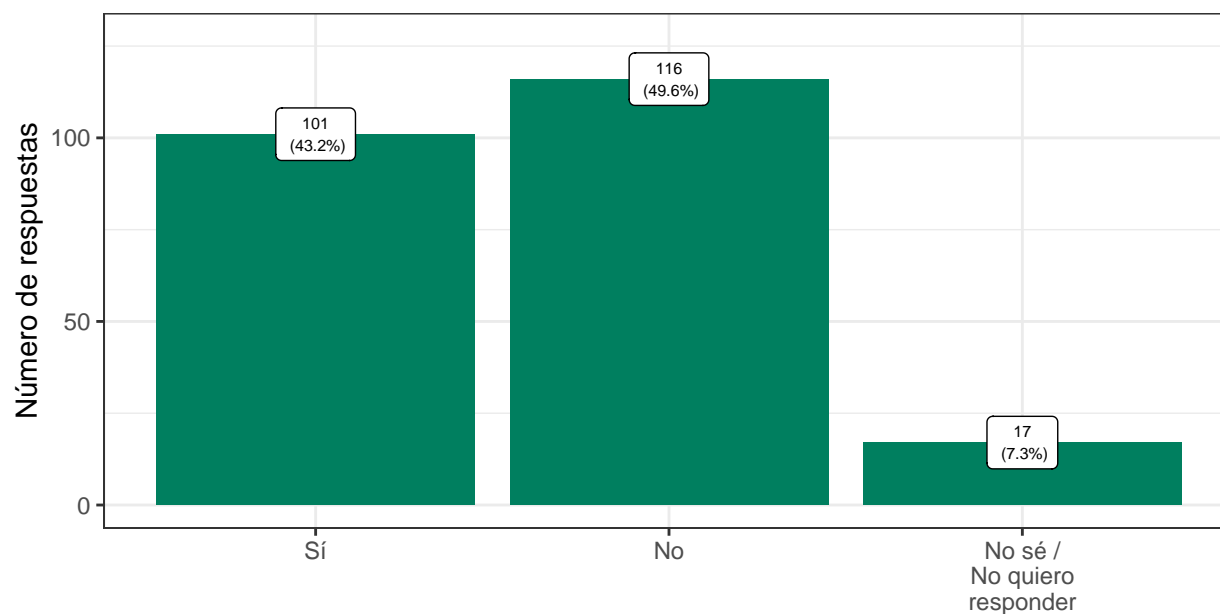


Fuente: Elaboración propia con datos de la encuesta PRICOVID del CIDE-PPD.

Desde que su interno(a) está detenido(a) en ese centro penitenciario, ¿le han pedido dinero para pagar para alguna de las siguientes: Ingresar o hacerle llegar artículos que usted le llevaba?

Respuesta	Frecuencia	Porcentaje
Sí	101	43.2%
No	116	49.6%
No sé / No quiero responder	17	7.3%

Desde que su interno(a) está detenido(a) en ese centro penitenciario, ¿le han pedido dinero para pagar para alguna de las siguientes: Ingresar o hacerle llegar artículos que usted le llevaba?

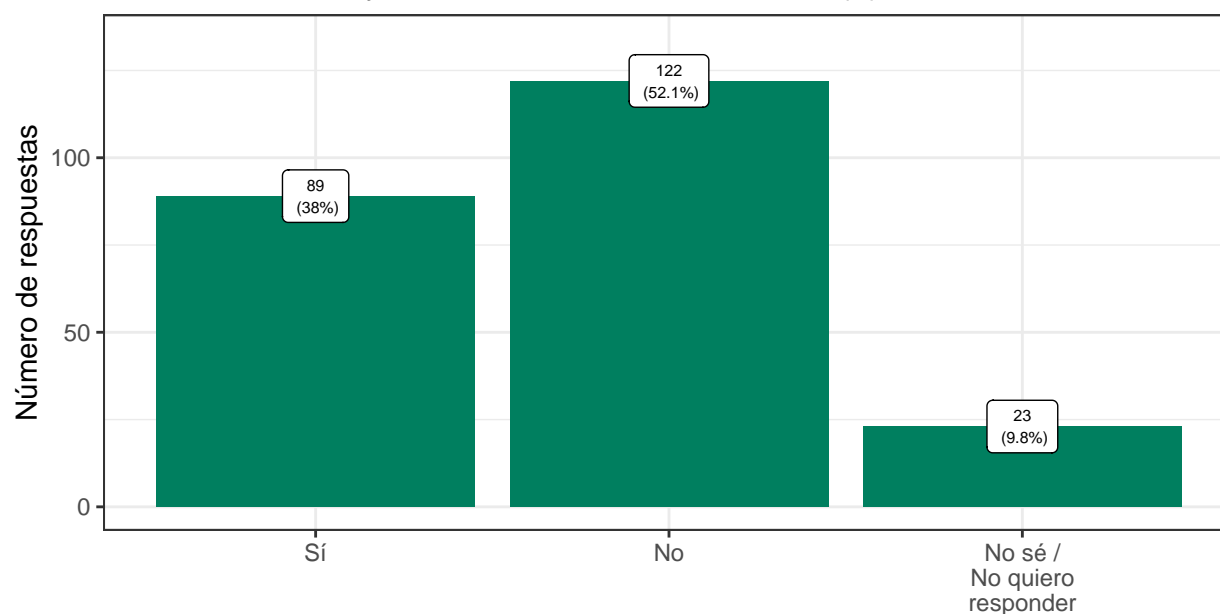


Fuente: Elaboración propia con datos de la encuesta PRICOVID del CIDE-PPD.

Desde que su interno(a) está detenido(a) en ese centro penitenciario, ¿le han pedido dinero para pagar para alguna de las siguientes: Darle atención médica y/o medicamentos a su interno(a)?

Respuesta	Frecuencia	Porcentaje
Sí	89	38%
No	122	52.1%
No sé / No quiero responder	23	9.8%

Desde que su interno(a) está detenido(a) en ese centro penitenciario, ¿le han pedido dinero para pagar para alguna de las siguientes: Darle atención médica y/o medicamentos a su interno(a)?

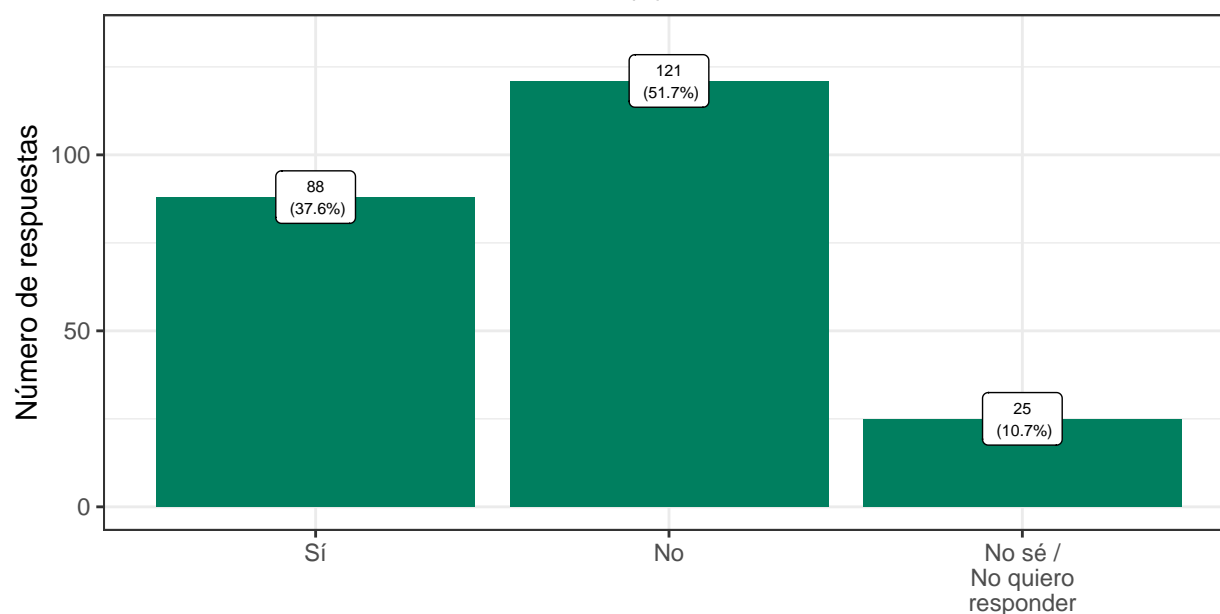


Fuente: Elaboración propia con datos de la encuesta PRICOVID del CIDE-PPD.

Desde que su interno(a) está detenido(a) en ese centro penitenciario, ¿le han pedido dinero para pagar para alguna de las siguientes: Que le toque una cama en la celda a su interno(a)?

Respuesta	Frecuencia	Porcentaje
Sí	88	37.6%
No	121	51.7%
No sé / No quiero responder	25	10.7%

Desde que su interno(a) está detenido(a) en ese centro penitenciario, ¿le han pedido dinero para pagar para alguna de las siguientes: Que le toque una cama en la celda a su interno(a)?

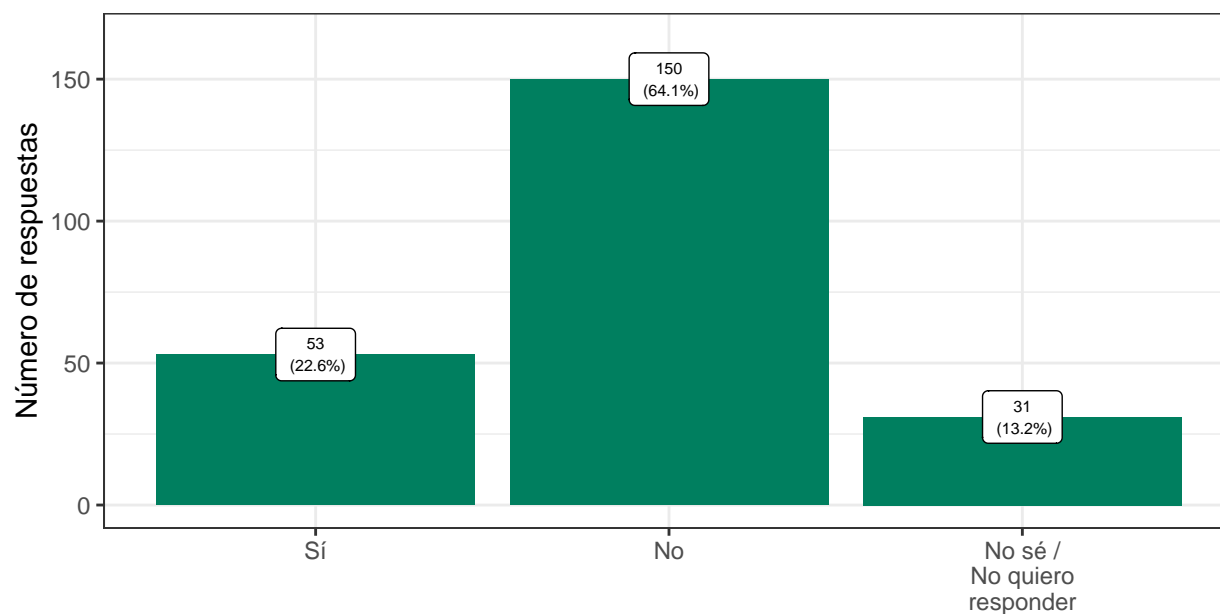


Fuente: Elaboración propia con datos de la encuesta PRICOVID del CIDE-PPD.

Desde que su interno(a) está detenido(a) en ese centro penitenciario, ¿le han pedido dinero para pagar para alguna de las siguientes: Su interno(a) tenga cubrebocas?

Respuesta	Frecuencia	Porcentaje
Sí	53	22.6%
No	150	64.1%
No sé / No quiero responder	31	13.2%

Desde que su interno(a) está detenido(a) en ese centro penitenciario, ¿le han pedido dinero para pagar para alguna de las siguientes: Su interno(a) tenga cubrebocas?

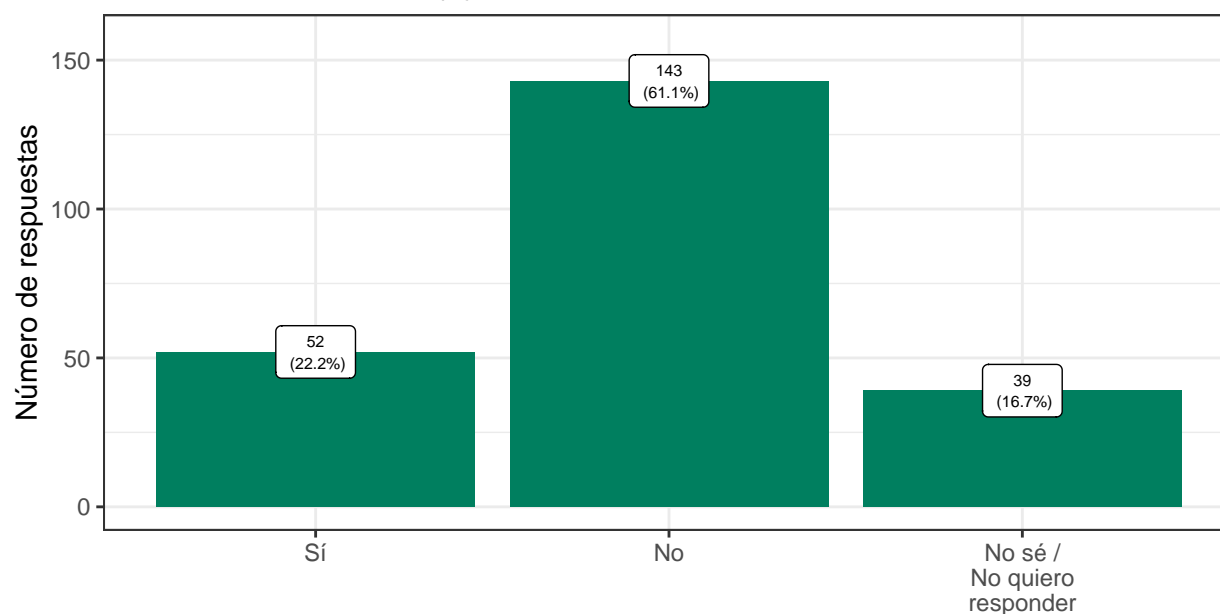


Fuente: Elaboración propia con datos de la encuesta PRICOVID del CIDE-PPD.

Desde que su interno(a) está detenido(a) en ese centro penitenciario, ¿le han pedido dinero para pagar para alguna de las siguientes: Desinfectar la celda de su interno(a)?

Respuesta	Frecuencia	Porcentaje
Sí	52	22.2%
No	143	61.1%
No sé / No quiero responder	39	16.7%

Desde que su interno(a) está detenido(a) en ese centro penitenciario, ¿le han pedido dinero para pagar para alguna de las siguientes: Desinfectar la celda de su interno(a)?

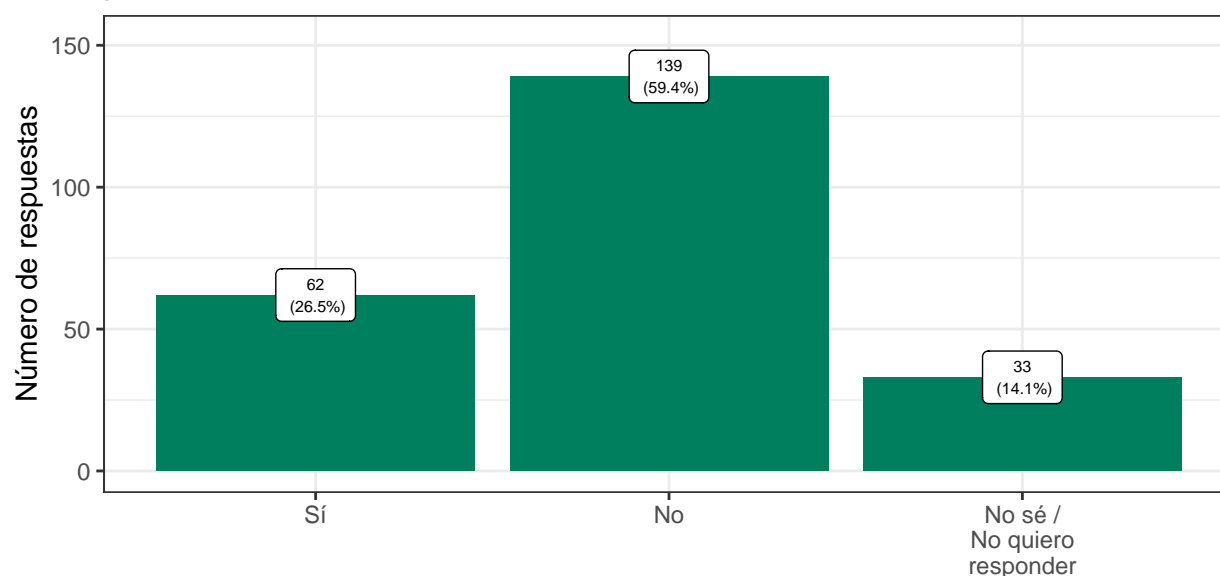


Fuente: Elaboración propia con datos de la encuesta PRICOVID del CIDE-PPD.

Desde que su interno(a) está detenido(a) en ese centro penitenciario, ¿le han pedido dinero para pagar para alguna de las siguientes: Tener a su interno(a) en alguna área menos poblada del centro penitenciario?

Respuesta	Frecuencia	Porcentaje
Sí	62	26.5%
No	139	59.4%
No sé / No quiero responder	33	14.1%

Desde que su interno(a) está detenido(a) en ese centro penitenciario, ¿le han pedido dinero para pagar para alguna de las siguientes: Tener a su interno(a) en alguna área menos poblada del centro penitenciario?

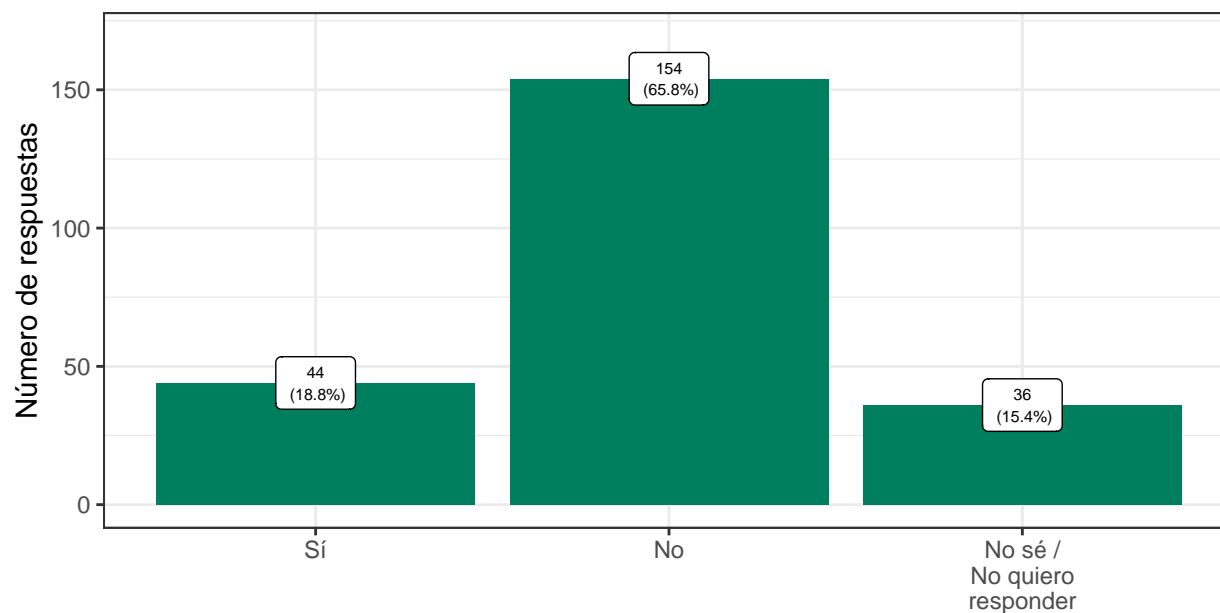


Fuente: Elaboración propia con datos de la encuesta PRICOVID del CIDE-PPD.

Desde que su interno(a) está detenido(a) en ese centro penitenciario, ¿le han pedido dinero para pagar para alguna de las siguientes: Que no lo(a) aíslen?

Respuesta	Frecuencia	Porcentaje
Sí	44	18.8%
No	154	65.8%
No sé / No quiero responder	36	15.4%

Desde que su interno(a) está detenido(a) en ese centro penitenciario, ¿le han pedido dinero para pagar para alguna de las siguientes: Que no lo(a) aíslen?

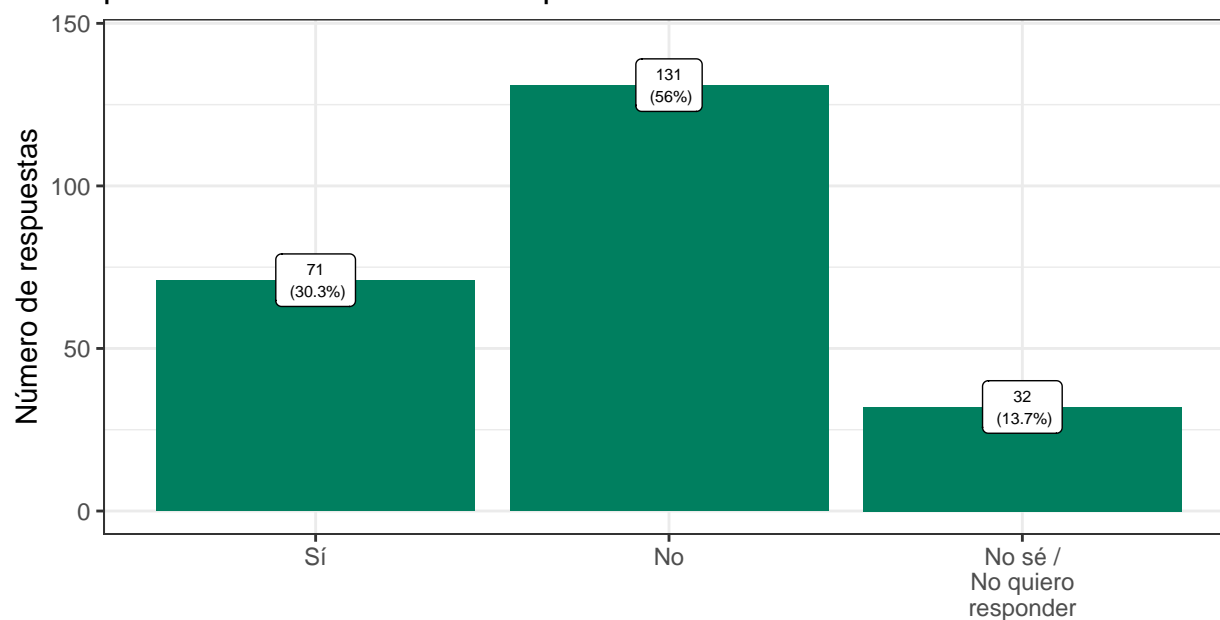


Fuente: Elaboración propia con datos de la encuesta PRICOVID del CIDE-PPD.

Desde que su interno(a) está detenido(a) en ese centro penitenciario, ¿le han pedido dinero para pagar para alguna de las siguientes: Brindarle protección dentro del centro penitenciario?

Respuesta	Frecuencia	Porcentaje
Sí	71	30.3%
No	131	56%
No sé / No quiero responder	32	13.7%

Desde que su interno(a) está detenido(a) en ese centro penitenciario, ¿le han pedido dinero para pagar para alguna de las siguientes: Brindarle protección dentro del centro penitenciario?

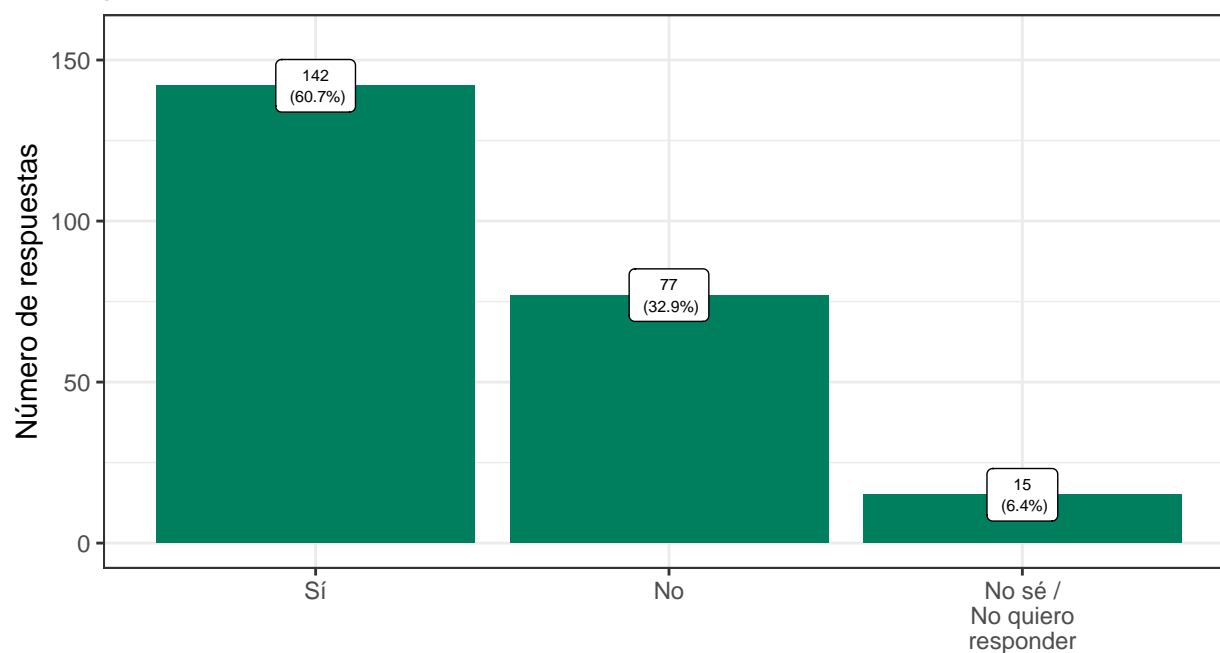


Fuente: Elaboración propia con datos de la encuesta PRICOVID del CIDE-PPD.

En el centro penitenciario donde está su interno(a), ¿Se prohibieron las visitas presenciales?

Respuesta	Frecuencia	Porcentaje
Sí	142	60.7%
No	77	32.9%
No sé / No quiero responder	15	6.4%

En el centro penitenciario donde está su interno(a), ¿Se prohibieron las visitas presenciales?

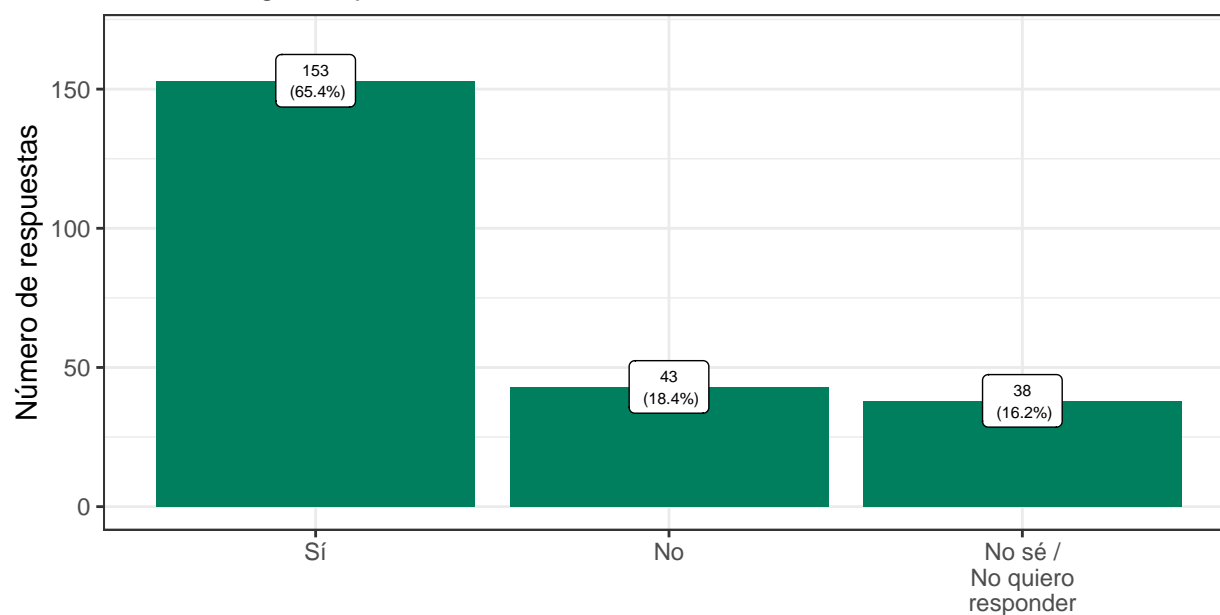


Fuente: Elaboración propia con datos de la encuesta PRICOVID del CIDE-PPD.

En el centro penitenciario donde está su interno(a), ¿Se implementaron medidas de distanciamiento social (“sana distancia”) en el área de ingreso y/o visita?

Respuesta	Frecuencia	Porcentaje
Sí	153	65.4%
No	43	18.4%
No sé / No quiero responder	38	16.2%

En el centro penitenciario donde está su interno(a), ¿Se implementaron medidas de distanciamiento social (“sana distancia”) en el área de ingreso y/o visita?

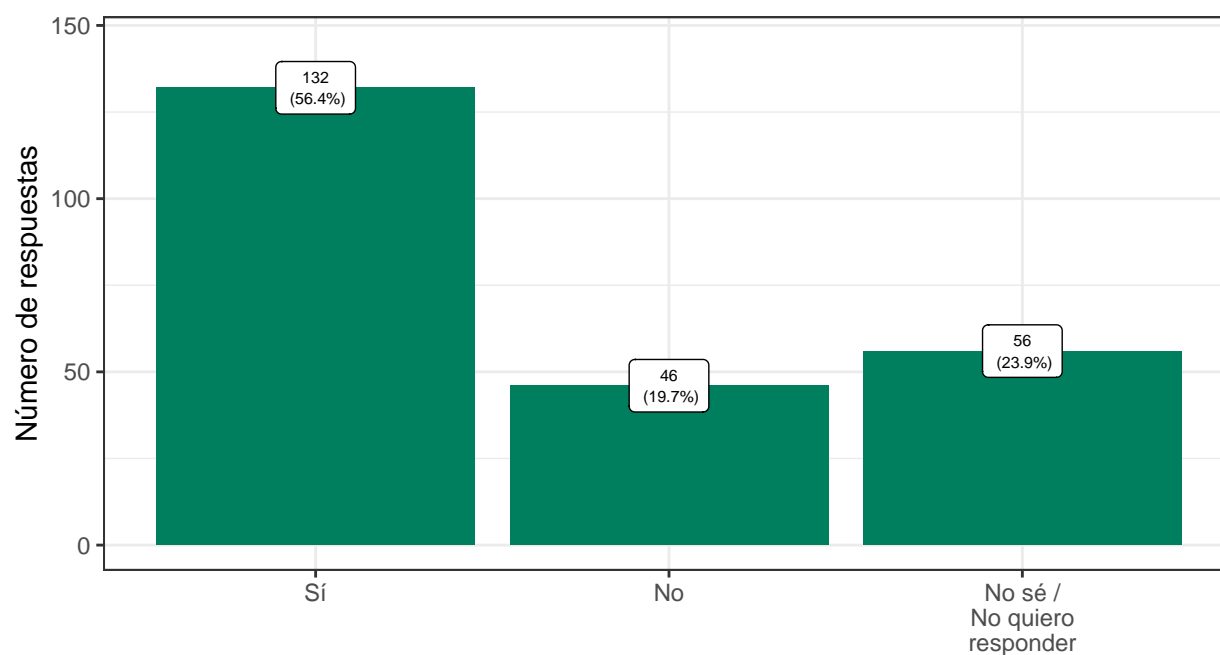


Fuente: Elaboración propia con datos de la encuesta PRICOVID del CIDE-PPD.

En el centro penitenciario donde está su interno(a), ¿Se distribuye gel antibacterial para visitas?

Respuesta	Frecuencia	Porcentaje
Sí	132	56.4%
No	46	19.7%
No sé / No quiero responder	56	23.9%

En el centro penitenciario donde está su interno(a), ¿Se distribuye gel antibacterial para visitas?

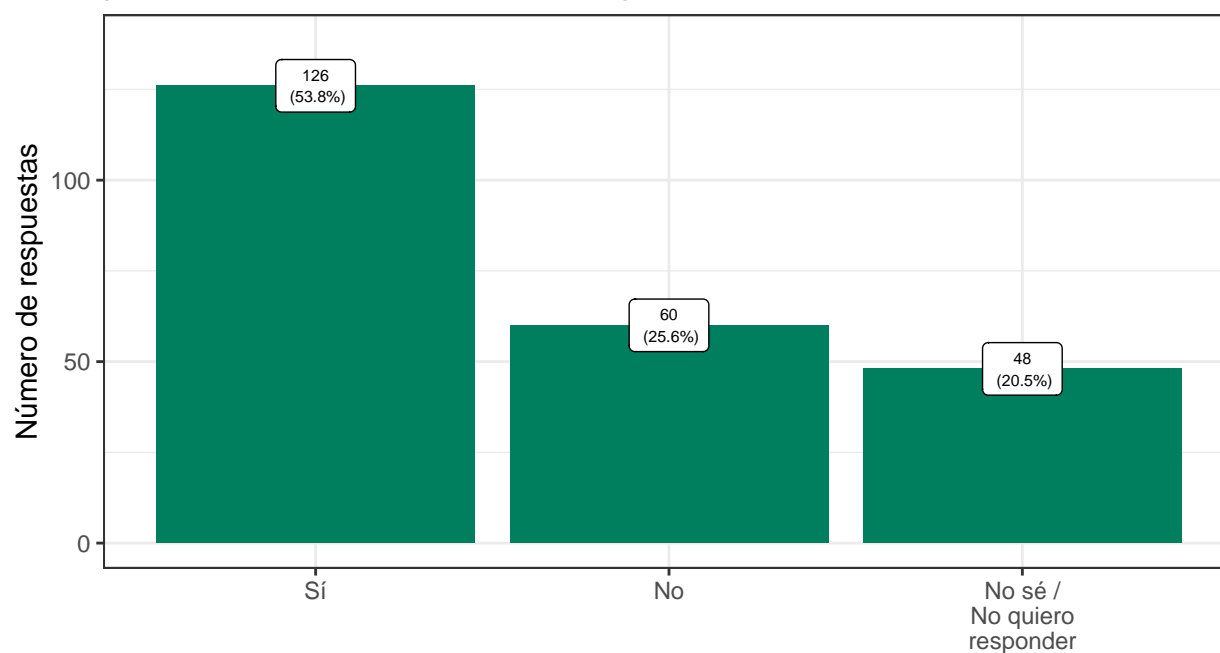


Fuente: Elaboración propia con datos de la encuesta PRICOVID del CIDE-PPD.

En el centro penitenciario donde está su interno(a), ¿Se limitó la cantidad de cosas que pueden llevar las visitas al centro penitenciario?

Respuesta	Frecuencia	Porcentaje
Sí	126	53.8%
No	60	25.6%
No sé / No quiero responder	48	20.5%

En el centro penitenciario donde está su interno(a), ¿Se limitó la cantidad de cosas que pueden llevar las visitas al centro penitenciario?

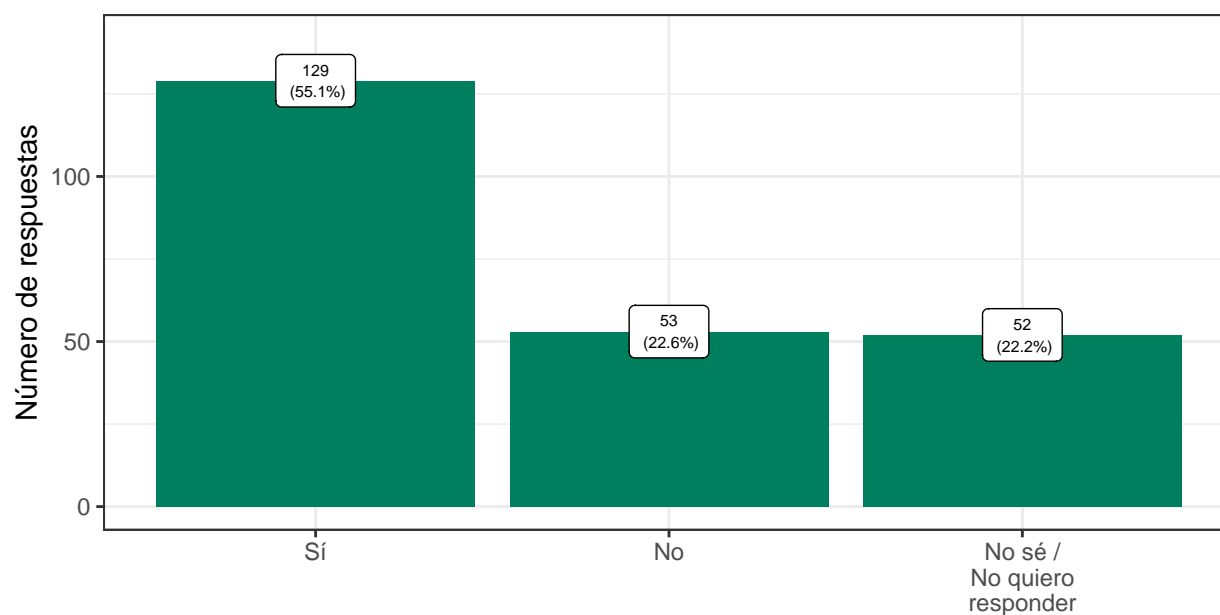


Fuente: Elaboración propia con datos de la encuesta PRICOVID del CIDE-PPD.

En el centro penitenciario donde está su interno(a), ¿Se implementaron procesos de desinfección/sanitización en las áreas de ingreso y/o visitas?

Respuesta	Frecuencia	Porcentaje
Sí	129	55.1%
No	53	22.6%
No sé / No quiero responder	52	22.2%

En el centro penitenciario donde está su interno(a), ¿Se implementaron procesos de desinfección/sanitización en las áreas de ingreso y/o visitas?

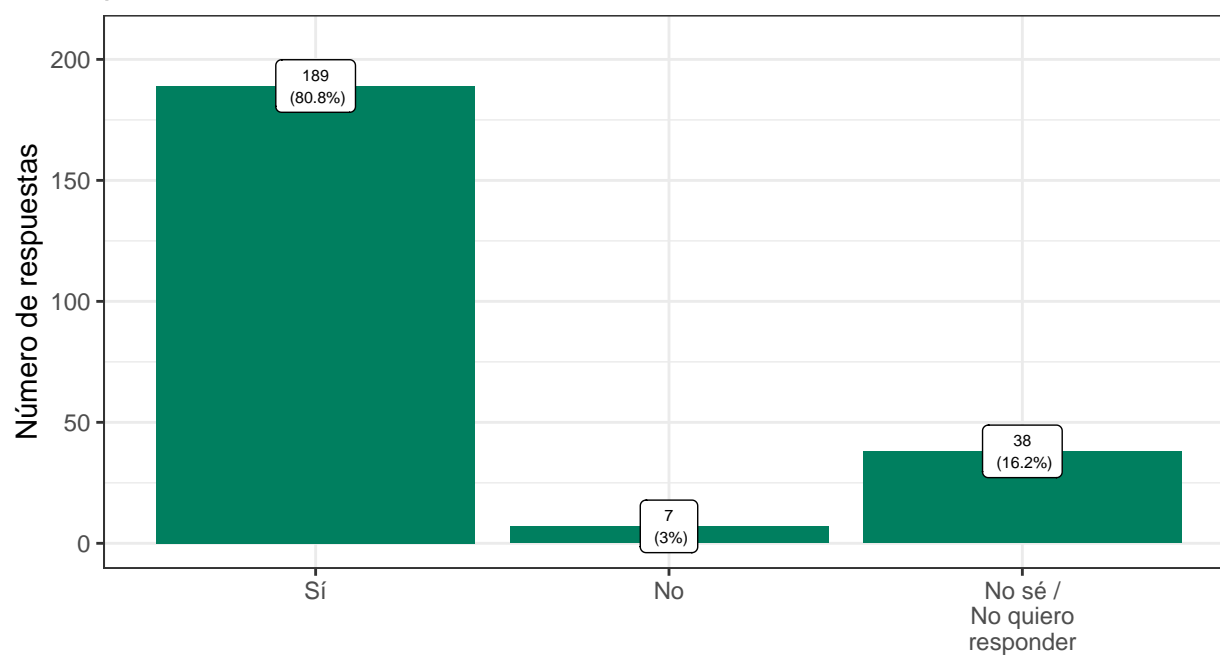


Fuente: Elaboración propia con datos de la encuesta PRICOVID del CIDE-PPD.

En el centro penitenciario donde está su interno(a), ¿El uso de cubrebocas es obligatorio para visitas?

Respuesta	Frecuencia	Porcentaje
Sí	189	80.8%
No	7	3%
No sé / No quiero responder	38	16.2%

En el centro penitenciario donde está su interno(a), ¿El uso de cubrebocas es obligatorio para visitas?

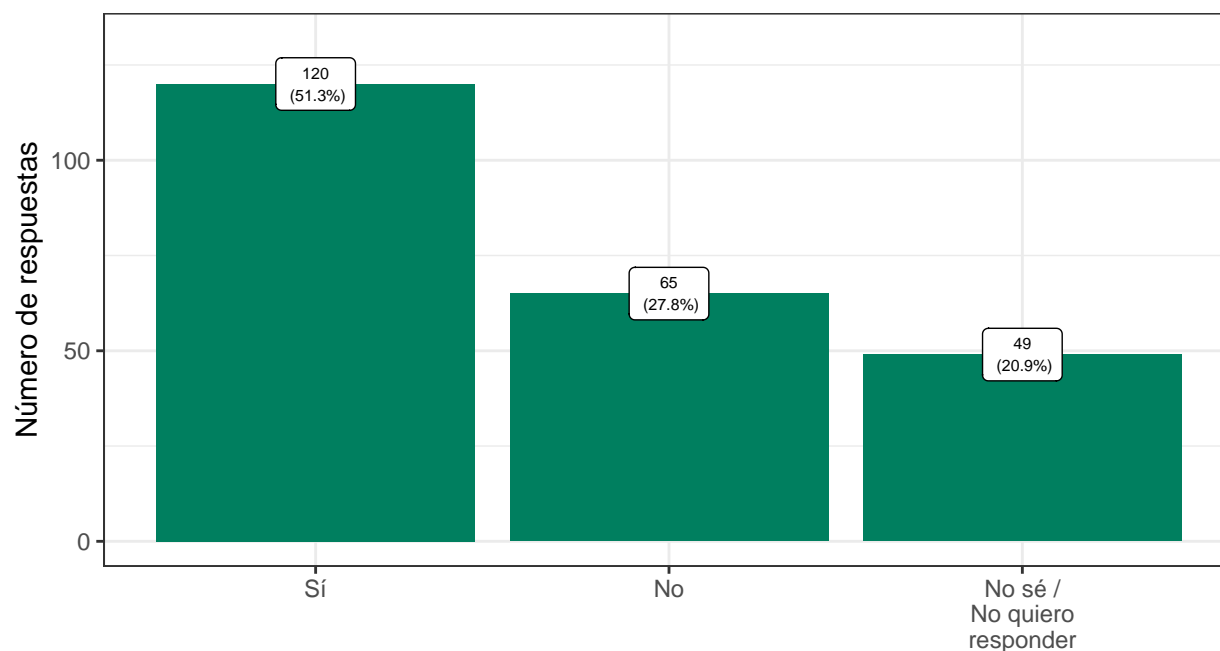


Fuente: Elaboración propia con datos de la encuesta PRICOVID del CIDE-PPD.

En el centro penitenciario donde está su interno(a), ¿Las visitas tienen acceso a agua y jabón para que se laven las manos?

Respuesta	Frecuencia	Porcentaje
Sí	120	51.3%
No	65	27.8%
No sé / No quiero responder	49	20.9%

En el centro penitenciario donde está su interno(a), ¿Las visitas tienen acceso a agua y jabón para que se laven las manos?

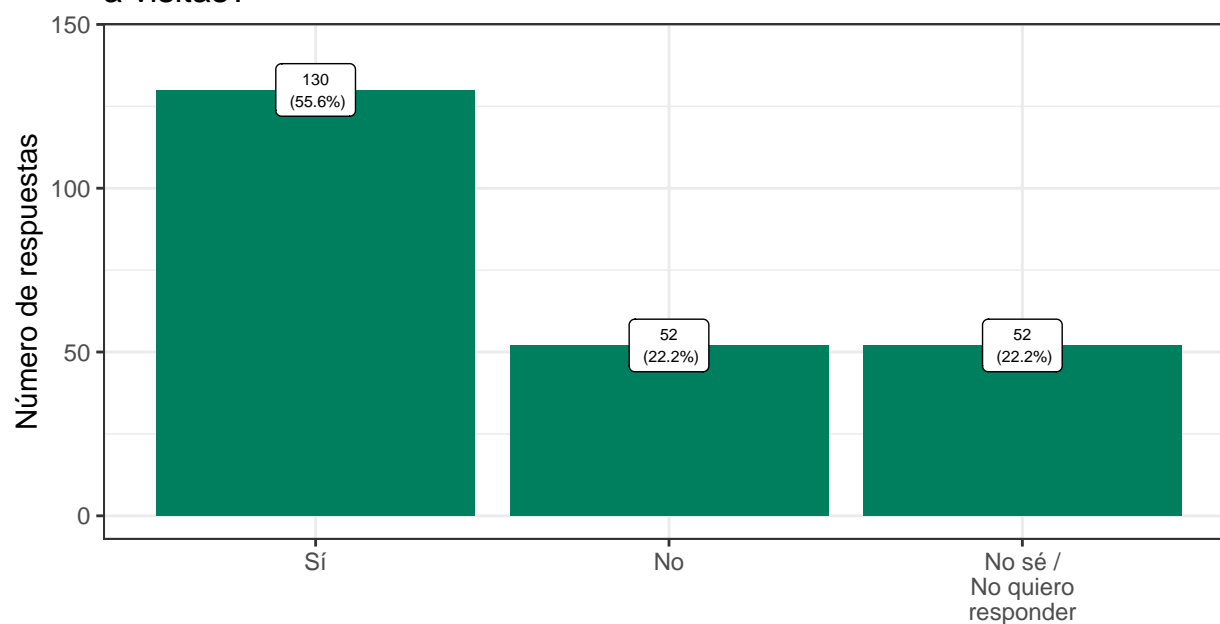


Fuente: Elaboración propia con datos de la encuesta PRICOVID del CIDE-PPD.

En el centro penitenciario donde está su interno(a), ¿Se pusieron filtros en la entrada del centro penitenciario para la detección de síntomas a visitas?

Respuesta	Frecuencia	Porcentaje
Sí	130	55.6%
No	52	22.2%
No sé / No quiero responder	52	22.2%

En el centro penitenciario donde está su interno(a), ¿Se pusieron filtros en la entrada del centro penitenciario para la detección de síntomas a visitas?

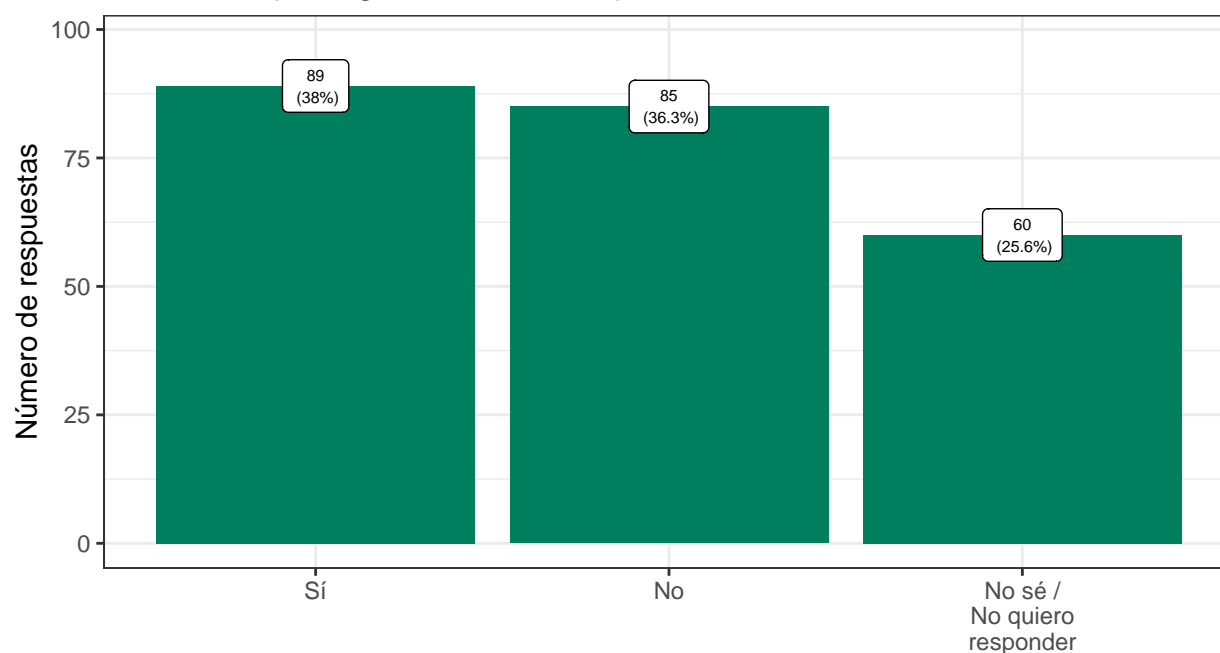


Fuente: Elaboración propia con datos de la encuesta PRICOVID del CIDE-PPD.

En el centro penitenciario donde está su interno(a), ¿Realizan sanitización de productos o alimentos que ingresan al centro penitenciario?

Respuesta	Frecuencia	Porcentaje
Sí	89	38%
No	85	36.3%
No sé / No quiero responder	60	25.6%

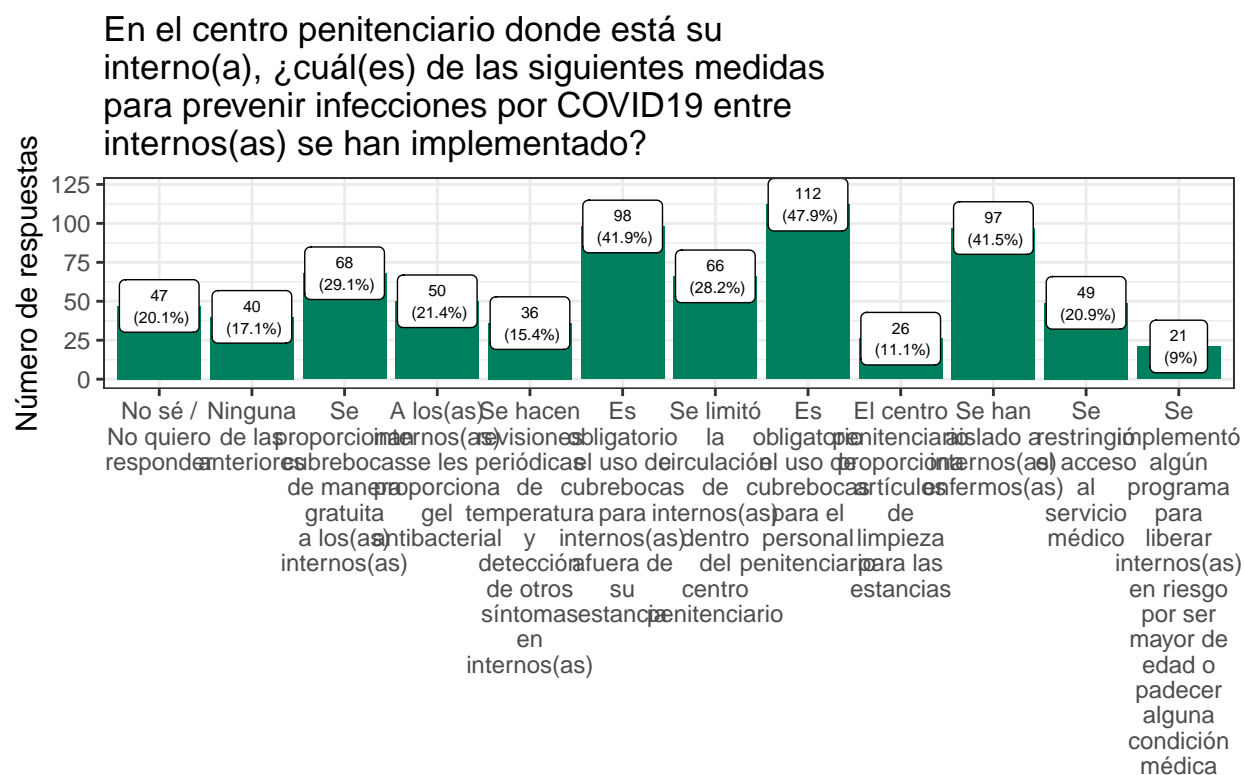
En el centro penitenciario donde está su interno(a), ¿Realizan sanitización de productos o alimentos que ingresan al centro penitenciario?



Fuente: Elaboración propia con datos de la encuesta PRICOVID del CIDE-PPD.

En el centro penitenciario donde está su interno(a), ¿cuál(es) de las siguientes medidas para prevenir infecciones por COVID19 entre internos(as) se han implementado?

Respuesta
Se proporcionan cubrebocas de manera gratuita a los(as) internos(as)
A los(as) internos(as) se les proporciona gel antibacterial
Se hacen revisiones periódicas de temperatura y detección de otros síntomas en internos(as)
Es obligatorio el uso de cubrebocas para internos(as) afuera de su estancia
Se limitó la circulación de internos(as) dentro del centro penitenciario
Es obligatorio el uso de cubrebocas para el personal penitenciario
El centro penitenciario proporciona artículos de limpieza para las estancias
Se han aislado a internos(as) enfermos(as)
Se restringió el acceso al servicio médico
Se implementó algún programa para liberar internos(as) en riesgo por ser mayor de edad o padecer alguna condición médica
Ninguna de las anteriores
No sé / No quiero responder

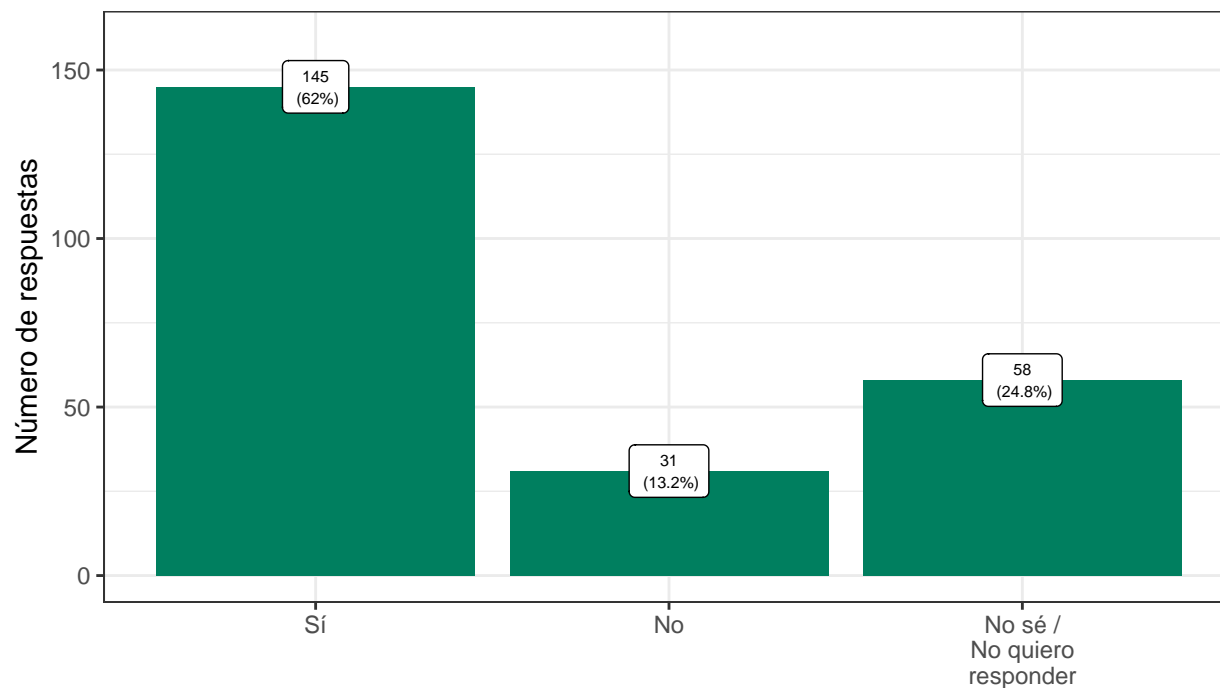


Fuente: Elaboración propia con datos de la encuesta PRICOVID del CIDE-PPD.

¿En el centro penitenciario donde se encuentra su interno(a) ha habido casos confirmados de COVID19?

Respuesta	Frecuencia	Porcentaje
Sí	145	62%
No	31	13.2%
No sé / No quiero responder	58	24.8%

¿En el centro penitenciario donde se encuentra su interno(a) ha habido casos confirmados de COVID19?

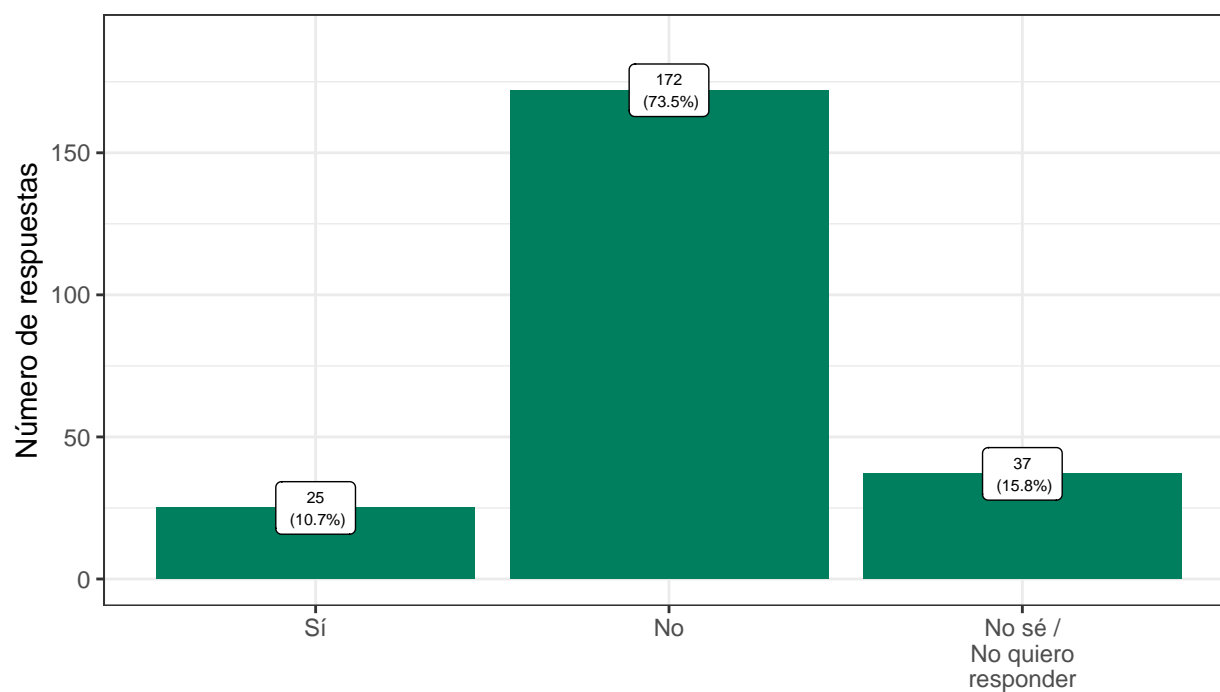


Fuente: Elaboración propia con datos de la encuesta PRICOVID del CIDE-PPD.

¿A su interno(a) le han aplicado alguna prueba de detección de COVID19?

Respuesta	Frecuencia	Porcentaje
Sí	25	10.7%
No	172	73.5%
No sé / No quiero responder	37	15.8%

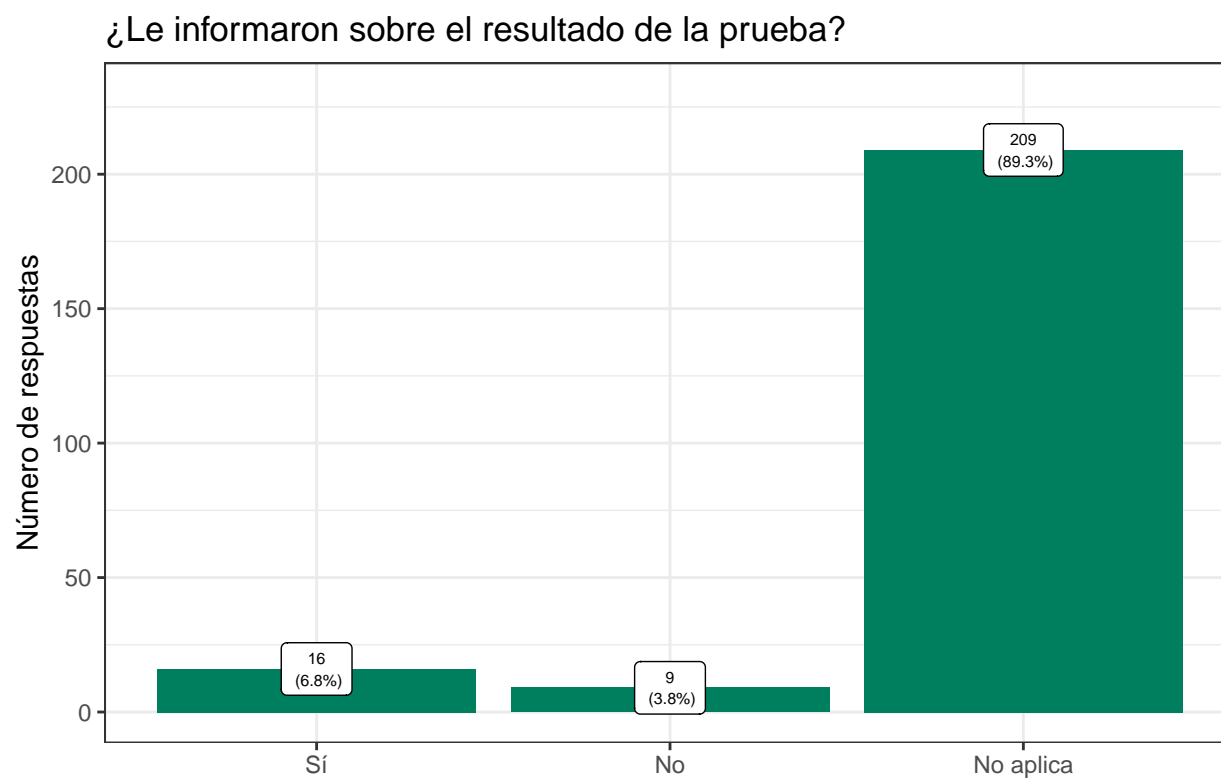
¿A su interno(a) le han aplicado alguna prueba de detección de COVID19?



Fuente: Elaboración propia con datos de la encuesta PRICOVID del CIDE-PPD.

¿Le informaron sobre el resultado de la prueba?

Respuesta	Frecuencia	Porcentaje
No aplica	209	89.3%
Sí	16	6.8%
No	9	3.8%

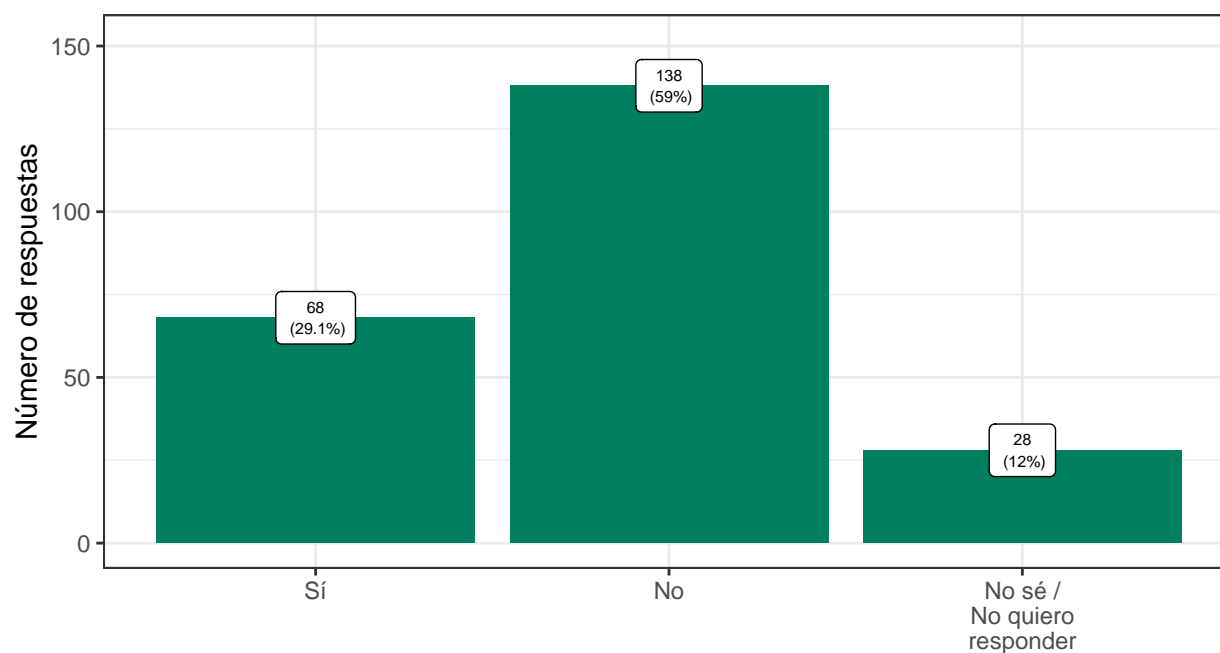


Fuente: Elaboración propia con datos de la encuesta PRICOVID del CIDE-PPD.

¿Su interno(a) ha tenido síntomas de COVID19 como tos seca, dolor de pecho, fiebre, dolor de cuerpo, dolor de cabeza?

Respuesta	Frecuencia	Porcentaje
Sí	68	29.1%
No	138	59%
No sé / No quiero responder	28	12%

¿Su interno(a) ha tenido síntomas de COVID19 como tos seca, dolor de pecho, fiebre, dolor de cuerpo, dolor de cabeza?

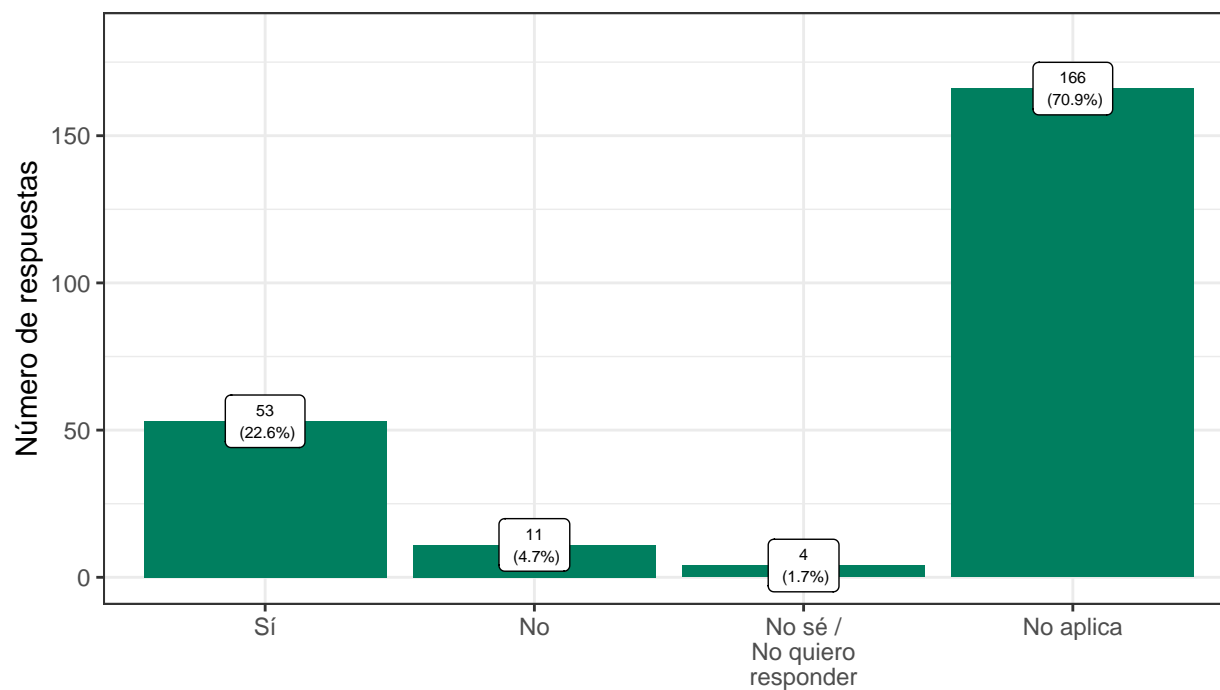


Fuente: Elaboración propia con datos de la encuesta PRICOVID del CIDE-PPD.

¿Le informó su interno(a) sobre sus síntomas a las autoridades del centro penitenciario?

Respuesta	Frecuencia	Porcentaje
No aplica	166	70.9%
Sí	53	22.6%
No	11	4.7%
No sé / No quiero responder	4	1.7%

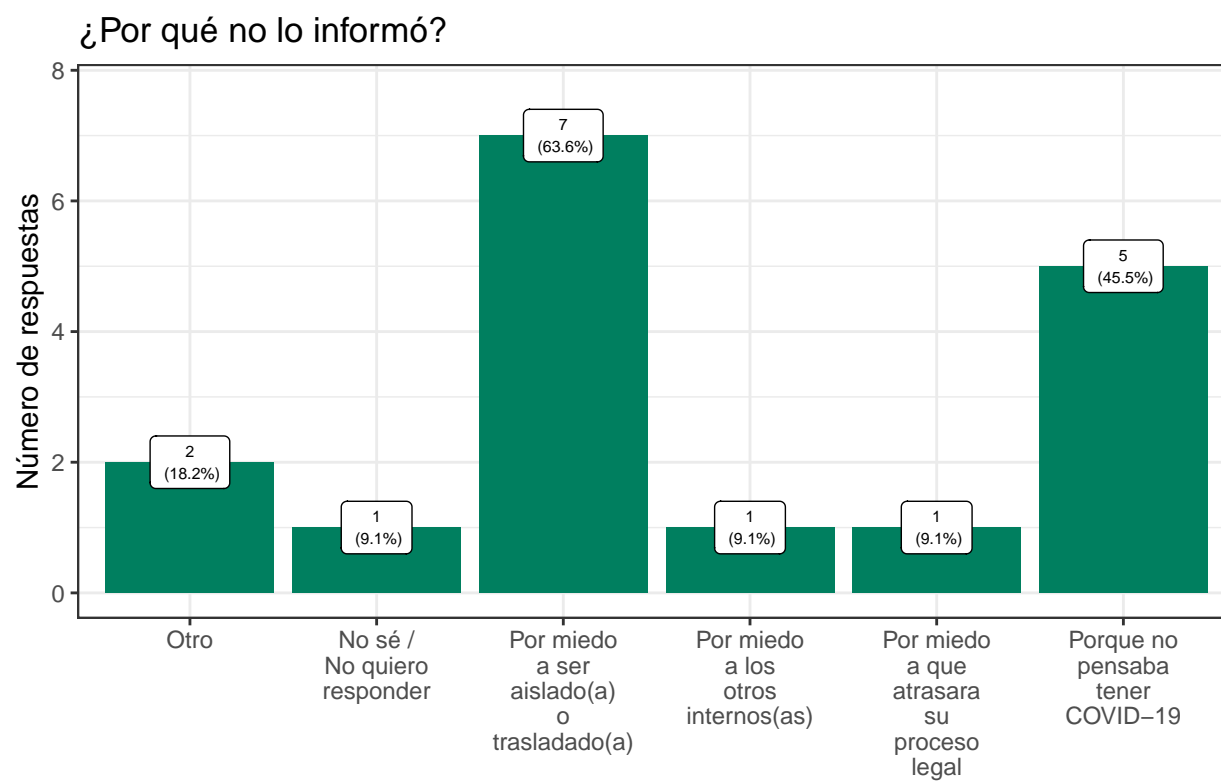
¿Le informó su interno(a) sobre sus síntomas a las autoridades del centro penitenciario?



Fuente: Elaboración propia con datos de la encuesta PRICOVID del CIDE-PPD.

¿Por qué no lo informó?

Respuesta	Frecuencia	Porcentaje
Por miedo a ser aislado(a) o trasladado(a)	7	63.6%
Por miedo a los otros internos(as)	1	9.1%
Por miedo a que atrasara su proceso legal	1	9.1%
Porque no pensaba tener COVID-19	5	45.5%
Otro	2	18.2%
No sé / No quiero responder	1	9.1%

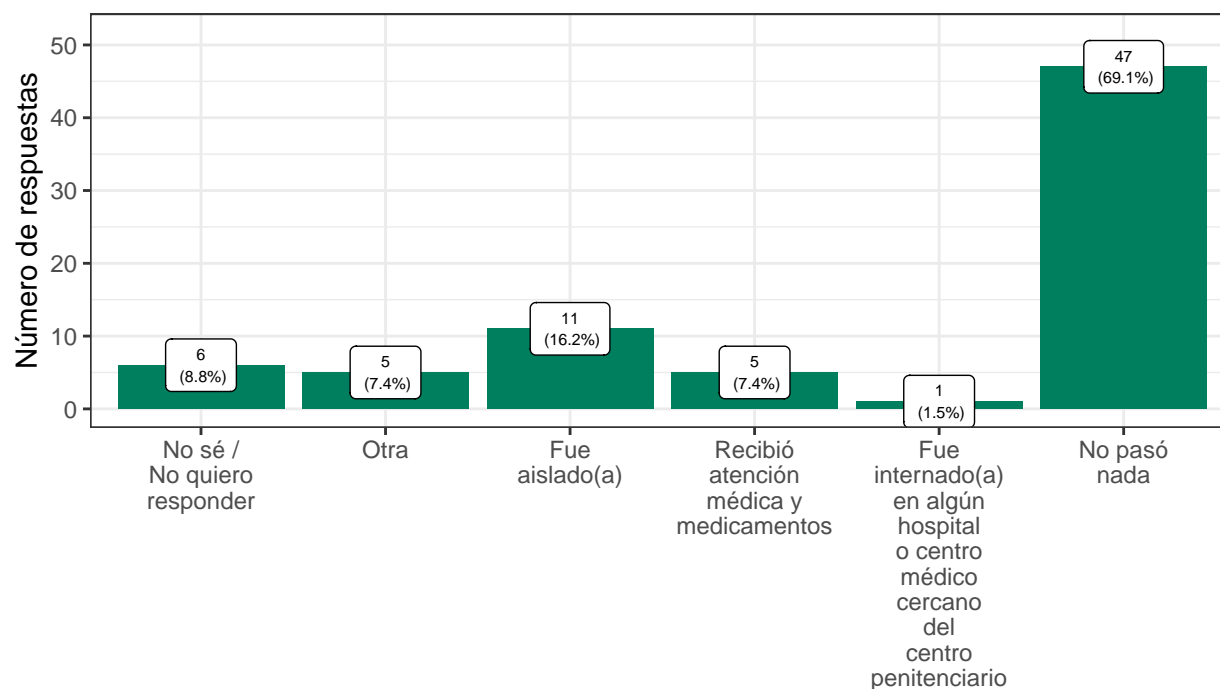


Fuente: Elaboración propia con datos de la encuesta PRICOVID del CIDE-PPD.

¿Qué pasó luego de que resultó positivo o que tuvo síntomas de COVID19?

Respuesta	Frecuencia	Porcentaje
Fue aislado(a)	11	16.2%
Recibió atención médica y medicamentos	5	7.4%
Fue internado(a) en algún hospital o centro médico cercano del centro penitenciario	1	1.5%
No pasó nada	47	69.1%
Otra	5	7.4%
No sé / No quiero responder	6	8.8%

¿Qué pasó luego de que resultó positivo o que tuvo síntomas de COVID19?

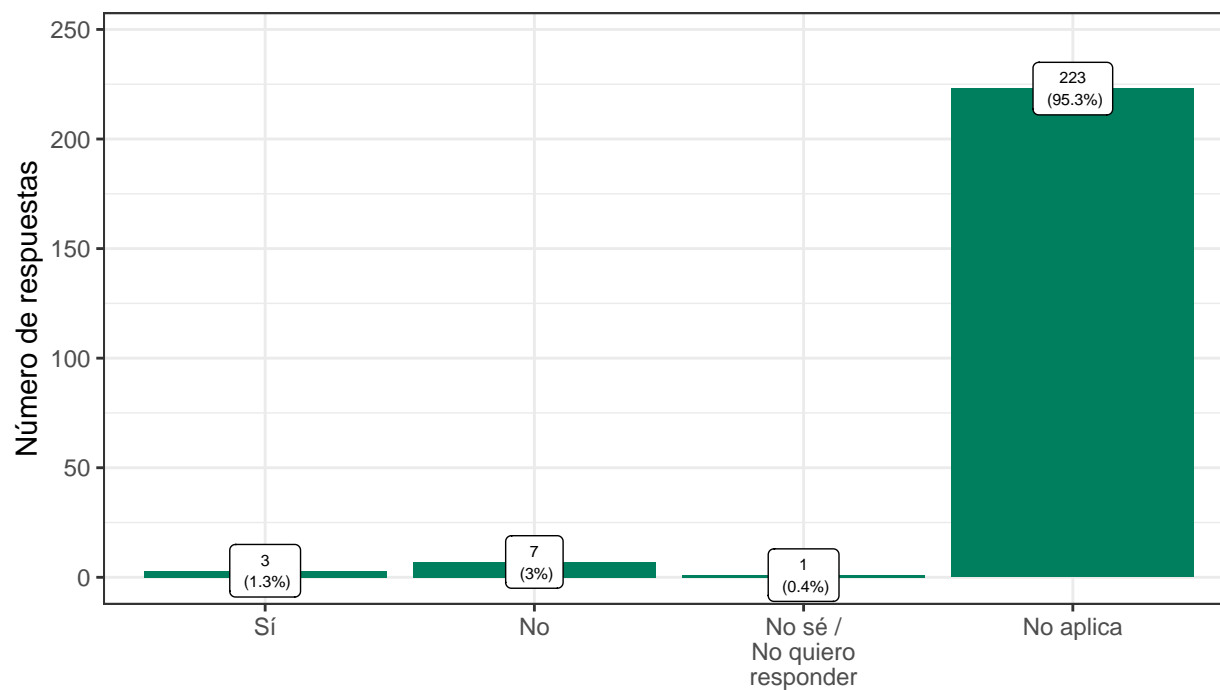


Fuente: Elaboración propia con datos de la encuesta PRICOVID del CIDE-PPD.

¿Las condiciones durante el aislamiento de su interno(a) fueron respetuosas de sus derechos?

Respuesta	Frecuencia	Porcentaje
No aplica	223	95.3%
Sí	3	1.3%
No	7	3%
No sé / No quiero responder	1	0.4%

¿Las condiciones durante el aislamiento de su interno(a) fueron respetuosas de sus derechos?

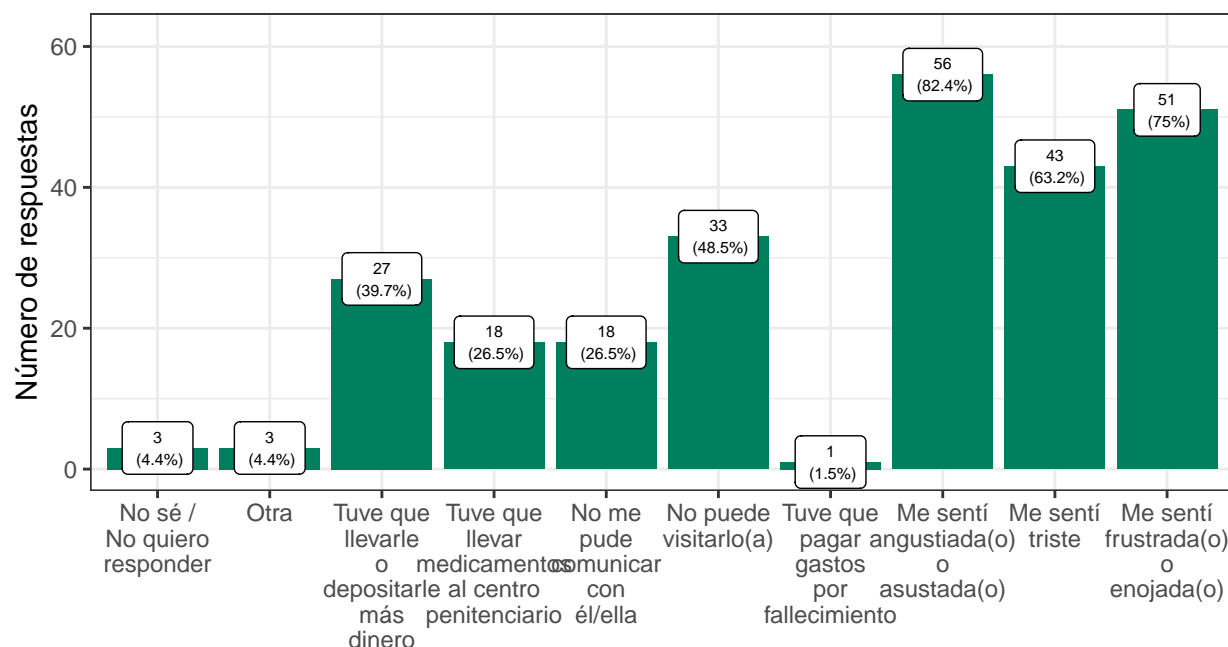


Fuente: Elaboración propia con datos de la encuesta PRICOVID del CIDE-PPD.

¿Cómo le afectó a usted el hecho de que su interno(a) tuviera síntomas de COVID19 o diera positivo a la prueba?

Respuesta	Frecuencia	Porcentaje
Me sentí frustrada(o) o enojada(o)	51	75%
Tuve que llevarle o depositarle más dinero	27	39.7%
Tuve que llevar medicamentos al centro penitenciario	18	26.5%
No me pude comunicar con él/ella	18	26.5%
No puede visitarlo(a)	33	48.5%
Tuve que pagar gastos por fallecimiento	1	1.5%
Me sentí angustiada(o) o asustada(o)	56	82.4%
Me sentí triste	43	63.2%
Otra	3	4.4%
No sé / No quiero responder	3	4.4%

¿Cómo le afectó a usted el hecho de que su interno(a) tuviera síntomas de COVID19 o diera positivo a la prueba?

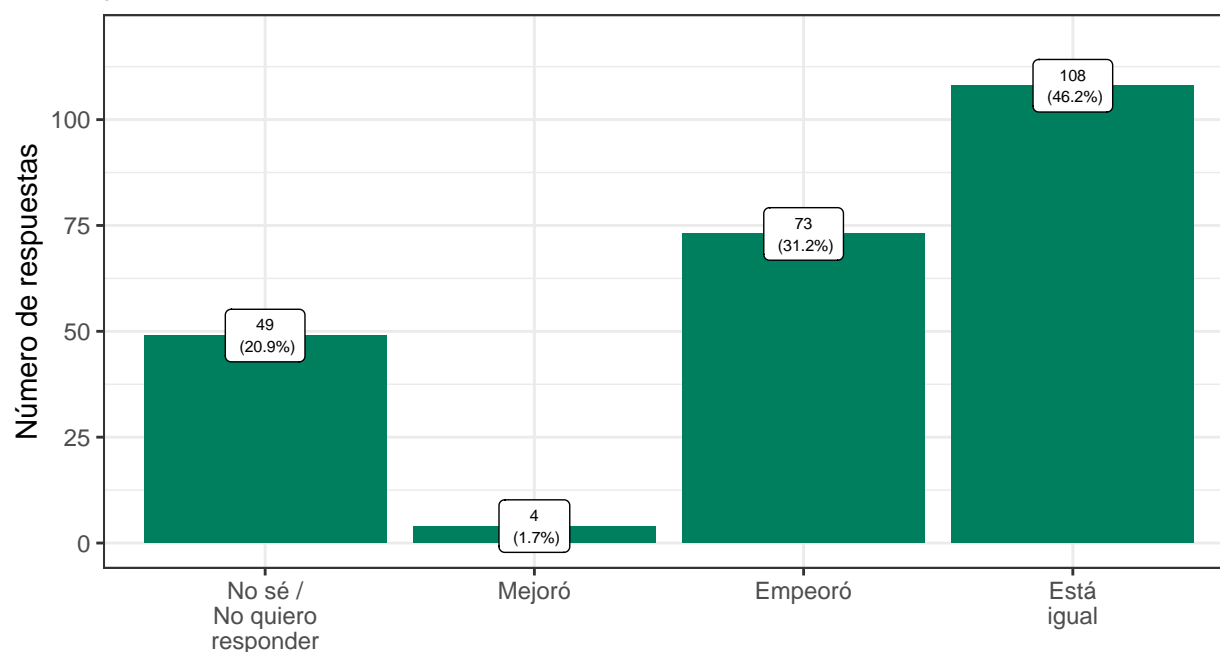


Fuente: Elaboración propia con datos de la encuesta PRICOVID del CIDE-PPD.

En su opinión, durante la contingencia por COVID19, ¿el servicio médico en el centro penitenciario?

Respuesta	Frecuencia	Porcentaje
Mejóro	4	1.7%
Empeoró	73	31.2%
Está igual	108	46.2%
No sé / No quiero responder	49	20.9%

En su opinión, durante la contingencia por COVID19, ¿el servicio médico en el centro penitenciario?

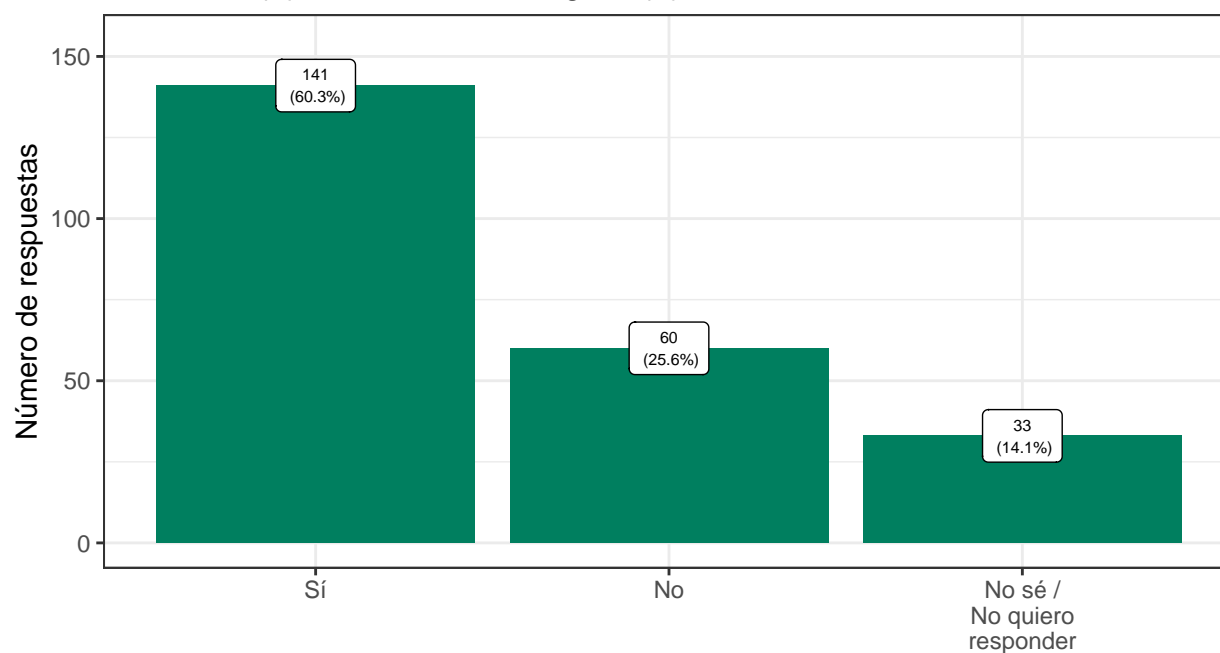


Fuente: Elaboración propia con datos de la encuesta PRICOVID del CIDE-PPD.

Durante la contingencia por COVID19, ¿se ha restringido o suspendido: El acceso o contacto que su interno(a) tiene con su abogado(a)?

Respuesta	Frecuencia	Porcentaje
Sí	141	60.3%
No	60	25.6%
No sé / No quiero responder	33	14.1%

Durante la contingencia por COVID19, ¿se ha restringido o suspendido: El acceso o contacto que su interno(a) tiene con su abogado(a)?

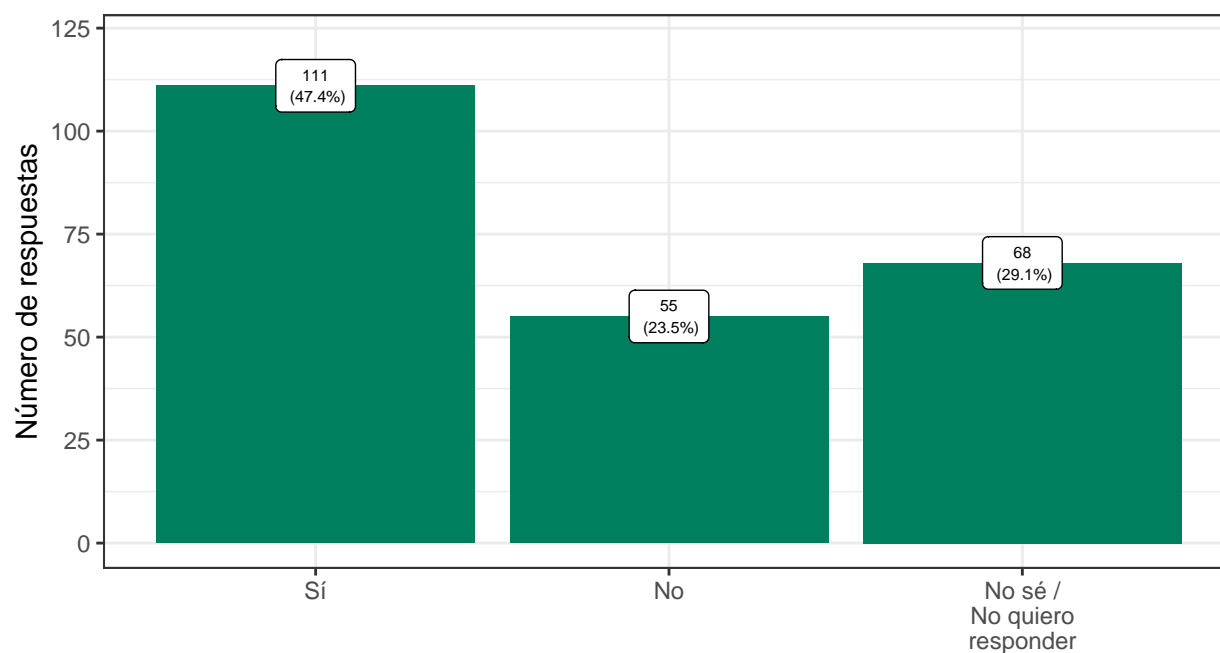


Fuente: Elaboración propia con datos de la encuesta PRICOVID del CIDE-PPD.

Durante la contingencia por COVID19, ¿se ha restringido o suspendido: Las visitas de personal de derechos humanos?

Respuesta	Frecuencia	Porcentaje
Sí	111	47.4%
No	55	23.5%
No sé / No quiero responder	68	29.1%

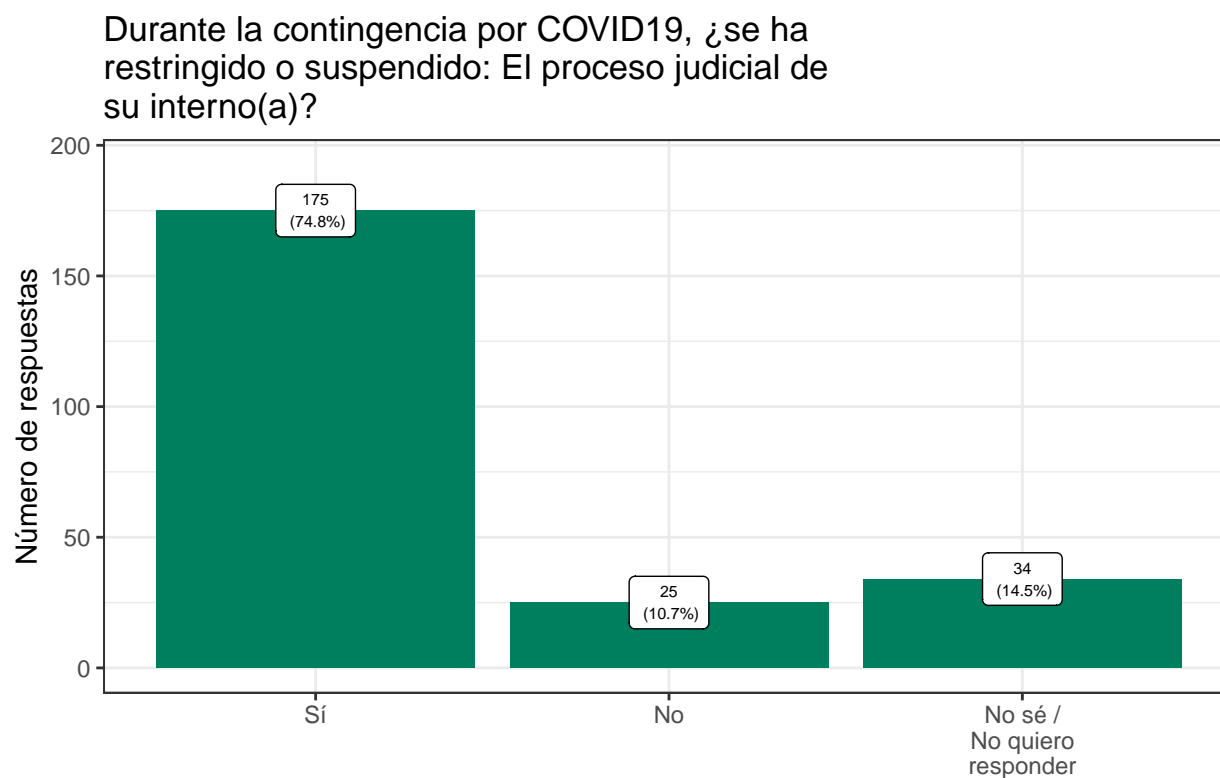
Durante la contingencia por COVID19, ¿se ha restringido o suspendido: Las visitas de personal de derechos humanos?



Fuente: Elaboración propia con datos de la encuesta PRICOVID del CIDE-PPD.

Durante la contingencia por COVID19, ¿se ha restringido o suspendido: El proceso judicial de su interno(a)?

Respuesta	Frecuencia	Porcentaje
Sí	175	74.8%
No	25	10.7%
No sé / No quiero responder	34	14.5%

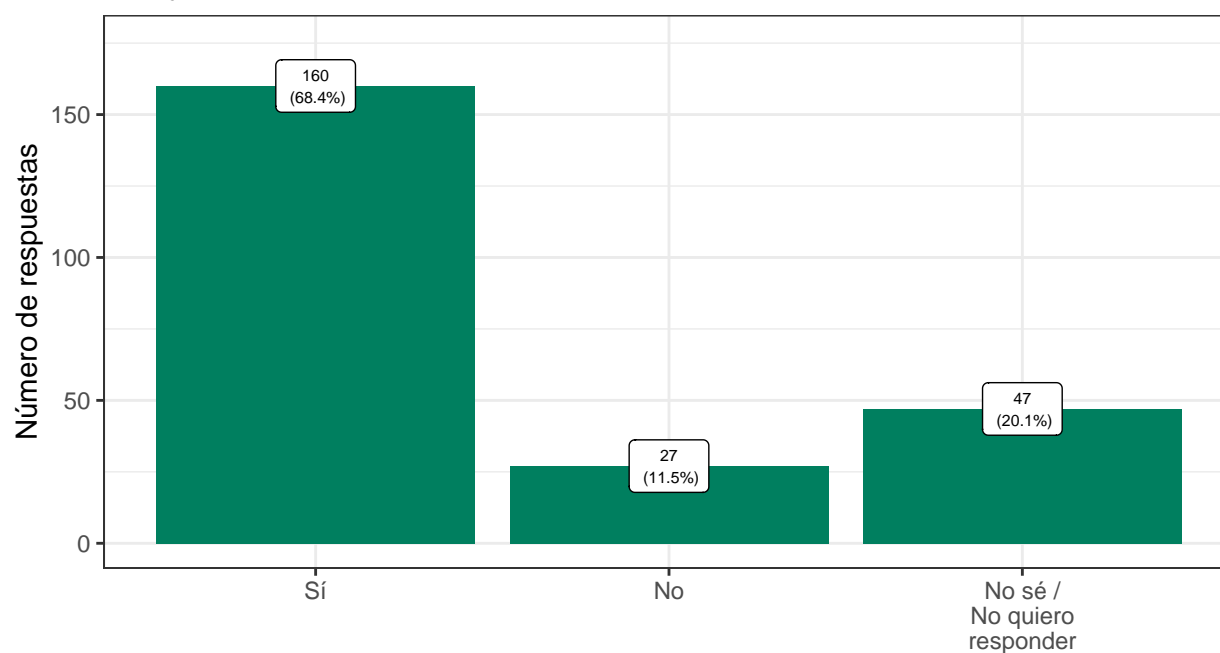


Fuente: Elaboración propia con datos de la encuesta PRICOVID del CIDE-PPD.

Durante la contingencia por COVID19, ¿se ha restringido o suspendido: El trabajo de los jueces de ejecución?

Respuesta	Frecuencia	Porcentaje
Sí	160	68.4%
No	27	11.5%
No sé / No quiero responder	47	20.1%

Durante la contingencia por COVID19, ¿se ha restringido o suspendido: El trabajo de los jueces de ejecución?

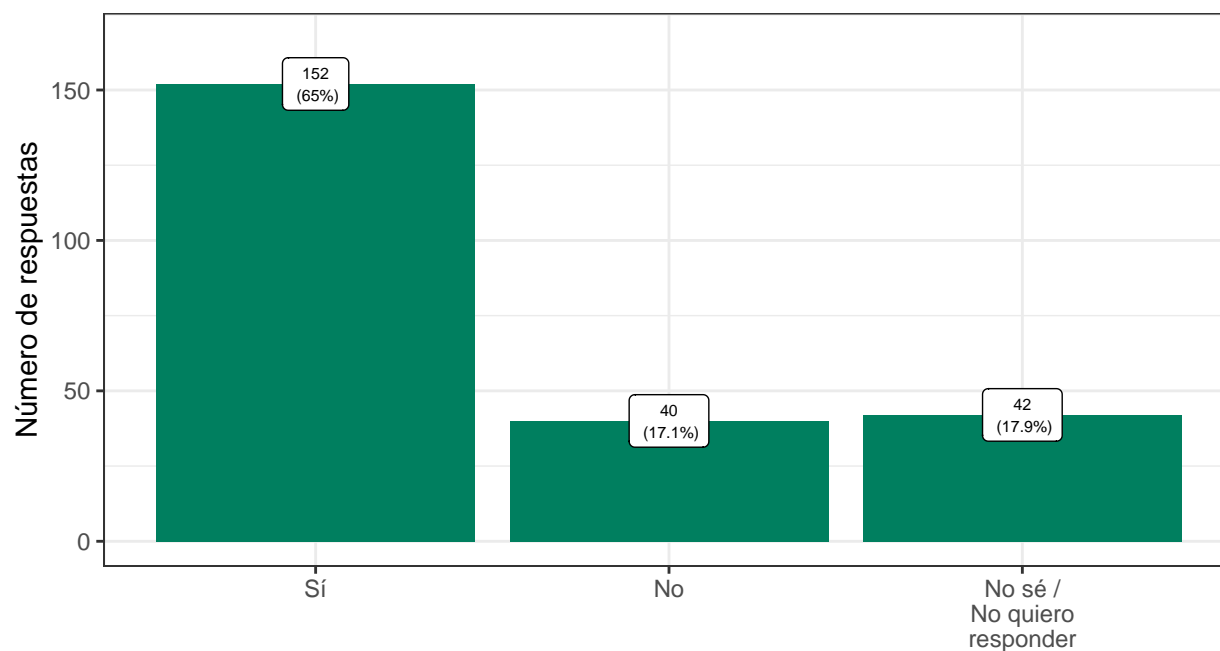


Fuente: Elaboración propia con datos de la encuesta PRICOVID del CIDE-PPD.

Durante la contingencia por COVID19, ¿se ha restringido o suspendido: Las notificaciones judiciales?

Respuesta	Frecuencia	Porcentaje
Sí	152	65%
No	40	17.1%
No sé / No quiero responder	42	17.9%

Durante la contingencia por COVID19, ¿se ha restringido o suspendido: Las notificaciones judiciales?

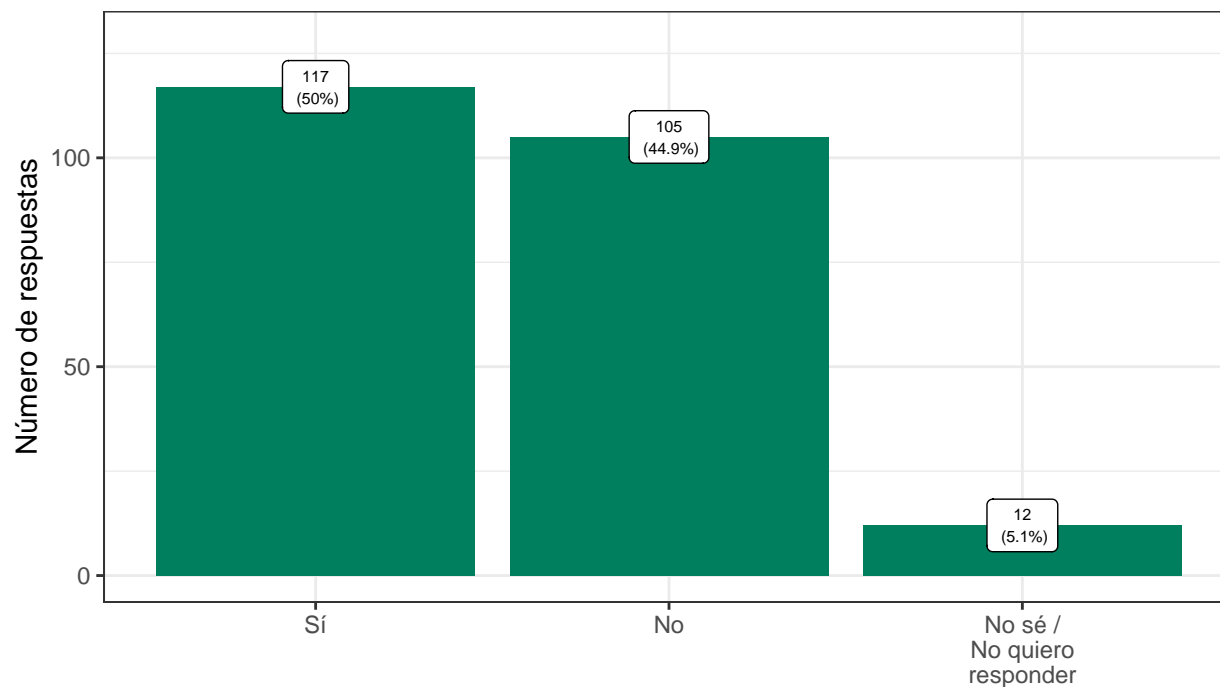


Fuente: Elaboración propia con datos de la encuesta PRICOVID del CIDE-PPD.

A raíz de que su interno(a) está detenido(a), ¿usted ha tenido problemas con:
Su trabajo?

Respuesta	Frecuencia	Porcentaje
Sí	117	50%
No	105	44.9%
No sé / No quiero responder	12	5.1%

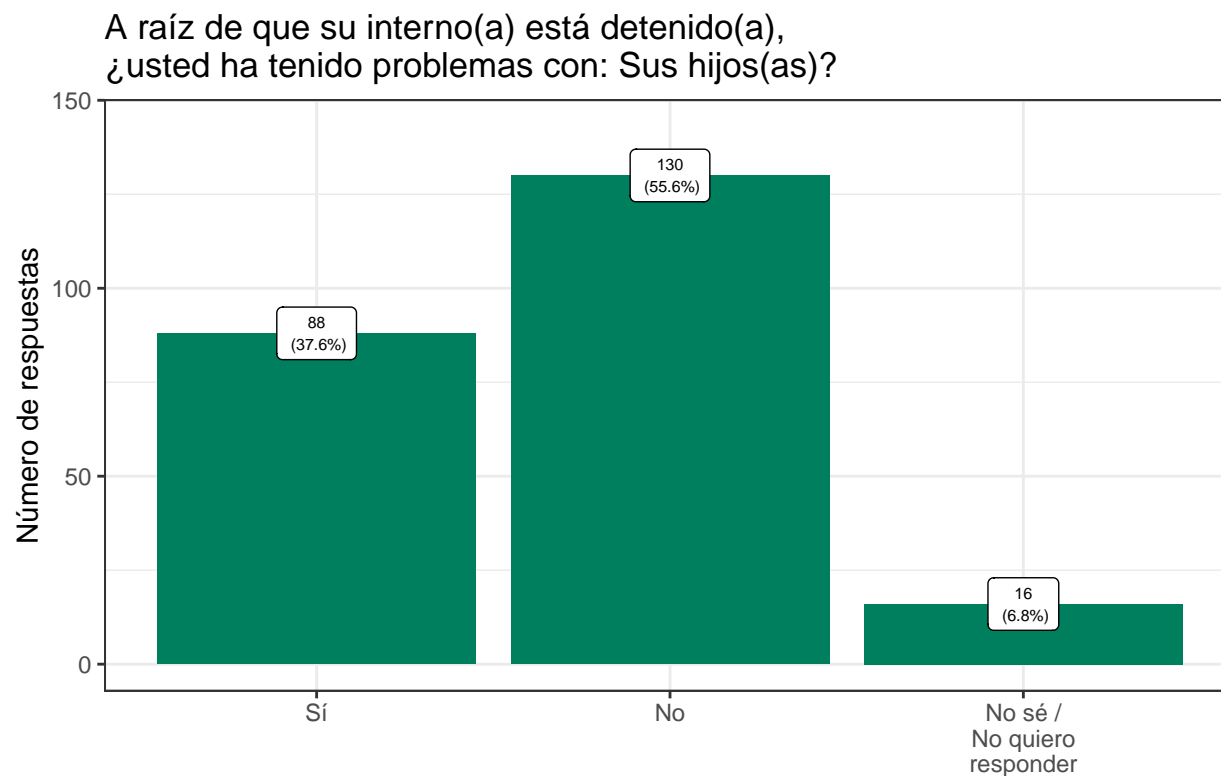
A raíz de que su interno(a) está detenido(a),
¿usted ha tenido problemas con: Su trabajo?



Fuente: Elaboración propia con datos de la encuesta PRICOVID del CIDE-PPD.

A raíz de que su interno(a) está detenido(a), ¿usted ha tenido problemas con:
Sus hijos(as)?

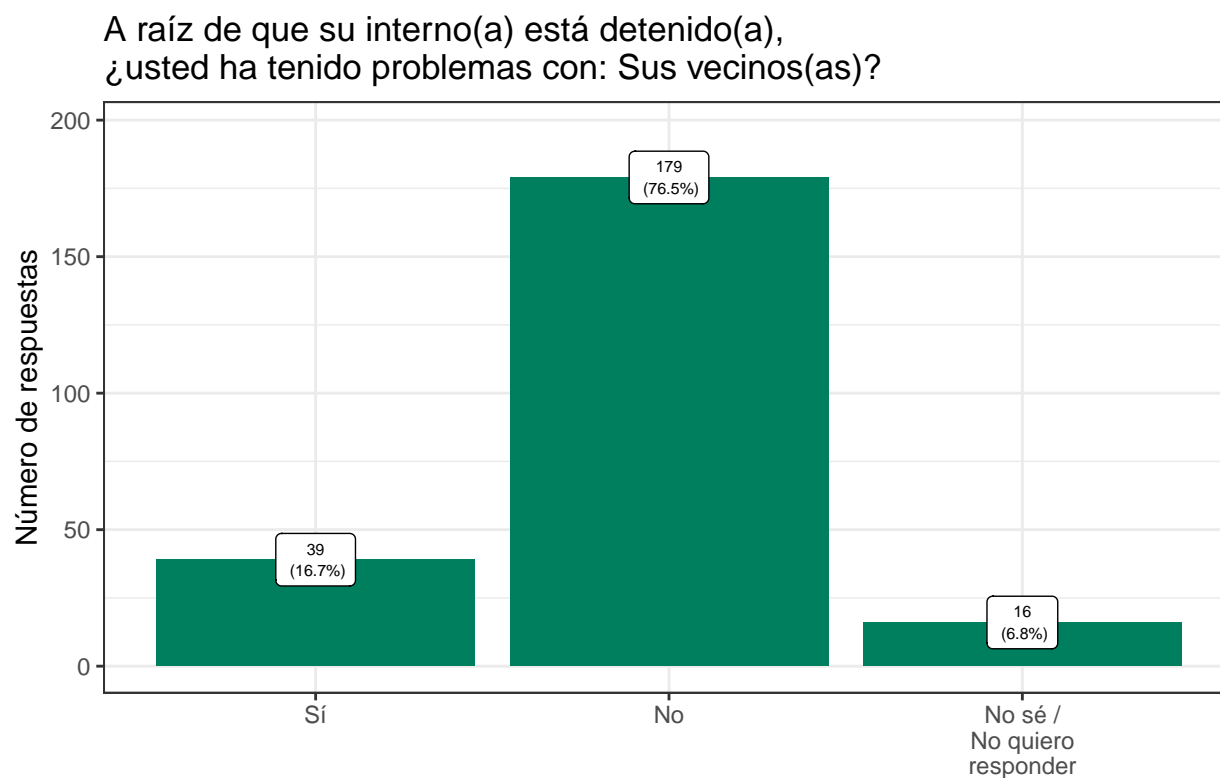
Respuesta	Frecuencia	Porcentaje
Sí	88	37.6%
No	130	55.6%
No sé / No quiero responder	16	6.8%



Fuente: Elaboración propia con datos de la encuesta PRICOVID del CIDE-PPD.

A raíz de que su interno(a) está detenido(a), ¿usted ha tenido problemas con:
Sus vecinos(as)?

Respuesta	Frecuencia	Porcentaje
Sí	39	16.7%
No	179	76.5%
No sé / No quiero responder	16	6.8%

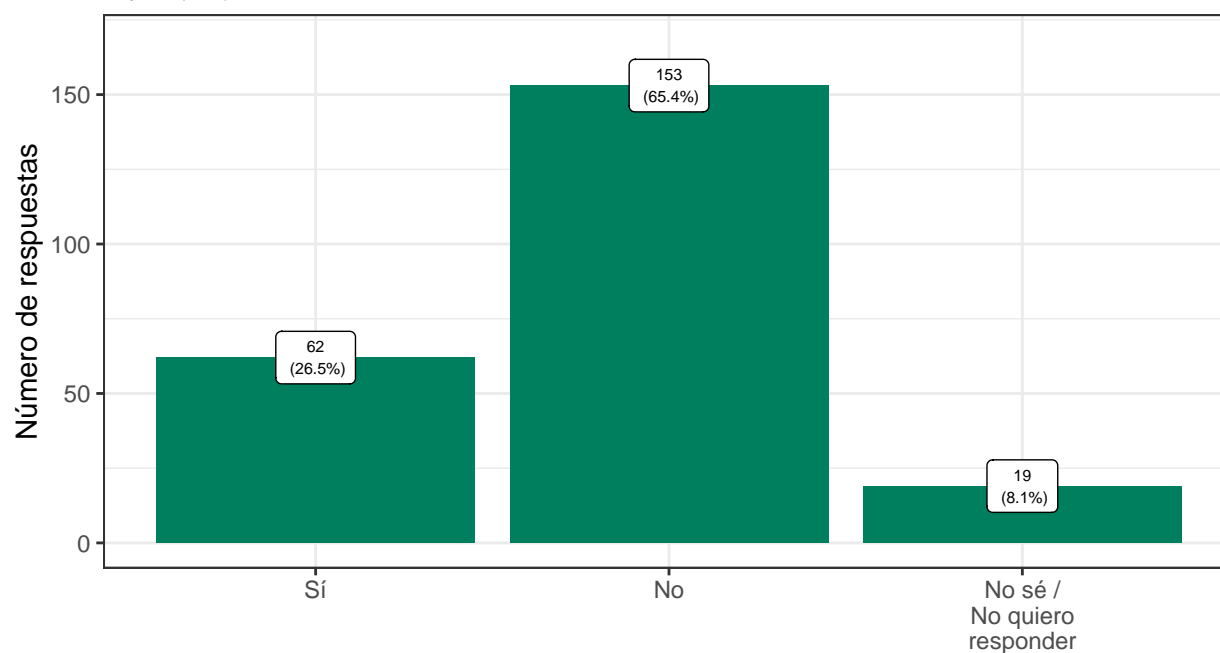


Fuente: Elaboración propia con datos de la encuesta PRICOVID del CIDE-PPD.

A raíz de que su interno(a) está detenido(a), ¿usted ha tenido problemas con:
La escuela de sus hijos(as)?

Respuesta	Frecuencia	Porcentaje
Sí	62	26.5%
No	153	65.4%
No sé / No quiero responder	19	8.1%

A raíz de que su interno(a) está detenido(a),
¿usted ha tenido problemas con: La escuela de sus
hijos(as)?

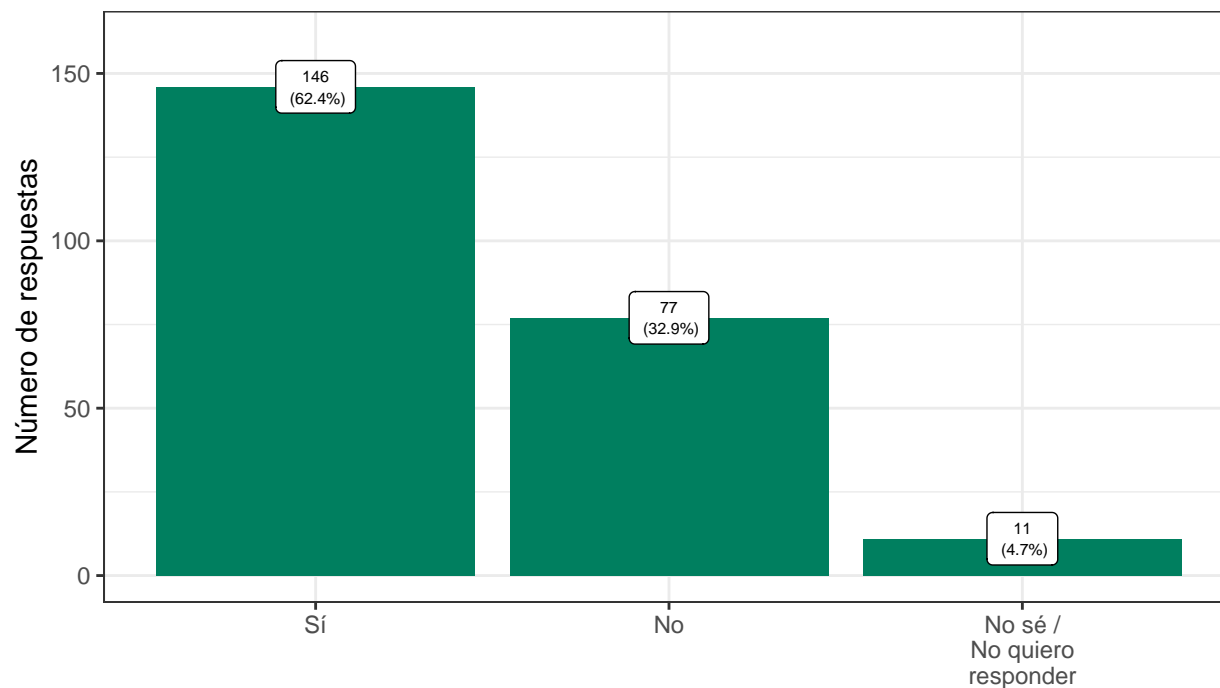


Fuente: Elaboración propia con datos de la encuesta PRICOVID del CIDE-PPD.

A raíz de que su interno(a) está detenido(a), ¿usted ha tenido problemas con: Su salud?

Respuesta	Frecuencia	Porcentaje
Sí	146	62.4%
No	77	32.9%
No sé / No quiero responder	11	4.7%

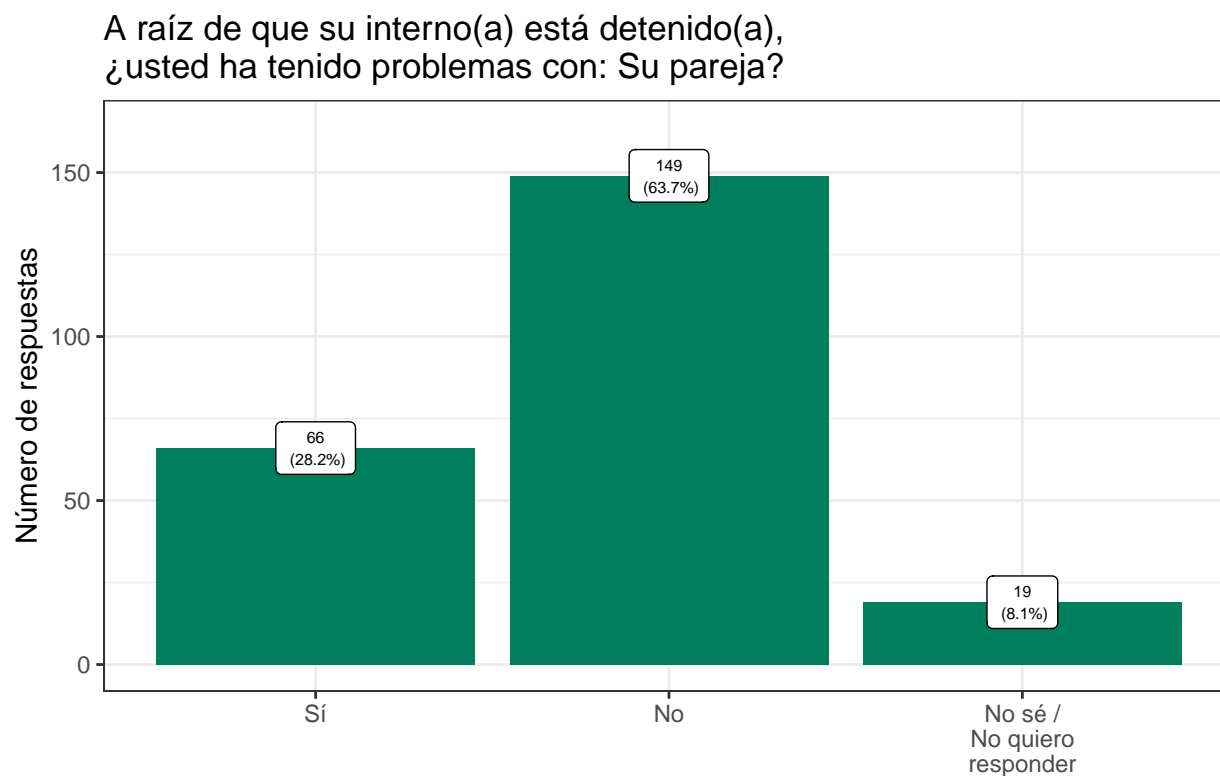
A raíz de que su interno(a) está detenido(a),
¿usted ha tenido problemas con: Su salud?



Fuente: Elaboración propia con datos de la encuesta PRICOVID del CIDE-PPD.

A raíz de que su interno(a) está detenido(a), ¿usted ha tenido problemas con:
Su pareja?

Respuesta	Frecuencia	Porcentaje
Sí	66	28.2%
No	149	63.7%
No sé / No quiero responder	19	8.1%

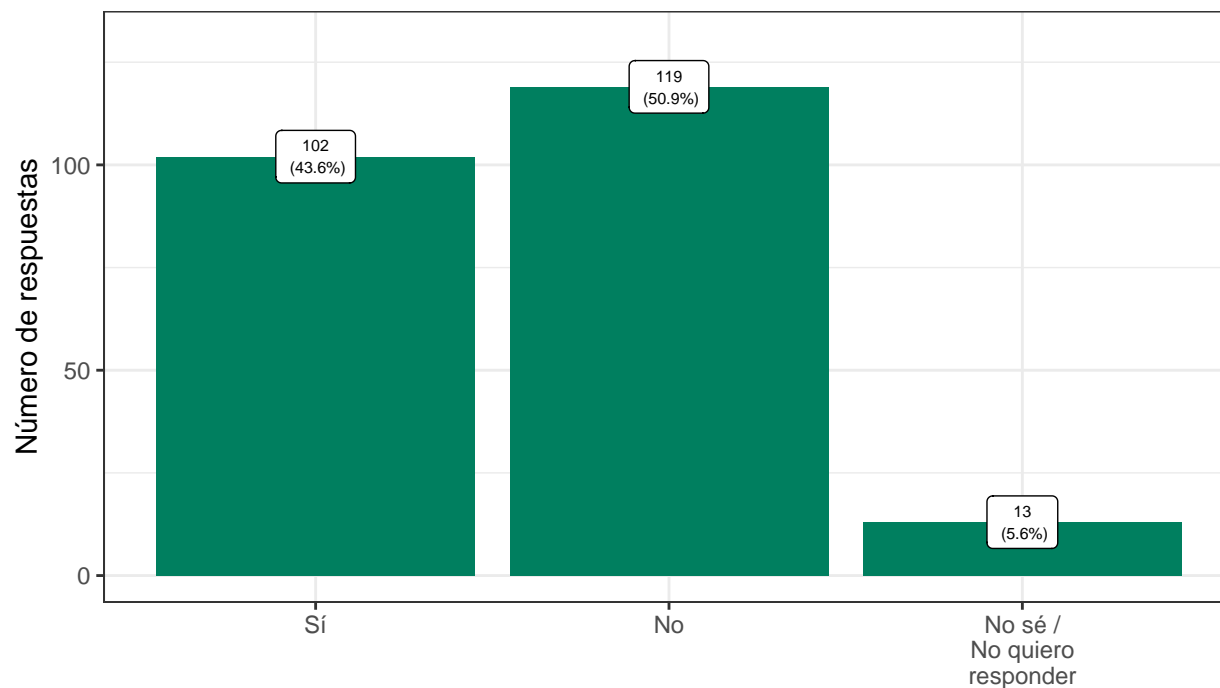


Fuente: Elaboración propia con datos de la encuesta PRICOVID del CIDE-PPD.

A raíz de que su interno(a) está detenido(a), ¿usted ha tenido problemas con:
Su familia?

Respuesta	Frecuencia	Porcentaje
Sí	102	43.6%
No	119	50.9%
No sé / No quiero responder	13	5.6%

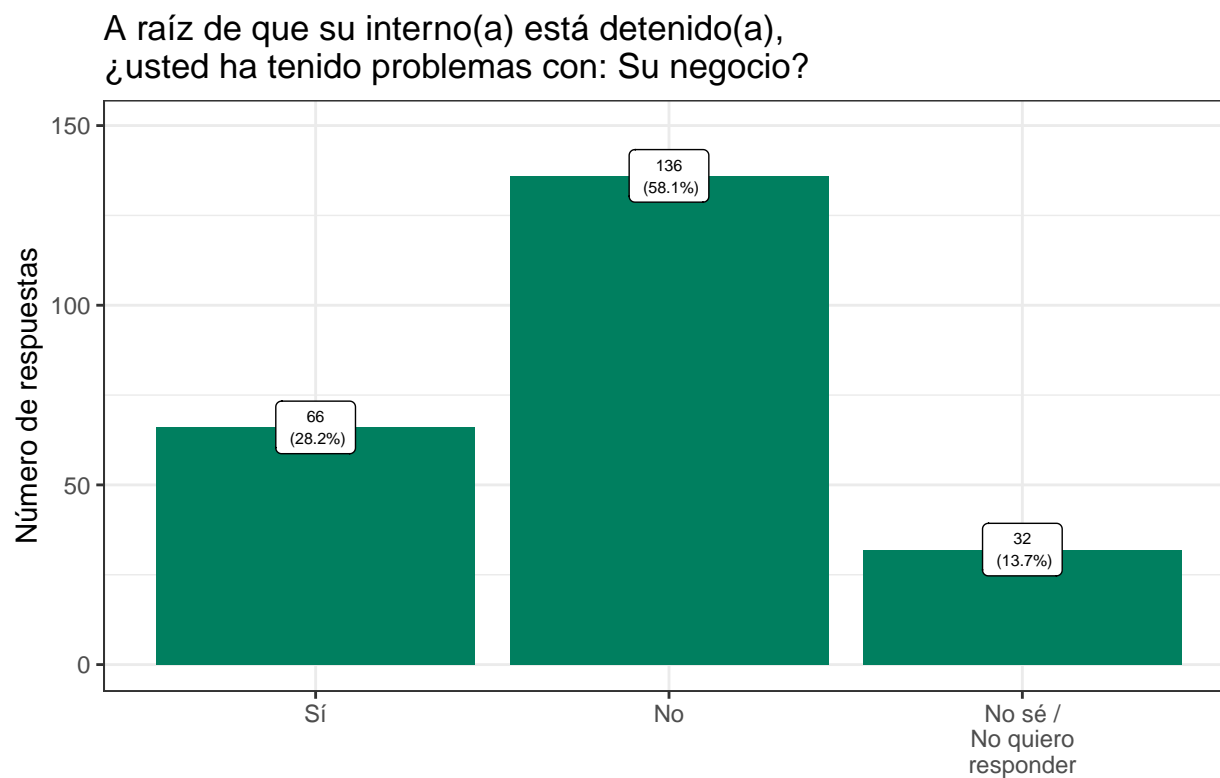
A raíz de que su interno(a) está detenido(a),
¿usted ha tenido problemas con: Su familia?



Fuente: Elaboración propia con datos de la encuesta PRICOVID del CIDE-PPD.

A raíz de que su interno(a) está detenido(a), ¿usted ha tenido problemas con:
Su negocio?

Respuesta	Frecuencia	Porcentaje
Sí	66	28.2%
No	136	58.1%
No sé / No quiero responder	32	13.7%

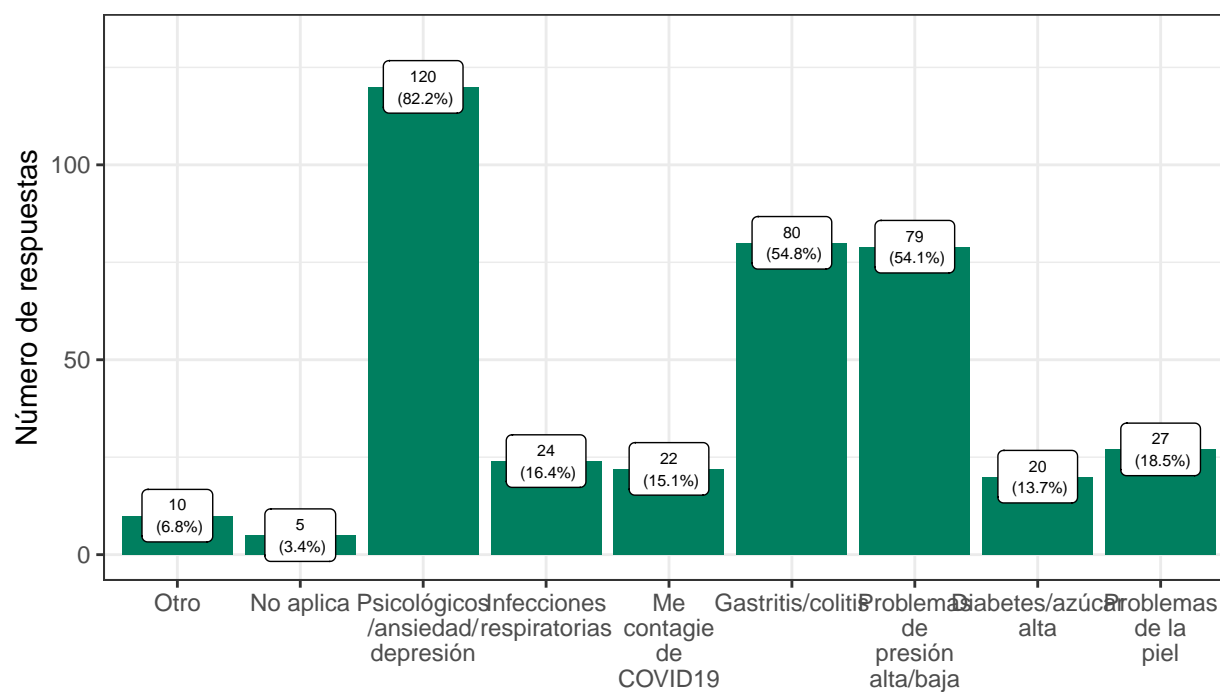


Fuente: Elaboración propia con datos de la encuesta PRICOVID del CIDE-PPD.

¿Qué tipo de problemas de salud ha tenido usted a raíz de la detención de su interno(a)?

Respuesta	Frecuencia	Porcentaje
Psicológicos /ansiedad/ depresión	120	82.2%
Infecciones respiratorias	24	16.4%
Me contagie de COVID19	22	15.1%
Gastritis/colitis	80	54.8%
Problemas de presión alta/baja	79	54.1%
Diabetes/azúcar alta	20	13.7%
Problemas de la piel	27	18.5%
Otro	10	6.8%
No aplica	5	3.4%

¿Qué tipo de problemas de salud ha tenido usted a raíz de la detención de su interno(a)?

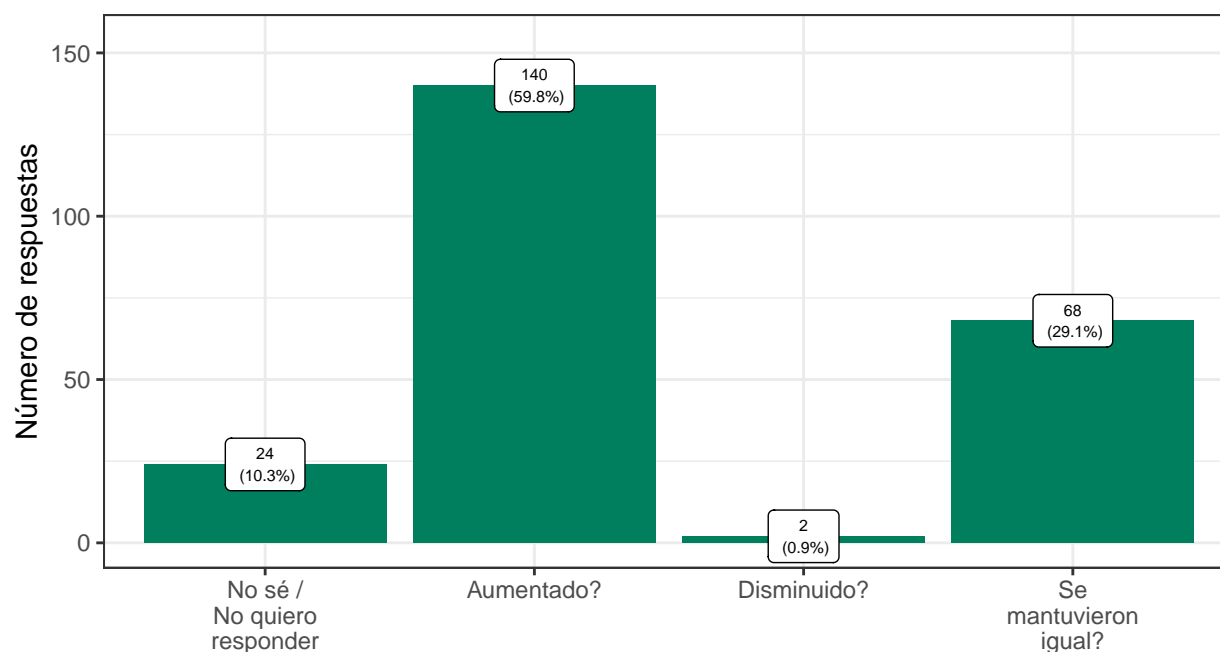


Fuente: Elaboración propia con datos de la encuesta PRICOVID del CIDE-PPD.

Después de la contingencia por COVID19, ¿los problemas que usted ha tenido por tener un interno(a) en ese centro penitenciario han:

Respuesta	Frecuencia	Porcentaje
Aumentado?	140	59.8%
Disminuido?	2	0.9%
Se mantuvieron igual?	68	29.1%
No sé / No quiero responder	24	10.3%

Después de la contingencia por COVID19, ¿los problemas que usted ha tenido por tener un interno(a) en ese centro penitenciario han:

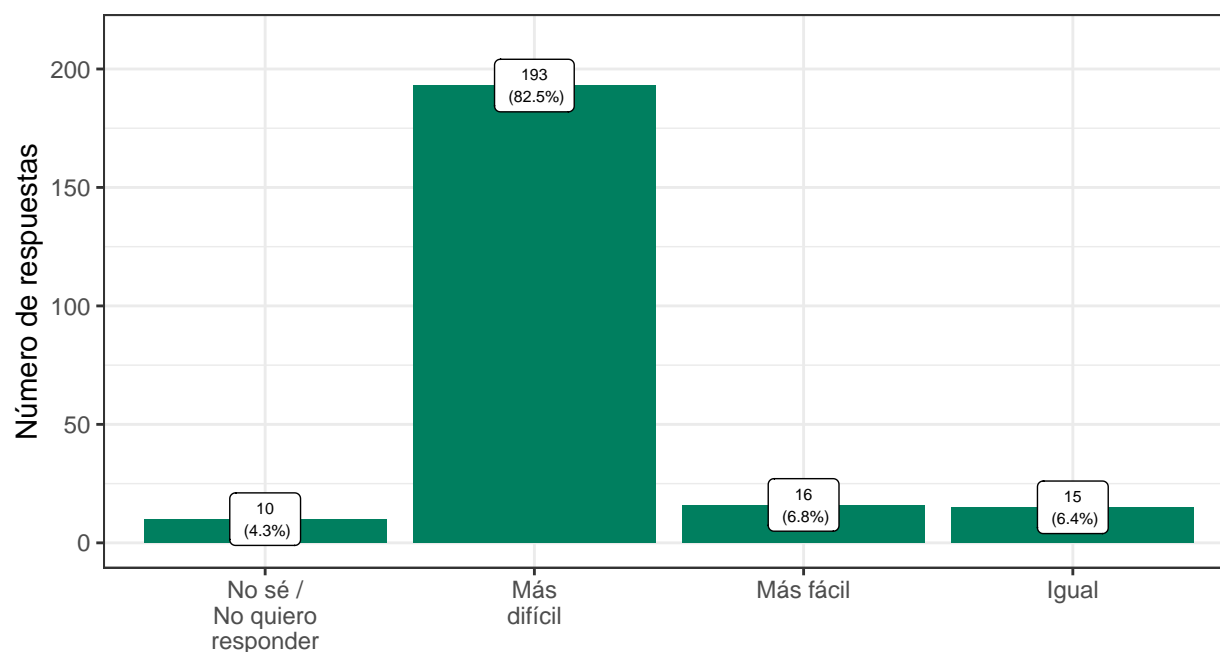


Fuente: Elaboración propia con datos de la encuesta PRICOVID del CIDE-PPD.

A partir de la contingencia por COVID19, obtener información sobre el proceso de su interno(a), ha sido:

Respuesta	Frecuencia	Porcentaje
Más difícil	193	82.5%
Más fácil	16	6.8%
Igual	15	6.4%
No sé / No quiero responder	10	4.3%

A partir de la contingencia por COVID19, obtener información sobre el proceso de su interno(a), ha sido:

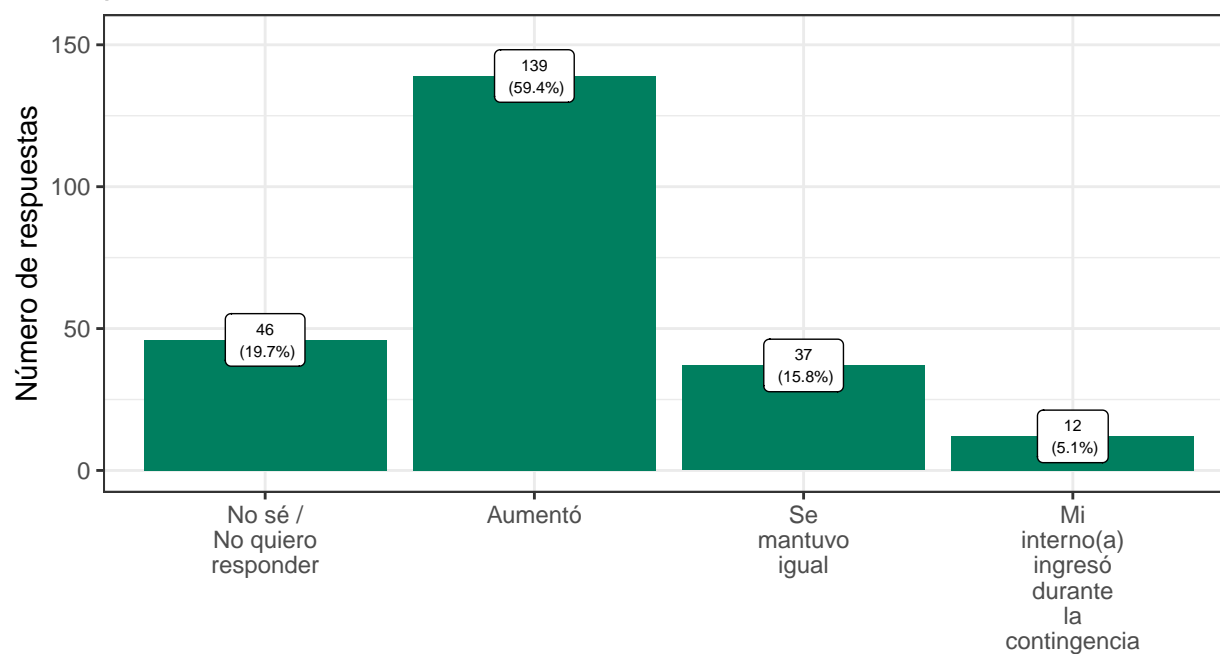


Fuente: Elaboración propia con datos de la encuesta PRICOVID del CIDE-PPD.

Considera usted que, a partir de la contingencia por COVID19, la corrupción en los centros penitenciarios:

Respuesta	Frecuencia	Porcentaje
Mi interno(a) ingresó durante la contingencia	12	5.1%
Aumentó	139	59.4%
Se mantuvo igual	37	15.8%
No sé / No quiero responder	46	19.7%

Considera usted que, a partir de la contingencia por COVID19, la corrupción en los centros penitenciarios:

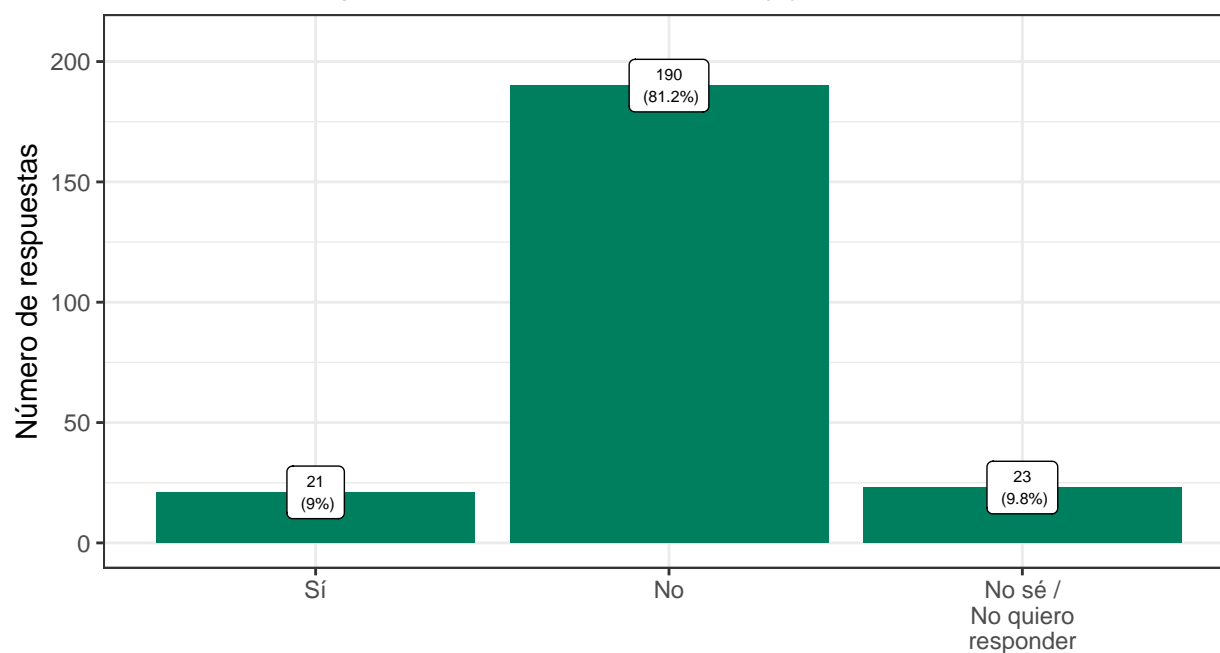


Fuente: Elaboración propia con datos de la encuesta PRICOVID del CIDE-PPD.

¿Considera usted que el centro penitenciario ha informado de manera clara y oportuna la situación de salud en la que se encuentra su interno(a)?

Respuesta	Frecuencia	Porcentaje
Sí	21	9%
No	190	81.2%
No sé / No quiero responder	23	9.8%

¿Considera usted que el centro penitenciario ha informado de manera clara y oportuna la situación de salud en la que se encuentra su interno(a)?

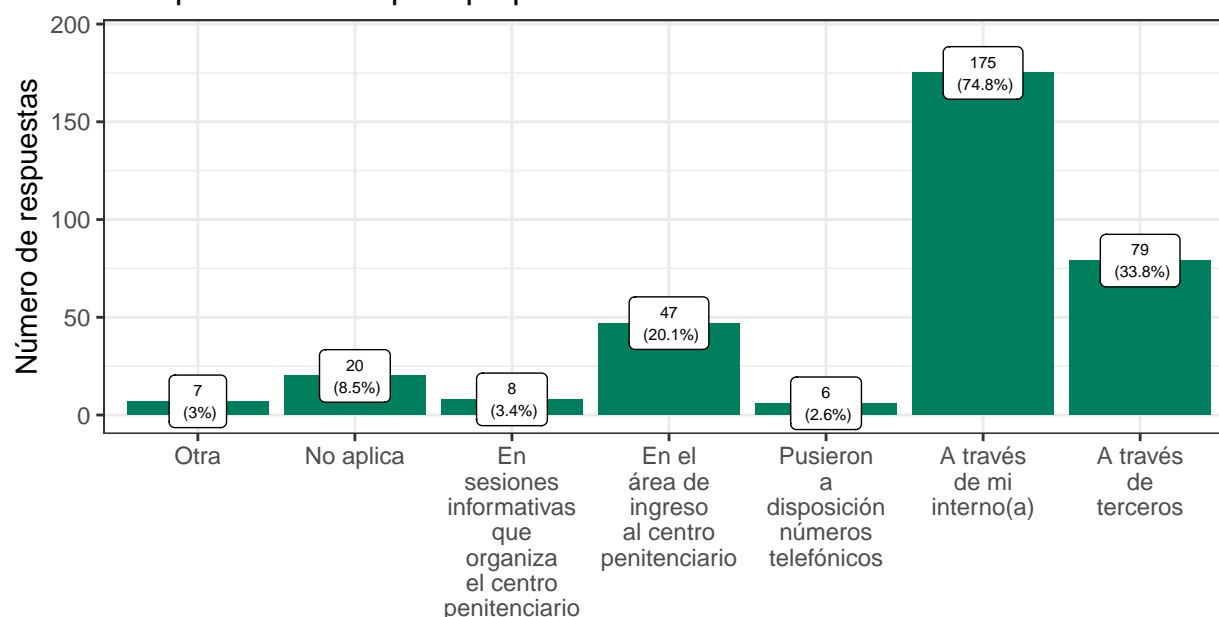


Fuente: Elaboración propia con datos de la encuesta PRICOVID del CIDE-PPD.

¿Cómo se entera usted de las medidas de prevención y atención que se implementan en el centro penitenciario donde está su interno(a)? Por favor, marque todas las que apliquen

Respuesta	Frecuencia	Porcentaje
En sesiones informativas que organiza el centro penitenciario	8	3.4%
En el área de ingreso al centro penitenciario	47	20.1%
Pusieron a disposición números telefónicos	6	2.6%
A través de mi interno(a)	175	74.8%
A través de terceros	79	33.8%
Otra	7	3%
No aplica	20	8.5%

¿Cómo se entera usted de las medidas de prevención y atención que se implementan en el centro penitenciario donde está su interno(a)? Por favor, marque todas las que apliquen

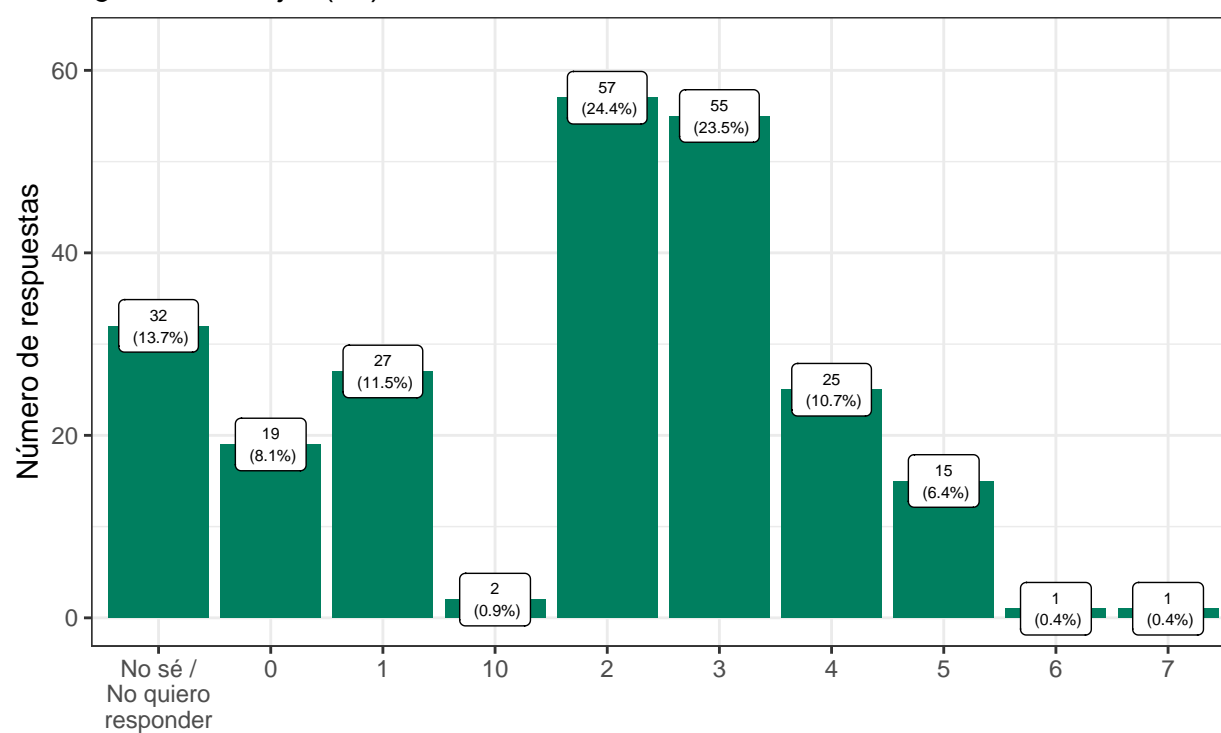


Fuente: Elaboración propia con datos de la encuesta PRICOVID del CIDE-PPD.

¿Cuántos hijos(as) tiene usted?

Respuesta	Frecuencia	Porcentaje
0	19	8.1%
1	27	11.5%
2	57	24.4%
3	55	23.5%
4	25	10.7%
5	15	6.4%
6	1	0.4%
7	1	0.4%
10	2	0.9%
No sé / No quiero responder	32	13.7%

¿Cuántos hijos(as) tiene usted?

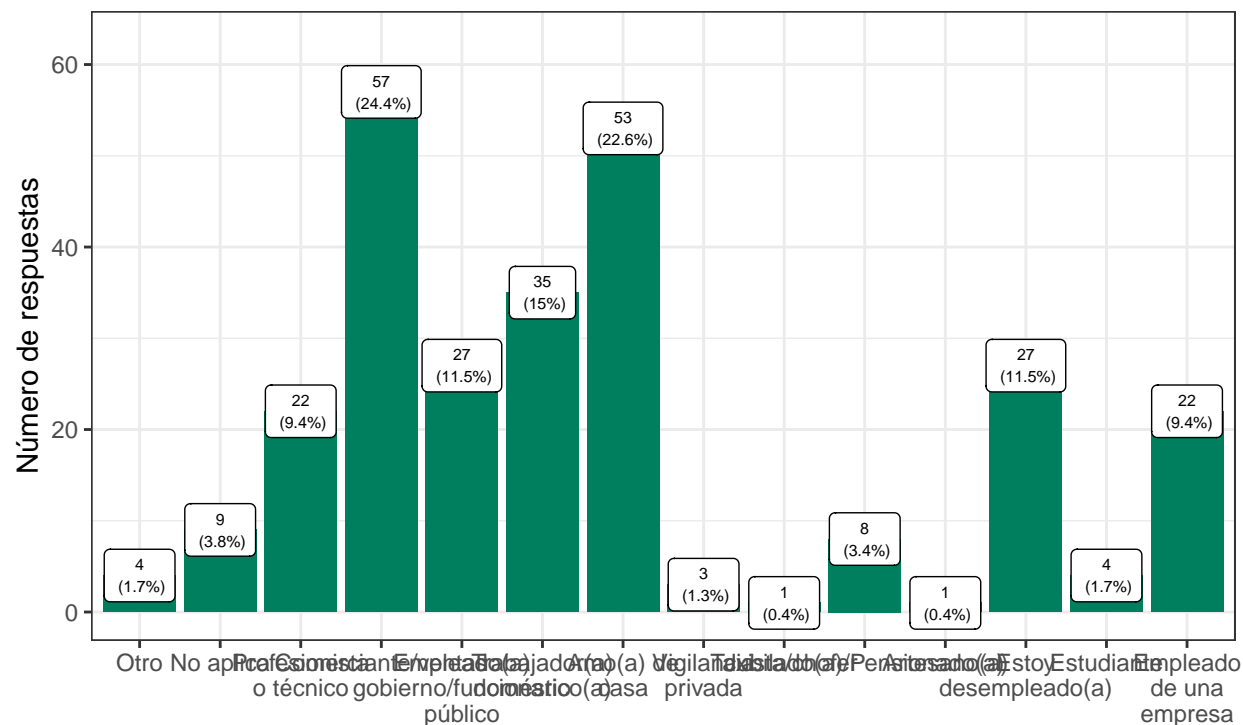


Fuente: Elaboración propia con datos de la encuesta PRICOVID del CIDE-PPD.

¿A qué se dedica usted generalmente?

Respuesta	Frecuencia	Porcentaje
Profesionista o técnico	22	9.4%
Comerciante/ventas	57	24.4%
Empleado(a) gobierno/funcionario público	27	11.5%
Trabajador(a) doméstico(a)	35	15%
Amo(a) de casa	53	22.6%
Vigilancia privada	3	1.3%
Taxista/chofer	1	0.4%
Jubilado(a)/Pensionado(a)	8	3.4%
Artesano(a)	1	0.4%
Estoy desempleado(a)	27	11.5%
Estudiante	4	1.7%
Empleado de una empresa	22	9.4%
Otro	4	1.7%
No aplica	9	3.8%

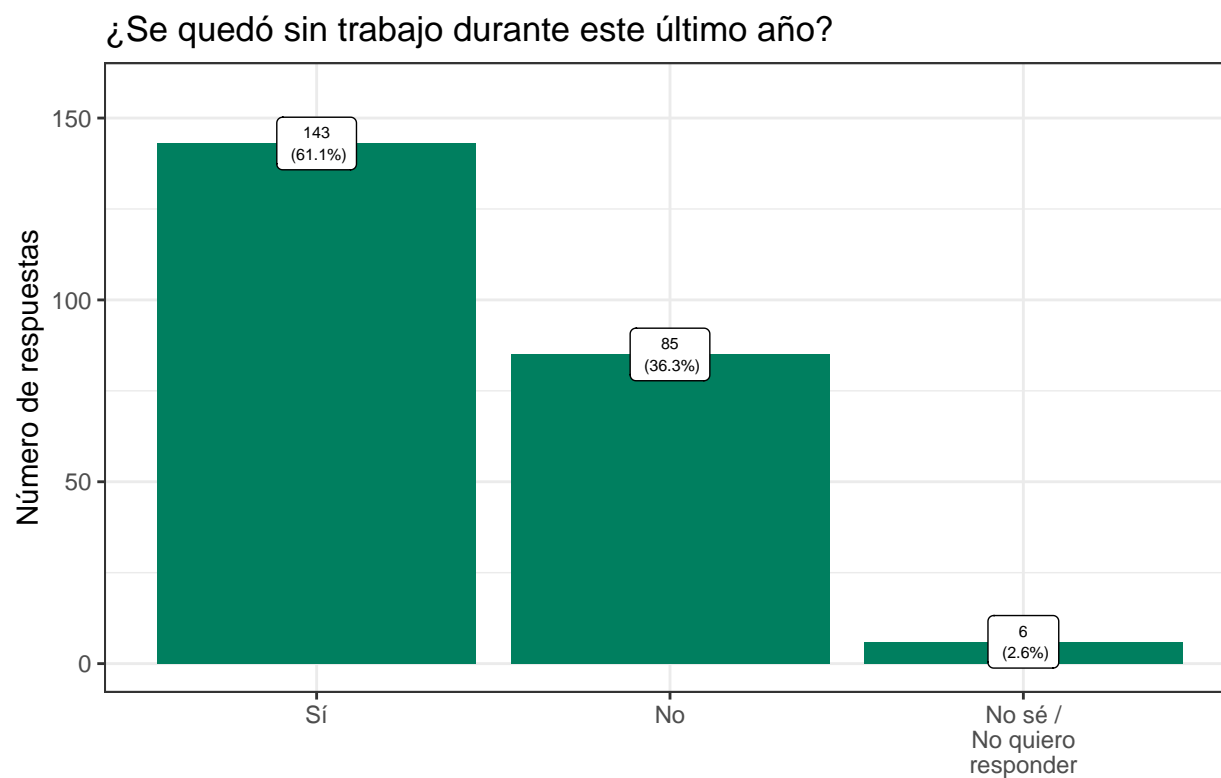
¿A qué se dedica usted generalmente?



Fuente: Elaboración propia con datos de la encuesta PRICOVID del CIDE-PPD.

¿Se quedó sin trabajo durante este último año?

Respuesta	Frecuencia	Porcentaje
Sí	143	61.1%
No	85	36.3%
No sé / No quiero responder	6	2.6%

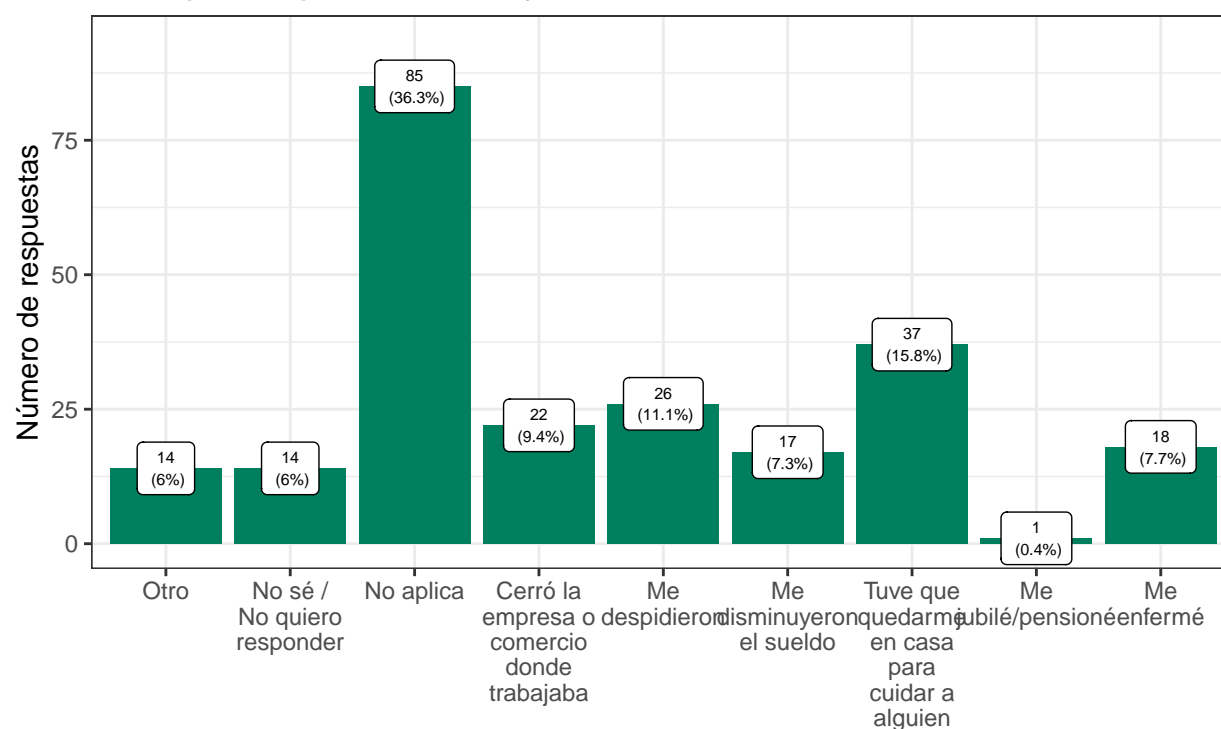


Fuente: Elaboración propia con datos de la encuesta PRICOVID del CIDE-PPD.

¿Por qué se quedó sin trabajo?

Respuesta	Frecuencia	Porcentaje
No aplica	85	36.3%
Cerró la empresa o comercio donde trabajaba	22	9.4%
Me despidieron	26	11.1%
Me disminuyeron el sueldo	17	7.3%
Tuve que quedarme en casa para cuidar a alguien	37	15.8%
Me jubilé/pensioné	1	0.4%
Me enfermé	18	7.7%
Otro	14	6%
No sé / No quiero responder	14	6%

¿Por qué se quedó sin trabajo?

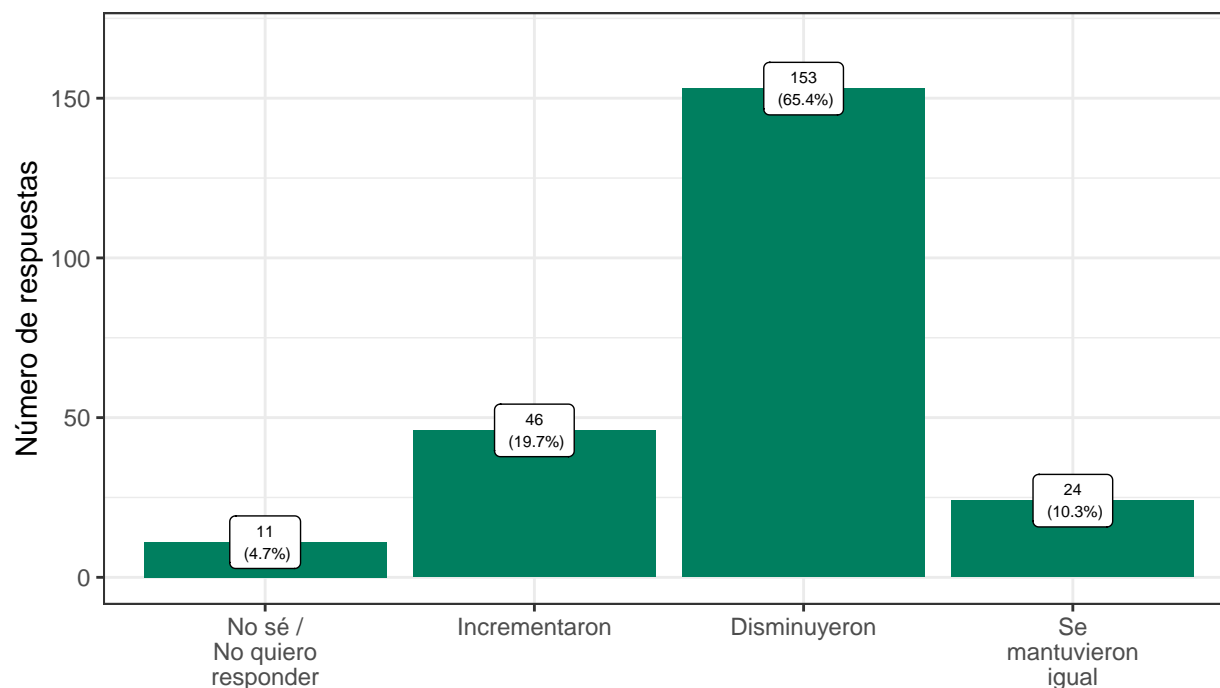


Fuente: Elaboración propia con datos de la encuesta PRICOVID del CIDE-PPD.

Desde que comenzó la contingencia por COVID19, los ingresos de su familia:

Respuesta	Frecuencia	Porcentaje
Incrementaron	46	19.7%
Disminuyeron	153	65.4%
Se mantuvieron igual	24	10.3%
No sé / No quiero responder	11	4.7%

Desde que comenzó la contingencia por COVID19, los ingresos de su familia:



Fuente: Elaboración propia con datos de la encuesta PRICOVID del CIDE-PPD.

Comentarios abiertos

Al final de la encuesta, las personas que participaron contaban con un espacio para introducir cualquier comentario adicional que desearan compartir. La siguiente lista incluye las 67 respuestas recopiladas en dicho apartado.

ID	Comentario
1	Por motivos de la emergencia sanitaria por lo cual no nos permiten visitarlos a personas de 60 y niños, algunos CPS otorgaron 2 llamadas a la semana(la normal semanal y una extraordinaria) El CPS #17 Michoacan solo les otorgo una llamada extraordinaria casa 15 dias, deberian unificar criterios tomando en consideracion que vamos a cumplir un año sin poder verlo y 10 minutos que es el tiempo de la llamada no es suficiente para mantenernos comunicados
2	Que nos permitan el acceso de medicamentos a nuestras internas, ya que ahí no les dan atencion medica y mucho menos medicamentos. Y cuando los autorizan por así decirlo ponen muchas trabas para aceptarlas y la mayoría de las veces no nos aceptan los medicamentos.
3	La situación de los demás internos ha Sido diferente a la de mi esposo ya que yo siempre he luchado para que se respeten sus derechos
4	que no tiene actividad, no los sacan a que les de la luz del sol, aparte del lugar deprimente
5	CONSIDERO UNA INJUSTICIA QUE HAYAN CERRADO LOS JUZGADOS ,AUMENTANDO EL TIEMPO DEL PROCESO.
6	Que reanuden las visitas creo que debe de haber medidas para poder ingresar tenemos derecho de ver a nuestros familiares ya 1 año sin visita
7	Tengo desde marzo que no veo a mi PPL por la contingencia
8	Es difícil tener hijos lejos y no poder ayúdales por falta de dinero por k con dinero todo se puede en este sistema corrupto
9	Que no haya visitas pagadas q sean todas por kardex
10	Que les brinden atencion medica y que ya atiendan los procesos de las personas ya que tienen años sin sentencia y que el gobierno brinde apoyo para las familias o persona a cargo de una ppl o bien que a cada interno sea trasladado mas cerca de los familiares ya que así podríamos visitarlos mas frecuentemente
11	Que en los penales les agan talleres de trabajos paraq los ppl puedan ayudar Asus familias y que se revisen todas las carpeta fabricadas el 80%
12	Es lo peor que uno puede vivir el tener un familiar preso y soportar constantemente las extorsiones q nos hacen con tal de que no les pase nada a nuestro familiar ya estamos cansados de que nos suceda esto y hemos denunciado y nadie hace nada
13	Tienen a los internos en pésimas condiciones
14	Q investigen el reclusorio de mixqui a avido muchas irregularidades por parte del director
15	Activen visitas por favor.
16	No encuentro trabajo por la edad
17	Que se pueda acceder con la comida y no qur despues de visita tienes que volver a formarte ah dejarle sus barco (cosas personales y comida) ya que siempre es un desastre en cambio si accedemos nosotros con las cosas personales y comida es mas facil y no estamos en contacto con mas personas exponiendonos al virus covid19 .

ID	Comentario
18	Quisiera que revisaran ese penal de cuautitlan México es pura contrucción
19	Gracias por esta entrevista
20	Q ya nos resuelvan los preo esos de nuestros internos
21	Sólo pido que abran los juzgados y se tomen todas las audiencias Cómo deben de ser puesto que tengo mi hija en espera de una resolución y ya son tres meses está ahorita no tenemos respuesta
22	Solo deseo ver otra vez a mi papá.
23	Espero nos ayuden
24	Poder ver a nuestros detenidos
25	Quiero ver a mi interno
26	Apoyo a revisar su expediente
27	Solo quiero ir a visitarlo porque mi hija menor lo quiere ver
28	Por favor que seas más humanos con los internos si hay personas que queremos ayudar a nuestro familiar que nos permitan hacerlo gracias
29	Me gustaría saber por que lo llevan a reclusión si son inocentes y el ministero publico no les otorga los beneficios que tienen
30	La defensora pública asignada a mi hijo no ha trabajado en la solicitud de LIBERTAD ANTICIPADA de mi hijo.
31	Mi esposo fue trasladado durante la contingencia, sin aviso previo fue fatal la experiencia
32	Deberían de apoyar a los internos con libertades anticipadas,que haya menos corrupción y que mejoren todos los servicios
33	Mi interna fue liberada en enero de 2021
34	Solicitamos la amnistía para mi familiar y hasta la fecha no tenemos respuesta
35	Necesitamos a mi hija con nosotros, Ya que ella es INOCENTE! Por favorrrr
36	La contingencia a incrementado la oportunidad de las autoridades para la corrupción, prohíben la entrada de alimentos, liquidos, restinguen la visitas, justifican la falta de personal, y la falta de atencion medica
37	Que sean mas tiempos las llamadas

ID	Comentario
38	Que aiga menos corrupcion dentro del penal
39	Ellos están afectados por no veremos es un virus nunca se quitara
40	Deberían de checar bien cada asunto de nuestros familiares ya que por falta de ingresos o de tiempo cambian los delitos y pasan a afectar a una familia completa ,no les importa la situación de la familia ,deberían de revisar bien los casos ,que exista la justicia bien ,la salud de los internos y mantener a nuestros intentos con un empleo para que puedan sobrevivir ya que hay muchos que no tienen familia y si la tienen no les pueden ayudar por la situación que se está viviendo.De ante mano les pido que los licenciados deben de hacer bien su trabajo ,luego son déspotas y nos cierran todas las puertas como para que nuestro familiar pudiera salir.
41	Mi ppl fue trasladado en diciembre
42	Que tengan atención médica y que después de mas de 10 años aun está sin sentencia que los jueces den agilidad a las sentencias
43	que nos trante bien las trabadores sociales son muy despotas y que lic. de oficio nos tomara en cuenta y nos pusiera al tanto de como va el proseso de mi hijo una madre y padre a la vez sin ningun apoyo morlal y economico y enferma de deabetes comprendera mi situacion gracias
44	Somos inocentes.nos armaron una carpeta
45	quisiera pedir m ayuden x q mi hija esta ahí injustamente y n ay audiencias ni nada y ell tiene 2 menos las cuales la necesitan y yo soy una persona mayor d edad
46	Estoy desesperada ya que no tengo respuesta sobre el proceso de mi esposo, se le han violado derechos, y tiene hay violaciones de términos en el proceso no o hay pruebas en su contra y siempre le difieren las audiencias, acercarme a derechos humanos no sirvió de nada.
47	Pongan más atención en los casos
48	Por favor que los custodios oh federales no se quienes sean que sean abusones que en cada traslados los golpean mucho y que las de trabajo social no sean tan déspotas, no tarden tanto en autorizar los documentos , no les dan atención médica ni comida que dejen compartir de tienda y los costos no sean elevados llamadas cada semana no sean injustos.
49	Que mi familiar ya sufre de colitis nerviosa
50	Que deben poner más servicio médico
51	Me gustaría que revisaran bien los casos ya que muchas veces es por culpa también de los abogados que no hacen su trabajo y cortando la posibilidad de tener una justa defensa y a la justicia en general a los traslados eso afecta enormemente la economía de las familias y no hay reinceccion social a los internos
52	Considero mantener las videollamadas a las personas que no pueden ir a visitar a su detenido.
53	Que tengan más atención,que no discriminen
54	A mí hermano le plantaron droga , así como los viejos tiempos.
55	No hay comentarios

ID	Comentario
56	dsfgdfgdfg
57	Esta enfermedad nos a superado por mucho y no se ate dio adecuada mente y menos a nuestros internos q en muchos de los casos ni los alimentos ni medicamentos se les proporcionaron
58	Esta enfermedad nos a superado por mucho y no se ate dio adecuada mente y menos a nuestros internos q en muchos de los casos ni los alimentos ni medicamentos se les proporcionaron
59	Que en ese tiempo e visto 5 veces ami hijo
60	No podemos acabar con la corrupción pero si se pueden regular algunas situaciones ojalá puedan apoyar a los ppl
61	Ojalá nos pudieran ayudar para que mi hermano este más cerca para poder visitarlo y llevarle comida,ropa y artículos de higiene personal, mi hermano es caso fabricado, el es inocente
62	Letitud de en seguimieto en su expedite y tardanza en su setensia
63	Todas las personas gozarán de los derechos humanos junto con sus garantías para su protección y no podrá restringirse ni suspenderse lo dice la constitución mexicana.
64	La corrupcion aunada a la contingencia, ha hecho que las condiciones de los internos sea mucho mucho peores. Estar en el reclusorio implica al menos 2,000 pesos al mes. Deben esconder sus síntomas en caso de tenerlos... por miedo a llevarlos a modulo, aislarlos más y que sus condiciones sean pauperrimas. Celdas con hasta 35 personas, sin baño, sin distancia, sin limpieza. Es el mismo infierno caer en el reclusorio y más en esta época pandemica.
65	Mi esposo esta a mas de un dia de distancia, necesito juntar 10 mil para cada visita aparte de q solo soy concubina con 2 hijos y 15 años de concubinato. Solo eh ido una vez y me dejaron hablar por locutorio 40 minutos aun sabiendo q soy de guanajuato. Cuando llego lo marcaron con un asterisco y lo golpearon cada que pudieron hasta dañarle las costillas, la comida es degradante q hasta salen cucarachas y popo de ratas. El esta en el CEFERESO 15 de Comaltitlan. Le agradeceria se pusieran en contacto y me ayudaran a traerlo de nuevo a mi estado
66	Soy del estado de Gto a mi esposo me lo trasladaron a Chiapas hace 3 meses y no tengo los recursos para poder ir a verlo
67	Ya recibió la vacuna en el centro