

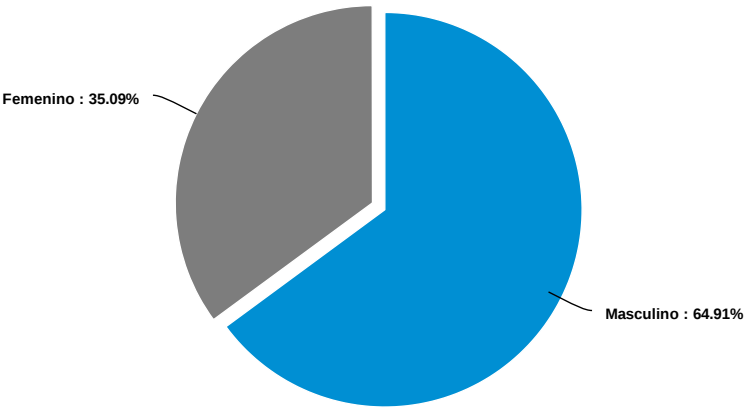
Promoción y conocimiento de la UNETI - Dashboard

| | | | | | |
|-------|---------------------|------------|----------------------|-----------|-----------------|
| 107 | 61 | 61 | 100% | 0 | 6 Minuto |
| Visto | Total de respuestas | Completado | Tasa de finalización | Abandonos | Tiempo promedio |



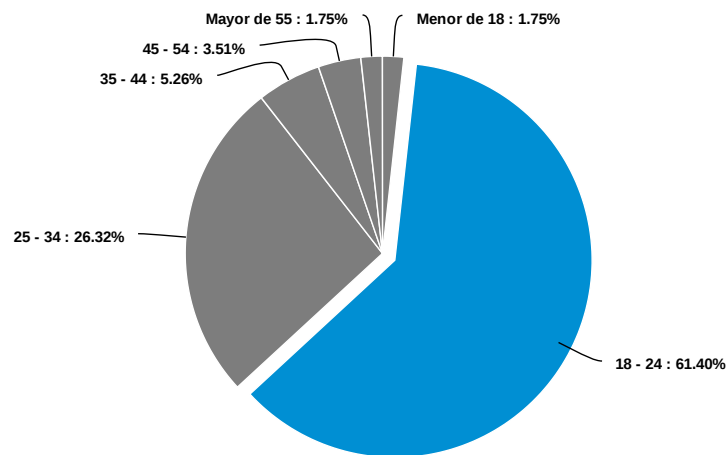
| Países | Respuestas |
|--------|------------|
| VE | 96.72% |
| GB | 1.64% |
| US | 1.64% |
| Total | 100.00% |

¿Cuál es tu género?



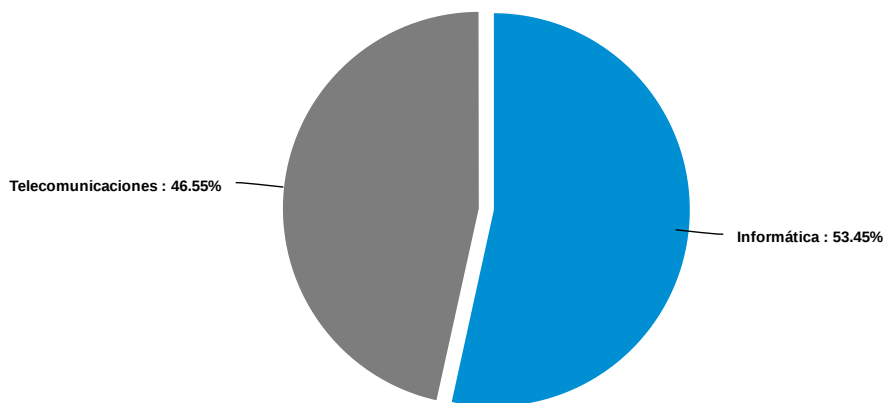
| Respuesta | Recuento | Porcentaje | 20% | 40% | 60% | 80% | 100% |
|-----------|----------|------------|-------------|-----|-----|-----|------|
| Masculino | 37 | 64.91% | <div></div> | | | | |
| Femenino | 20 | 35.09% | <div></div> | | | | |
| Total | 57 | 100 % | | | | | |

¿Qué edad tienes?



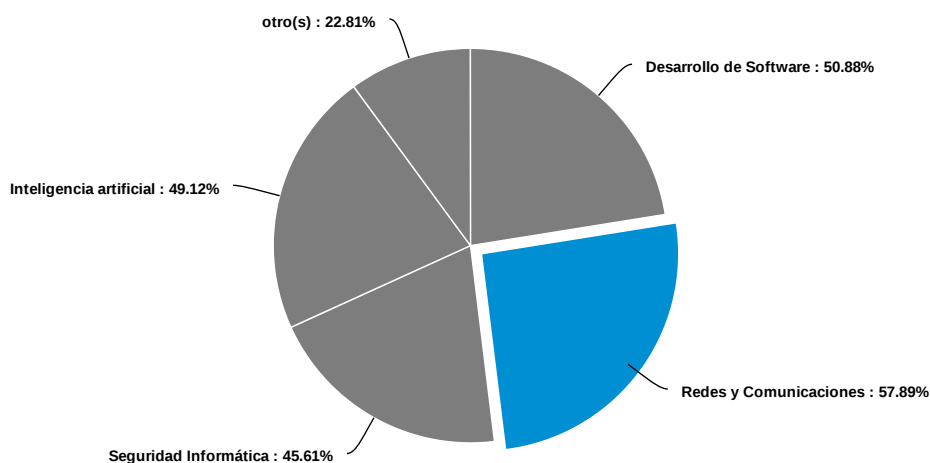
| Respuesta | Recuento | Porcentaje | 20% | 40% | 60% | 80% | 100% |
|-------------|----------|------------|-----|-----|-----|-----|------|
| Menor de 18 | 1 | 1.75% | | | | | |
| 18 - 24 | 35 | 61.4% | | | | | |
| 25 - 34 | 15 | 26.32% | | | | | |
| 35 - 44 | 3 | 5.26% | | | | | |
| 45 - 54 | 2 | 3.51% | | | | | |
| Mayor de 55 | 1 | 1.75% | | | | | |
| Total | 57 | 100 % | | | | | |

¿En qué carrera estás inscrito/a?



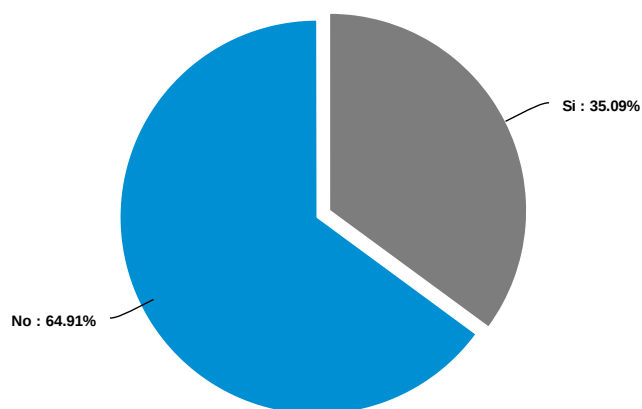
| Respuesta | Recuento | Porcentaje | 20% | 40% | 60% | 80% | 100% |
|--------------------|-----------|--------------|-------------|-----|-----|-----|------|
| Informática | 31 | 53.45% | <div></div> | | | | |
| Telecomunicaciones | 27 | 46.55% | <div></div> | | | | |
| Total | 58 | 100 % | | | | | |

¿Qué áreas te interesan dentro de tu carrera?



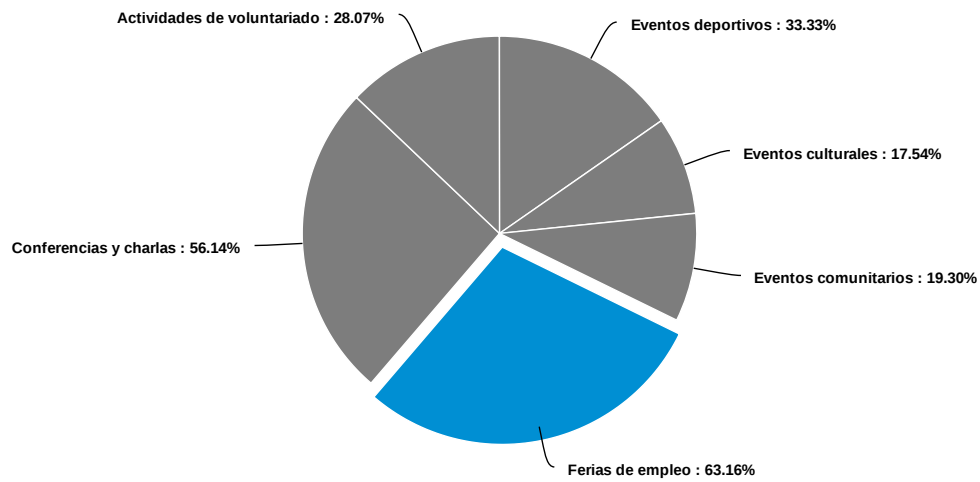
| Respuesta | Recuento | Porcentaje | 20% | 40% | 60% | 80% | 100% |
|-------------------------|------------|---------------|-------------|-----|-----|-----|------|
| Desarrollo de Software | 29 | 50.88% | <div></div> | | | | |
| Redes y Comunicaciones | 33 | 57.89% | <div></div> | | | | |
| Seguridad Informática | 26 | 45.61% | <div></div> | | | | |
| Inteligencia artificial | 28 | 49.12% | <div></div> | | | | |
| otro(s) | 13 | 22.81% | <div></div> | | | | |
| Total | 129 | n = 57 | | | | | |

¿Posees experiencia laboral en tu campo de estudios?



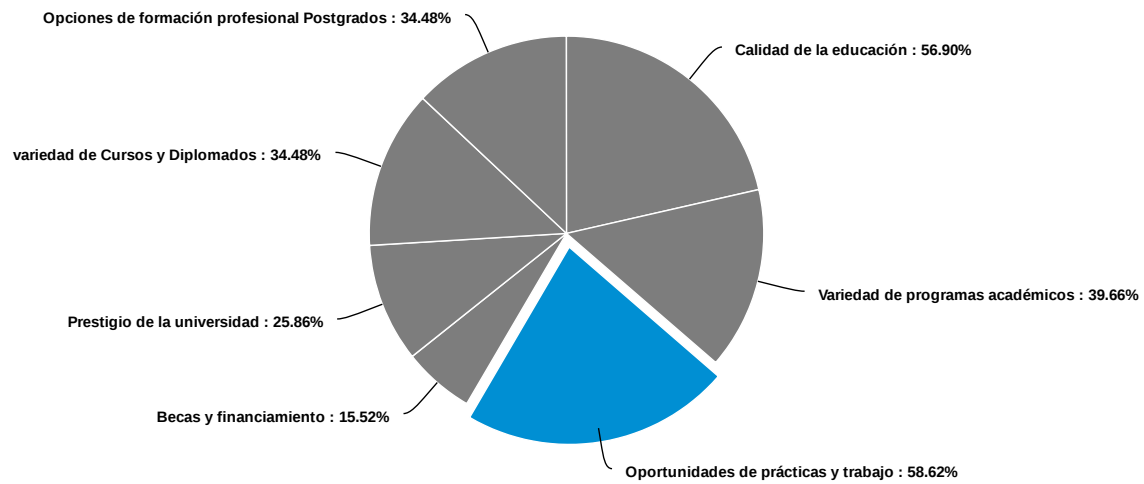
| Respuesta | Recuento | Porcentaje | 20% | 40% | 60% | 80% | 100% |
|-----------|----------|------------|-------------|-----|-----|-----|------|
| Si | 20 | 35.09% | <div></div> | | | | |
| No | 37 | 64.91% | <div></div> | | | | |
| Total | 57 | 100 % | | | | | |

¿En qué actividades te gustaría ver más a tu universidad participar y darse a conocer?



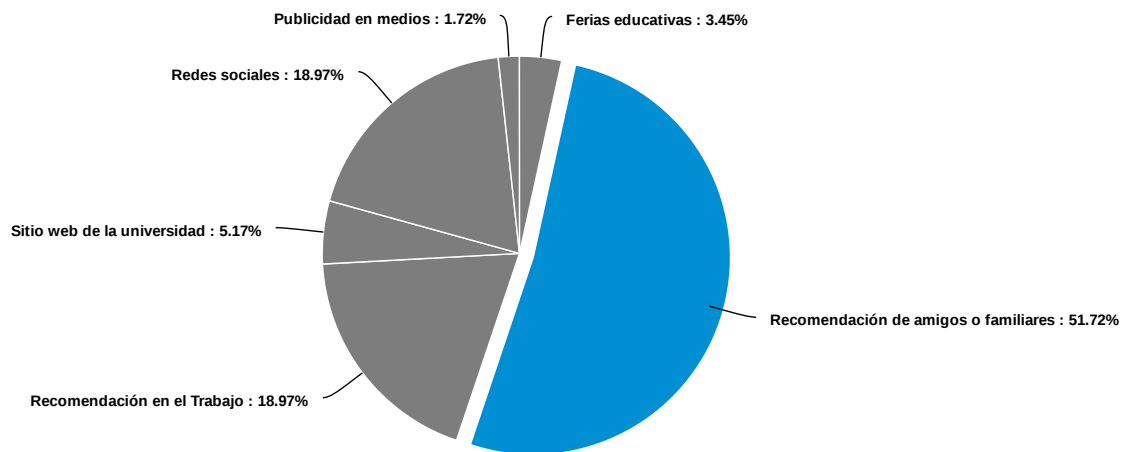
| Respuesta | Recuento | Porcentaje | 20% | 40% | 60% | 80% | 100% |
|-----------------------------|------------|---------------|-------------|-----|-----|-----|------|
| Eventos deportivos | 19 | 33.33% | <div></div> | | | | |
| Eventos culturales | 10 | 17.54% | <div></div> | | | | |
| Eventos comunitarios | 11 | 19.3% | <div></div> | | | | |
| Ferias de empleo | 36 | 63.16% | <div></div> | | | | |
| Conferencias y charlas | 32 | 56.14% | <div></div> | | | | |
| Actividades de voluntariado | 16 | 28.07% | <div></div> | | | | |
| Total | 124 | n = 57 | | | | | |

¿Qué motivos te han hecho cursar tus estudios en esta universidad?



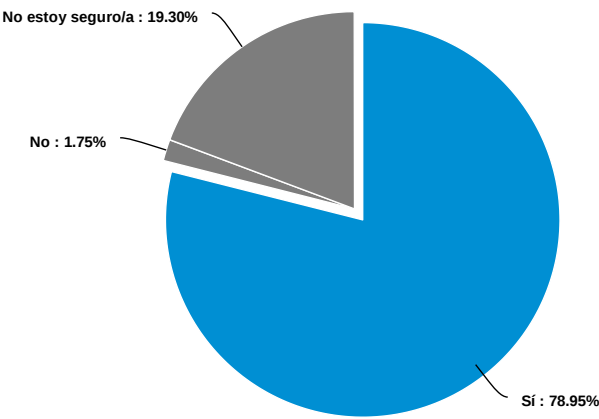
| Respuesta | Recuento | Porcentaje | 20% | 40% | 60% | 80% | 100% |
|--|------------|---------------|-------------|-----|-----|-----|------|
| Calidad de la educación | 33 | 56.9% | <div></div> | | | | |
| Variedad de programas académicos | 23 | 39.66% | <div></div> | | | | |
| Oportunidades de prácticas y trabajo | 34 | 58.62% | <div></div> | | | | |
| Becas y financiamiento | 9 | 15.52% | <div></div> | | | | |
| Prestigio de la universidad | 15 | 25.86% | <div></div> | | | | |
| variedad de Cursos y Diplomados | 20 | 34.48% | <div></div> | | | | |
| Opciones de formación profesional Postgrados | 20 | 34.48% | <div></div> | | | | |
| Total | 154 | n = 58 | | | | | |

¿En qué medio o plataforma obtuviste información sobre tu universidad antes de ingresar?



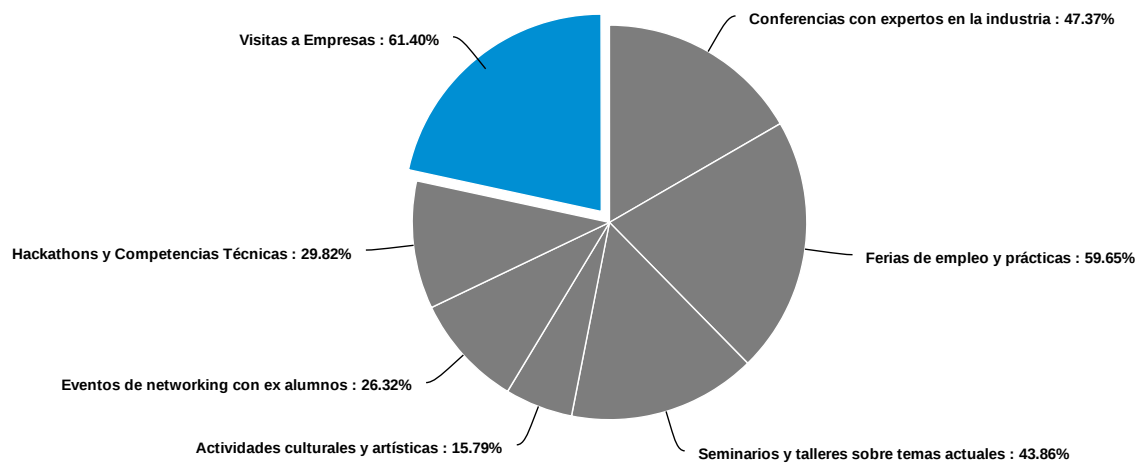
| Respuesta | Recuento | Porcentaje | 20% | 40% | 60% | 80% | 100% |
|--------------------------------------|----------|------------|-----|-----|-----|-----|------|
| Ferias educativas | 2 | 3.45% | | | | | |
| Recomendación de amigos o familiares | 30 | 51.72% | | | | | |
| Recomendación en el Trabajo | 11 | 18.97% | | | | | |
| Sitio web de la universidad | 3 | 5.17% | | | | | |
| Redes sociales | 11 | 18.97% | | | | | |
| Publicidad en medios | 1 | 1.72% | | | | | |
| Total | 58 | 100 % | | | | | |

¿Crees que tu universidad ofrece suficientes oportunidades para involucrarse en proyectos y actividades relacionadas con tu carrera?



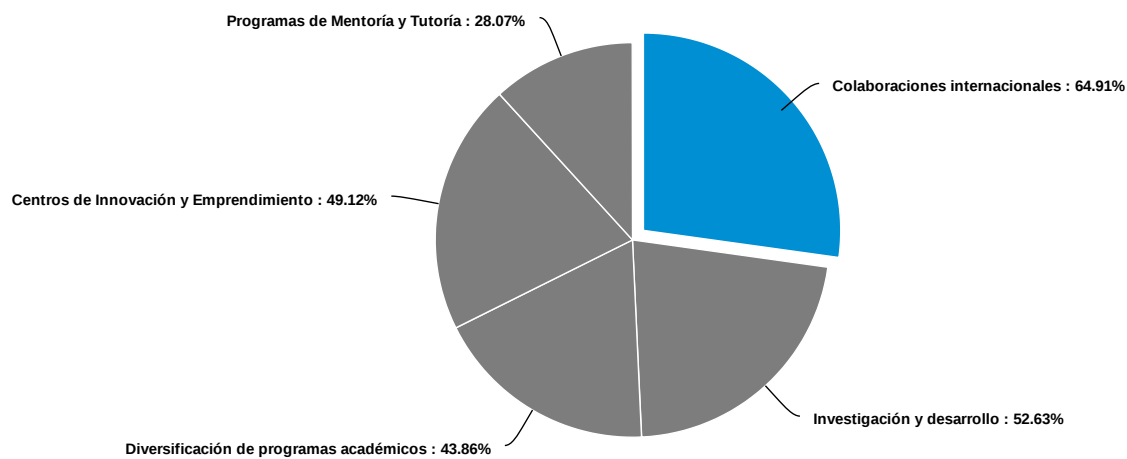
| Respuesta | Recuento | Porcentaje | 20% | 40% | 60% | 80% | 100% |
|-------------------|----------|------------|-------------|-----|-----|-----|------|
| Sí | 45 | 78.95% | <div></div> | | | | |
| No | 1 | 1.75% | <div></div> | | | | |
| No estoy seguro/a | 11 | 19.3% | <div></div> | | | | |
| Total | 57 | 100 % | | | | | |

¿Qué tipos de eventos o actividades te gustaría ver más en tu universidad?



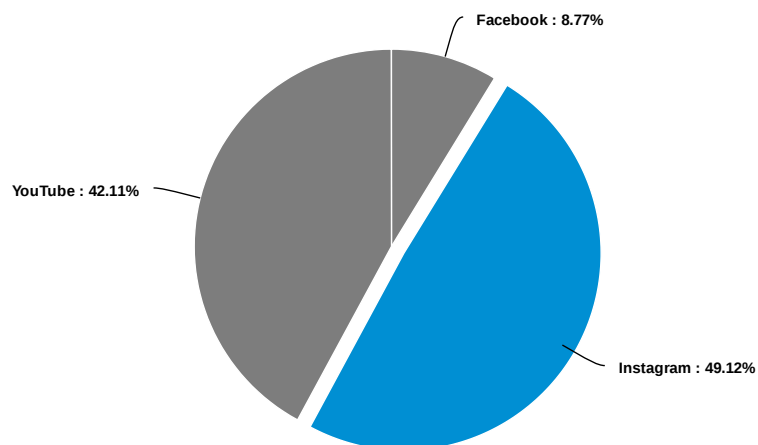
| Respuesta | Recuento | Porcentaje | 20% | 40% | 60% | 80% | 100% |
|--|----------|------------|-----|-----|-----|-----|------|
| Conferencias con expertos en la industria | 27 | 47.37% | | | | | |
| Ferias de empleo y prácticas | 34 | 59.65% | | | | | |
| Seminarios y talleres sobre temas actuales | 25 | 43.86% | | | | | |
| Actividades culturales y artísticas | 9 | 15.79% | | | | | |
| Eventos de networking con ex alumnos | 15 | 26.32% | | | | | |
| Hackathons y Competencias Técnicas | 17 | 29.82% | | | | | |
| Visitas a Empresas | 35 | 61.4% | | | | | |
| Total | 162 | n = 57 | | | | | |

¿Qué factores crees que deberían impulsar a tu universidad a mejorar y crecer en la próxima década?



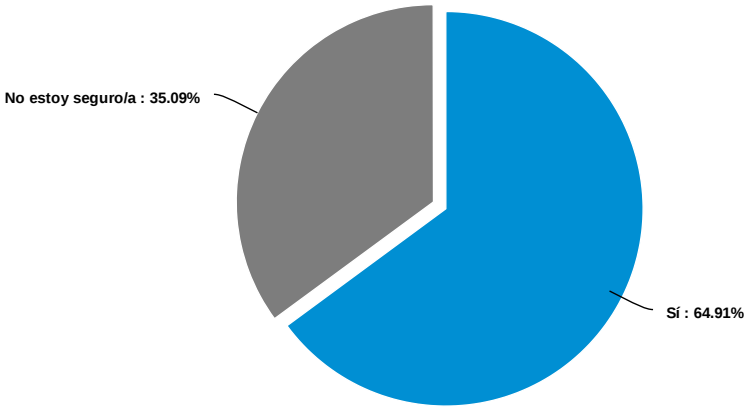
| Respuesta | Recuento | Porcentaje | 20% | 40% | 60% | 80% | 100% |
|---|----------|------------|-------------|-----|-----|-----|------|
| Colaboraciones internacionales | 37 | 64.91% | <div></div> | | | | |
| Investigación y desarrollo | 30 | 52.63% | <div></div> | | | | |
| Diversificación de programas académicos | 25 | 43.86% | <div></div> | | | | |
| Centros de Innovación y Emprendimiento | 28 | 49.12% | <div></div> | | | | |
| Programas de Mentoría y Tutoría | 16 | 28.07% | <div></div> | | | | |
| Total | 136 | n = 57 | | | | | |

¿En qué redes sociales ves más activa a tu universidad?



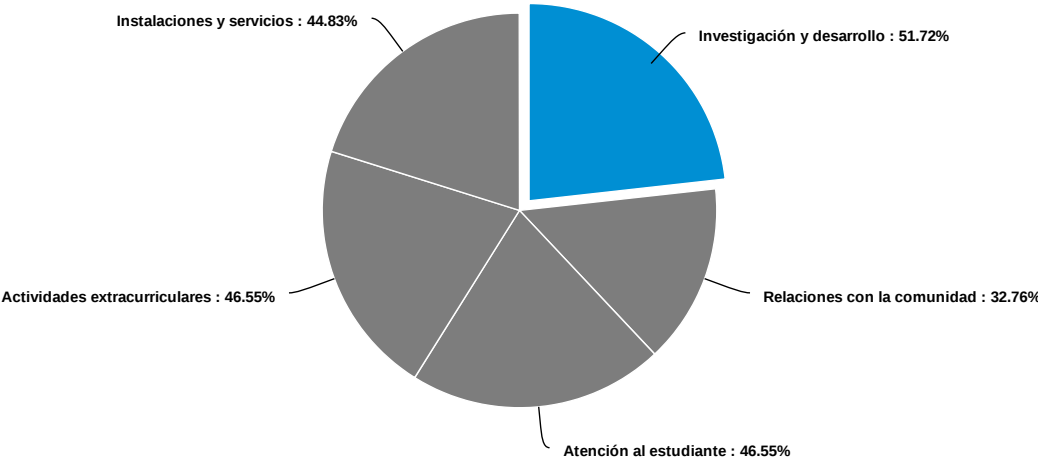
| Respuesta | Recuento | Porcentaje | 20% | 40% | 60% | 80% | 100% |
|--------------|-----------|--------------|-------------|-----|-----|-----|------|
| Facebook | 5 | 8.77% | <div></div> | | | | |
| Instagram | 28 | 49.12% | <div></div> | | | | |
| Twitter | 0 | 0% | <div></div> | | | | |
| LinkedIn | 0 | 0% | <div></div> | | | | |
| YouTube | 24 | 42.11% | <div></div> | | | | |
| Total | 57 | 100 % | | | | | |

¿Crees que tu universidad está haciendo un esfuerzo suficiente para promover la igualdad de género?



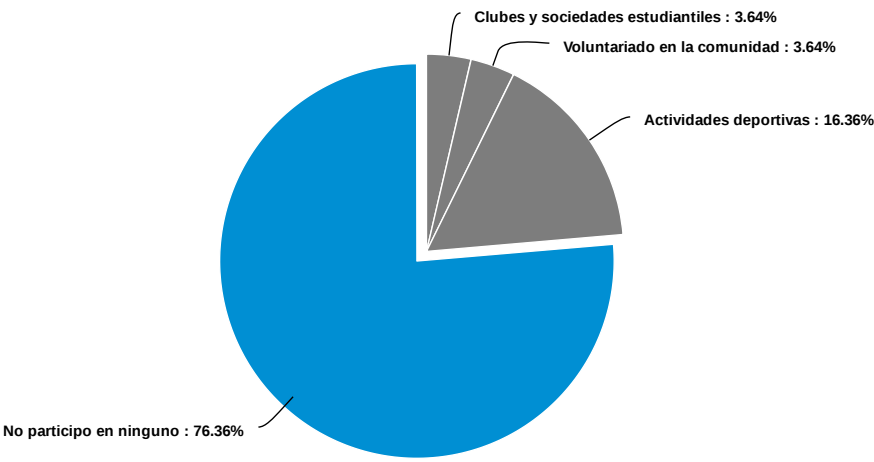
| Respuesta | Recuento | Porcentaje | 20% | 40% | 60% | 80% | 100% |
|-------------------|----------|------------|-------------|-----|-----|-----|------|
| Sí | 37 | 64.91% | <div></div> | | | | |
| No | 0 | 0% | <div></div> | | | | |
| No estoy seguro/a | 20 | 35.09% | <div></div> | | | | |
| Total | 57 | 100 % | | | | | |

¿En qué áreas crees que tu universidad debería enfocarse más para mejorar su reputación?



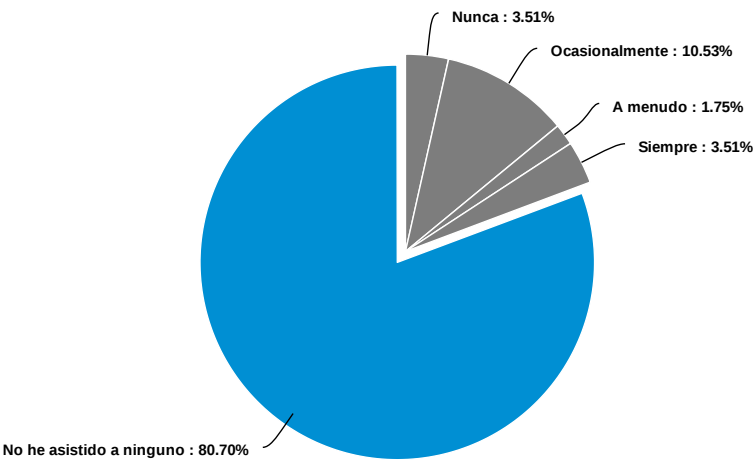
| Respuesta | Recuento | Porcentaje | 20% | 40% | 60% | 80% | 100% |
|-------------------------------|----------|------------|-------------|-----|-----|-----|------|
| Investigación y desarrollo | 30 | 51.72% | <div></div> | | | | |
| Relaciones con la comunidad | 19 | 32.76% | <div></div> | | | | |
| Atención al estudiante | 27 | 46.55% | <div></div> | | | | |
| Actividades extracurriculares | 27 | 46.55% | <div></div> | | | | |
| Instalaciones y servicios | 26 | 44.83% | <div></div> | | | | |
| Total | 129 | n = 58 | | | | | |

¿En qué actividades extracurriculares participas?



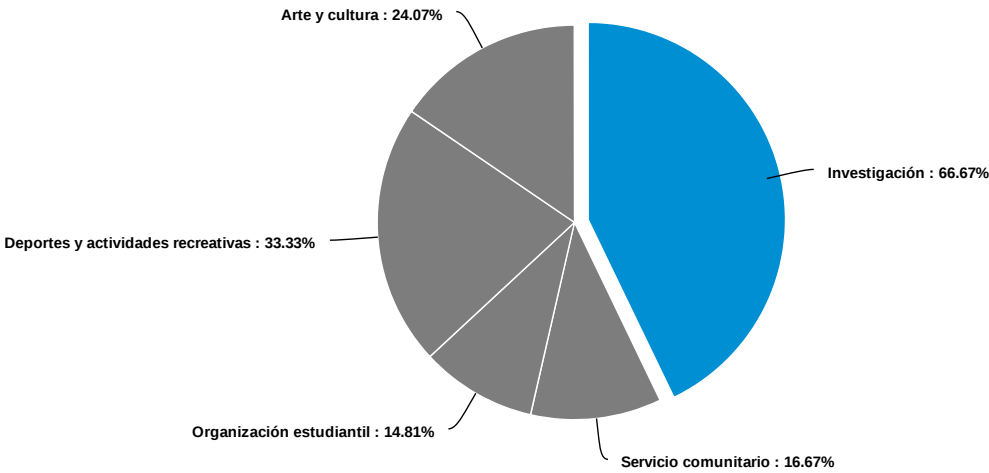
| Respuesta | Recuento | Porcentaje | 20% | 40% | 60% | 80% | 100% |
|-------------------------------------|----------|------------|-------------|-----|-----|-----|------|
| Clubes y sociedades estudiantiles | 2 | 3.64% | <div></div> | | | | |
| Voluntariado en la comunidad | 2 | 3.64% | <div></div> | | | | |
| Organización de eventos y proyectos | 0 | 0% | <div></div> | | | | |
| Actividades culturales | 0 | 0% | <div></div> | | | | |
| Actividades deportivas | 9 | 16.36% | <div></div> | | | | |
| No participo en ninguno | 42 | 76.36% | <div></div> | | | | |
| Total | 55 | 100 % | | | | | |

¿Con qué frecuencia asistes a los eventos organizados por tu universidad?



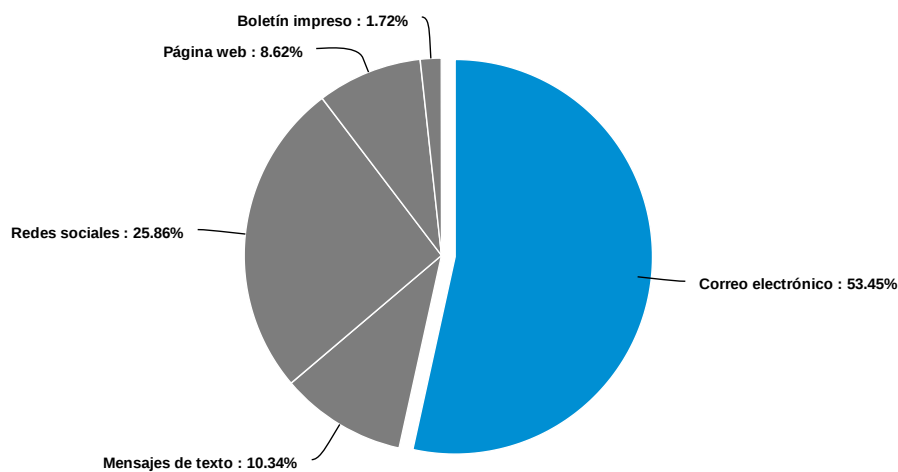
| Respuesta | Recuento | Porcentaje | 20% | 40% | 60% | 80% | 100% |
|--------------------------|----------|------------|-------------|-----|-----|-----|------|
| Nunca | 2 | 3.51% | <div></div> | | | | |
| Ocasionalmente | 6 | 10.53% | <div></div> | | | | |
| A menudo | 1 | 1.75% | <div></div> | | | | |
| Siempre | 2 | 3.51% | <div></div> | | | | |
| No he asistido a ninguno | 46 | 80.7% | <div></div> | | | | |
| Total | 57 | 100 % | | | | | |

¿En qué áreas de la universidad te gustaría involucrarte más?



| Respuesta | Recuento | Porcentaje | 20% | 40% | 60% | 80% | 100% |
|------------------------------------|----------|------------|-------------|-----|-----|-----|------|
| Investigación | 36 | 66.67% | <div></div> | | | | |
| Servicio comunitario | 9 | 16.67% | <div></div> | | | | |
| Organización estudiantil | 8 | 14.81% | <div></div> | | | | |
| Deportes y actividades recreativas | 18 | 33.33% | <div></div> | | | | |
| Arte y cultura | 13 | 24.07% | <div></div> | | | | |
| Total | 84 | n = 54 | | | | | |

¿Qué medios prefieres para recibir comunicaciones importantes de tu universidad?



| Respuesta | Recuento | Porcentaje | 20% | 40% | 60% | 80% | 100% |
|--------------------|-----------|--------------|-------------|-----|-----|-----|------|
| Correo electrónico | 31 | 53.45% | <div></div> | | | | |
| Mensajes de texto | 6 | 10.34% | <div></div> | | | | |
| Redes sociales | 15 | 25.86% | <div></div> | | | | |
| Página web | 5 | 8.62% | <div></div> | | | | |
| Boletín impreso | 1 | 1.72% | <div></div> | | | | |
| Total | 58 | 100 % | | | | | |