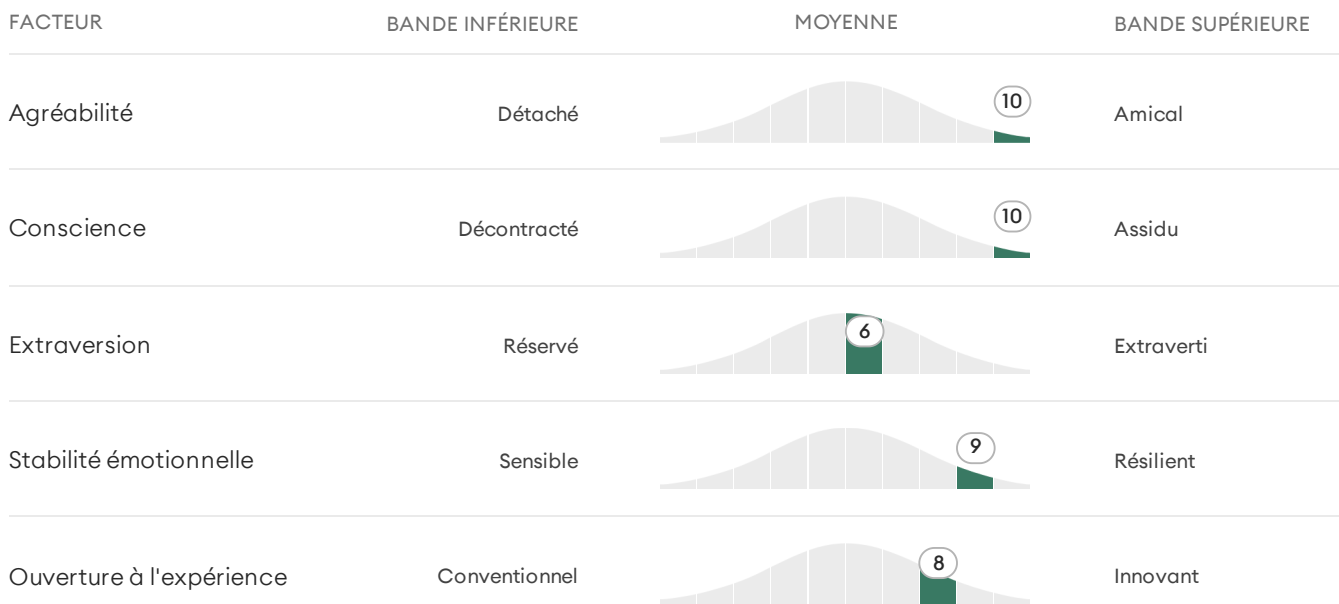


Romain Sickenberg



Romain Sickenberg - Profil de personnalité

Le test de personnalité d'Alva s'appuie sur la « Théorie des cinq facteurs de personnalité » qui est considérée comme le modèle le plus valide pour déterminer la personnalité.



Atouts éventuels

- Travaille dur au profit de l'équipe et pour atteindre les objectifs communs
- Collaborateur compétent qui s'entend très bien avec les autres
- Déterminé et axé sur les objectifs même face à l'adversité

Obstacles éventuels

- Tend à avoir du mal à dire non et à limiter sa charge de travail
- Peut être réticent à exprimer sa frustration même si c'est légitime
- Peut ignorer le besoin de se reposer pour satisfaire de grandes ambitions

Facteurs de croissance

Facteurs

Quelles sont les principales sources de motivation pour cette personne ?

Autonomie

Accomplissement

Structure

Analytique

Coopératif

Esprit d'équipe

Préférences culturelles

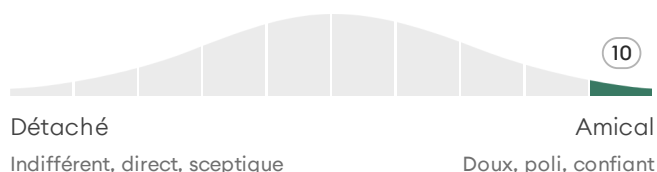
Dans quel environnement est-ce que cette personne s'épanouit ?

Agréabilité

Très Amical

98e centile et au-dessus.

Un score très élevé indique qu'une personne a un style particulièrement amical et empathique au moment d'interagir avec les autres. Les personnes avec un score très élevé font habituellement confiance aux autres et à leurs intentions, ce qui facilite la collaboration. Elles sont susceptibles d'être très chaleureuses, douces et à la recherche de consensus, ce qui signifie qu'elles rechignent à évoquer des « vérités plutôt dures » ou à entrer en conflit.

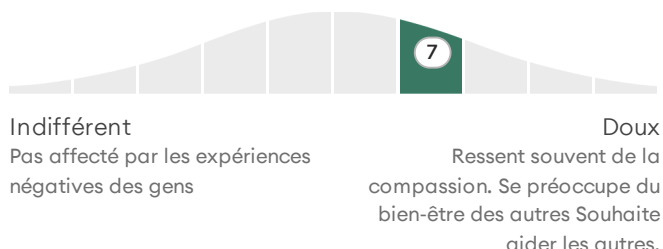


Trois aspects de agréabilité :

Compassion: Doux

69e - 84e centile.

- Se préoccupe du bien-être des autres
- Ressent souvent de la compassion et souhaite aider les autres.



Politesse: Très Poli

98e centile et au-dessus.

- Très bien élevé et humble. Très réticent à offenser les autres, reste en dehors des conflits.



Confiance: Très Confiant

93e - 98e centile.

- Fait très facilement confiance aux gens
- Voit le meilleur dans les intentions des autres.

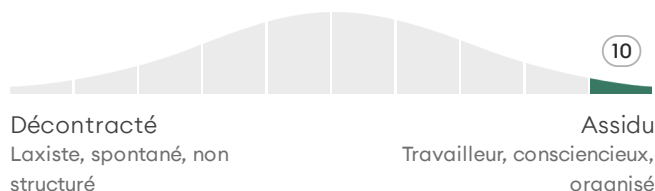


Conscience

Très Assidu

98e centile et au-dessus.

Un score très élevé indique qu'une personne fait des accomplissements et responsabilités sa priorité. Les individus avec un score très élevé tendent à travailler dur pour atteindre les objectifs et dépasser les attentes, même si cela implique de sacrifier des moments de plaisir. Ils sont auto-disciplinés et préfèrent nettement travailler de façon structurée à un rythme soutenu.



Trois aspects de conscience :

Prêt à tout pour atteindre les objectifs: Très Travailleur

93e - 98e centile.

- Très axé sur les objectifs et travailleur
- Se met directement aux tâches.



Prudence: Très Prudent

93e - 98e centile.

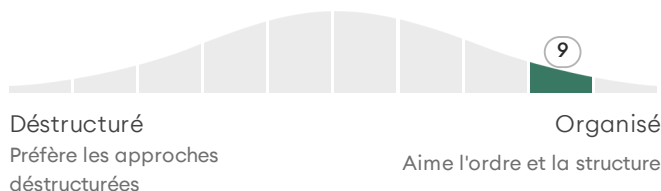
- Réfléchit beaucoup en amont avant de prendre des décisions
- Très inquiet de faire les choses comme il faut.



Ordre: Très Organisé

93e - 98e centile.

- Préfère nettement l'ordre et la structure
- Adopte une approche très organisée du travail.

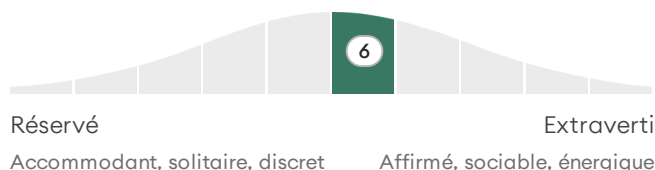


Extraversion

Ni Réservé, ni Extraverti

50e - 69e centile.

Un score moyen indique qu'une personne est aussi extravertie et énergique que la plupart des gens. Les individus avec un score moyen aiment être entourés d'autres personnes, tout en appréciant parfois des moments de réflexion solitaire. Ils sont flexibles par rapport au rôle de leader en étant capables de prendre les choses en main si besoin, tout en étant à l'aise pour suivre des ordres.

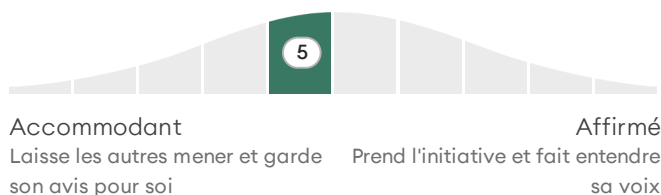


Trois aspects de extraversion :

Assurance: Ni Accommodant, ni Affirmé

31e - 50e centile.

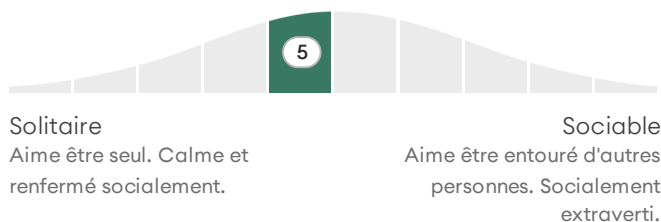
- Exprime son avis si besoin
- Prend parfois l'initiative, mais pas systématiquement.



Sociabilité: Ni Solitaire, ni Sociable

31e - 50e centile.

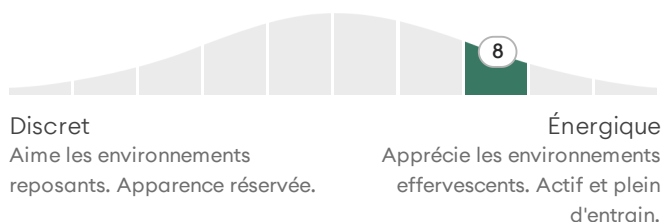
- Aime trouver le juste équilibre entre moments seul et en société
- Se montre parfois extraverti, mais peut aussi être plus calme.



Niveau d'énergie: Énergique

84e - 93e centile.

- Haut niveau d'énergie et plein d'entrain
- A besoin d'activité et d'un rythme de vie trépidant.

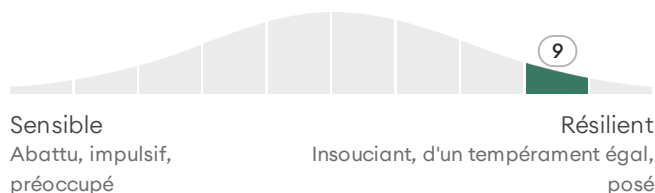


Stabilité émotionnelle

Très Résilient

93e - 98e centile.

Un score très élevé indique qu'une personne a un tempérament égal et une forte tendance à rester calme. Les individus avec un score très élevé sont souvent imperturbables, ce qui leur permet de rester efficaces même sous haute pression. Ils sont très résilients et optimistes face aux difficultés et éprouvent rarement du stress.

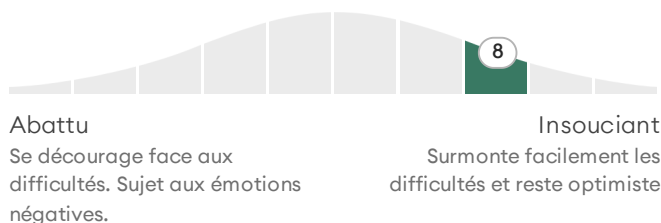


Trois aspects de stabilité émotionnelle :

Optimisme: Insouciant

84e - 93e centile.

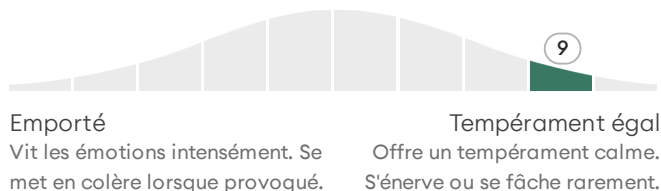
- Surmonte les difficultés facilement
- Optimiste dans la plupart des situations.



Stabilité: Très Tempérament égal

93e - 98e centile.

- Offre un tempérament très calme
- S'énervé ou se fâche très rarement.



Tolérance au stress: Posé

84e - 93e centile.

- S'inquiète rarement
- Reste généralement calme, même sous haute pression.

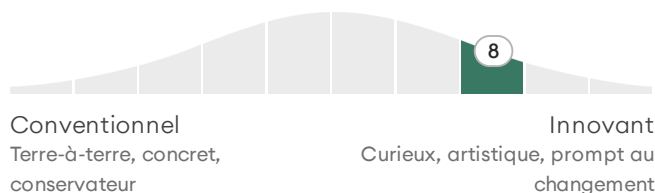


Ouverture à l'expérience

Innovant

84e - 93e centile.

Un score élevé indique qu'une personne est intéressée par de nouvelles expériences et impressions. Les individus avec un score élevé tendent à être intellectuels, axés sur l'apprentissage et motivés par la résolution des problèmes abstraits. Ils sont également ouverts au changement et aiment trouver de nouvelles solutions créatives face aux défis.

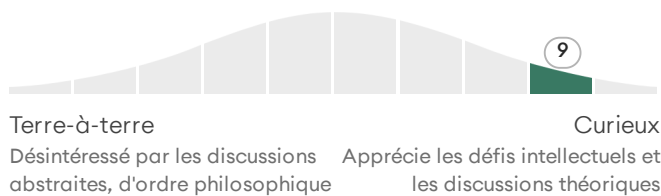


Trois aspects de ouverture à l'expérience :

Curiosité: Très Curieux

93e - 98e centile.

- Hautement intellectuel et esprit curieux
- Apprécie vivement les problèmes théoriques.



Orientation esthétique: Ni Concret, ni Artistique

50e - 69e centile.

- Montre de l'intérêt pour l'art et la beauté
- Possède de l'imagination, mais ne s'en sert pas toujours.



Position face au changement:

Ni Conservateur, ni Porté sur le changement

50e - 69e centile.

- Aime quelques changements, mais aussi les routines
- N'a parfois rien contre essayer de nouvelles choses.



Romain Sickenberg




Romain Sickenberg - Aptitude logique

Le test d'Alva évalue l'aptitude logique, par ex. comment une personne traite efficacement des informations complexes pour en tirer des conclusions précises.

Slightly above average

69e - 84e centile.

Your score on the logic test is 7, which is slightly above average.

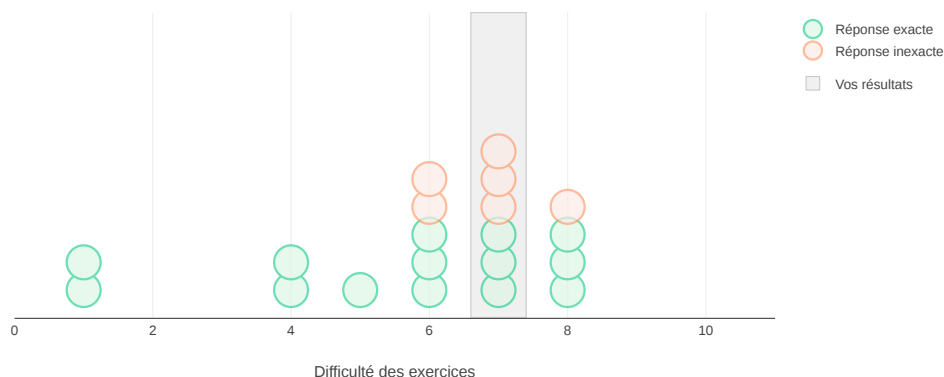


Alva Labs interprète l'aptitude logique en comparant votre score avec d'autres scores au sein de la population active. Un score *légèrement supérieur à la moyenne* indique qu'une personne a souvent besoin de moins de temps et doit fournir moins d'efforts pour interpréter des informations abstraites et former des conclusions logiques. Les personnes obtenant des scores similaires sont souvent capables d'acquérir et d'appliquer facilement de nouvelles connaissances, à condition que le sujet ne soit pas complexe.

Gardez à l'esprit lors de l'interprétation de vos résultats que *l'aptitude logique est loin d'être le seul facteur* à déterminer la performance professionnelle ou la réussite d'une carrière. La personnalité, la motivation, les valeurs et l'expérience sont aussi importantes, et des points forts dans un domaine *peuvent compenser des faiblesses* dans un autre.

* Les scores standards les plus courants sont 5 et 6. Les fourchettes de centiles pour ces scores sont larges car ils couvrent une grande part de la population.

Répartition des résultats au test de logique



Ce graphique a pour objet de fournir des éléments relatifs au mode d'administration de votre test de logique et de calcul des résultats. Les bulles représentent l'ensemble des exercices qui vous ont été présentés, en fonction de vos résultats tout au long du test. La couleur de chaque bulle indique si votre réponse est exacte ou inexacte et sa position horizontale indique son niveau de difficulté. Il est intéressant ici de voir que la difficulté de chaque exercice se trouve sur la même échelle que les résultats de votre test ; ainsi vous devriez voir davantage de bulles autour de vos résultats qu'au-dessus ou au-dessous de ceux-ci. Par ailleurs, si vous avez fait de votre mieux pour tenter de résoudre tous les exercices du test, vous devriez voir davantage de réponses exactes au-dessous de vos résultats et davantage de réponses inexactes au-dessus de ceux-ci. Si nous simplifions l'algorithme de notation, les résultats de votre test devraient se situer autour du point où la moitié des exercices ont reçu une réponse exacte.