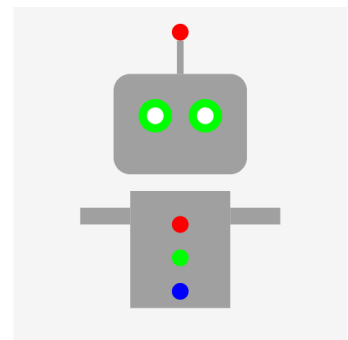




ACTIVITAT NO AVALUABLE AC1**Mòdul:** MP09**UF:** UF1 – Disseny de la interfície. Estils.**Professor:** Marc Callejón**Data límit d'entrega:** 24/01/2025**Mètode d'entrega:** Clickedu / Git**Resultats de l'aprenentatge:**

1. Prepara arxius multimèdia per al web, analitzant-ne les característiques i manejant eines específiques. Criteris d'avaluació
2. Integra contingut multimèdia en documents web valorant la seva aportació i seleccionant adequadament els elements interactius. Criteris d'avaluació

Tasques a realitzar:

Donats els següents gràfics vectorials:



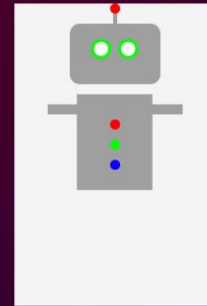

Cerca informació sobre la codificació d'imatges vectorials amb SVG (Repassa el tutorial)

Genera una pàgina web senzilla incrustant/codificant aquests exemples amb HTML/ (SVG/XML)

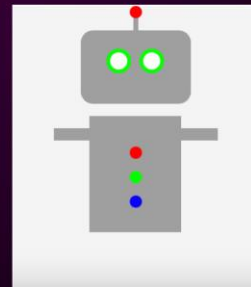
Pren captures de les imatges generades amb codi SVG i afegeix-les a la pàgina.

Resposta =

Imágenes Vectoriales SVG



Imágenes De Mapa De Bits



Comenta les diferències que aprecies utilitzant imatges de mapa de bits i imatges vectorials

Respuesta =

Las imagenes de mapa de bits estan hechas de pixeles así que si haces zoom se ven borrosas mientras que las vectoriales, estan hechas con formas matemáticas y se ven bien sin importar cuanto las agrandes basicamente, las de mapa de bits son buenas para fotos, y las vectoriales para dibujos o graficos que necesitan escalarse