

RETO SEMANAL

Módulo 5: Javascript y HTTP (Semana 13)

LOGRO: Implementación y consumo de Api.

I. Es hora de demostrar lo aprendido:

Demostrarás todo lo aprendido en este reto que se basará en las clases dictadas durante la semana.

II. Insumos para resolver el Reto:

- Materiales de clase de la semana 1, 2, 3, 11, 12, 13
- <https://codeguide.co/>

III. Descripción del reto

1. Crear la interfaz y el consumo de la Api.

IV. Pasos a seguir para resolver los retos:

- El docente indicará si este reto se resolverá de manera individual o grupal

Reto 1

- Ingresar a la siguiente página y loguearse para obtener un “key” la cuál va servir para completar nuestra url y poder consumir el api.
- <https://unsplash.com/developers>
- El código lo vamos a reemplazar donde dice “key”:
- `https://api.unsplash.com/search/photos?page=1&query=category&client_id=key`
- Donde dice “category” es donde vamos a escribir que categoría queremos buscar, esto va ser ingresado por un input en el buscador.
- Crear una réplica de Pinterest de la página principal.






Inicio

Explorar

Crear

Buscar




Inicio

Explorar

Crear

Buscar



V. Solución del reto

- Para que el reto esté cumplido al 100%, se deben haber respondido las preguntas planteadas y se deben haber resuelto los ejercicios

VI. Presentación del Reto

- El documento debe ser presentado de manera individual o grupal (según se coordine con el docente)
- El tiempo de cada presentación lo definirá el docente a cargo

VII. Feedback

- El docente dará feedback a los estudiantes sobre los ejercicios realizados