

# **CHARTE GRAPHIQUE**

## **Web Portfolio**

## I. Logotype

### A. Caractérisation

Le logo est composé de deux éléments :

- Mon prénom, « Racine » suivi de
- La première lettre de mon nom de famille, « D ».

Trois couleurs ont été utilisées dans ce logo. Le « Vert » est utilisé pour la première lettre du prénom. En revanche, le « Blanc » et le « Noir » sont utilisés comme couleurs d'arrière-plan et varient selon l'une des deux versions du logo.

- Version 1 : Le « Blanc » est appliqué sur le reste des lettres du prénom et sur la première lettre « D » du nom. Le « Noir » est utilisé comme couleur d'arrière-plan. Cette version correspond au logo principal.



- Version 2 : Dans cette version, la couleur d'arrière-plan est le « Blanc » et le « Noir » est appliqué sur le reste des lettres. Cette version est utilisée sur les pages dont l'arrière-plan est de couleur « Blanc », comme la page « Blog ».



### B. Couleurs du logo


Le système hexadécimal (code HEX) est l'un des principaux systèmes utilisés pour les sites web. Les codes de couleur affichés dans ce système seront nos codes couleur de référence :

- Couleur verte :




HEX : #3CB149

- Couleur blanche :



HEX : #ffffff

- Couleur noire :



HEX : #000000

## II. Typographie

### A. Police de caractère

La police de caractère utilisée sur l'ensemble de notre page web appartient à la famille « Montserrat ». Selon les titres principaux et/ou secondaires, une taille en gras est également appliquée. Pour assurer une flexibilité et une lisibilité optimales des textes dans les différentes sections, les titres de niveau 1 et niveau 2 sont utilisés. Quant aux textes des paragraphes, ils sont écrits soit au format normal, soit en gras.

### B. Montserrat<sup>1</sup> :

Regular 400

AaBbCcDdEeFe

Regular 400 Italic

*AaBbCcDdEeFe*

Medium 500

AaBbCcDdEeFe

Bold 700

**AaBbCcDdEeFe**

Bold 700 Italic

***AaBbCcDdEeFe***

ExtraBold 800

**AaBbCcDdEeFe**

---

<sup>1</sup> Ces différents types de polices de caractères de la famille Montserrat sont disponibles via le site suivant : <https://fonts.google.com/specimen/Montserrat?preview.text=AaBbCcDdEeFe>

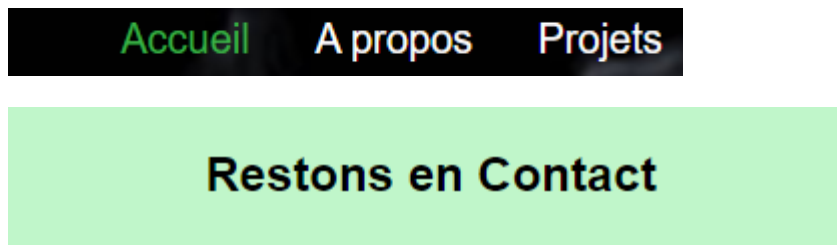
### III. Couleurs

#### A. Couleurs principales

Les couleurs principales utilisées sur ce web portfolio correspondent à celles du logo. Il s'agit des couleurs suivantes :

- **Le vert :**

Deux variantes de vert sont utilisées. Le vert au code hexadécimal « #3CB149 » est appliqué à la première lettre du logo. On le retrouve également sur les boutons de navigation situés dans l'entête de la page d'accueil. La seconde variante, au code « #c0f6ca », est utilisée comme couleur de fond de la petite section de rappel de contact avant la section pied de page, ou « footer ». Cette couleur devient visible par un effet de style spécifique lorsque l'utilisateur place le curseur de la souris au-dessus des boutons de navigation.



- **Le blanc et le noir :**

Le blanc est utilisé par défaut sur les boutons de navigation, les autres boutons cliquables et comme titres de présentation dans l'entête. La couleur noire est la couleur par défaut des textes et titres. Elle est également utilisée comme couleur de fond."



### B. Couleurs secondaires

- **Le rouge :**

Une variante de rouge est utilisée sur le bouton de navigation « Contact » de l'entête (code HEX : #f50505e7) et une autre en dessous du grand titre de présentation (code HEX : #7e0a0afd).



- **Mauve :**

Cette couleur, au code #bd45bde5, apparaît sur les boutons de navigation de la section «Article» ou «Blog» et la section «Rappel de contact». La couleur mauve est visible uniquement lorsque l'utilisateur place le curseur de la souris dessus. Il s'agit des boutons suivants :



#### **IV. Imagerie**

À ce stade de développement du web portfolio, deux images ont été ajoutées en arrière-plan. Il s'agit de l'image en noir et blanc de la fumée dans l'entête et de celle présente dans la section « Mon parcours ». Une photo a également été insérée dans cette section. Enfin, trois images identiques ont été ajoutées comme illustration dans la section « Article » ou « Blog ».