


NAMA = RADITYA TANSY LIZARA
NIM = 312310454
KELAS = TI 23 A5
MATKUL = PEMOGRAMAN WEB (TUGAS UTS)

Berikut link github dan screenshoot hasil dari codingan

1. Link Github = <https://github.com/RadityaTansyLizara/UTS-P.WEB->

2. Screenshoot

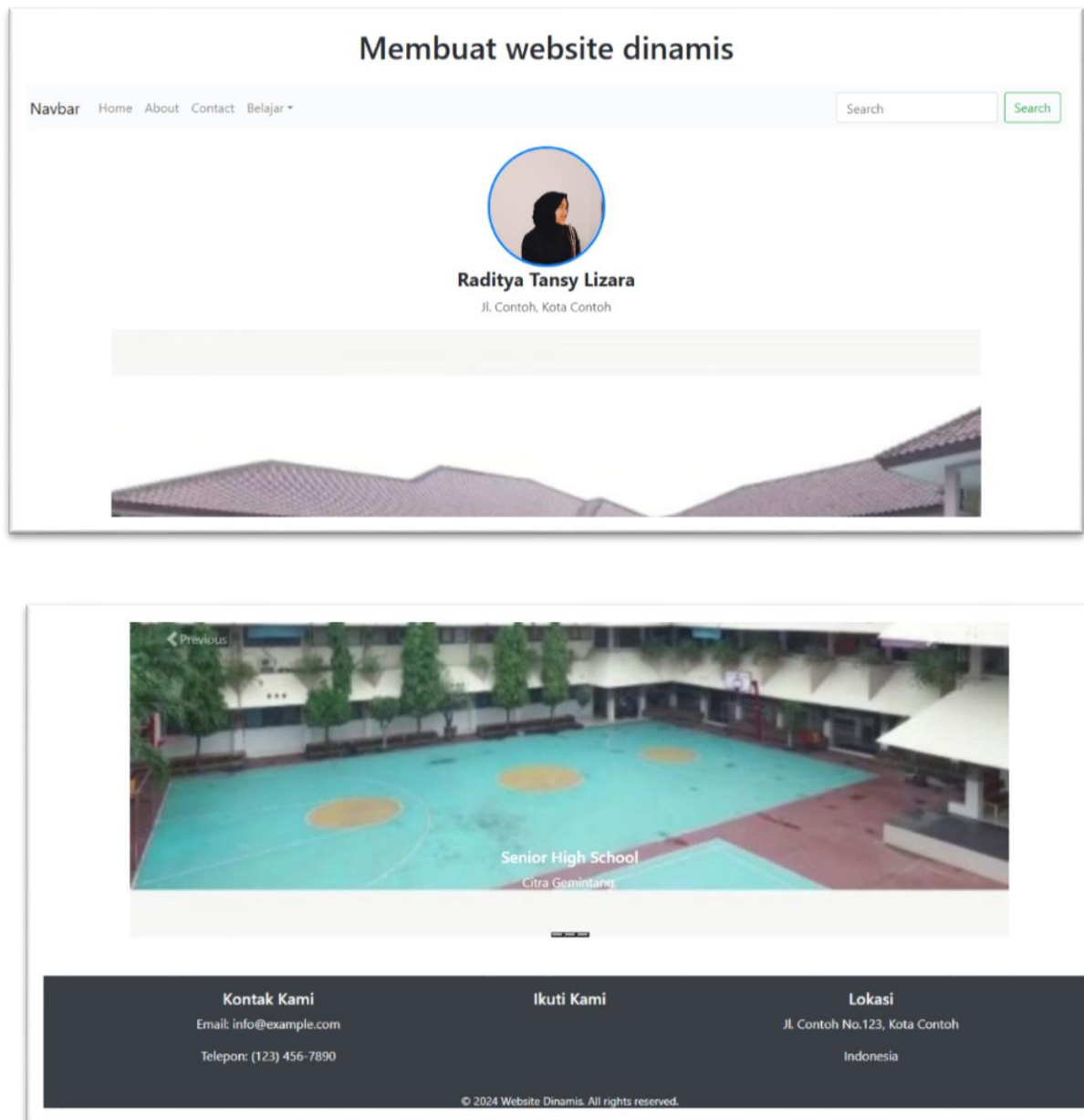
A). Halaman Navbar dan Home



Gambar tersebut menunjukkan tampilan antarmuka sebuah website dinamis yang dibuat menggunakan PHP, ditampilkan melalui localhost. Website ini memiliki beberapa elemen:

1. **Navbar (Navigasi):** Berisi menu navigasi dengan opsi seperti "Home," "About," "Contact," dan submenu "Belajar."
2. **Judul Halaman:** Terdapat judul besar bertuliskan "Membuat website dinamis."
3. **Search Bar:** Fitur pencarian di pojok kanan atas untuk memudahkan pengguna dalam mencari konten.
4. **Konten Utama:** Menampilkan dua kartu informasi mengenai "Cisco Networking Academy" dan "Git Hub."
 - o **Cisco Networking Academy:** Dideskripsikan sebagai program CSR yang membantu siswa dan pendidik dalam mengembangkan keterampilan di bidang teknologi informasi.
 - o **Git Hub:** Dideskripsikan sebagai platform untuk mengelola kode sumber perangkat lunak dengan kontrol versi Git.

B). Halaman About



Berikut penjelasannya:

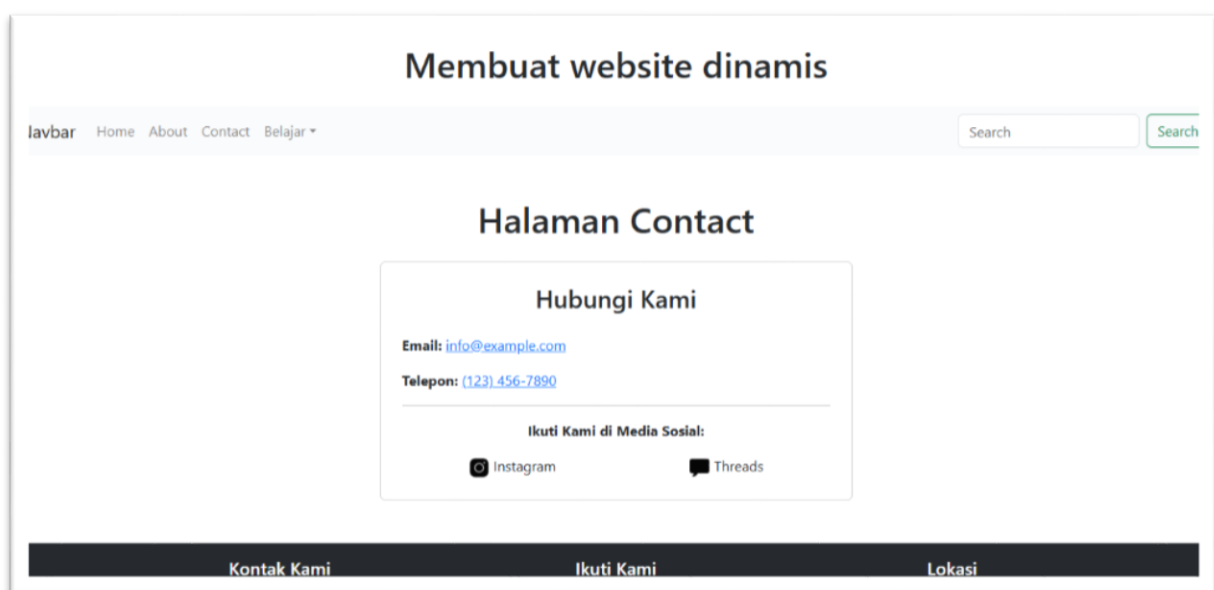
1. **Navbar (Navigasi):** Bagian atas halaman memiliki menu navigasi dengan pilihan "Home," "About," "Contact," dan submenu "Belajar."
2. **Judul Halaman:** Terdapat judul besar bertuliskan "Membuat website dinamis," menunjukkan tujuan utama website ini.
3. **Profil Pengguna:** Ditampilkan foto profil dengan nama "Raditya Tansy Lizara" dan alamat "Jl. Contoh, Kota Contoh," sebagai informasi identitas pengguna atau pemilik halaman.
4. **Carousel Gambar Sekolah:** Bagian ini menampilkan gambar lapangan sekolah dengan keterangan "Senior High School, Citra Gemintang." Carousel memungkinkan pengguna untuk melihat gambar-gambar lain dengan tombol navigasi "Previous" dan "Next."

5. Footer (Bagian Bawah Halaman):

- **Kontak Kami:** Menampilkan informasi kontak seperti email (info@example.com) dan nomor telepon.
- **Ikuti Kami:** Area ini mungkin disediakan untuk menambahkan ikon media sosial.
- **Lokasi:** Menampilkan alamat lengkap "Jl. Contoh No.123, Kota Contoh, Indonesia."
- Hak cipta website ditampilkan di bagian bawah dengan tahun 2024.

Halaman ini dirancang untuk memperkenalkan profil pengguna dan menyediakan informasi kontak serta lokasi, memberikan kesan profesional dan terorganisir.

C). Halaman Contact



Gambar tersebut menunjukkan halaman Contact dari sebuah website dinamis dengan tampilan sebagai berikut:

1. Header:

- Judul "Membuat website dinamis"
- Navbar dengan menu: Home, About, Contact, dan Belajar
- Fitur Search di pojok kanan

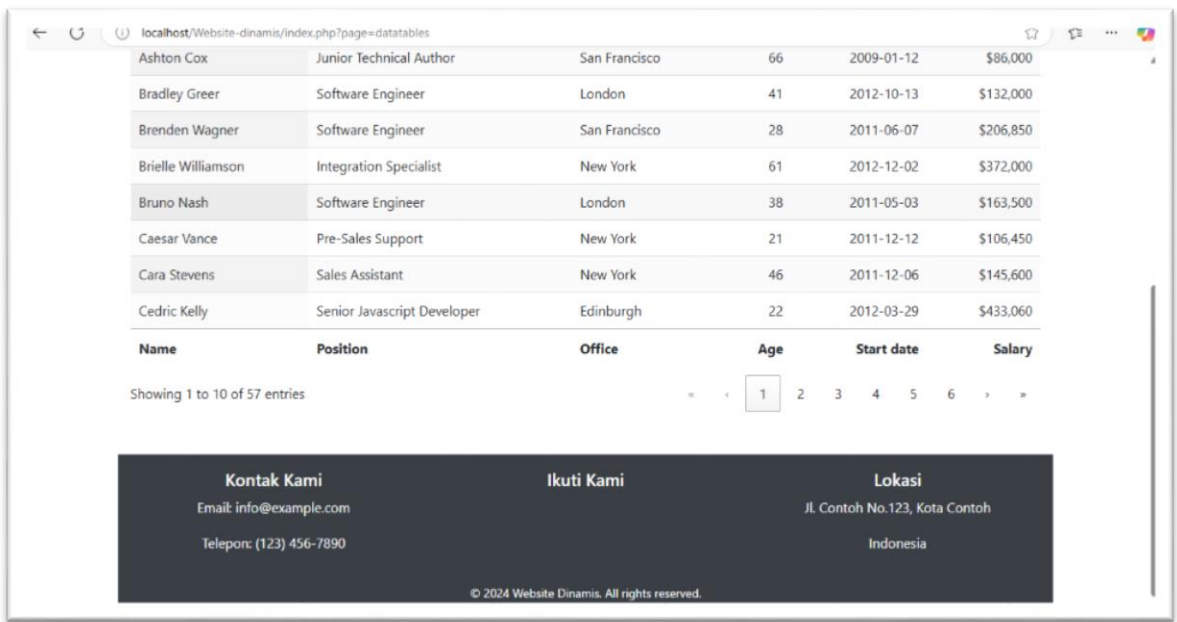
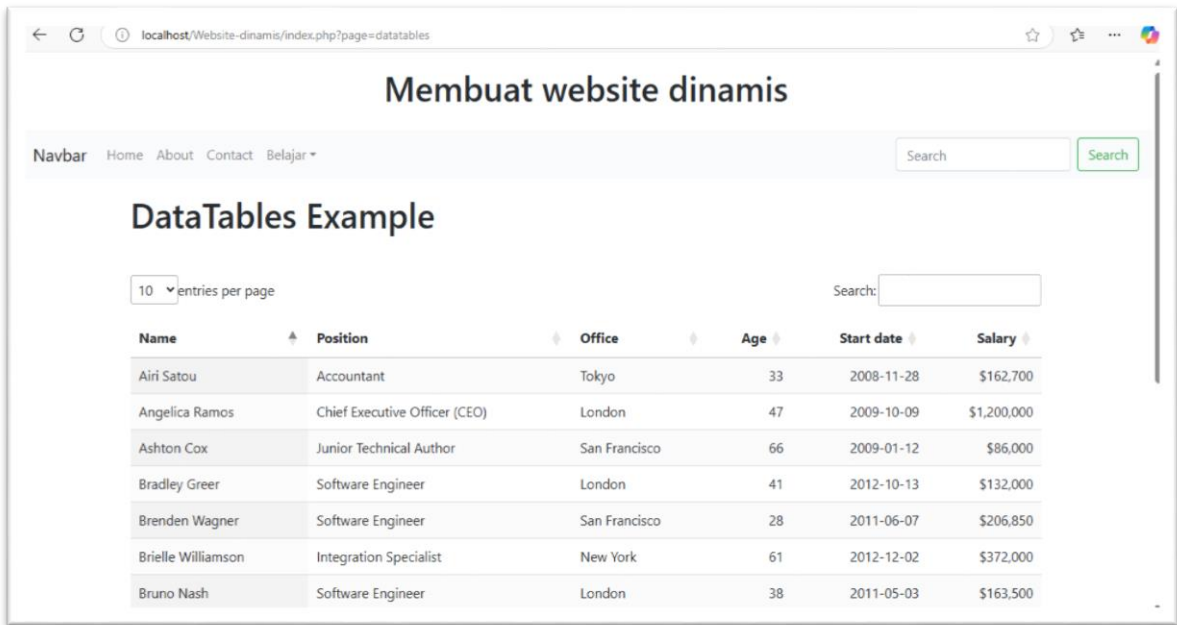
2. Konten Utama:

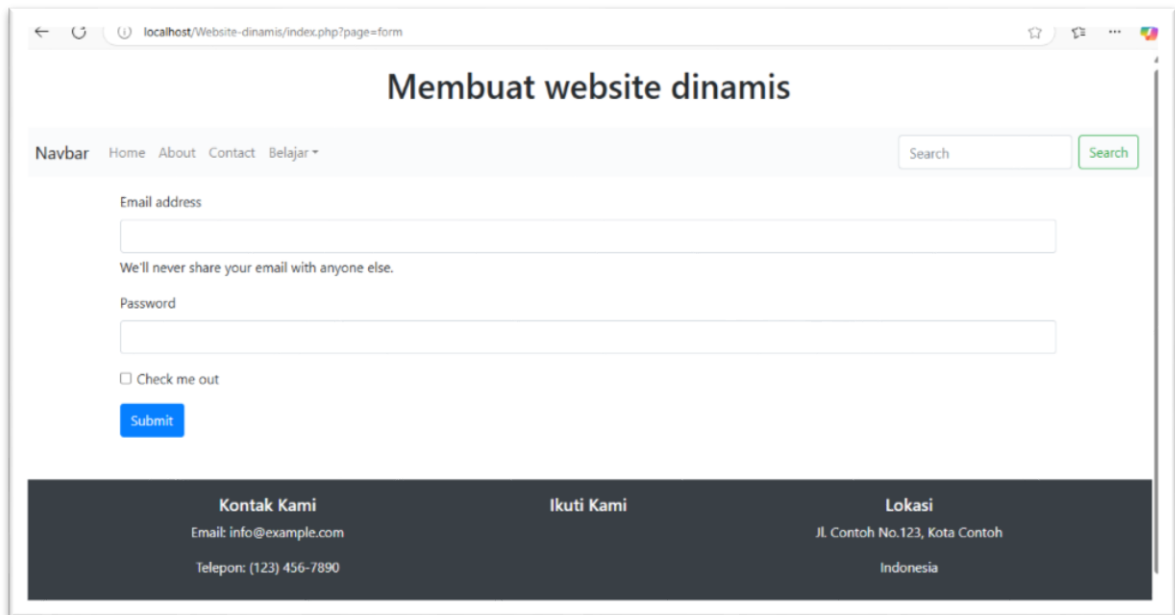
- Judul "Halaman Contact"
- Section "Hubungi Kami" yang berisi:
 - Email: info@example.com
 - Telepon: (123) 456-7890
- Section "Ikuti Kami di Media Sosial" dengan link ke:
 - Instagram
 - Threads

3. Footer: Terdapat 3 section:

- Kontak Kami
- Ikuti Kami
- Lokasi

D). Halaman Belajar





Dari ketiga gambar tersebut, saya akan menjelaskan masing-masing halaman pada website dinamis:

1. Halaman DataTables:

- Menampilkan tabel data karyawan dengan kolom: Name, Position, Office, Age, Start date, dan Salary
- Fitur:
 - Pagination (halaman 1-6)
 - Filter entries (10 per page)
 - Search box
- Data ditampilkan secara terstruktur dengan styling yang rapi
- Total data: 57 entries

2. Footer Website:

- Kontak Kami: Email dan telepon
- Ikuti Kami: Menu sosial media
- Lokasi: Alamat lengkap di Indonesia
- Copyright notice

3. Halaman Form:

- Form login/registrasi sederhana dengan fields:
 - Email address (dengan catatan privasi)
 - Password
 - Checkbox "Check me out"
 - Tombol Submit berwarna biru

Semua halaman memiliki navigasi yang konsisten dengan menu: Home, About, Contact, Belajar (dropdown), dan Search box di pojok kanan