

ToDo

ToDo:

É um aplicativo simples e eficiente para organizar e priorizar tarefas do dia a dia.

Tecnologias Utilizadas:

Front-End: React Native com Expo

Back-End: SQLite para armazenamento local

Equipe: Rafael, Alexandre, Wallace e Gabriel
Angelo



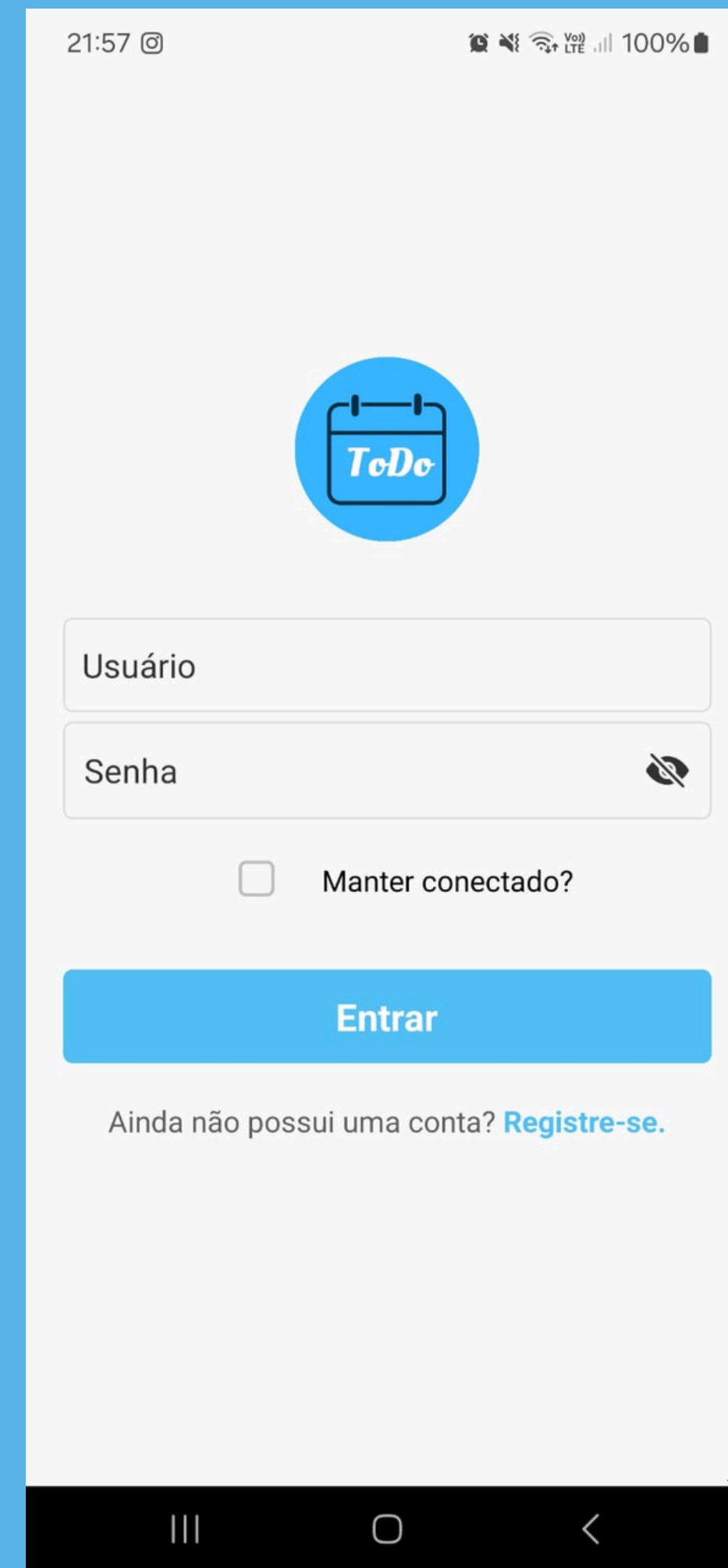
ToDoApp



Objetivo do Projeto

O ToDo surgiu para resolver um problema comum: a dificuldade de gerenciar tarefas no dia a dia. Nosso foco foi criar uma ferramenta acessível que ajudasse as pessoas a:

1. Organizar suas atividades de forma clara e eficiente.
2. Priorizar tarefas importantes, com base em prazos e prioridades.
3. Lembrar compromissos com alertas e notificações, incentivando a produtividade.





O que o ToDo faz?

As principais funcionalidades do ToDo incluem:

- CRUD: Permite cadastrar, alterar e excluir tarefas com facilidade
- Filtros por Status: Ajuda a visualizar rapidamente tarefas pendentes, concluídas ou excluídas.
- Temas Personalizáveis: Oferecemos temas Claro e Escuro para agradar diferentes preferências.





Tela de Primeira Instalação


A tela inicial é o ponto de partida do ToDo. Aqui, o usuário pode personalizar sua experiência desde o início.

- Pode adicionar seu nome para personalizar o app.
- Criar uma senha para garantir segurança e privacidade.

10:06



Usuário

Senha 

☐ Manter conectado?

Entrar

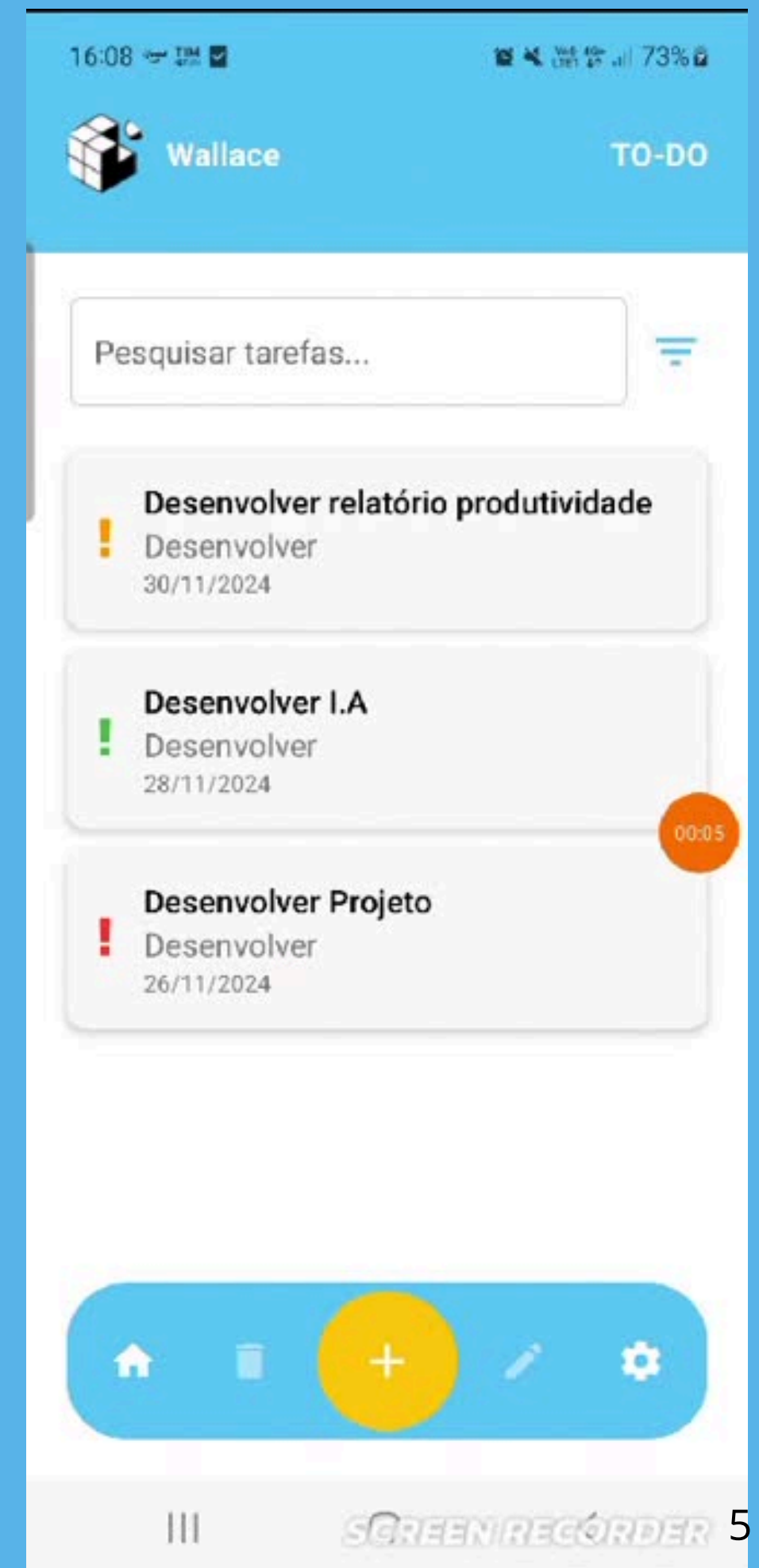
Ainda não possui uma conta? [Registre-se.](#)



Tela Principal

A tela principal é o coração do ToDo. Nela, o usuário tem uma visão geral de todas as tarefas organizadas por status:

- Pendentes: Tarefas que precisam ser feitas.
- Concluídas: Para acompanhar o progresso.





ToDoApp

Tela de Cadastro

O cadastro de tarefas é flexível e detalhado, permitindo ao usuário:

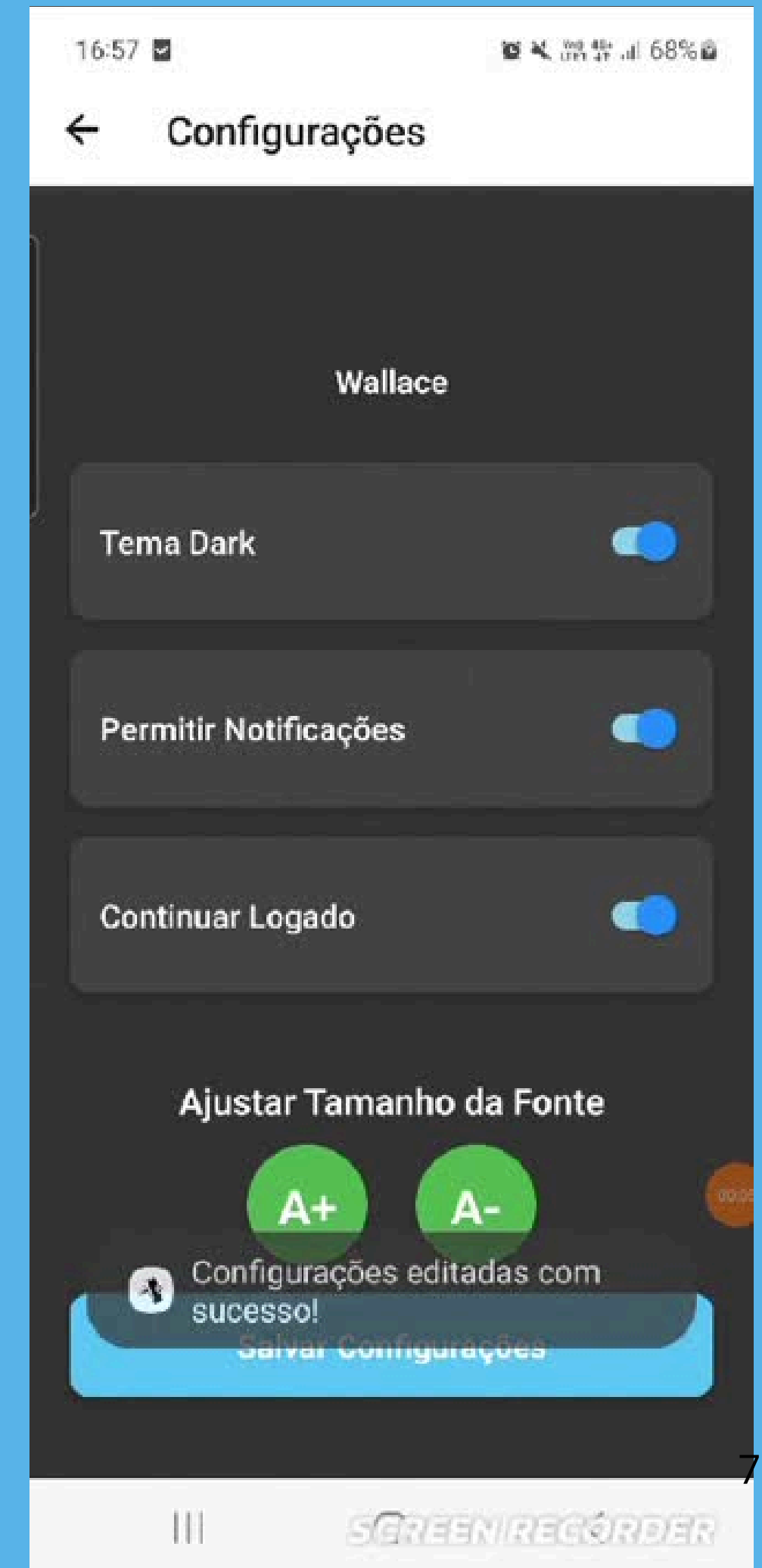
- Adicionar título e descrição para contextualizar a tarefa.
- Definir uma data de início e uma data de finalização.
- Atribuir prioridade, como alta, média ou baixa.
- Selecionar o status da tarefa, seja pendente, concluída ou excluída.



Tela de Configurações

A tela de configurações é onde o usuário pode personalizar a experiência:

- **Tema Dark:** Ideal para quem prefere um visual mais moderno e confortável para os olhos.
- **Permitir Notificações:** Habilitar lembretes para tarefas importantes.
- **Continuar Logado:** Facilita o acesso contínuo ao app sem precisar inserir a senha repetidamente.”



Funcionalidades Não Implementadas

Por limitações de tempo e recursos, algumas funcionalidades planejadas não puderam ser concluídas:

- **Sincronização com Calendário:** Integração com serviços como Google Calendar.
- **Notificações Avançadas:** Personalização e lembretes recorrentes.
- **Sincronização em Nuvem:** Acesso às tarefas em múltiplos dispositivos.
- **Relatórios de Produtividade:** Gráficos e métricas de desempenho.



Possibilidades Futuras

- **Integração com Assistentes Virtuais:** Criar tarefas diretamente por comandos de voz com Alexa ou Google Assistant.
- **Gamificação:** Um sistema de recompensas para incentivar o cumprimento de tarefas.
- **Customização Avançada:** Permitir que o usuário personalize ainda mais o app, escolhendo cores, fontes e estilos.
- **Colaboração em Equipe:** Compartilhar tarefas com colegas ou familiares, ideal para grupos ou equipes de trabalho

