

MEU MUNDO EM INGLÊS

*Rafael Pires Dias da Silva -
1ADSA*

Por que do tema?

Inglês é a língua franca internacional. Falar inglês permite a comunicação global em viagens, negócios e interações online. Além disso, o conhecimento do inglês abre portas para melhores oportunidades de emprego em diversas áreas como tecnologia e ciência. Também permite acesso a uma vasta quantidade de informações na internet e em publicações científicas, promovendo o crescimento pessoal e cultural.

Minha maior inspiração foi...

Minha curiosidade imensa quando criança! Aprendi a ler e escrever muito rápido, e com isso, tive muita facilidade para aprender a língua. Também sempre gostei de ajudar outras pessoas a irem bem na matéria que dominava na escola.

Relação com a ONU

Um objetivo de desenvolvimento se encaixa no Meu Mundo em Inglês:

- Educação de Qualidade



Objetivo Principal


O principal objetivo do projeto é incentivar e ser uma mão amiga no aprendizado da língua inglesa, ajudando pessoas com dúvidas e encorajando na prática da mesma.



But How?

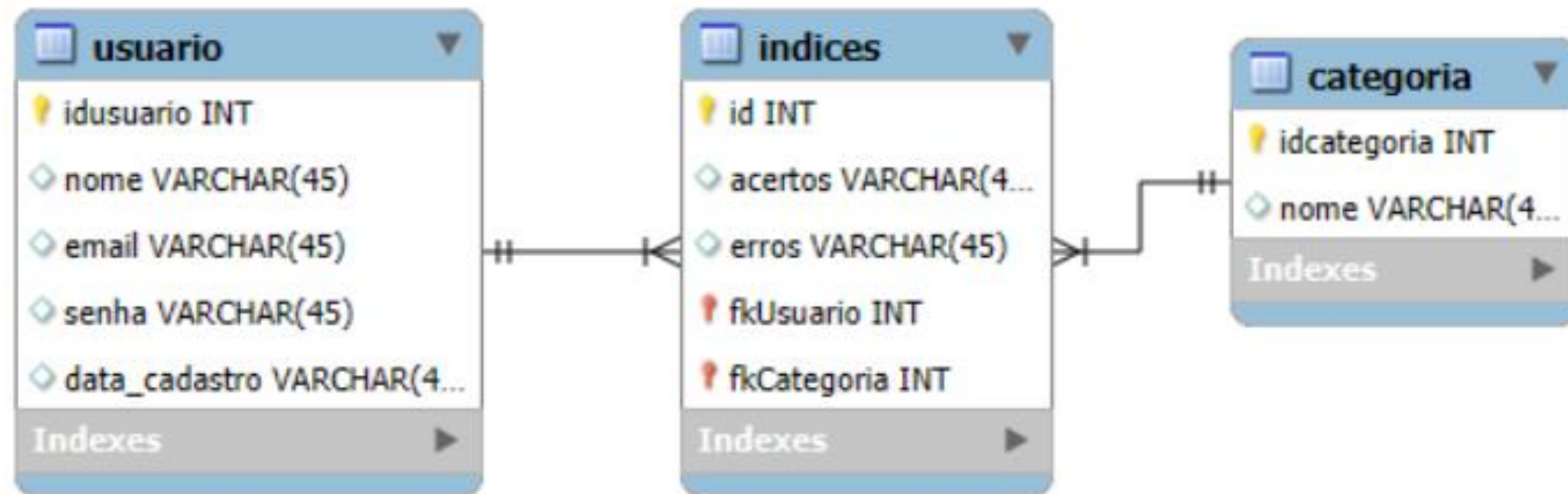


DIAGRAMA DE NEGÓCIO

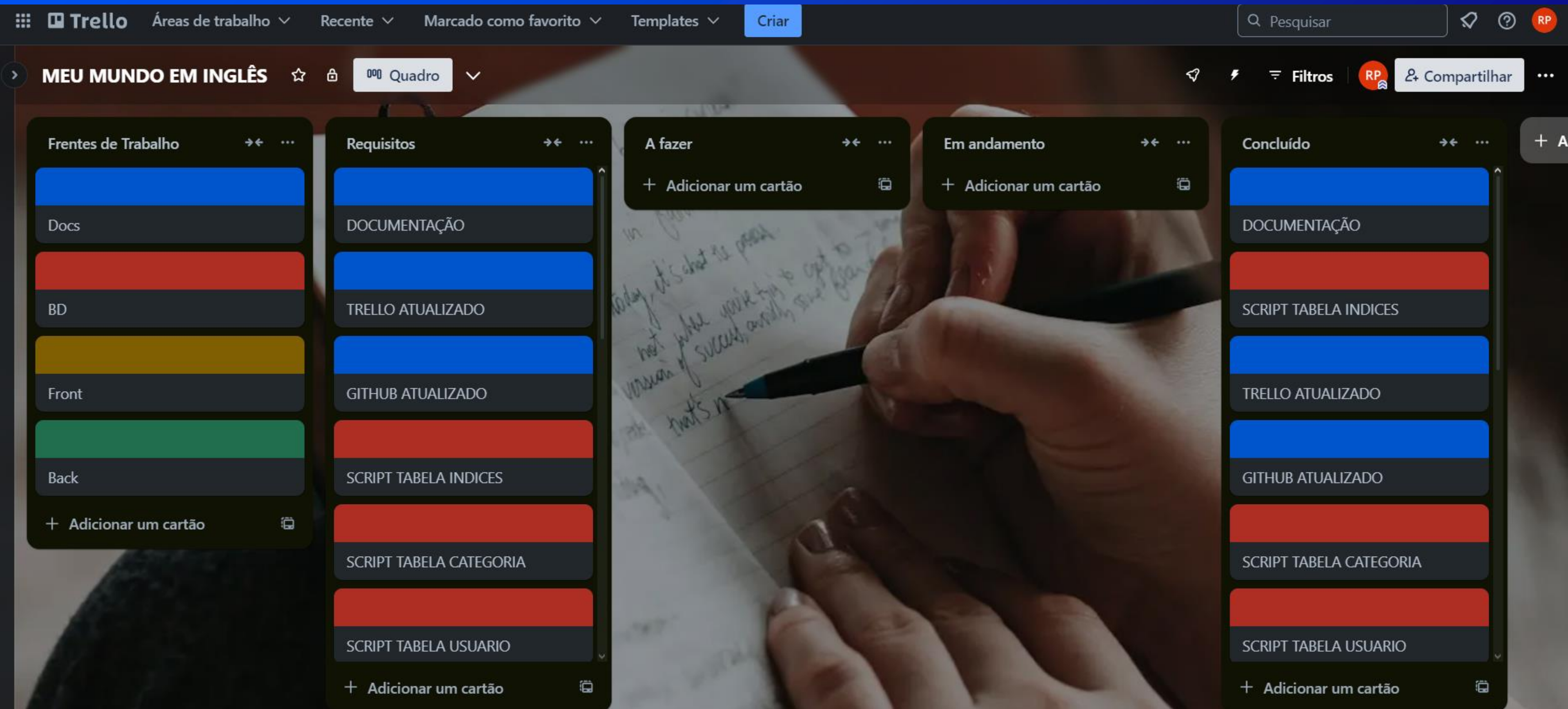




Modelagem de Dados



Trello



Backlog de Requisitos

BACKLOG DE REQUISITOS						
REQUISITO	↕	DESCRIÇÃO	CLASSIFICAÇÃO	PRIORIDADE	TAM(%)FIBONACCI	STATUS
Backlog		O backlog serve para a organização da equipe, dividindo corretamente suas funções e objetivos para que seja sempre uma consulta para a equipe.	Essencial	3	8	Feito
BackLog da Sprint (Demanda, Pontuação, Prioridade)		Registro das demandas planejadas para a sprint, incluindo estimativas de esforço e prioridades.	Essencial	2	8	Feito
Cadastro e Login do Usuário		Permite o acesso a uma plataforma ou fornecer os meios para que um usuário tenha o controle de determinada função, tarefa ou até mesmo sistema.	Essencial	3	13	Feito
Quiz Funcional		Calcula e simula o retorno financeiro do produtor ao utilizar o projeto do grupo.	Essencial	3	21	Feito
Criação de repositório GitHub		Auxilia a equipe no desenvolvimento e controla o versionamento de código e identifica mudanças.	Essencial	1	5	Feito
Criação do Banco de Dados		Armazena os dados coletados pelo sistema no banco de dados.	Essencial	1	13	Feito
Dashboard (ChartJS) acessando o Banco		Dashboard interativo utilizando ChartJS para visualização de dados em tempo real, conectando-se diretamente ao banco de dados para exibir informações atualizadas.	Essencial	3	13	Feito
Diagrama de Produto		Auxilia para o melhor entendimento do projeto para o cliente.	Essencial	2	13	Feito
Diagrama de Solução		Diagrama técnico do fluxo de funcionamento e execução do projeto.	Essencial	2	8	Feito
Documentação		Mantém a organização do projeto e previne divergências futuras, garantindo a comprovação das informações.	Essencial	3	21	Feito
Especificação da Dashboard		Descrição detalhada das funcionalidades e elementos visuais da dashboard a ser desenvolvida.	Essencial	1	8	Feito
Ferramenta de Gestão de Projeto		É um instrumento ou software que vai auxiliar no projeto fornecendo ajuda na organização para melhor andamento.	Essencial	1	5	Feito
Modelagem Lógica do Projeto		Modelo lógico que descreve a estrutura dos dados e relacionamentos do projeto.	Essencial	2	8	Feito
Planilha de Riscos do Projeto		Lista de riscos identificados, suas probabilidades, impactos e planos de mitigação.	Essencial	1	13	Feito
Planilha Product Backlog		utilizada para o backlog do produto.	Essencial	2	8	Feito
PPT da Apresentação do Projeto		Apresentação do projeto em formato PPT, destacando objetivos, solução proposta, funcionalidades e resultados esperados.	Importante	1	5	Feito
Site Funcional		Website quando funcionando ações como validações, por exemplo.	Essencial	3	21	Feito
Usar API Local / Sensor		Implementação de uma API local que interage com sensores para coletar e processar dados.	Essencial	3	13	Feito

0 Site...

http://localhost:33
33

Dificuldades?

Dificuldades?

YES!

Dificuldades?

YES!

Quando criança, tinha muita insegurança quanto a minha voz, pois a achava muito fina. Também, não tinha uma comunicação clara e objetiva com outras pessoas por falta de exercitar a fala.

Fazer este exercício de tirar dúvida relacionadas a um conteúdo específico me fez aprimorar minha capacidade de me comunicar e me expressar da maneira devida, me exigindo um raciocínio mais lógico. E com isso, eu também aprendia mais sobre mim mesmo, e como me comporto

Alguns Agradecimentos...

Alguns Agradecimentos...



Alguns Agradecimentos...



Alguns Agradecimentos...



Thank You!