

LAPORAN PROJECT BUKU TAMU

Nama: Rahma Santika Al Anshori

Kelas: XI PPLG-RPL 2

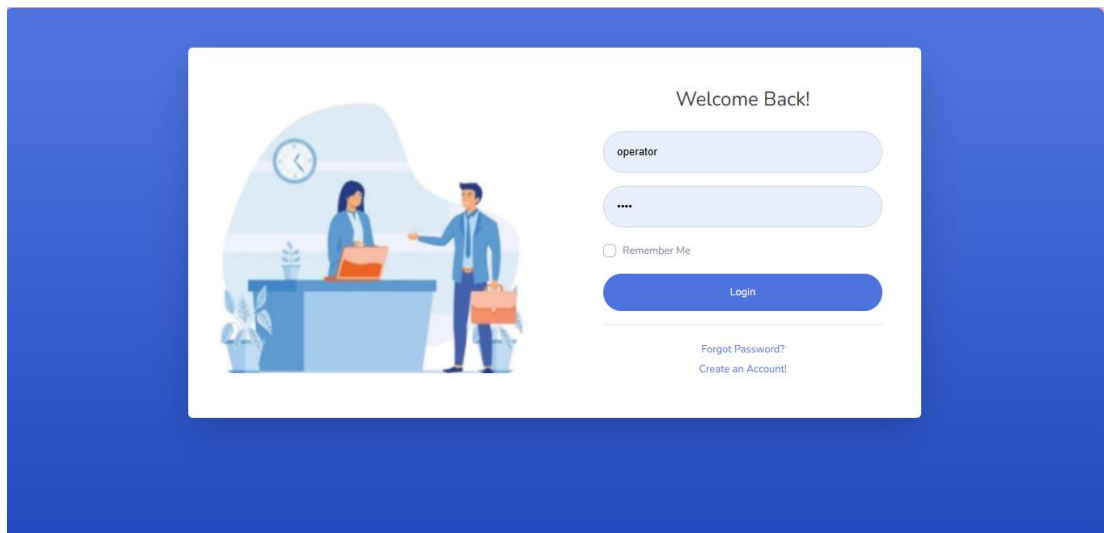
Mata Pelajaran: Pemograman Web

Link GitHub: <https://github.com/Rahmasantikaanshori01>

Link Repository: <https://github.com/Rahmasantikaanshori01/CRUD-Buku-Tamu>

Tampilan Halaman Web

1. Halaman Login

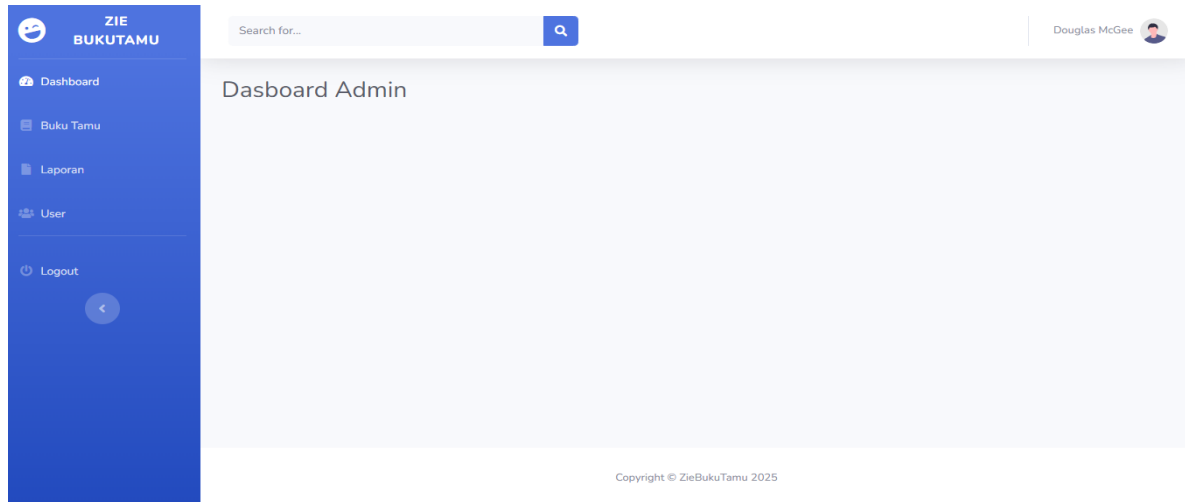


Fitur:

- Input Username dan Password
- Tombol "Login"
- Menampilkan pesan kesalahan jika login gagal
- Checkbox "Remember Me"

2. Dashboard Admin

Setelah login, user diarahkan ke halaman Dashboar Admin.

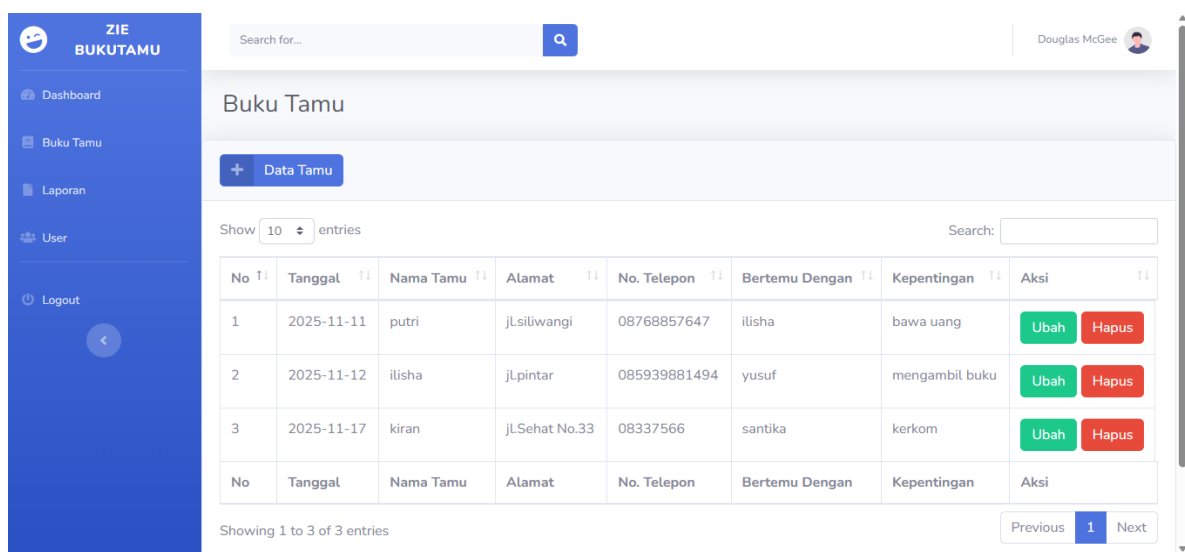


Fitur:

- Sidebar Navigasi: Dashboard, Buku Tamu, Laporan, User
- Search di bagian atas

3. Halaman Buku Tamu

Halaman yang menampilkan semua data tamu yang sudah mengisi formulir. Admin bisa lihat, ubah dan hapus data tamu.

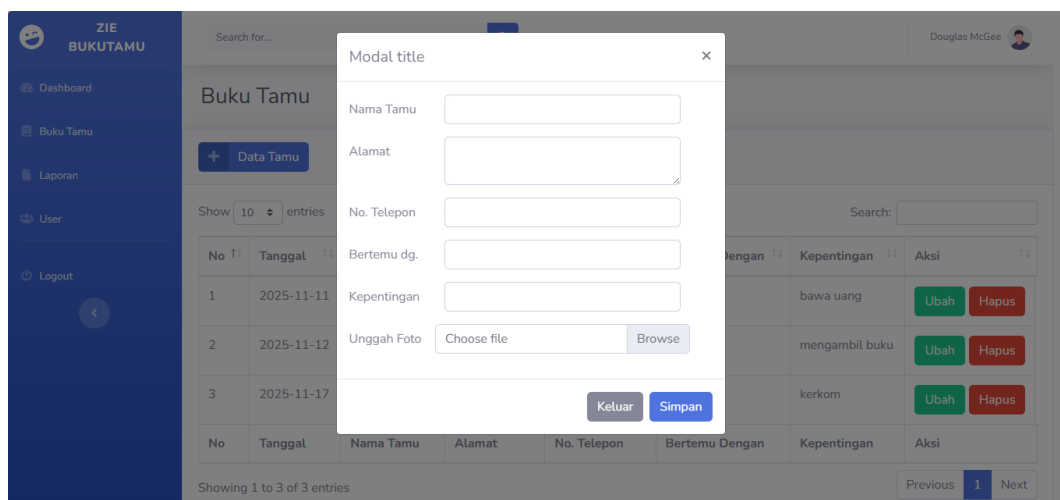


Fitur:

- Tabel Data
 - Tanggal
 - Nama Tamu
 - Alamat
 - No Telepon
 - Bertemu Dengan
 - Kepentingan
- Tombol
 - + Data Tamu
 - Ubah Data Tamu
 - Hapus Data Tamu
 - Search Data Tamu

4. Halaman +Data Tamu

Halaman untuk mengisi semua data dan juga bisa menambahkan foto



Fitur:

- Simpan data
- Keluar / kembali tanpa tambah data
- Tambah foto
- Ada notif "data harus di isi semua" jika ada data nya belum di isi

5. Halaman Ubah Data Tamu

Ubah Data Tamu

Nama Tamu:

Alamat:

No. Telp/pon:

Bertemu dg:

Kepentingan:

Choose File No file chosen

[Kembali](#) [Simpan](#)

Copyright © ZIE BUKUTAMU 2025

6. Halaman Laporan

Mencari data tamu sesuai tanggal. Bisa mengekspor data ke dalam Excel.

Laporan Tamu

PERIODE s.d [Tampilkan](#)

[Export Laporan](#)

Show entries

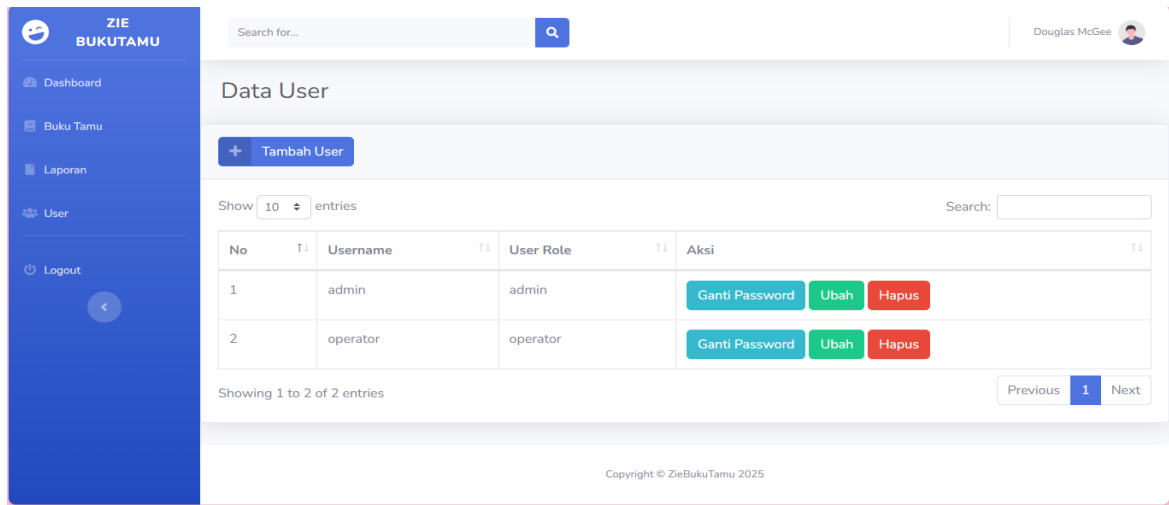
NO	Tanggal	Nama Tamu	Alamat	No. Telp/HP	Bertemu	Kepentingan	Aksi
1	2025-11-17	kiran	Jl. Sehat No.33	08337566	santika	kerkom	Ubah Hapus

Showing 1 to 1 of 1 entries

[Previous](#) [1](#) [Next](#)

7. Halaman User

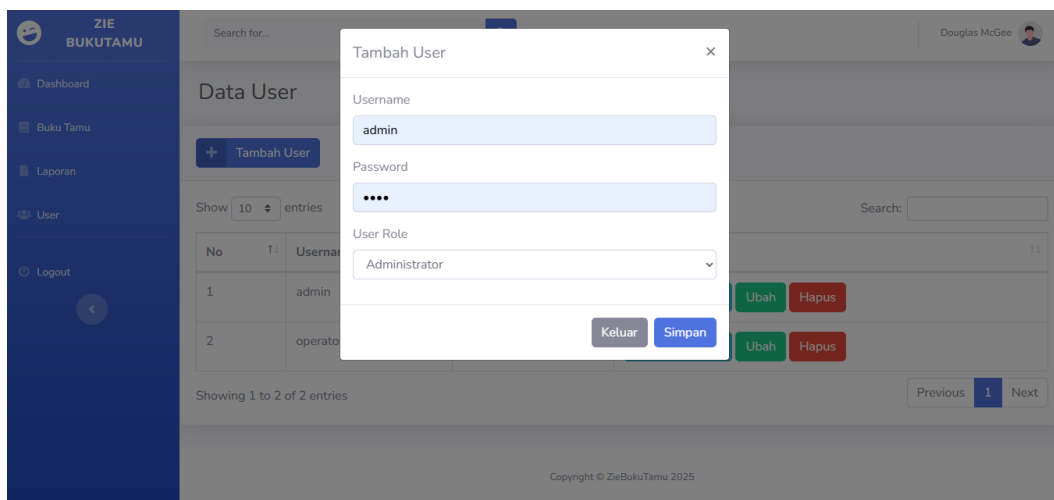
Halaman User ini hanya bisa di access oleh admin.



Fitur:

- +Tambah User
- Ganti Password
- Ubah
- Hapus

8. Halaman +Tambah User



9. Halaman Ganti Password

