




Panduan Membuat Akun di Ruang Suara

Hai, selamat datang di **Ruang Suara**! Yuk ikuti langkah-langkah mudah berikut biar kamu bisa punya akun dan mulai menyuarakan aspirasimu.

1. Buka Halaman Daftar Akun

Masuk ke halaman **Sign Up** lewat menu atau tombol **Daftar** di halaman utama Ruang Suara.






2. Isi Data Diri Lengkap

Masukkan NIK, Nama Lengkap, Email, Tanggal Lahir, Jenis Kelamin, dan Nomor Telepon kamu dengan benar.

Sign Up to RuangSuara

Akses akun Anda untuk melanjutkan laporan dan melihat perkembangan penanganan.

❗ Mengapa Kami Meminta data ini?
Layanan RuangSuara! mengumpulkan data pribadi pengguna sebagai jaminan keabsahan dari aduan atau aspirasi yang disampaikan, pengenalan identitas, memverifikasi akun dan mengirim notifikasi laporan,

NIK	Nama Lengkap
Email	Tanggal Lahir 
Jenis Kelamin 	No Telp
Password	Konfirmasi Password
Alamat	
Pilih Pekerjaan: 	

☐ Apakah anda Warga Kecamatan Kabila ?
☐ Saya telah membaca dan menyetujui Syarat dan Ketentuan Layanan

Log In

Sudah Punya Akun? Login [Disini](#)

3. Buat Password Akunmu

Isi kolom **Password** dan **Konfirmasi Password**. Pastikan keduanya sama ya biar bisa lanjut ke tahap berikutnya.

Password

•••••

Konfirmasi Password

•••••

4. Isi Alamat dan Pilih Pekerjaan

Lengkapi data alamat dan pilih pekerjaan kamu dari daftar yang tersedia.

Alamat

JL. Bringin, Kelurahan Pulubala , Kecamatan Kota Tengah, Kota Gorontalo

Pilih Pekerjaan:



Pelajar/Mahasiswa/Akademisi

Profesional

Wirausaha

Pemerintahan

Petani

Nelayan

Lainnya

5. Centang Persetujuan

Centang bagian **Saya telah membaca dan menyetujui Syarat dan Ketentuan Layanan**. Kalau kamu warga Kecamatan Kabila, jangan lupa centang juga kolom di atasnya.

☐ Apakah anda Warga Kecamatan Kabila ?

☒ Saya telah membaca dan menyetujui Syarat dan Ketentuan Layanan

Log In

Sudah Punya Akun? Login [Disini](#)

6. Klik Tombol 'Sign Up'

Tombol ini juga digunakan untuk menyimpan data pendaftaranmu. Setelah itu, akunmu akan aktif dan siap digunakan!



Sign Up

7. Klik Sudah Punya Akun “Login”

Setelah kamu sudah melakukan tahapan di atas, klik link dibawah tombol, maka kamu akan diarahkan kehalam login.



Sudah Punya Akun? Login [Disini](#)

8. Masuk Akun

Masukan data sesuai dengan yang kamu daftarkan, dan klik tombol “log in”. Maka kamu akan diarahkan ke halaman profile.

Log in to RuangSuara

Akses akun Anda untuk melanjutkan laporan dan melihat perkembangan penanganan.

Username

contoh@gmail.com

Password

••••••••



Log In

Belum Punya Akun? Daftar [Disini](#)

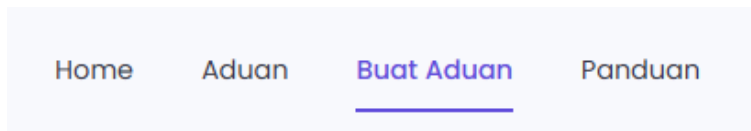
Sekarang kamu sudah siap untuk menggunakan akunmu di **Ruang Suara**!

Panduan Tata Cara Melakukan Pengaduan

Selamat datang di **Ruang Suara**! Yuk ikuti langkah-langkah mudah berikut untuk menyampaikan pengaduanmu dengan nyaman dan cepat

1. Buka Menu 'Buat Pengaduan'

Klik menu **Buat Aduan** di atas untuk mulai membuat laporan. Pastikan kamu sudah login ya biar datanya tersimpan dengan aman.



2. Isi Formulir Pengaduan

Masukkan kategori, deskripsi, dan kalau bisa sertakan foto atau bukti pendukung biar laporanmu lebih jelas.

Sampaikan Laporan / Aduan Anda

Formulir Pengaduan

Judul Aduan

Type here

Isi Laporan

Type here

Kategori

Pilih

Instansi Tujuan

Pilih

Attach your resume

Upload Foto

JPG/PNG dan JPEG

Tipe Aduan

☐

Umum

☐

Anonim

☐

Rahasia

Submit

Cancel

3. Kirim Pengaduan


Kalau sudah yakin semua data benar, tinggal klik tombol **Submit**. Mudah banget kan?

Submit

4. Pantau Status Pengaduan

Setelah dikirim, kamu bisa pantau proses penanganan laporanmu di menu **Profile** dan untuk melihat riwayat lengkap pengaduan klik tombol “**detail**”

Daftar Aduan Saya



Sapi Hilang

Keamanan dan Ketertiban

Instansi E


Tujuan

Moh.Ramadhan Podungge

Nama Pelapor

Selesai

Q.Detail



Banya Pancuri

Keamanan dan Ketertiban

Instansi B


Tujuan

Moh.Ramadhan Podungge

Nama Pelapor

Selesai

Q.Detail



Jalan Rusak

Infrastruktur dan Fasilitas Umum

Kecamatan

Tujuan

Moh.Ramadhan Podungge

Nama Pelapor

Selesai

Q.Detail

Sapi Hilang

Tanggal Aduan

28 Oktober 2025 14:05:43 WITA

Tujuan


Instansi E

Status

Selesai

Isi Laporan

Saya punya peternakan sapi, sapi saya ada 16 ekor, dan setelah saya pergi meninggalkan sapi saya untuk pergi mengambil makanan ternak sapinya hilang satu.. mohon bantuanya bapak.. ibuuu



Feedback

Terimakasih Sudah Dialokasi Pak

Edit Pesan

Timeline Aduan

Menunggu Verifikasi

28 Oktober 2025 14:11:04 WITA

Pengaduan Anda telah berhasil diajukan dan menunggu proses verifikasi dari pihak kecamatan. Mohon bersabar, kami akan segera menindaklanjuti laporan Anda.

Pengaduan Terverifikasi

28 Oktober 2025 14:35:26 WITA

Pengaduan Anda telah diverifikasi oleh pihak kecamatan. Pengaduan akan segera dialokasikan ke instansi terkait.

Pengaduan Dialokasikan

28 Oktober 2025 14:50:38 WITA

Pengaduan Anda telah dialokasikan ke instansi yang sesuai, dan sedang menunggu tindak lanjut dari pihak terkait.

Dalam Proses

28 Oktober 2025 15:02:52 WITA

Pengaduan Anda sedang dalam proses peninjauan atau penanganan oleh pihak instansi. Kami akan menginformasikan kembali setelah proses selesai.

Selesai

28 Oktober 2025 15:04:25 WITA

Pengaduan Anda telah selesai diproses oleh pihak instansi. Terima kasih telah berpartisipasi dalam membangun lingkungan yang lebih baik.

File Bukti: [1761635061_1184f1ccaa3e9620e07f.pdf](#)

5. Tunggu Tanggapan

Tim kami akan memproses dan memberikan tanggapan secepat mungkin. Kamu akan dapat notifikasi email kalau ada pembaruan.

Pesan Admin Kotak Masuk x



Admin <rohitmaman026@gmail.com>

kepada saya ▼

Pengaduan Anda telah diverifikasi oleh pihak kecamatan. Pengaduan akan segera dialokasikan ke instansi terkait.



Admin <rohitmaman026@gmail.com>

kepada saya ▼

Pengaduan Anda telah dialokasikan ke instansi yang sesuai, dan sedang menunggu tindak lanjut dari pihak terkait.

Terima kasih sudah berpartisipasi menyuarakan aspirasimu lewat **Ruang Suara**. Suaramu berarti, dan kami siap mendengarkan!