

СОДЕРЖАНИЕ

РУКОВОДСТВО ДЛЯ ПОЛЬЗОВАТЕЛЯ.....	2
1. Что требуется от пользователя?	2
2. Описание интерфейса.....	2
3. Инструкция пользователя (как записаться).	4
4. Возможные ошибки и их решения.	6
5. Особенности праздничных версий сайта.	8
6. Количество страниц и структура сайта.	8
7. Кнопки управления и навигация по сайту.	9

РУКОВОДСТВО ДЛЯ ПОЛЬЗОВАТЕЛЯ

1. Что требуется от пользователя?

- При себе иметь телефон или компьютер (ПК);
- Доступ в интернет;
- Современный браузер;
- Обязательно должен быть установлен Telegram.

2. Описание интерфейса.

Что видит пользователь:

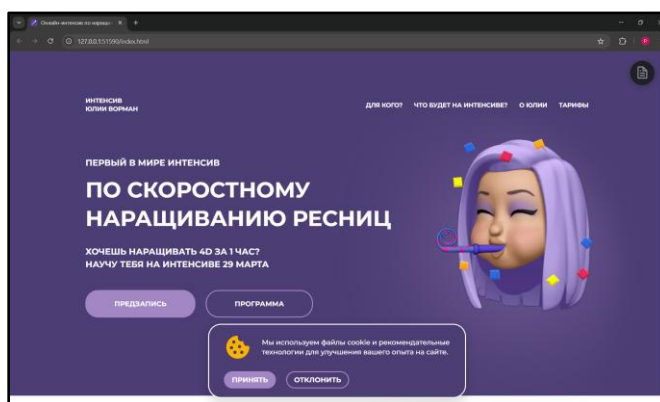


Рисунок 1. Главный экран

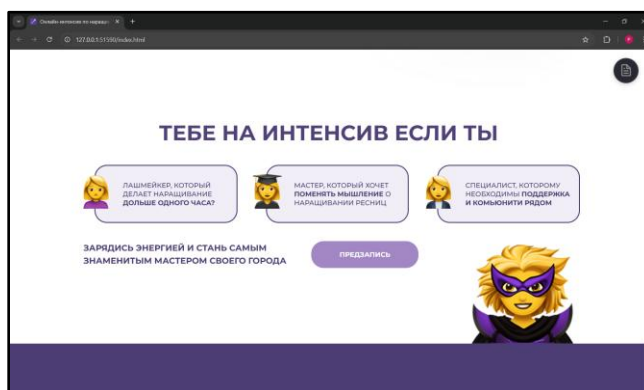


Рисунок 2. Секция для поиска себя

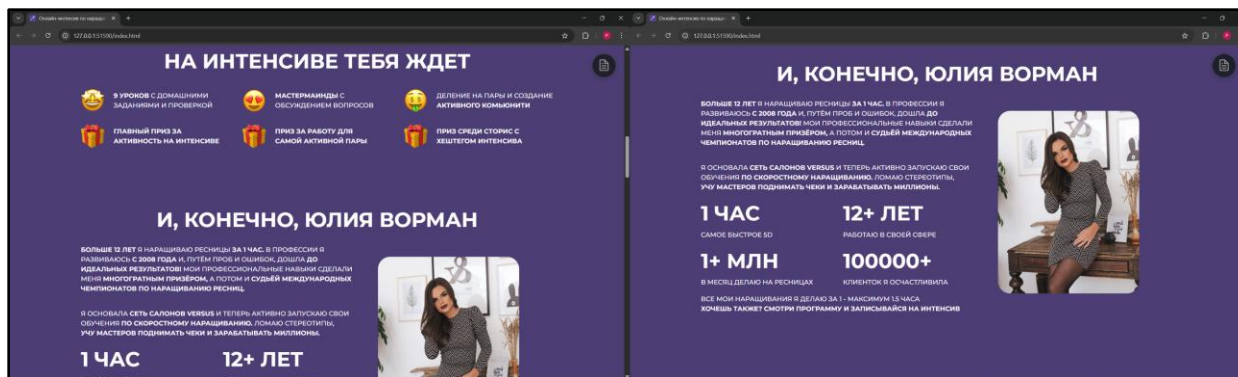


Рисунок 3. Секция об авторе и предвкушения от будущей программы

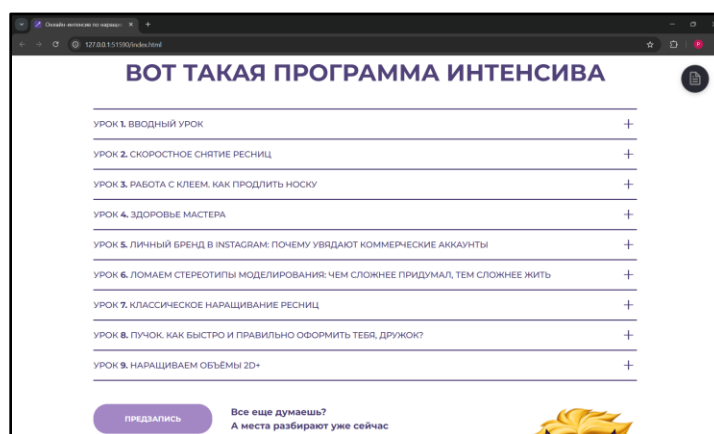


Рисунок 4. Программа интенсива

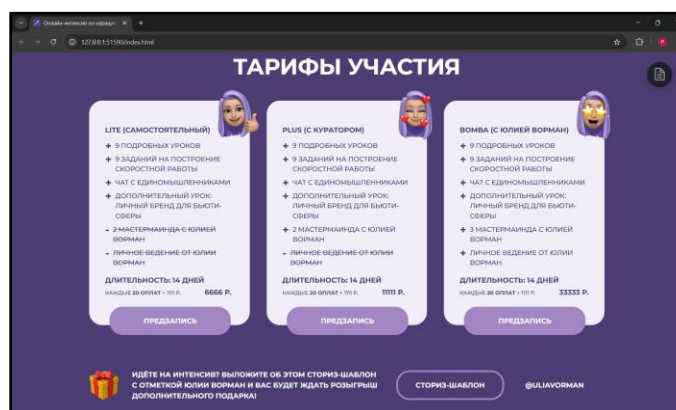


Рисунок 5. Выбор одного тарифа из трёх предложенных

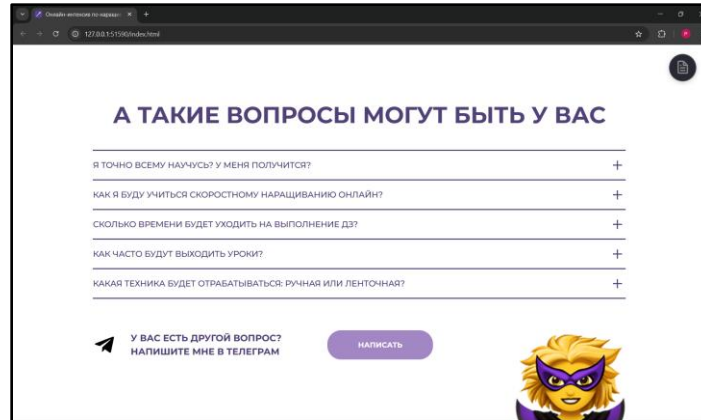


Рисунок 6. Ответы на возможные вопросы

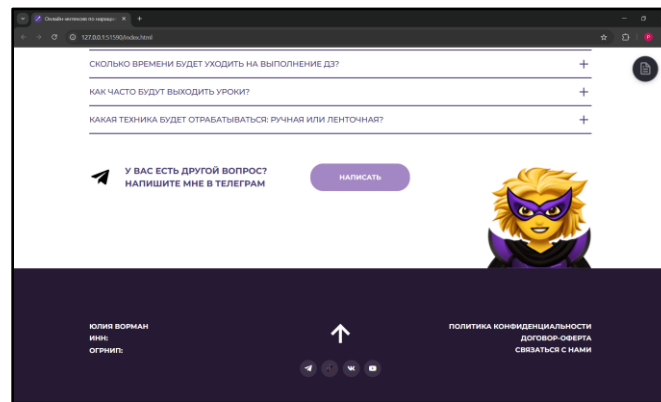


Рисунок 7. Подвал сайта с навигацией

3. Инструкция пользователя (как записаться).

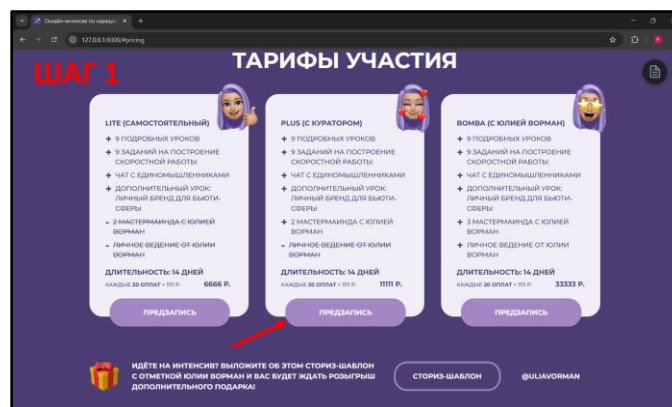


Рисунок 8. Пользователь выбирает тариф на сайте и нажимает кнопку

«Предзапись»

ШАГ 2

ПРЕДВАРИТЕЛЬНАЯ ЗАПИСЬ НА
ИНТЕНСИВ ПО СКОРОСТНОМУ
НАРАЩИВАНИЮ РЕСНИЦ

Имя
Ана

Фамилия
Иванова

Email
anastasiya_example16@gmail.com

Телефон
89025040932

Telegram
@Street_Soldier

☒ Ознакомлен(а) с текстом Политики
обработки персональных данных

☒ Мне есть 18 лет, и я даю Согласие на
обработку моих персональных
данных

ПРЕДЗАПИСЬ

Рисунок 9. Пользователь вводит данные и нажимает кнопку
«Предзапись»

**ВНИМАНИЕ! ВСЕ ПОЛЯ ОБЯЗАТЕЛЬНЫ ДЛЯ
ЗАПОЛНЕНИЯ, В ПРОТИВНОМ СЛУЧАЕ ПОЯВИТСЯ
НАДПИСЬ О ТОМ, ЧТО ЕСТЬ ОКНА, КОТОРЫЕ
НЕОБХОДИМО ЗАПОЛНИТЬ.**

ШАГ 3

ПРЕДВАРИТЕЛЬНАЯ ЗАПИСЬ НА
ИНТЕНСИВ ПО СКОРОСТНОМУ
НАРАЩИВАНИЮ РЕСНИЦ

Имя

Фамилия

Email

Телефон

Telegram

☒ Ознакомлен(а) с текстом Политики
обработки персональных данных

☒ Мне есть 18 лет, и я даю Согласие на
обработку моих персональных
данных

ПРЕДЗАПИСЬ

Заявка принята ✓

Перейдите в Telegram-бота и отправьте код
подтверждения:

480811

ПЕРЕЙТИ В БОТА

☐ Мне есть 18 лет, и я даю Согласие на
обработку моих персональных
данных

Рисунок 10. После отправки появляется окно с кодом подтверждения

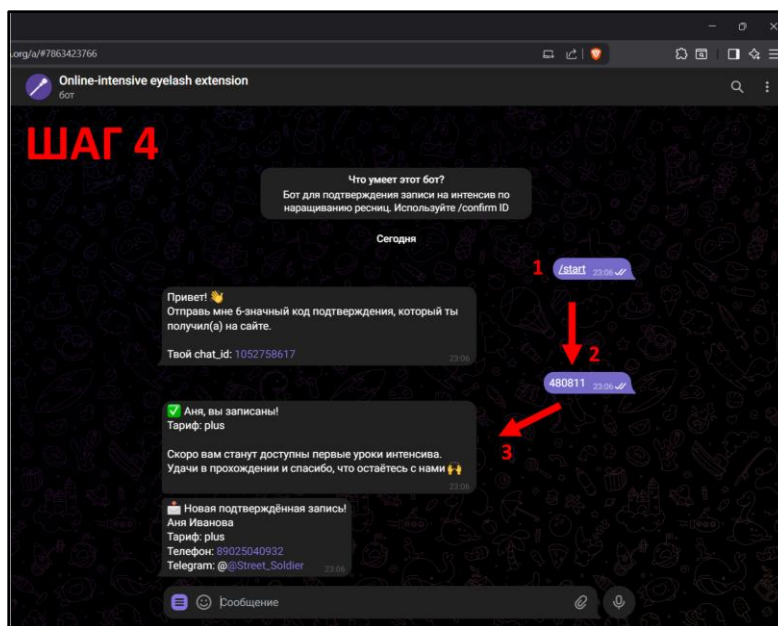


Рисунок 11. Telegram-бот подтверждает запись и выводит сообщение об успешной записи после отправки кода пользователем

4. Возможные ошибки и их решения.

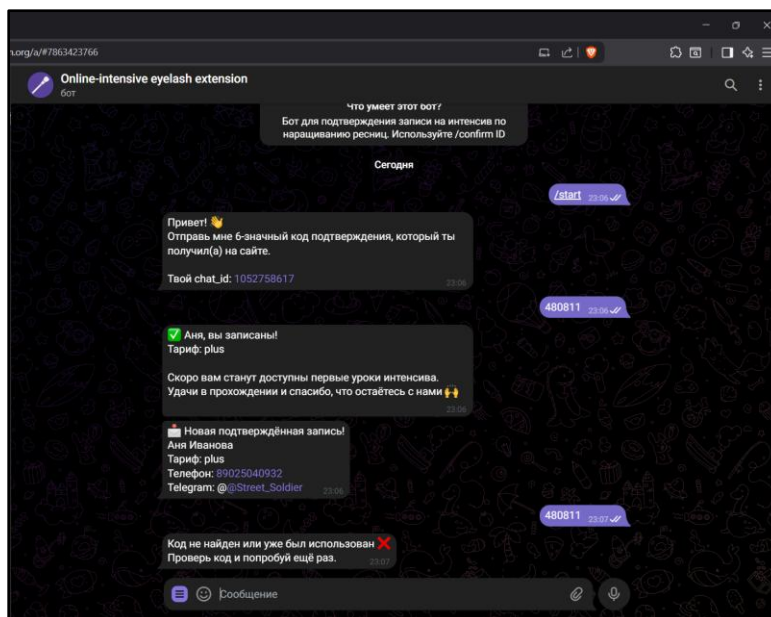


Рисунок 12. Попытка ввода использованного кода

1. Для примера был введён код, который уже был использован для подтверждения записи на интенсив.

Результат: Telegram-бот уведомляет пользователя о том, что код не найден, либо уже был использован.

Решение: Проверить цифры, либо, если код уже был использован – заново ввести данные в форме «Предзаписи» чтобы получить новый код для подтверждения записи на интенсив по скоростному наращиванию ресниц.

2. При отсутствии ответа от Telegram-бота необходимо проверить его статус и выполнить запуск файла bot.py в терминале.

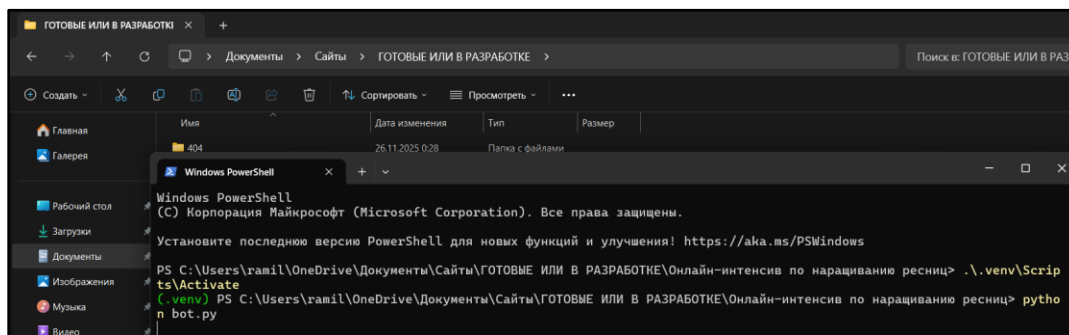


Рисунок 13. Запуск и активация бота, который ожидает введённый код пользователя

3. Ошибка со стороны админов. Если страница не открывается, то администраторам требуется включить runserver.

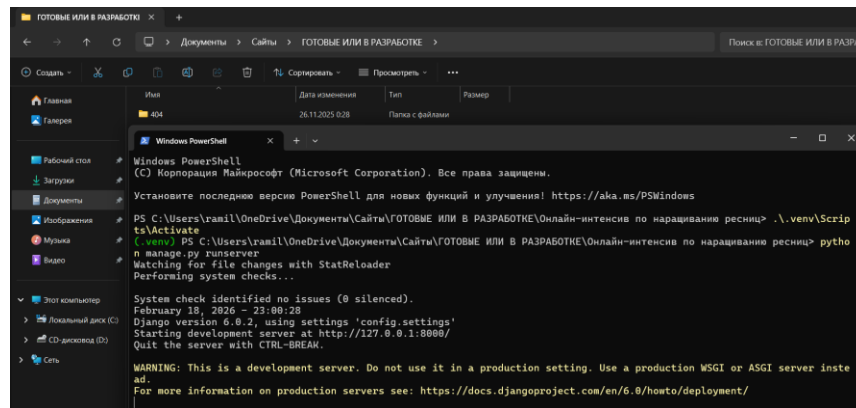


Рисунок 14. Активация и запуск локального сервера

5. Особенности праздничных версий сайта.

Кнопка «Руководство пользователя» (иконка файла) отображается только в базовой версии сайта.

В тематических версиях сайта (праздничные дизайны) данная кнопка будет заменена на тематическую кнопку, которая запускает визуальные эффекты на сайте (например, анимация падения снега, сердечек, клеверов и т.п.).

Всего будет 8 праздничных тем:

- Новый Год;
- Китайский Лунный Новый Год;
- День Святого Валентина;
- 8 Марта;
- День Святого Патрика;
- Пасха;
- День ушедших (Хэллоуин);
- День Благодарения.

Тематические версии отличаются только цветами (визуальным оформлением) и наличием кнопки эффекта, а функциональные элементы и сценарии работы совпадают с «Руководством пользователей» для базовой версии сайта.

6. Количество страниц и структура сайта.

Проект представляет собой одностраничный сайт (лендинг), состоящий из нескольких тематических секций:

- Главный экран (баннер) — информирует пользователя о том, что это онлайн-интенсив по скоростному наращиванию ресниц;

- Секция «Для кого подойдет интенсив» — описывает целевую аудиторию курса;
- Секция «Что будет на интенсиве» — краткая информация о содержании обучения;
- Секция «О Юлии Ворман» — описание преподавателя, достижения в сфере beauty-услуг, индикаторы опыта и фотография;
- Секция «Программа интенсива» — список уроков и материалов курса;
- Секция «Тарифы участия» — варианты оплаты и выбор подходящего тарифа;
- Секция «Часто задаваемые вопросы» — ответы на основные вопросы пользователей;
- Подвал сайта (footer) — включает контактные данные, ссылки на социальные сети, мессенджеры, а также документы (оферта, политика конфиденциальности).

Таким образом, сайт выполнен в формате одной основной страницы, что обеспечивает удобную навигацию и быстрый доступ к информации.

7. Кнопки управления и навигация по сайту.

Навигация по сайту осуществляется через меню в верхней части страницы.

- Пользователю доступны следующие ссылки: «Для кого?»; «Что будет на интенсиве?»; «О Юлии Ворман»; «Тарифы».

При нажатии происходит плавный переход к соответствующему разделу страницы.

- Кнопки на главном экране. На главном баннере расположены две основные кнопки:

- «Предзапись» — переводит пользователя к секции с тарифами;

- «Программа» — переносит пользователя к блоку программы курса.

- Интерактивные элементы. В секции программы присутствует аккордеон, где пользователь может нажимать на значок «+» и просматривать подробное описание каждого урока.

- Переходы на другие страницы и внешние источники. Большинство кнопок работают внутри одной страницы, однако существуют элементы, которые открывают другие страницы или внешние ресурсы:

- Кнопка «Предзапись» в разделе тарифов переводит пользователя на отдельную страницу с формой регистрации;

- Иконки в секции вопросов и в подвале сайта ведут на внешние ссылки: «Telegram»; «TikTok»; «VK»; «YouTube».

- Также в подвале размещены ссылки на онлайн-документы: «Политика конфиденциальности»; «Договор-оферта»; «Связь с нами».

ВНИМАНИЕ! Ссылки на документы (договор-оферта, политика конфиденциальности, контакты) в текущей версии проекта являются демонстрационными.

При нажатии на данные ссылки происходит переход на главную страницу сайта. Такое решение принято в связи с тем, что официальный сайт Юлии Ворман уже существует в сети Интернет, и

размещение реальных юридических документов третьей стороны в учебном проекте может нарушать авторские и юридические нормы.