

# राज्य निवडणूक आयोग महाराष्ट्र



## True Voter mobile app

A major step to strengthen democracy

### उमेदवार नोंदणीकरण

उमेदवारांनी नोंदणी कशी करावी आणि विविध कामासाठी  
प्रतिनिधींची नियुक्ती कशी करावी.

# उमेदवारांकरिता सुविधा

- उमेदवारांकरिता सुविधा
- उमेदवाराचा तपशील
- उमेदवारांचा जाहीरनामा
- उमेदवाराचे प्रभाग व स्थानिक स्वराज्य संस्थेच्या विकासाचे स्वप्न
- दैनंदिन निवडणूक खर्च
- दैनंदिन खर्चाचा अहवाल (नमुना-१) डाऊनलोड करणे
- एकूण खर्चाचा अहवाल (नमुना-२) व शपथपत्र (नमुना-३) डाऊनलोड करणे
- मतदान केंद्रनिहाय मतदार यादी
- प्रभागातील मतदारांचे विश्लेषण
- मतदानाची सांख्यिकी माहिती प्रतिनिधीने नोंदविण्याची सुविधा
- निकालाची माहिती

# नोंदणीचे ६ टप्पे

## टप्पा-१

प्ले स्टोअरमधून 'Truevoter' ॲप डाऊनलोड करणे.

## टप्पा-२

नोंदणीची माहिती भरा आणि 'candidate' ही भूमिका निवडा.

## टप्पा-३

जिल्हा, तालुका, स्थानिक स्वराज्य संस्था, इत्यादी निवडा.

# नोंदणीचे ६ टप्पे

टप्पा-४

एसएमएस द्वारे आलेला OTP पडताळणी करा.


टप्पा-५

एसएमएस द्वारे आलेला पासवर्ड टाकून लॉग इन करा.


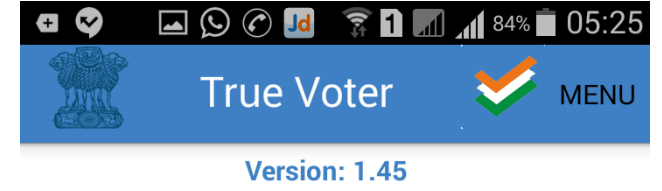
टप्पा-६

दिसणाऱ्या मेनूमधून हवी ती सुविधा निवडा.

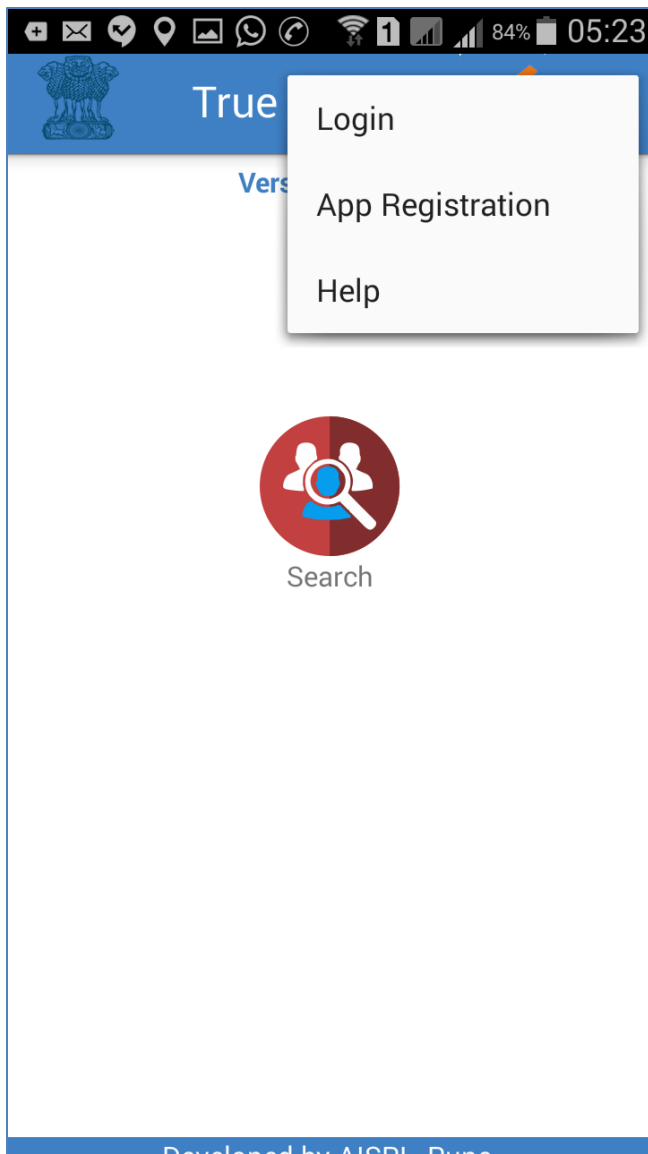
प्ले स्टोअरमधून 'Truevoter' ॲप  
डाऊनलोड करून इन्स्टॉल करा.



True Voter



नोंदणी न करता मतदाराच्या नावाचा  
शोध घेता येऊ शकतो.



नोंदणीकरण निवडा

A screenshot of a mobile application interface for 'App Registration'. The form has a blue header with the title 'App Registration'. It contains several input fields: 'First Name \*', 'Last Name \*', 'Mobile Number \*', 'Select User Role' (a dropdown menu), 'Touch For State \*', 'Touch For District \*', 'Touch For Taluka \*', and 'City / Address \*'. Below these fields is a text input field containing the email address 'aispl.test@gmail.com'. At the bottom, there is a blue button labeled 'NEXT'.

अशी स्क्रीन उघडते.

App Registration

Pramod

Shelke

9561966952

Candidate

Maharashtra

Akola

AKOT

akola

aispl.test@gmail.com

NEXT

यामध्ये तपशील भरून 'candidate'  
ही भूमिका निवडा. **Go NEXT**

Registration

Role

Select

Select District

Select District

Select Local Body

Select Localbody

Select Local Body Name

Ward Number

Enter Ward Number

SUBMIT

ही स्क्रीन उघडते

Registration

Role  
Ward member

Select District  
Akola

Select Local Body  
Municipal Council

Select Local Body Name  
13642-Akot Municipal Council

Ward Number  
1

SUBMIT

- भूमिका, जिल्हा, स्थानिक स्वराज्य संस्थेचा प्रकार, स्थानिक स्वराज्य संस्थेचे नाव आणि प्रभाग निवडा.

App Registration

MENU

OTP VERIFICATION

Enter OTP

OTP

VERIFY OTP

RESEND OTP

OTP and Login Password will be sent on your registered mobile no (7666872218) only when ur Superior Officer (9619460202) will add you as his Junior in his True Voter app on his mobile using "Add Junior" menu. SMS is also sent to ur just senior officer (9619460202) to whom you have to report about Election work, about to add you in his True Voter app.

You also call and request ur officer to install True Voter app and to add u as his Junior.

You will also have to follow same process about the addition of your junior officers/working staff in your app then only they will be allowed to

ही स्क्रीन उघडते. एसएमएस द्वारे आलेला OTP पडताळणी करा.



True Voter

User Login

☐ Voter ☐ Officer ☒ Candidate

Enter mobile no

Enter Password \*

Forgot Password?

SUBMIT

True Voter

User Login

☐ Voter ☐ Officer ☒ Candidate

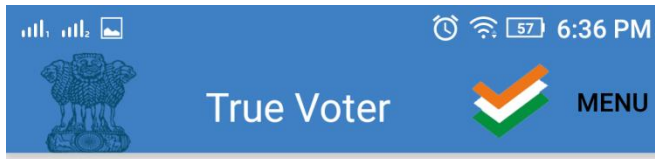
9561966952

\*\*\*\*\*

Forgot Password?

SUBMIT

- ही स्क्रीन उघडते. पासवर्डच्या सहाय्याने लॉग इन करा. पासवर्ड मिळाला नसल्यास **Forgot Password** च्या सहाय्याने पासवर्ड मिळवा.



Candidate Login

Version: 1.46



Voters List



Add  
Representative



Search  
Voters List



Send  
Messages



Daily Expenses



KYC



Voters Voice



Public Relations



Booth Location



Show Objection



My Vision



Feed Back



विविध मेनू असलेली स्क्रीन  
उघडते.

## विकसित केलेले मेनू

- मतदार यादी
- प्रतिनिधींची नेमणूक
- मतदार यादीतील नाव शोधा
- संदेश पाठवा – एसएमएम तसेच जीएसएम
- दैनंदिन निवडणूक खर्च
- केवायसी – प्रभागातील उमेदवारांची ओळख
- व्होटर्स व्हॉईस प्रभागातील मतदारांची अपेक्षा जाणून घ्या.
- जनसंपर्क
- मतदान केंद्राचे ठिकाण (गुगलद्वारे)
- खर्चावरील हरकती
- माझे स्वप्न – उमेदवार त्याच्या प्रभाग व स्थानिक स्वराज्य संस्थेबाबतचे स्वप्न नोंदवू शकेल.
- फिड बॅक  
(प्रत्येक मेनूचे वेगळ्याने स्पष्टीकरण दिलेले आहे.)

**उमेदवारांकरिता आणखी सुविधा विकसित करण्यात येत आहेत.**

प्रत्येक नोंदणीकृत उमेदवार हा त्याचे काम हाताळण्याकरिता प्रतिनिधीची नेमणूक करू शकतो. कितीही प्रतिनिधींची नेमणूक करता येते. 'ADD REPRESENTATIVE' निवडा व अनुक्रमे एक एक प्रतिनिधी अँड करा व सर्व **UPLOAD** करा.

Representative Activity DOWNLOAD

Add Representative

8379888925

Milind Patil

ADD

UPLOAD

Representative Activity DOWNLOAD

Add Representative

8379888925

Milind Patil

ADD

UPLOAD (1)

Representative Activity DOWNLOAD



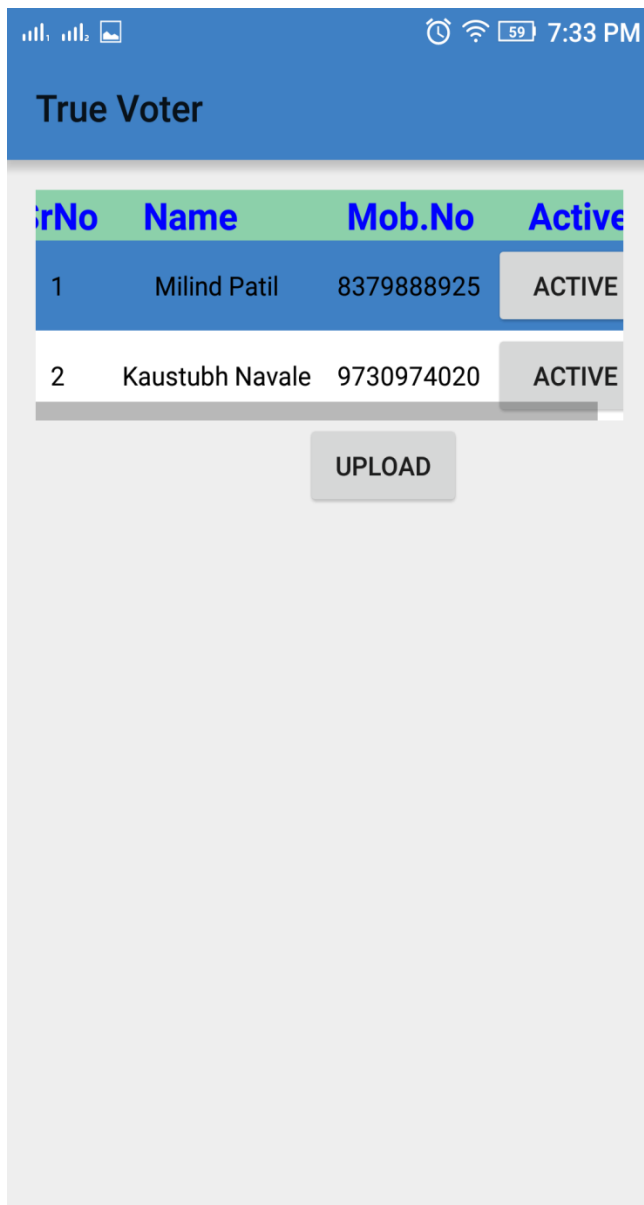
True Voter

Successfully Submitted

OK

ADD

UPLOAD



डाऊनलोडमध्ये प्रतिनिधींचे नाव, मोबाईल नंबर व स्टेटस दिसेल.

- या ॲप्लिकेशनमध्ये उमेदवाराला विविध सेवा व सुविधा त्याच्या मोबाईलवर मिळणार आहेत. तो प्रतिनिधींना कामाचे वाटप करून त्याचे संनियंत्रण करू शकेल.
- सदर ॲप ही निवडणुकांमधील क्रांतिकारक पाऊल असून, याद्वारे सर्व उमेदवारांना आधुनिक तंत्रज्ञान व अत्याधुनिक सेवेचा लाभ मिळणार आहे. ('principles of parity')
- या ॲपद्वारे निवडणुकीची सर्व माहिती सर्व स्तरातील लोकांपर्यंत सहजपणे पोहोचविणे शक्य झाले आहे.
- राज्य निवडणूक आयोगाने निर्भय, मुक्त व पारदर्शक वातावरणात निवडणुका पार पाडण्यासाठी उचललेले पाऊल आहे.

संकेत स्थळ : [www.truevoters.in:8099](http://www.truevoters.in:8099)

मार्गदर्शनाकरिता Help पहावे

मार्गदर्शनाकरिता PPT & videos पहावेत.

मार्गदर्शन व मदतीसाठी संपर्क कक्षाशी संपर्क साधावा.

**THANK YOU**