

# Para profesores

¡Aprende a configurar tu aula!

[Centro de asistencia para ClassDojo](#) > [Para profesores](#) > [Aula y envío de mensajes](#)

## ► Los principios básicos

### ▼ Aula y envío de mensajes

[¿Cómo activar y desactivar el chat de familias?](#)

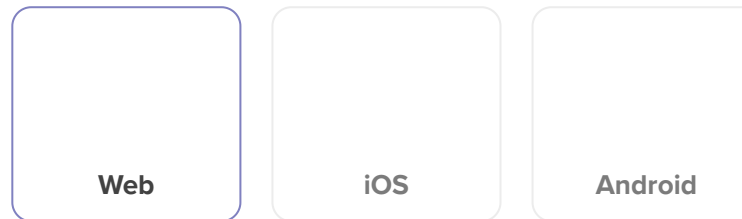
[Cómo eliminar un mensaje enviado por un familiar](#)

**[Cómo crear un chat para las familias de tu clase](#)**

[Cómo denunciar que te han enviado un mensaje indebido en ClassDojo](#)

[Cómo bloquear a un usuario para que no te envíe mensajes](#)

## Cómo crear un chat para las familias de tu clase



**Nota:** Este artículo te explicará los pasos para habilitar o deshabilitar los chats de clase a nivel de clase. Los líderes escolares y los administradores pueden habilitar o deshabilitar los chats de clase para todo el colegio desde los Ajustes del colegio. Para obtener más información, consulta [este artículo](#).

Desde la Web

Preguntas frecuentes para profesores sobre envío de mensajes con las familias (BETA)

Cómo enviar un mensaje de grupo

Preguntas frecuentes sobre el envío de mensajes

Cómo enviar anuncios de clase

Descripción general del Envío de mensajes entre profesores

¿Cómo funcionan las confirmaciones de lectura y los mensajes urgentes en ClassDojo?

Cómo establecer o editar las horas de «no molestar»

Cómo enviar mensajes a varios padres a la vez

Cómo programar un mensaje

Cómo enviar una foto o un archivo a través de mensajes

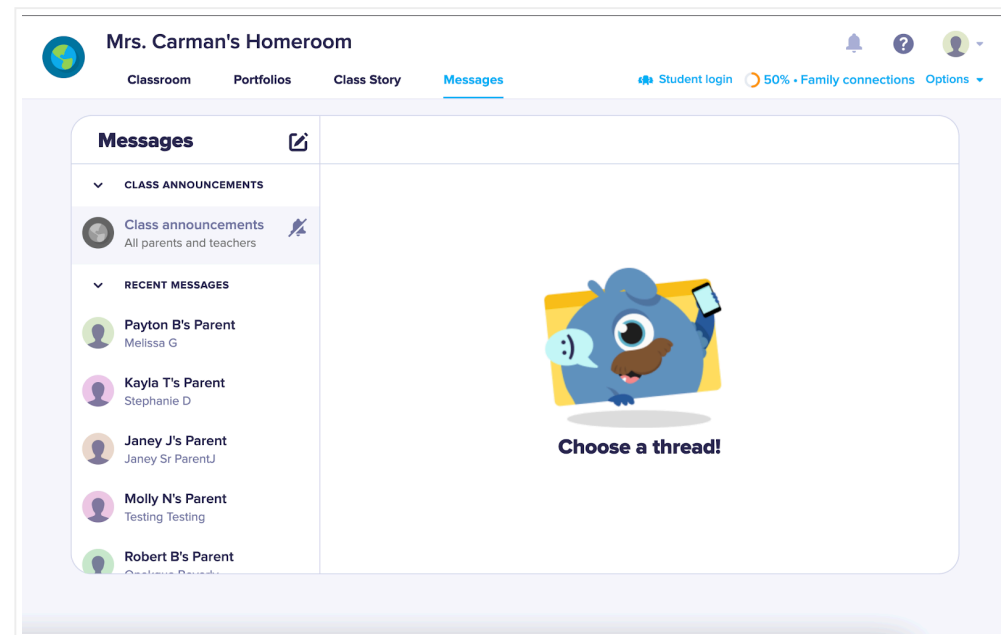
Cómo eliminar un mensaje

Cómo eliminar comentarios accidentales

El chat de clase es una forma excelente de tener a todos los padres de clase en un mismo lugar fácilmente para no tener que responder a las mismas preguntas una y otra vez; también permitirá a las familias organizar cumpleaños y quedar para que sus hijos jueguen. Los profesores siempre tienen el control: puedes [eliminar](#) a los padres del Chat de clase o desactivarlo cuando quieras.

Aquí tienes cómo activar el Chat de clase:

#### 1 Abre tu clase



Cómo descargar e imprimir el historial de tus mensajes

Cómo hacer que los premios valgan más de un punto

Cómo crear y otorgar una habilidad de cero puntos

Cómo añadir una nota a un punto

Cómo deshacer un punto

Cómo separar, combinar u ocultar puntos totales

Cómo premiar a varios alumnos a la vez

Cómo configurar y otorgar puntos a grupos

Cómo editar o eliminar un grupo

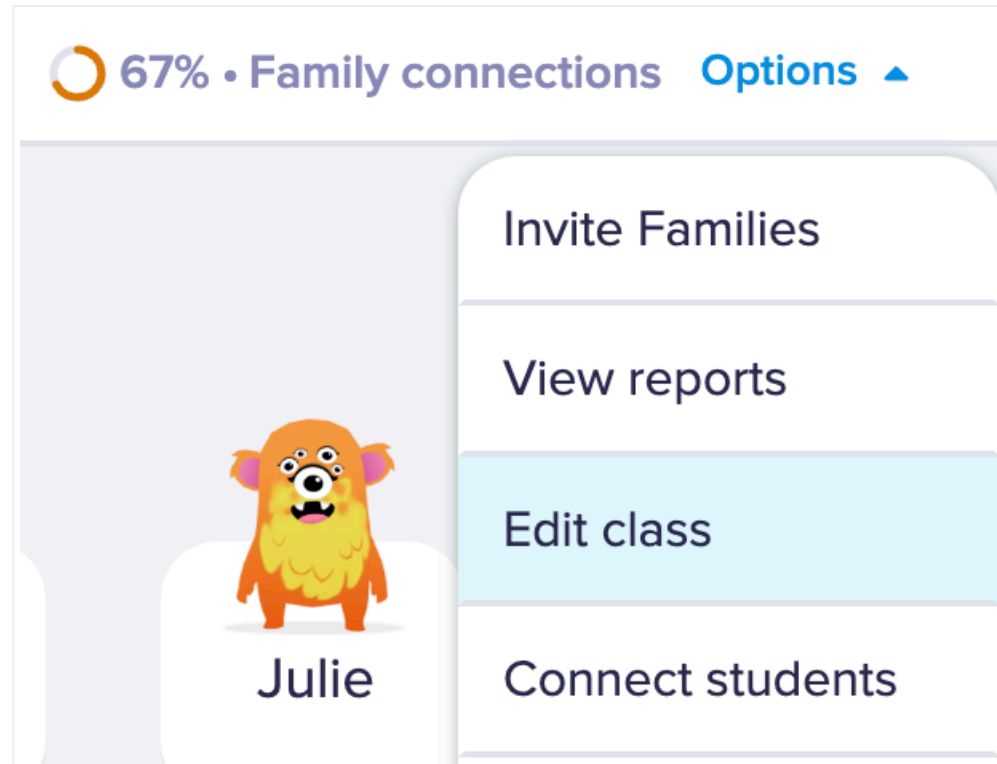
Cómo canjear los puntos de los alumnos

Cómo restablecer las burbujas de puntos de los alumnos

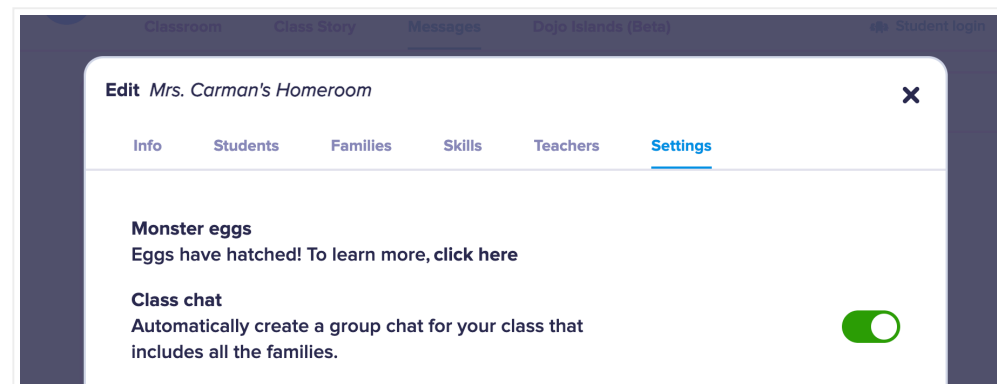
Cómo restablecer las burbujas de puntos de grupo

Cómo pasar lista

- 2 Haz clic en el menú Opciones de la parte superior derecha y en «Editar clase».



- 3 Haz clic en la pestaña «Ajustes» y activa «Chat de clase»

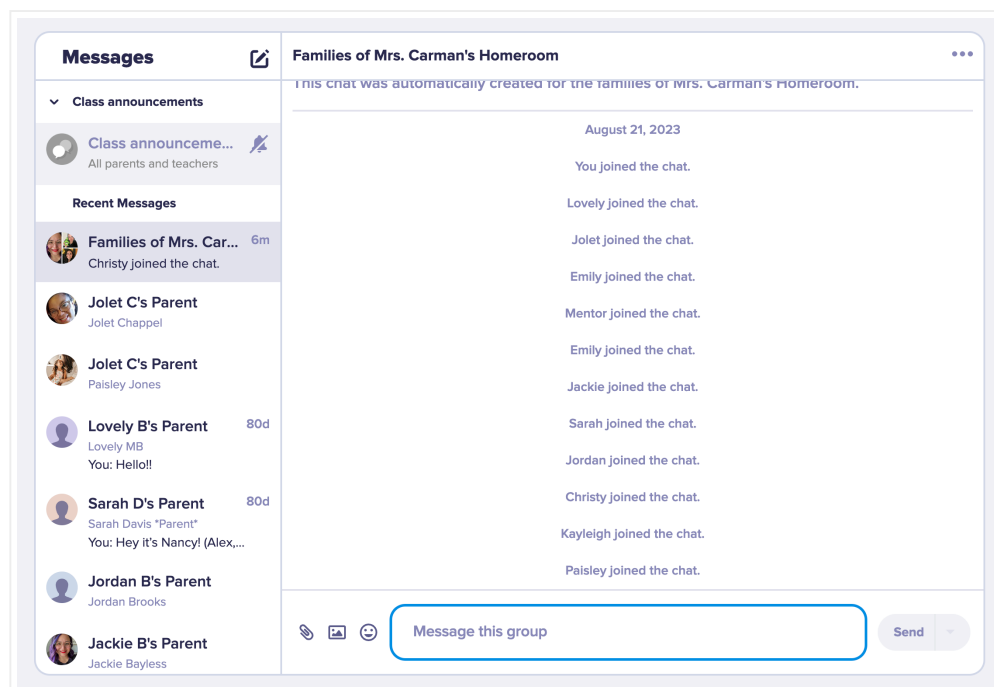


► Directorio del colegio
► Portafolios de alumnos y cuentas de alumnos
► Conectar y colaborar con los padres
► Clase, colegio y experiencias de los alumnos
► ClassDojo Plus
► Aprendizaje a distancia
► Resolución de problemas
► Privacidad y seguridad
► Kit de herramientas
► Recursos para el aula
► Para mentores

## ARTÍCULOS RECIÉN VISTOS

[Cómo editar una publicación de historia de la clase](#)

- 4 Ve a la pestaña Mensajes de tu clase para ver el Chat con todas las familias de la clase añadidas automáticamente



- 5 Si quieres desactivar el chat de clase, ve a los ajustes de clase y desactívalo. También puedes [eliminar a los padres del chat de forma individual](#) en lugar de

¿Qué es el Kit de herramientas?

## ARTÍCULOS RELACIONADOS

Cómo enviar un mensaje de grupo

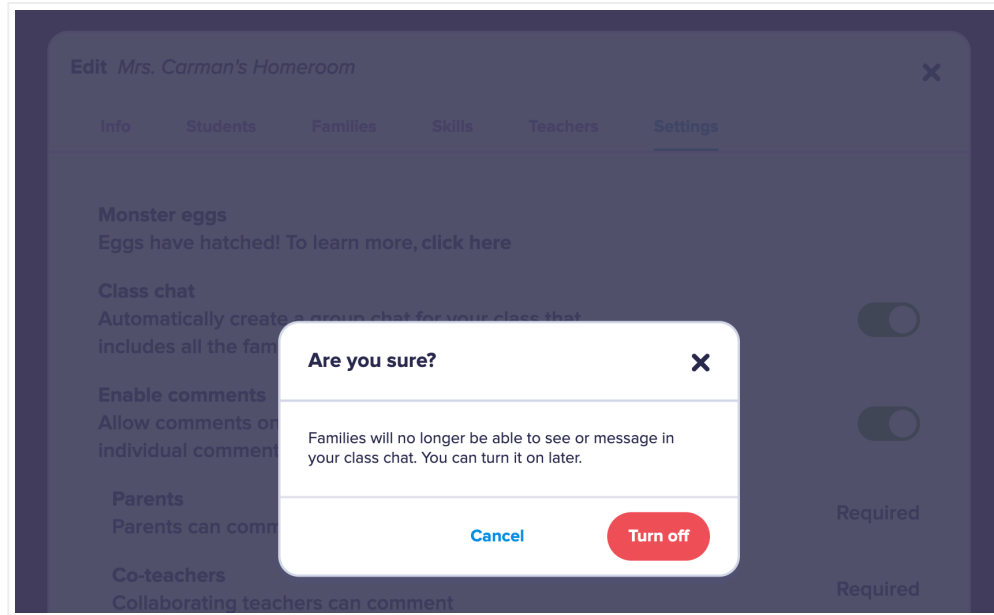
¿Cómo activar y desactivar el chat de familias?

¿Qué es un mentor de ClassDojo?


¿Qué son las clases personales?

Cómo añadir o crear una clase

desactivarlo por completo.



**Recuerda:** Si no puedes activar el chat de clase, es posible que el líder escolar o administrador lo haya deshabilitado en el colegio completo. Ponte en contacto con este usuario para pedirle que active esta función para tu colegio.



¿No encuentras lo que buscas? ¡Echa un vistazo a nuestros vídeos tutoriales y seminarios web[aquí!](#)

¿Todavía tienes alguna pregunta? ¡Ponte en contacto con nosotros! Envíanos un correo a

hello@classdojo.com ¡Ponte en contacto con nosotros! Envíanos un correo a  
hello@classdojo.com ¡Ponte en contacto con nosotros! Envíanos un correo a  
hello@classdojo.com

¿Tiene más preguntas? [Enviar una solicitud](#)

## Company

Home  
Careers  
Engineering

## Support

Helpdesk  
Contact  
Terms of Service  
Privacy Policy  
Configuración de cookies

## Resources

Teacher resources  
Stories  
Ideas  
Privacy Center

## Community

Facebook  
Twitter  
Pinterest  
Instagram

