

# Reporte Mercado Laboral IT 2026

56,28 mil

Salario Medio

119

Recuento de Puesto

17,50 %

% Ofertas Presencial (Sobre Conocidos)

Fuente

☐ Manfred

☐ Tecnoempleo

Nivel

☐ Junior

☐ Mid

☐ Senior

Rol

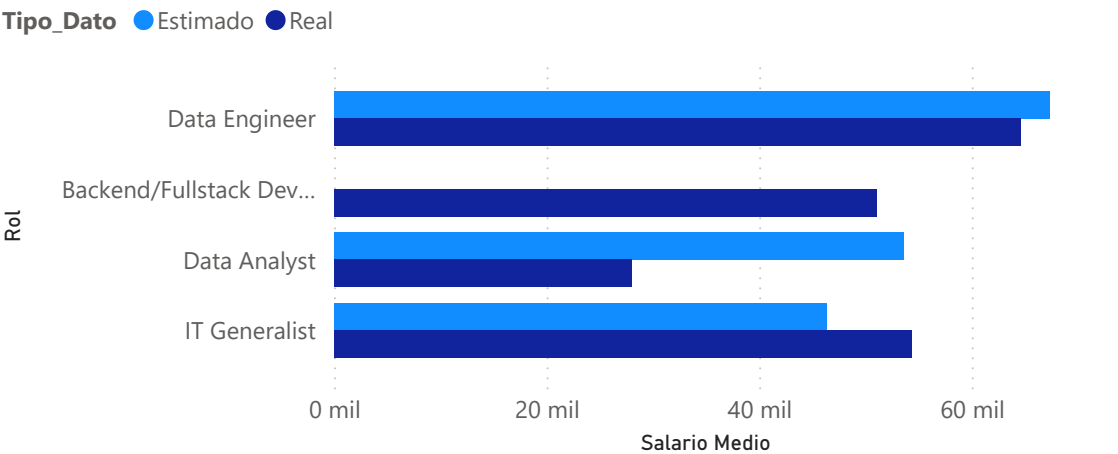
☐ Backend/Fullstack Developer

☐ Data Analyst

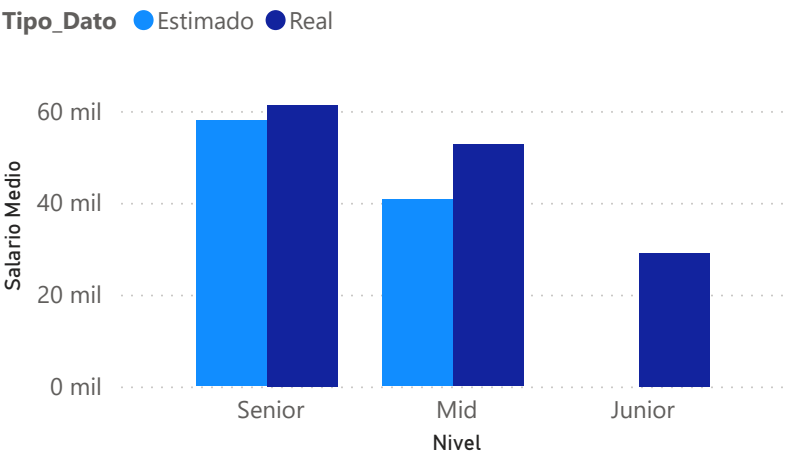
☐ Data Engineer

☐ IT Generalist

Salario Medio por Rol y Tipo\_Dato



Salario Medio por Nivel y Tipo\_Dato



Recuento de Puesto por Ubicación

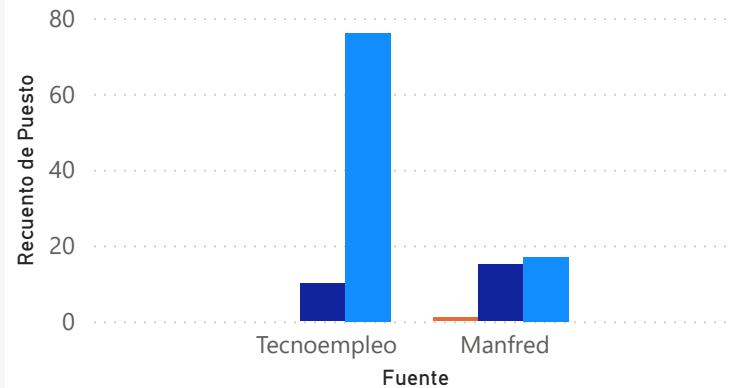


El análisis identifica un coste por "seniority" del 102%, confirmando que el valor de mercado de un perfil Senior duplica al de un Junior. Esta brecha salarial extrema, sumada a la escasa presencia de vacantes de entrada (n=1, de las 119 ofertas), evidencia un mercado de alta barrera de acceso: las empresas prefieren asumir un sobrecoste

# Datos Relevantes

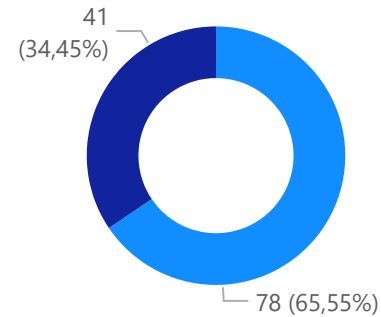
## Recuento de Puesto por Fuente y Nivel

Nivel ● Junior ● Mid ● Senior



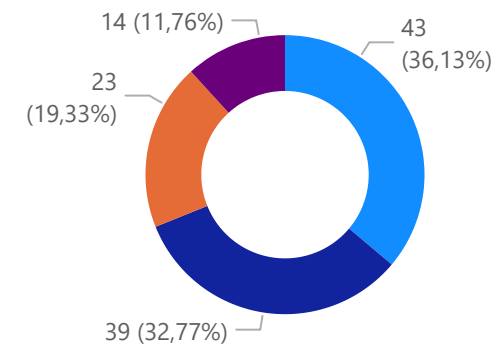
## Recuento de Tipo\_Dato por Tipo\_Dato

Tipo\_Dato  
● Estimado  
● Real



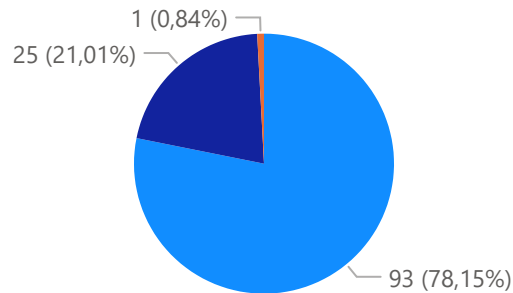
## Recuento de Modalidad\_Trabajo por Modalidad\_Trabajo

Modalidad\_Trabajo  
● Telemático  
● No especificado  
● Híbrido  
● Presencial



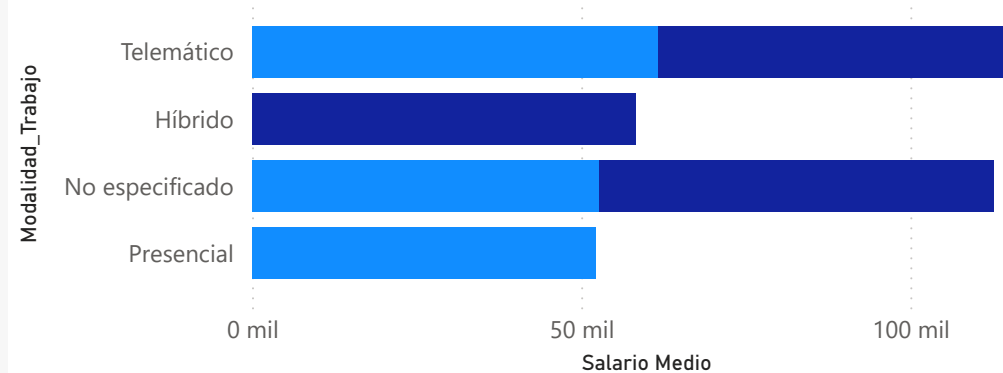
## Recuento de Rol por Nivel

Nivel  
● Senior  
● Mid  
● Junior



## Salario Medio por Modalidad\_Trabajo y Tipo\_Dato

Tipo\_Dato ● Estimado ● Real



Para facilitar la transparencia de los datos y la trazabilidad de las afirmaciones en el Dashboard principal, se han proporcionado estas métricas con las que corroborar en base a que datos se ha trabajado y cuales son sus proporciones.